



MINISTÉRIO DA FAZENDA
TESOURO NACIONAL
SERVIÇO DE ESTATÍSTICA ECONÔMICA E FINANCEIRA
(MEMBRO DO INSTITUTO BRASILEIRO DE GEOGRAFIA E ESTATÍSTICA)

1.^a Col.

COMÉRCIO EXTERIOR DO BRASIL

POR MERCADORIAS, SEGUNDO OS PAÍSES



VOL. II

1943 - 1944

1948

IMPRENSA NACIONAL
RIO DE JANEIRO — BRASIL

382.981
C732 mpa

VOLUME II

1943-1944

ÍNDICE

	Pág.
INTRODUÇÃO.....	III
QUADROS ESTATÍSTICOS	
I — Importação geral de mercadorias por países de procedência.....	1
II — Exportação de mercadorias nacionais por países de destino.....	95
ÍNDICE POR MERCADORIAS.....	184

14862 2 1248

INTRODUÇÃO

1. PRELIMINARES — As estatísticas anuais do comércio exterior do Brasil vinham sendo divulgadas através de duas séries de publicações: os boletins resumos e os boletins gerais. O boletim “Resumo por Mercadorias” era uma parte do boletim geral “Comércio Exterior do Brasil”. A partir de 1941 êsse último que, em 1938, já havia sido publicado em dois volumes, referindo-se o primeiro ao movimento geral por países e o segundo ao movimento por localidades brasileiras, foi subdividido em 5 volumes, para facilidade de composição pela Imprensa Nacional e com o fim de apresentar ao público, com antecedência, os dados estatísticos em aprêço. A divulgação dêsses volumes não será feita na ordem estabelecida, publicando-se primeiramente os dados de maior interesse.

O volume I contém, além de vários quadros sumários do comércio exterior, o movimento geral da importação e exportação por mercadorias; o volume II, a importação e a exportação por mercadorias, países de procedência e de destino; o volume III, a importação e a exportação por mercadorias e portos; o volume IV, o comércio exterior por países, discriminando as mercadorias; o volume V, o comércio exterior pelos portos brasileiros, discriminando as mercadorias.

O ano de 1943 sofreu alteração, apresentando o acréscimo de 1.007.582 quilos e Cr\$ 88.412.283, em face do recebimento de faturas atrasadas do consulado de Zurich em maio do corrente ano. Com o funcionamento do serviço de reclamações às fontes informantes, a remessa pontual de faturas consulares entra em fase de normalidade, uma vez que declina o perigo nas comunicações internacionais.

2. IMPORTAÇÃO — Sob esta designação, compreende o boletim tôdas as mercadorias de origem estrangeira, entradas para consumo do Brasil, não só as já entregues ao consumo como ainda as armazenadas nas alfândegas para êsse fim ou para serem reembarcadas com destino a outro pôrto do território nacional. Não inclui, entretanto, as mercadorias em trânsito para outros países. Trata-se, assim, do comércio geral.

3. EXPORTAÇÃO — Sob esta designação, compreende o boletim tôdas as mercadorias de produção nacional expedidas para países estrangeiros, exluídas as reexportações. Trata-se do comércio especial.

4. DOCUMENTOS DE COLETA:

a) Importação — Os documentos de coleta, na importação, (Decreto n. 22.717, de 16 de maio de 1933) são as faturas consulares, preenchidas na repartição consular do Brasil, ou na praça de expedição da mercadoria, ou na do pôrto de embarque da mesma. Na falta de repartição consular no ponto de expedição ou no pôrto de embarque, a fatura consular pode ser apresentada antes da chegada da mercadoria à estação aduaneira de destino, a qualquer consulado de carreira do Brasil, situado no país de expedição ou no país do pôrto de embarque, afim de ser legalizada.

b) Exportação — Os documentos de coleta são as guias de exportação de que trata o Decreto n. 15.813, de 13 de novembro de 1922, preenchidas pelo próprio exportador e visadas pela repartição fiscal do lugar de exportação.

5 EXPORTAÇÃO DO CAFÉ — Baseia-se nos mapas mensais fornecidos pelo Departamento Nacional do Café. As divergências encontradas nos dados apurados pelo Departamento Nacional do Café e por êste Serviço resultam da diversidade de apuração do café para consumo de bordo, não incluída nas estatísticas do comércio exterior mas, compreendida nas estatísticas do Departamento Nacional do Café.

6 EXPORTAÇÃO DE PEDRAS PRECIOSAS — É feita pelos certificados de avaliação fornecidos pela Diretoria das Rendas Internas.

7. CLASSIFICAÇÃO DAS MERCADORIAS — O código decimal em vigor desde 1938, o mesmo para a importação e exportação, assim se subdivide, partindo das quatro grandes classes da antiga classificação:

CLASSE I — ANIMAIS VIVOS

CLASSE II — MATÉRIAS PRIMAS

CLASSE III — GÊNEROS ALIMENTÍCIOS

CLASSE IV — MANUFATURAS

- CATEGORIA 0 — Animais vivos, matérias primas e preparações de origem animal, exclusive têxteis.
 CATEGORIA 1 — Vegetais, matérias primas e preparações de origem vegetal, exclusive têxteis.
 CATEGORIA 2 — Minerais, matérias primas e preparações de origem mineral, exclusive têxteis.
 CATEGORIA 3 — Têxteis, matérias primas sintéticas e outras, preparações diversas.
 CATEGORIA 4 — Gêneros alimentícios, inclusive forragens.
 CATEGORIA 5 — Manufaturas de matérias primas de origem animal, exclusive têxteis.
 CATEGORIA 6 — Manufaturas de matérias primas de origem vegetal, exclusive têxteis.
 CATEGORIA 7 — Manufaturas de matérias primas de origem mineral, exclusive têxteis.
 CATEGORIA 8 — Manufaturas de matérias primas têxteis e sintéticas; produtos diversos.
 CATEGORIA 9 — Manufaturas diversas.

Na exportação estão abertas 929 classes e na importação, 1.251

8. PAÍSES DE PROCEDÊNCIA E DE DESTINO — O país de procedência na importação é o país de compra, não sendo assim necessariamente o país de origem. O país de destino na exportação é o declarado nas guias de exportação ou o país de destino final da mercadoria.

9. PORTOS DE DESTINO E DE PROCEDÊNCIA — O pôrto de destino das mercadorias, na importação, é a estação aduaneira indicada na fatura consular como sendo aquela por onde se deverá verificar a sua entrada no país. O pôrto de procedência na exportação é o pôrto ou localidade de fronteira onde a mercadoria embarca para o exterior. Assim o movimento por Estado não discrimina realmente o verdadeiro movimento de cada Estado, isto é, a sua produção e o seu consumo.

10. CLASSIFICAÇÃO DOS PORTOS — É feita na seguinte ordem:

ACRE	ESPÍRITO SANTO
Rio Branco	Vitória
Brasília	
AMAZONAS	RIO DE JANEIRO
Pôrto Velho	Niterói
Manaus	Angra dos Reis
Itacoatiara	
PARÁ	DISTRITO FEDERAL
Amapá	Pôrto do Rio de Janeiro
Montenegro	
Oiapoque	SÃO PAULO
Belém	Santos
MARANHÃO	PARANÁ
São Luiz	Paranaguá
Tutóia	Antonina
	Foz do Iguaçu
	Pôrto Mendes
PIAUI	SANTA CATARINA
Parnaíba	São Francisco
Amarração	Joinville
CEARÁ	Imbituba
Camocim	Itajaí
Fortaleza	Florianópolis
Aracati	Laguna
RIO GRANDE DO NORTE	RIO GRANDE DO SUL
Areia Branca	Rio Grande
Macau	Pelotas
Natal	Pôrto Alegre
PARAÍBA	Santa Vitória do Palmar
Cabedelo	Jaguarão
PERNAMBUCO	D. Pedrito
Recife	Bagé
	Livramento
ALAGOAS	Quaraí
Maceió	Uruguaiana
Penedo	Itaqui
SERGIPE	São Borja
Aracaju	Pôrto Xavier
Estância	
BAHIA	MATO GROSSO
Salvador	Bela Vista
Ilhéus	Ponta Porã
Caravelas	Pôrto Esperança
	Corumbá
	Cuiabá
	Guajará-Mirim

11. CLASSIFICAÇÃO DOS PAÍSES — É feita por ordem alfabética.

12. QUANTIDADES — As quantidades representam o peso líquido real das mercadorias, separadas de seus envoltórios externos e internos.

Na exportação nem sempre é possível o registo exclusivo do peso líquido real das mercadorias, pois faculto o Decreto n. 15.813, de 13 de novembro de 1922 a declaração pelo exportador do peso líquido legal ou bruto da mercadoria.

Aparece modificado, no volume I, o quadro I — Balanço do comércio exterior — 1901/1944. Nos boletins anteriores, o referido quadro consignava, quanto à importação, até 1933, o peso bruto das mercadorias, ora passando a mencionar o peso líquido.

13. VALORES

a) Importação — O valor das mercadorias importadas é o valor livre a bordo, isto é, C. I. F. que resulta da soma do custo da mercadoria no país de procedência, do frete e despesas até o porto brasileiro de destino. Não inclui, portanto, direitos aduaneiros ou quaisquer gastos ulteriores à entrada das mercadorias nas alfândegas brasileiras.

A separação do custo tem por objetivo facilitar o confronto do valor da importação e do valor da exportação por países de onde procedem aquelas.

Os valores expressos em Cr\$ correspondem aos resultados da conversão da moeda estrangeira, declarada nas faturas consulares. Desde 1933, é exclusivamente o dólar norte americano, segundo a taxa média mensal do câmbio a vista no mercado livre, de acordo com os dados fornecidos pela Câmara Sindical da Bolsa de Valores do Rio de Janeiro.

b) Exportação — Os valores das mercadorias exportadas, após adotado o sistema de apuração pelas guias, deixaram de ser os valores comerciais de mercado, baseado nos preços correntes, para serem os valores comerciais de fatura constituindo o valor F. O. B.

14. ENCOMENDAS POSTAIS — As encomendas postais fazem parte da importação geral segundo os mesmos dispositivos legais das outras mercadorias importadas. Todavia deixam de figurar na importação as encomendas procedentes dos países com os quais o Brasil tenha firmado convenções sobre a matéria, não sendo nesse caso exigida a fatura consular. As encomendas na importação são incluídas no movimento geral.

15. OURO E PRATA — As importações e exportações de ouro e de prata em moeda são excluídas dos valores totais.

16. SINAIS CONVENCIONAIS E ABREVIACÕES — Nos quadros do presente volume são adotadas as seguintes convenções.

(—) — resultado nulo na apuração ou inexistente pela natureza do fato;

0 — falta de expressão de um dado na unidade adotada;

... — falta de informações a respeito

n. e. — não especificado.

Dados contidos nos cinco volumes:

VOLUME I

COMÉRCIO EXTERIOR:

I — Balanço do comércio exterior — 1901/1944

II — Resumo da importação por grandes classes e agrupamentos de mercadorias — 1940/1944

III — Resumo da exportação por grandes classes e agrupamentos de mercadorias — 1940/1944

IV — Resumo da Importação por meses — 1943/1944

V — Resumo da exportação por meses — 1943/1944

VI — Resumo do comércio exterior por países — 1943/1944

1. Quantidade

2. Valor

VII — Resumo do comércio exterior por portos — 1943/1944

1. Quantidade

2. Valor

VIII — Resumo do comércio exterior por unidades federadas — 1943/1944

IX — Valor médio da tonelada importada e exportada, segundo os portos — 1943/1944

X — Custo e frete das mercadorias importadas — 1943/1944

1. Por países de procedência

2. Por portos de destino

- XI — Importação geral de mercadorias — 1943/1944
XII — Exportação de mercadorias nacionais — 1943/1944

CURSO DE CÂMBIO NA PRAÇA DO RIO DE JANEIRO

- XIII — Média do câmbio oficial — 1943/1944
XIV — Média do câmbio livre — 1943/1944

VOLUME II

- I — Importação geral de mercadorias por países de procedência — 1943/1944
II — Exportação de mercadorias nacionais por países de destino — 1943/1944

VOLUME III

- I — Importação geral de mercadorias por portos de destino — 1943/1944
II — Exportação de mercadorias nacionais por portos de procedência — 1943/1944

VOLUME IV

- I — Importação por países de procedência, segundo as mercadorias — 1943/1944
II — Exportação por países de destino, segundo as mercadorias — 1943/1944

VOLUME V

- I — Importação por portos de destino, segundo as mercadorias — 1943/1944
II — Exportação por portos de procedência, segundo as mercadorias — 1943/1944

Serviço de Estatística Econômica e Financeira, 2 de outubro de 1945.

João de Lourenço

Diretor

1943/1944

MERCADORIAS E PAÍSES DE PROCEDÊNCIA	UNIDADE	QUANTIDADE		VALOR A BORDO NO BRASIL (Cr\$)	
		1943	1944	1943	1944
00 - 0099 - CLASSE I - ANIMAIS VIVOS.....	Ton	2.926	6.522	12.591.129	21.698.490
029 - 0049 - Aves.....	Cabeça	238	172	57.241	68.730
029 - Aves de canto ou de luxo.					
Argentina.....	>	—	17	—	36.498
Total.....	>	—	17	—	36.498
039 - Aves domésticas ou para alimentação.					
Argentina.....	>	92	14	18.491	3.601
Estados Unidos.....	>	63	18	25.892	3.926
Total.....	>	155	32	44.383	7.527
049 - Aves, n. e.					
Argentina.....	>	83	63	12.858	17.217
Estados Unidos.....	>	—	60	—	7.488
Total.....	>	83	123	12.858	24.705
050 - 0059 - Gado para reprodução.....	>	6.126	11.043	7.083.663	11.323.848
050 - Gado asínino.					
Argentina.....	>	1	—	6.890	—
Total.....	>	1	—	6.890	—
051 - Gado vacum.					
Argentina.....	>	70	151	129.264	1.118.360
Bolívia.....	>	—	150	—	54.854
Grã-Bretanha.....	>	—	1	—	23.205
Uruguai.....	>	879	1.435	1.891.816	2.612.323
Total.....	>	949	1.737	2.021.080	3.808.742
052 - Gado caprino.					
Argentina.....	>	—	10	—	2.672
Total.....	>	—	10	—	2.672
053 - Gado cavalari.					
Argentina.....	>	172	339	980.511	2.336.359
Grã-Bretanha.....	>	22	13	1.404.980	1.357.610
Uruguai.....	>	78	107	382.592	977.687
Total.....	>	272	459	2.768.083	4.671.656
056 - Gado ovino.					
Argentina.....	>	98	137	69.833	236.084
Grã-Bretanha.....	>	—	2	—	13.427
Uruguai.....	>	4.757	8.604	2.079.582	2.517.748
Total.....	>	4.855	8.743	2.149.415	2.767.259
058 - Gado suíno.					
Argentina.....	>	49	92	138.195	63.586
Grã-Bretanha.....	>	—	2	—	9.933
Total.....	>	49	94	138.195	73.519
060 - 0069 - Gado para qualquer outro fim.....	>	10.611	81.469	2.937.666	7.069.443
060 - Gado asínino.					
Argentina.....	>	—	6	—	24.678
Total.....	>	—	6	—	24.678
061 - Gado vacum.					
Bolívia.....	>	1.524	1.650	448.158	604.005
Uruguai.....	>	3.237	2.400	1.380.719	1.216.863
Total.....	>	4.761	4.050	1.828.877	1.820.868
063 - Gado cavalari.					
Argentina.....	>	995	733	801.549	461.143
Total.....	>	995	733	801.549	461.143
065 - Gado mar.					
Bolívia.....	>	35	15	61.697	25.598
Total.....	>	35	15	61.697	25.598
066 - Gado ovino.					
Uruguai.....	>	4.820	76.665	245.543	4.737.156
Total.....	>	4.820	76.665	245.543	4.737.156

1943/1944

MERCADORIAS E PAÍSES DE PROCEDÊNCIA	UNIDADE	QUANTIDADE		VALOR A BORDO NO BRASIL (Cr\$)	
		1943	1944	1943	1944
		0080 - 0099 - <i>Outros animais vivos</i>	Cabeça	151	172
0093 - Cavalos de corrida.					
Argentina.....	>	53	84	332.845	943.261
Chile.....	>	—	2	—	34.717
Grã-Bretanha.....	>	6	3	825.166	331.415
Uruguai.....	>	92	83	1.331.797	1.865.391
Total.....	>	151	172	2.489.808	3.174.784
0099 - Não especificados.					
Argentina.....	—	16.489	17.208
Estados Unidos.....	—	—	44.477
Grã-Bretanha.....	—	6.262	—
Total.....	—	22.751	61.685
0100 - 3999 - CLASSE II - MATÉRIAS PRIMAS.....	Ton	1.705.941	1.932.972	1.880.158.370	2.432.284.777
0100 - 0999 - DE ORIGEM ANIMAL.....	Kg	5.886.731	25.487.006	86.707.910	183.922.613
0100 - 0199 - <i>Cabelos e pêlos</i>	>	121.949	151.631	27.690.307	39.467.849
0119 - <i>Cerdas</i> .					
Argentina.....	>	5.815	7.004	993.520	1.214.495
Chile.....	>	—	743	—	37.984
Estados Unidos.....	>	6	4	22.401	14.840
Total.....	>	5.821	7.751	1.015.921	1.267.319
0160 - <i>Pêlos de coelho</i> .					
Argentina.....	>	37.699	18.823	10.886.569	6.532.563
Estados Unidos.....	>	32.636	61.136	5.793.976	14.361.278
Grã-Bretanha.....	>	11.800	4.210	3.214.879	1.535.608
Espanha.....	>	4.500	39.110	1.312.482	10.400.518
Total.....	>	86.635	123.279	21.207.906	32.829.967
0161 - <i>Pêlos de castor e semelhantes</i> .					
Argentina.....	>	13.047	10.768	3.829.885	3.713.978
Estados Unidos.....	>	10	1.200	3.435	79.705
Grã-Bretanha.....	>	6.300	3.600	1.328.059	1.057.040
Total.....	>	19.357	15.568	5.161.379	4.850.723
0169 - <i>Pêlos comuns, n. e.</i>					
Argentina.....	>	8.976	20	64.105	4.318
Estados Unidos.....	>	—	3.900	—	197.145
Total.....	>	8.976	3.920	64.105	201.463
0199 - Não especificados.					
Argentina.....	>	1.050	666	182.891	112.169
Estados Unidos.....	>	110	447	58.105	206.208
Total.....	>	1.160	1.113	240.996	318.377
0200 - 0299 - <i>Despojos animais</i>	>	23.468	61.986	123.688	383.800
0231 - <i>Esponjas ordinárias</i> .					
Cuba.....	>	—	128	—	41.542
Estados Unidos.....	>	—	23	—	17.103
Total.....	>	—	151	—	58.645
0259 - <i>Madrepérola</i> .					
Argentina.....	>	—	15.000	—	52.648
Estados Unidos.....	>	—	6.062	—	75.068
Total.....	>	—	21.062	—	127.716
0264 - <i>Marfim</i> .					
Moçambique.....	>	303	—	36.512	—
Rodésia.....	>	22.670	—	33.251	—
Total.....	>	22.973	—	69.763	—
0276 - <i>Pérolas soltas ou em contas</i> .					
Estados Unidos.....	Gramas	67	27	48.192	33.677
Grã-Bretanha.....	>	—	370	—	6.890
Total.....	>	67	397	48.192	40.567
0299 - Não especificados.					
Argentina.....	Kg	—	39.950	—	135.964
Grã-Bretanha.....	>	10	—	510	—
Portugal.....	>	485	823	5.223	20.908
Total.....	>	495	40.773	5.733	156.872

1943/1944

MERCADORIAS E PAÍSES DE PROCEDÊNCIA	UNIDADE	QUANTIDADE		VALOR A BORDO NO BRASIL (Cr\$)	
		1943	1944	1943	1944
0300 - 0399 - <i>Corpos graxos</i>	Kg	2.607.609	20.407.761	12.597.068	93.132.769
0316 - Cera preparada para dentista.					
Estados Unidos.....	>	1.604	16.177	60.869	694.680
Suíça.....	>	10	—	2.611	—
Total.....	>	1.614	16.177	63.480	694.680
0334 - Lanolina.					
Argentina.....	>	1.000	8.927	31.094	262.348
Estados Unidos.....	>	1.182	10.134	33.430	217.124
Total.....	>	2.182	19.061	64.524	479.472
0337 - Sêbo comum ou graxa.					
Argentina.....	>	1.994.228	18.271.643	8.635.043	81.011.050
Bolívia.....	>	—	17.030	—	55.428
Uruguai.....	>	480.237	1.814.727	2.000.533	7.939.428
Total.....	>	2.474.465	20.103.370	10.635.576	89.005.906
0339 - Graxas sólidas ou semi-sólidas, n. e.					
Argentina.....	>	—	89.537	—	486.644
Estados Unidos.....	>	21.045	29.300	190.770	229.303
Grã-Bretanha.....	>	3	—	79	—
Uruguai.....	>	—	15.002	—	94.636
Total.....	>	21.048	133.839	190.849	810.583
0353 - Óleo de fígado de bacalhau, em bruto.					
Estados Unidos.....	>	1.842	120.645	39.986	1.829.380
Portugal.....	>	—	1.000	—	23.327
Canadá.....	>	2.865	4.165	41.282	63.848
Terra Nova.....	>	79.319	—	1.386.113	—
Islândia.....	>	—	1.160	—	20.278
Total.....	>	84.026	126.970	1.467.381	1.939.833
0365 - Óleos para lubrificação, com ou sem mistura de óleos mine- rais ou vegetais.					
Estados Unidos.....	>	24.287	281	173.765	2.792
Total.....	>	24.287	281	173.765	2.792
0399 - Não especificados.					
Argentina.....	>	—	5.222	—	55.641
Estados Unidos.....	>	47	2.841	1.493	146.862
Total.....	>	47	8.063	1.493	202.503
0500 - 0599 - <i>Peles e couros em bruto</i>	>	1.079.501	1.370.098	8.714.127	10.163.673
0592 - Peles conservadas por picklage ou processo semelhante.					
Argentina.....	>	571	20.680	10.173	174.295
Uruguai.....	>	84.826	119.274	556.483	1.012.523
Total.....	>	85.397	139.954	566.656	1.186.818
0597 - Peles secas e salgadas.					
Argentina.....	>	631.438	458.938	5.983.455	4.436.200
Estados Unidos.....	>	—	243	—	65.780
Uruguai.....	>	231.931	324.460	1.351.471	1.836.828
Total.....	>	863.369	813.641	7.334.926	6.338.808
0599 - Peles e couros, em bruto, n. e.					
Argentina.....	>	18.787	124.059	331.890	1.285.894
Chile.....	>	—	1.060	—	8.048
Estados Unidos.....	>	11	286	16.960	25.813
Grã-Bretanha.....	>	324	279	59.926	49.942
Uruguai.....	>	111.613	290.819	403.769	1.268.350
Total.....	>	130.735	416.503	812.545	2.638.047
0600 - 0699 - <i>Peles e couros preparados</i>	>	122.772	138.498	30.808.808	24.068.887
0611 - Peles de luxo, preparadas.					
Argentina.....	>	4.906	3.960	4.379.439	1.487.323
Bolívia.....	>	—	18	—	6.614
Estados Unidos.....	>	3.456	2.979	6.092.510	4.029.935
Grã-Bretanha.....	>	1.227	465	838.357	618.676
México.....	>	131	—	264.671	—
Canadá.....	>	1.505	—	2.994.871	—
Total.....	>	11.225	7.422	14.569.848	6.142.549
0674 - Peles de cobra, jacaré, largato e semelhantes, preparadas.					
Argentina.....	>	1.701	41	377.592	15.076
Grã-Bretanha.....	>	267	320	67.528	111.510
Total.....	>	1.968	361	445.120	126.586

1943/1944

MERCADORIAS E PAÍSES DE PROCEDÊNCIA	UNIDADE	QUANTIDADE		VALOR A BORDO NO BRASIL (Cr\$)	
		1943	1944	1943	1944
0692 - Camurça, marroquim e semelhantes.					
Argentina.....	Kg	1.699	1.595	408.962	403.449
Estados Unidos.....		2.640	1.628	382.611	463.798
Grã-Bretanha.....		1.363	1.591	411.707	392.357
Uruguai.....		19	330	3.906	72.570
Total.....		5.721	5.144	1.207.186	1.332.174
0698 - Peles e couros tintos, engraxados, graneados ou não.					
Argentina.....		34.832	37.709	5.966.761	6.234.589
Estados Unidos.....		3.938	6.971	1.063.412	1.631.019
Grã-Bretanha.....		6.757	3.177	913.792	555.214
Canadá.....		6.103	3.435	1.030.647	640.583
Uruguai.....		20.083	34.716	2.021.616	2.834.130
Total.....		71.713	86.008	10.996.228	11.895.535
0699 - Peles e couros, preparados, n. e.					
Argentina.....		7.895	8.392	1.754.547	1.647.804
Chile.....		8.144	21.854	512.637	1.480.649
Estados Unidos.....		1.561	1.839	170.244	392.519
Grã-Bretanha.....		5.095	3.882	1.048.763	755.821
Uruguai.....		8.850	3.596	104.235	295.250
Total.....		32.145	39.563	3.590.426	4.572.043
0700 - 0799 - Penas.....		8.915	4.025	639.783	285.966
0799 - Penas.					
Argentina.....		6.851	775	533.270	74.901
Estados Unidos.....		0	—	2.631	—
Grã-Bretanha.....		5	—	7.283	—
Paraguai.....		1.959	1.750	92.379	107.932
Suíça.....		100	—	4.220	—
Uruguai.....		—	1.500	—	103.133
Total.....		8.915	4.025	639.783	285.966
0800 - 0899 - Outros produtos.....		1.854.105	3.266.824	4.026.034	12.439.530
0805 - Guano.					
Paraguai.....		—	209.000	—	45.149
Total.....		—	209.000	—	45.149
0809 - Adubos, n. e. (1).					
Argentina.....		—	1.150.265	—	964.713
Estados Unidos.....		—	56	—	3.425
Total.....		—	1.150.321	—	968.138
0819 - Albuminas.					
Argentina.....		495	—	26.455	—
Estados Unidos.....		451	—	54.770	—
Grã-Bretanha.....		1	—	59	—
Total.....		947	—	81.284	—
0869 - Matérias gelatinosas.					
Argentina.....		2.000	1.120	8.834	11.791
Chile.....		—	50	—	1.502
Estados Unidos.....		3.176	1.942	85.105	70.135
Total.....		5.176	3.112	93.939	83.428
0896 - Línguas, intestinos e outras vísceras.					
Argentina.....		16.575	36.536	273.961	1.092.045
Chile.....		1.200	8.075	84.468	167.684
Estados Unidos.....		1.763	27.483	296.354	1.821.104
Paraguai.....		—	1.235	—	19.247
Uruguai.....		924	13.023	8.308	99.197
Total.....		20.462	86.352	663.091	3.199.277
0899 - Não especificados.					
Argentina.....		898.622	1.818.027	2.880.078	8.142.991
Estados Unidos.....		5	12	1.354	547
Paraguai.....		928.031	—	301.654	—
Portugal.....		862	—	4.634	—
Total.....		1.827.520	1.818.039	3.187.720	8.143.538
0900 - 0999 <i>Matérias primas e preparações não classificadas para indústrias.</i>		68.352	86.183	2.108.095	3.980.139
0993 - Coalho.					
Estados Unidos.....		40.641	74.920	1.387.071	3.672.589
Grã-Bretanha.....		9.578	4.806	300.065	149.115
Total.....		50.219	79.726	1.687.136	3.821.704

(1) Classe aberta em 1944.

1943/1944

MERCADORIAS E PAÍSES DE PROCEDÊNCIA	UNIDADE	QUANTIDADE		VALOR A BORRO NO BRASIL (Cr\$)	
		1943	1944	1943	1944
0999 - Não especificadas.					
Argentina.....	Kg	11.513	1.555	324.380	57.987
Estados Unidos.....	>	2.576	2.040	56.749	65.491
Grã-Bretanha.....	>	65	2.797	6.949	34.409
Perú.....	>	3.922	—	32.331	—
Portugal.....	>	57	65	550	548
Total.....	>	18.133	6.457	420.959	158.435
1000 - 1999 - DE ORIGEM VEGETAL.....	>	81.471.930	106.279.297	223.325.205	347.458.053
1000 - 1099 - <i>Vegetais próprios para medicina, indústria e outros usos</i>	>	950.628	1.559.554	18.696.071	43.291.626
1009 - Plantas vivas.					
Argentina.....	>	150	2.650	2.709	26.395
Estados Unidos.....	>	27	115	3.553	2.886
Grã-Bretanha.....	>	—	665	—	151.219
Peru.....	>	3	0	5.104	1.570
Total.....	>	180	3.430	11.366	182.070
1019 - Cortiça.					
Portugal.....	>	414.226	327.741	2.157.311	1.916.956
Total.....	>	414.226	327.741	2.157.311	1.916.956
1033 - Fumo em folhas.					
Estados Unidos.....	>	79.305	201.907	4.838.842	12.477.420
Rodésia.....	>	—	9.955	—	261.317
Total.....	>	79.305	211.862	4.838.842	12.738.737
1054 - Lúpulo.					
Estados Unidos.....	>	264.694	436.114	9.127.755	19.767.548
Portugal.....	>	111	474	3.198	13.688
Canadá.....	>	—	6.734	—	496.061
Total.....	>	264.805	443.322	9.130.953	20.277.297
1069 - Raízes e bulbos para medicina.					
Argentina.....	>	—	2.262	—	22.437
Chile.....	>	—	697	—	5.706
Estados Unidos.....	>	7.817	46.735	241.960	1.530.765
Grã-Bretanha.....	>	11.355	8.325	193.178	140.815
Espanha.....	>	50	1.430	1.413	35.259
Portugal.....	>	2.920	7.166	68.085	160.512
Canadá.....	>	272	—	7.361	—
Total.....	>	22.414	66.615	511.997	1.895.494
1089 - Cascas, folhas e semelhantes para medicina.					
Argentina.....	>	6.448	2.082	51.097	105.571
Chile.....	>	598	128.500	8.323	257.700
Equador.....	>	5.506	—	70.995	—
Estados Unidos.....	>	14.521	158.022	241.920	2.663.446
Grã-Bretanha.....	>	46.296	24.378	389.133	193.669
Espanha.....	>	—	1.766	—	38.574
Portugal.....	>	56.806	47.800	705.179	718.875
Índia.....	>	—	2.004	—	12.714
Ceilão.....	>	—	71.480	—	1.209.993
Total.....	>	130.175	436.092	1.466.647	5.200.542
1099 - Não especificados.					
Argentina.....	>	632	1.037	6.713	25.970
Chile.....	>	—	4.952	—	18.708
Equador.....	>	2.551	—	25.198	—
Estados Unidos.....	>	16.530	13.428	264.579	297.334
Grã-Bretanha.....	>	1.176	—	—	13.383
Espanha.....	>	17.734	41.303	273.808	584.482
Peru.....	>	2.026	—	8.127	—
Portugal.....	>	50	8.596	530	140.653
Total.....	>	39.523	70.492	578.955	1.080.530
1100 - 1199 - <i>Caules não lenhosos</i>	>	190.812	229.012	1.067.516	1.312.501
1141 - Junco ou rotim em bruto.					
China.....	>	—	1.846	—	23.635
Estados Unidos.....	>	1.857	1.820	13.505	25.265
Total.....	>	1.857	3.666	13.505	48.900
1147 - Junco ou rotim em palhinha.					
Estados Unidos.....	>	4.753	300	286.970	19.120
Grã-Bretanha.....	>	322	—	16.509	—
Total.....	>	5.075	300	303.479	19.120

1943/1944

MERCADORIAS E PAÍSES DE PROCEDÊNCIA	UNIDADE	QUANTIDADE		VALOR A BORDO NO BRASIL (Cr\$)	
		1943	1944	1943	1944
1159 - Vime.					
Argentina.....	Kg	183.880	221.510	750.532	1.213.027
Total.....	>	183.880	221.510	750.532	1.213.027
1199 - Não especificados.					
Argentina.....	>	—	3.536	—	31.454
Total.....	>	—	3.536	—	31.454
1200 - 1299 - Fibras e matérias filamentosas, exclusive as têxteis.					
1259 - Palha para chapéus, esteiras, tecidos e artefatos semelhantes.					
Suíça.....	>	86	—	19.414	—
Total.....	>	86	—	19.414	—
1269 - Palha para cigarros.					
Portugal.....	>	11.729	11.591	347.014	408.099
Total.....	>	11.729	11.591	347.014	408.099
1279 - Palha para vassouras e fins semelhantes.					
Argentina.....	>	1.758.969	2.288.994	3.773.221	5.633.265
Estados Unidos.....	>	17.068	4.274	215.538	57.378
México.....	>	—	49.102	—	501.672
Total.....	>	1.776.037	2.342.370	3.988.759	6.192.315
1296 - Pita.					
Estados Unidos.....	>	17.362	38.694	165.716	289.472
México.....	>	6.099	126.405	45.915	1.253.952
Total.....	>	23.461	165.099	211.631	1.543.424
1297 - Sisal ou agave.					
México.....	>	100.074	129.690	896.365	953.719
Total.....	>	100.074	129.690	896.365	953.719
1299 - Não especificadas.					
Argentina.....	>	1.211	1.520	56.476	6.929
Estados Unidos.....	>	6.804	—	76.557	—
Grã-Bretanha.....	>	5.080	2.956	84.539	50.580
México.....	>	—	6.041	—	41.498
Total.....	>	13.095	10.517	217.572	99.007
1300 - 1399 - Corpos graos.					
1344 - Óleo de linhaça.					
Argentina.....	>	137.716	129.267	1.018.140	1.183.014
Estados Unidos.....	>	25.820	10.000	142.272	60.853
Grã-Bretanha.....	>	2.590	4.577	11.642	45.711
Uruguai.....	>	3.200	800	34.863	10.149
Total.....	>	32.404	24.791	227.001	174.098
Total.....	>	64.014	40.168	415.778	290.811
1352 - Óleo de amêndoas.					
Estados Unidos.....	>	—	54	—	6.836
Total.....	>	—	54	—	6.836
1362 - Óleo de caroço de algodão.					
Estados Unidos.....	>	754	—	7.401	—
Total.....	>	754	—	7.401	—
1368 - Óleo de oliveira, em bruto.					
Estados Unidos.....	>	—	3.241	—	29.046
Total.....	>	—	3.241	—	29.046
1369 - Óleos fixos líquidos, n. e.					
Argentina.....	>	30.200	—	225.546	—
Estados Unidos.....	>	42.307	78.540	268.262	528.017
Grã-Bretanha.....	>	260	2.645	85.213	248.411
Total.....	>	72.767	81.185	579.021	776.428
1399 - Não especificados.					
Argentina.....	>	150	—	5.477	—
Estados Unidos.....	>	31	4.619	10.463	79.893
Total.....	>	181	4.619	15.940	79.893
1500 - 1599 - Madeiras.					
1546 - Pinho.					
Argentina.....	>	5.028.304	6.359.526	2.374.068	5.566.096
Estados Unidos.....	>	692	76	4.360	1.080
Canadá.....	>	73.234	135.475	333.487	259.073
Total.....	>	19.485	—	49.644	—
Total.....	>	93.411	135.551	387.451	260.153

I — IMPORTAÇÃO GERAL DE MERCADORIAS POR PAÍSES DE PROCEDÊNCIA

7

1943/1944

MERCADORIAS E PAÍSES DE PROCEDÊNCIA	UNIDADES	QUANTIDADE		VALOR A BORDO NO BRASIL (Cr\$)	
		1943	1944	1943	1944
1547 - Quebracho. Paraguai.....	Kg	4.736.880	4.967.810	912.461	993.241
Total.....	>	4.736.880	4.967.810	912.461	993.241
1559 - Peças aparelhadas para construções. Estados Unidos.....	>	—	8.255	—	17.078
Total.....	>	—	8.255	—	17.078
1566 - Peças aparelhadas para aviação. Estados Unidos.....	>	3.097	17.926	98.406	156.981
Total.....	>	.097	17.926	98.406	156.981
1579 - Peças aparelhadas para obras, n. e. Estados Unidos.....	>	—	240	—	7.664
Total.....	>	—	240	—	7.664
1589 - Madeiras compensadas. Estados Unidos.....	>	1.815	463	50.803	12.973
Total.....	>	1.815	463	50.803	12.973
1591 - Madeiras em bruto. Estados Unidos.....	>	61.077	103.600	289.366	459.955
Total.....	>	61.077	103.600	289.366	459.955
1597 - Madeiras serradas em tábuas. Estados Unidos.....	>	90.100	53.716	514.306	301.605
Canadá.....	>	—	16	—	177
Total.....	>	90.100	53.732	514.306	301.782
1598 - Celotex, treetex e semelhantes. Estados Unidos.....	>	41.924	600.283	121.235	1.846.997
Canadá.....	>	—	416.342	—	1.214.458
Total.....	>	41.924	1.016.625	121.235	3.061.455
1599 - Não especificadas. Argentina.....	>	—	960	—	2.613
Estados Unidos.....	>	—	54.364	—	292.201
Total.....	>	—	55.324	—	294.814
1600 - 1699 - Sementes, bagas, grãos, frutos e semelhantes.....	>	5.643.586	8.575.934	11.547.711	17.995.401
1674 - Sementes de linho ou linhaça. Argentina.....	>	—	1.970.098	—	1.983.595
Peru.....	>	—	30.060	—	100.164
Portugal.....	>	10	—	79	—
Uruguai.....	>	2.479.971	3.475.131	3.771.904	5.912.772
Total.....	>	2.479.981	5.475.289	3.771.983	7.996.531
1689 - Sementes, frutos e semelhantes, próprios para medicina. Argentina.....	>	400	130	13.388	2.905
Chile.....	>	—	7.188	—	24.646
Estados Unidos.....	>	3.508	18.664	72.731	365.481
Grã-Bretanha.....	>	798	1.212	9.559	20.899
Espanha.....	>	—	298	—	4.926
Portugal.....	>	8.331	1.047	218.999	18.523
Total.....	>	13.037	28.539	314.677	437.780
1692 - Corozô jarina ou marfim vegetal. Equador.....	>	1.105.490	1.315.000	1.975.757	2.606.854
Estados Unidos.....	>	—	581.729	—	1.113.307
Peru.....	>	1.519.120	290.040	2.652.264	423.026
Total.....	>	2.624.610	2.186.769	4.628.021	4.143.187
1637 - Sementes para agricultura. Argentina.....	>	485.917	791.468	1.069.050	1.523.555
Estados Unidos.....	>	28.732	55.571	1.548.967	2.557.770
Grã-Bretanha.....	>	—	5	—	4.194
Espanha.....	>	—	8.586	—	728.459
Portugal.....	>	1.577	6.209	68.961	264.436
Madeira.....	>	110	—	9.422	—
Total.....	>	516.336	861.839	2.696.400	5.078.414
1699 - Não especificados. Argentina.....	>	9.281	12.069	122.786	114.344
Chile.....	>	—	1.975	—	7.597
Estados Unidos.....	>	139	8.053	8.406	187.528
Grã-Bretanha.....	>	—	131	—	9.903

1943/1944

MERCADORIAS E PAÍSES DE PROCEDÊNCIA	UNIDADE	QUANTIDADE		VALOR A BORDO NO BRASIL (Cr\$)	
		1943	1944	1943	1944
Espanha.....	Kg	202	57	5.438	2.572
Portugal.....	"	—	1.213	—	17.545
Total.....	"	9.622	23.498	136.630	339.489
1800 - 1899 - Outros produtos.....	"	14.612.835	18.852.938	38.800.523	76.891.670
1819 - Amidos ou féculas amiláceas.	"				
Estados Unidos.....	"	198	219	3.788	6.569
Total.....	"	198	219	3.788	6.569
1821 - Latex, borracha líquida ou seringa.	"				
Estados Unidos.....	"	—	10.675	—	278.198
Total.....	"	—	10.675	—	278.198
1839 - Colas vegetais.	"				
Argentina.....	"	—	600	—	9.272
Estados Unidos.....	"	2.244	124	38.613	2.148
Total.....	"	2.244	724	38.613	11.420
1850 - Goma adragante.	"				
Estados Unidos.....	"	16.167	78.662	625.993	3.272.167
Grã-Bretanha.....	"	6.103	8.953	320.440	406.712
Total.....	"	22.270	87.615	946.433	3.678.879
1851 - Goma arábica.	"				
Estados Unidos.....	"	16.292	505.836	178.888	4.020.603
Grã-Bretanha.....	"	300	51.134	5.379	452.491
Sudão Anglo-Egípcio.....	"	10.000	176.847	126.383	1.963.097
Total.....	"	26.592	733.817	310.650	6.436.191
1855 - Goma laca.	"				
Argentina.....	"	53	—	8.382	—
Estados Unidos.....	"	27.178	1.085.885	478.483	25.546.150
Grã-Bretanha.....	"	—	5.058	—	78.254
Índia.....	"	—	4.984	—	116.520
Total.....	"	27.231	1.095.927	486.865	25.740.924
1856 - Resinas de pinho, bourgogne e colofonia.	"				
Estados Unidos.....	"	876.973	63.242	2.313.670	321.185
Grã-Bretanha.....	"	20	—	236	—
Portugal.....	"	205	—	1.531	—
Total.....	"	877.198	63.242	2.315.437	321.185
1857 - Resina negra de pinho ou breu.	"				
Estados Unidos.....	"	13.532.293	11.859.767	33.294.663	31.330.990
Grã-Bretanha.....	"	20	—	216	—
México.....	"	—	8.870	—	32.802
Uruguai.....	"	1.995	—	77.754	—
Total.....	"	13.534.308	11.868.637	33.372.633	31.363.792
1858 - Tragon ou tragasol.	"				
Estados Unidos.....	"	—	544	—	10.294
Grã-Bretanha.....	"	—	2.000	—	51.753
Total.....	"	—	2.544	—	62.047
1859 - Gomas, resinas e bálsamos naturais, n. e.	"				
Estados Unidos.....	"	53.873	853.680	454.906	4.290.553
Grã-Bretanha.....	"	6.806	3.382	117.229	125.807
Portugal.....	"	—	10	—	687
Canadá.....	"	—	—	—	79
Suíça.....	"	264	—	161.149	—
Uruguai.....	"	338	—	10.979	—
Total.....	"	61.281	857.072	744.263	4.417.126
1887 - Ópio em bruto ou sólido.	"				
Estados Unidos.....	"	191	—	102.685	—
Grã-Bretanha.....	"	109	—	49.742	—
Total.....	"	300	—	152.427	—
1889 - Sumos ou sucos, n. e.	"				
Estados Unidos.....	"	881	3.584	30.602	113.477
Grã-Bretanha.....	"	2.088	—	14.173	—
Total.....	"	2.969	3.584	44.775	113.477
1895 - Glicoses.	"				
Estados Unidos.....	"	57.427	158.067	377.474	1.286.585
Total.....	"	57.427	158.067	377.474	1.286.585

1943/1944

MERCADORIAS E PAÍSES DE PROCEDÊNCIA	UNIDADE	QUANTIDADE		VALOR A BORDO NO BRASIL (Cr\$)	
		1943	1944	1943	1944
1899 - Não especificados.					
Argentina.....	Kg	—	3.966.024	—	3.145.116
Estados Unidos.....	"	817	4.791	7.165	30.161
Total.....	"	817	3.970.815	7.165	3.175.277
1900 - 1999 - <i>Matérias primas e preparações não classificadas para as indústrias:</i>					
1900 - Carvões ativos.					
Estados Unidos.....	"	211.653	367.252	1.293.624	2.505.021
Grã-Bretanha.....	"	5.935	7.326	53.022	77.367
Total.....	"	217.588	374.578	1.346.646	2.582.388
1919 - Côres ou corantes.					
Argentina.....	"	401	—	59.647	—
Estados Unidos.....	"	10.197	5.695	178.868	93.136
Grã-Bretanha.....	"	4.802	6.740	84.373	101.188
Suíça.....	"	11	—	1.080	—
Total.....	"	15.411	12.435	323.968	194.324
1921 - Caramelo ou côr de açúcar.					
Estados Unidos.....	"	3.677	5.264	21.085	39.868
Total.....	"	3.677	5.264	21.085	39.868
1950 - Amidos solúveis para a indústria têxtil.					
Estados Unidos.....	"	—	2.287	—	83.744
Total.....	"	—	2.287	—	83.744
1963 - Extrato de quebracho.					
Argentina.....	"	6.218.647	1.293.309	14.207.927	3.050.282
Total.....	"	6.218.647	1.293.309	14.207.927	3.050.282
1980 - Águarrás natural.					
Estados Unidos.....	"	585.494	1.167.551	4.465.605	9.046.836
México.....	"	—	63.447	—	590.549
Portugal.....	"	21.003	—	210.100	—
Total.....	"	606.497	1.230.998	4.675.705	9.637.385
1990 - Acetato de celulose.					
Estados Unidos.....	"	15.427	124.657	432.743	2.661.325
Total.....	"	15.427	124.657	432.743	2.661.325
1991 - Celulose para fabricação de papel.					
Argentina.....	"	1.213.811	442.171	9.353.726	3.700.577
Estados Unidos.....	"	36.265.962	58.116.860	89.761.785	145.759.545
Canadá.....	"	7.979.667	5.251.115	18.770.748	13.110.840
Terra Nova.....	"	106.463	—	219.772	—
Total.....	"	45.565.903	63.810.146	118.106.031	162.570.962
1992 - Celulose em blocos ou placas para filtrar.					
Argentina.....	"	3.000	12.650	45.424	194.883
Estados Unidos.....	"	—	15.893	—	262.872
Total.....	"	3.000	28.543	45.424	457.755
1993 - Essências.					
Argentina.....	"	—	1	—	527
Chile.....	"	240	—	7.892	—
Estados Unidos.....	"	12.779	43.639	2.560.137	5.863.842
Grã-Bretanha.....	"	3.781	1.444	852.302	314.847
Espanha.....	"	505	210	104.830	39.535
Paraguai.....	"	200	—	12.884	—
Portugal.....	"	340	1.365	63.472	193.590
Suíça.....	"	17	—	7.915	—
Uruguai.....	"	2.902	1.600	84.762	44.967
Austrália.....	"	320	—	27.967	—
Quênia.....	"	—	449	—	376.896
Total.....	"	21.084	48.708	3.722.161	6.834.204
1994 - Extratos colorantes ou curtientes.					
Estados Unidos.....	"	37.061	65.859	320.832	671.001
Grã-Bretanha.....	"	12.106	6.303	89.787	99.979
Total.....	"	49.167	72.162	410.619	770.980
1997 - Pixe de Alcatrão.					
Estados Unidos.....	"	212.268	394.688	386.601	609.217
Grã-Bretanha.....	"	5.489	5.348	5.104	5.163
Guiana Holandesa.....	"	—	11.700	—	18.511
Total.....	"	217.757	411.736	391.705	632.891

1943/1944

MERCADORIAS E PAÍSES DE PROCEDÊNCIA	UNIDADE	QUANTIDADE		VALOR A BORDO NO BRASIL (Cr\$)	
		1943	1944	1943	1944
1998 - Preparações para cervejeiros.					
Estados Unidos.....	Kg	14.706	72.684	145.963	665.183
Total.....	>	14.706	72.684	145.963	665.183
1999 - Não especificadas.					
Argentina.....	>	10	—	393	—
Chile.....	>	250	773	3.278	18.216
Estados Unidos.....	>	33.351	324.495	278.857	1.547.093
Grã-Bretanha.....	>	1.055	522	27.523	14.854
Perú.....	>	—	5.170	—	15.042
Portugal.....	>	37	70	393	684
Canadá.....	>	—	95.262	—	244.001
Total.....	>	34.703	426.292	310.444	1.839.890
2000 - 2999 - DE ORIGEM MINERAL.....	>	1.597.458.352	1.768.475.744	1.246.853.883	1.535.632.384
2000 - 2099 - Pedras e terras.....	>	65.915.133	119.699.420	39.779.390	80.644.178
2009 - Abrasivos.					
Estados Unidos.....	>	63.897	331.176	355.076	2.098.150
Grã-Bretanha.....	>	13.617	17.341	70.667	85.460
Canadá.....	>	—	2	—	137
Total.....	>	77.514	348.519	425.743	2.183.747
2019 - Amianto ou asbesto.					
Estados Unidos.....	>	449.535	876.892	1.140.371	2.372.562
Grã-Bretanha.....	>	30.465	341	111.242	1.797
Canadá.....	>	1.723.730	811.720	4.586.406	2.259.263
União Sul-Africana.....	>	60.836	—	224.253	—
Total.....	>	2.264.566	1.688.953	6.062.272	4.633.622
2029 - Areias ou sílicas.					
Argentina.....	>	654	—	275	—
Estados Unidos.....	>	229.029	211.437	532.984	517.632
Grã-Bretanha.....	>	86.146	30.489	150.661	65.094
Portugal.....	>	124.560	82.000	120.057	95.749
Total.....	>	440.389	323.926	803.977	678.475
2039 - Argilas.					
Argentina.....	>	—	5.000	—	19.266
Chile.....	>	—	96.970	—	139.718
Estados Unidos.....	>	443.343	2.032.559	564.206	2.647.226
Grã-Bretanha.....	>	168.460	121.925	379.272	228.334
Portugal.....	>	1.419	12.917	2.611	28.485
Canadá.....	>	55	4.536	177	10.764
Total.....	>	613.277	2.273.907	946.266	3.073.793
2050 - Alabastro, pórfiro e semelhantes.					
Argentina.....	>	158.700	528.705	157.673	564.537
Total.....	>	158.700	528.705	157.673	564.537
2051 - Ardósia ou lousa natural ou artificial.					
Grã-Bretanha.....	>	229	—	8.559	—
Portugal.....	>	312.004	374.006	330.260	452.235
Total.....	>	312.233	374.006	338.819	452.235
2054 - Pedras de litografia.					
Argentina.....	>	—	1.200	—	40.968
Estados Unidos.....	>	6.196	11.832	32.997	38.362
Grã-Bretanha.....	>	462	460	1.355	1.544
Total.....	>	6.658	13.492	34.352	78.874
2057 - Mármore.					
Argentina.....	>	1.102.619	1.245.678	1.545.011	2.295.469
Estados Unidos.....	>	—	23	—	118
Portugal.....	>	2.882.416	2.463.819	2.594.831	2.396.758
Total.....	>	3.985.035	3.709.520	4.139.842	4.692.345
2064 - Giz ou greca, em bruto.					
Argentina.....	>	103.130	30.000	187.327	35.040
Chile.....	>	9.910	—	27.757	—
Estados Unidos.....	>	117.213	2.218.439	177.060	2.600.457
Grã-Bretanha.....	>	488.170	182.677	404.083	231.610
Total.....	>	718.423	2.431.116	796.227	2.867.107
2067 - Giz ou greca, preparada para qualquer fim.					
Estados Unidos.....	>	2.815	22.717	23.283	69.086
Grã-Bretanha.....	>	267	17	2.808	371
Total.....	>	3.082	22.734	26.091	69.457

I — IMPORTAÇÃO GERAL DE MERCADORIAS POR PAÍSES DE PROCEDÊNCIA

11

1943/1944

MERCADORIAS E PAÍSES DE PROCEDÊNCIA	UNIDADE	QUANTIDADE		VALOR A BORDO NO BRASIL (Cr\$)	
		1943	1944	1943	1944
2078 - Sílex preparada para isqueiros e semelhantes.					
Estados Unidos.....	Kg	301	4.742	154.742	2.408.024
Grã-Bretanha.....	>	1.676	10.160	1.472	13.918
Total.....	>	1.977	14.902	156.214	2.421.942
2079 - Pedras, n. e.					
Argentina.....	>	457.583	312.626	498.012	519.792
Estados Unidos.....	>	18.439	56.317	82.508	274.513
Grã-Bretanha.....	>	119.825	142.241	129.734	135.389
México.....	>	5.872	4.946	73.514	58.870
Guiana Francesa.....	>	—	176.560	—	14.099
Total.....	>	601.719	692.690	783.768	1.002.663
2231 - Borax natural.					
Argentina.....	>	120.000	—	333.015	—
Estados Unidos.....	>	26.712	1.905.103	54.418	3.294.679
Grã-Bretanha.....	>	160	100	943	432
Total.....	>	146.872	1.905.203	388.376	3.295.111
2082 - Criolito.					
Estados Unidos.....	>	29.028	260.789	281.946	1.861.223
Total.....	>	29.028	260.789	281.946	1.861.223
2085 - Gesso em bruto.					
Argentina.....	>	42.778	164.920	46.621	200.179
Estados Unidos.....	>	17.089	244.690	17.235	262.751
Grã-Bretanha.....	>	121.821	199.521	110.281	233.612
Total.....	>	181.688	609.131	174.137	696.542
2086 - Gesso para dentista.					
Argentina.....	>	20.025	50.700	35.393	74.489
Estados Unidos.....	>	50.167	246.528	188.096	797.602
Total.....	>	70.192	297.228	223.489	872.091
2087 - Talco em bruto.					
Argentina.....	>	—	26.000	—	72.424
Estados Unidos.....	>	7.136	45.306	8.284	48.612
Grã-Bretanha.....	>	500	500	10.797	9.825
Total.....	>	7.636	71.806	19.081	130.871
2095 - Grafite ou plumbagina.					
Estados Unidos.....	>	30.861	92.903	114.953	510.829
Grã-Bretanha.....	>	5.082	25.414	59.636	139.309
Total.....	>	35.943	118.317	174.589	650.138
2098 - Sal para uso industrial.					
Argentina.....	>	49.398.420	59.116.520	18.691.731	26.903.085
Chile.....	>	827.725	5.592.477	481.818	3.536.820
Estados Unidos.....	>	81.648	390.868	84.020	463.196
Grã-Bretanha.....	>	5.893	—	3.533	—
Espanha.....	>	3.600.000	36.015.000	1.314.425	15.620.787
Uruguai.....	>	66.000	23.400	40.850	32.448
Total.....	>	53.979.686	101.133.265	20.616.377	46.556.336
2099 - Não especificadas.					
Argentina.....	>	988.739	887.273	1.116.317	1.073.140
Estados Unidos.....	>	957.034	1.924.121	1.616.606	2.658.291
Grã-Bretanha.....	>	53.358	15.173	122.707	38.494
Canadá.....	>	281.384	49.644	374.521	93.144
Total.....	>	2.280.515	2.876.211	3.230.151	3.863.069
100 - 2199 - Minerais preciosos, semi-preciosos e raros.....	>	29.822	14.027	32.367.253	44.732.604
103 - Ouro em cubos, esponjas, lâminas ou de qualquer outro modo preparado.					
Colômbia.....	Gramas	—	13.000	—	349.415
Estados Unidos.....	>	—	933	—	12.858
Total.....	>	—	13.933	—	362.273
109 - Ouro, n. e.					
Colômbia.....	>	—	96	—	1.963
Estados Unidos.....	>	34.443	56.088	826.533	1.370.894
México.....	>	3.000	177.853	72.297	4.441.621
Guiana Francesa.....	>	442.522	74.700	8.043.064	1.182.815
Total.....	>	479.965	308.737	8.941.894	6.997.293
119 - Platina.					
Estados Unidos.....	>	2.155	4.206	52.846	118.165
Total.....	>	2.155	4.206	52.846	118.165

1943/1944

MERCADORIAS E PAÍSES DE PROCEDÊNCIA	UNIDADE	QUANTIDADE		VALOR A BORDO NO BRASIL (Cr\$)	
		1943	1944	1943	1944
2129 - Prata.					
Argentina.....	Kg	21.001.016	6.535.197	7.715.951	2.468.996
Estados Unidos.....	>	298.480	4.866.497	107.633	1.767.609
Grã-Bretanha.....	>	3.500	—	6.066	—
México.....	>	200.000	24.841	79.933	17.618
Peru.....	>	7.786.482	2.099.737	3.042.215	819.088
Total.....	>	29.289.478	13.526.272	10.951.798	5.073.311
2157 - Rádio e Produtos radíferos.					
Estados Unidos.....	Milg	—	10	—	7.165
Total.....	>	—	10	—	7.165
2169 - Pedras preciosas.					
União Belgo Luxemburguesa.....	Gramas	44	—	344.683	—
Colômbia.....	>	2	4	58.439	12.269
Estados Unidos.....	>	934	3.483	6.827.139	22.161.562
Grã-Bretanha.....	>	13.975	99	1.140.130	1.924.455
União Sul-Africana.....	>	140	364	3.222.944	6.927.263
Total.....	>	15.095	3.950	11.593.335	31.025.549
2179 - Pedras semi-preciosas.					
Estados Unidos.....	>	5.591	138.839	53.663	267.792
Portugal.....	>	9.770	—	262.354	—
Suíça.....	>	16.501	—	498.623	—
Total.....	>	31.862	138.839	814.640	267.792
2199 - Não especificados.					
Estados Unidos.....	>	2.268	871	12.740	102.058
Grã-Bretanha.....	>	—	31.582	—	778.998
Total.....	>	2.268	32.453	12.740	881.056
2200 - 2299 - Minérios metálicos.....	>	2.549.739	2.519.635	3.211.391	3.278.112
2299 - Minérios metálicos.					
Chile.....	>	2.522.580	2.421.160	3.079.064	3.161.117
Estados Unidos.....	>	27.149	98.475	132.150	116.995
Grã-Bretanha.....	>	10	—	177	—
Total.....	>	2.549.739	2.519.635	3.211.391	3.278.112
2300 - 2399 - Combustíveis, óleos e matérias betuminosas.....	>	1.403.330.202	1.307.136.958	827.833.782	755.129.557
2309 - Asfalto ou betume.					
Argentina.....	>	25.000	70.000	42.480	155.608
Estados Unidos.....	>	434.727	11.166.081	494.097	9.194.484
Grã-Bretanha.....	>	3.056	39.541	10.189	73.424
México.....	>	—	9.276.108	—	13.677.798
Canadá.....	>	—	2.381	—	18.857
Trinidad.....	>	5.152.098	6.474.207	3.333.700	7.605.331
Antilhas Holandesas.....	>	—	1.272.380	—	1.491.016
Total.....	>	5.614.881	28.300.698	3.880.466	32.216.518
2319 - Cêras e resinas Minerais ou fósseis.					
Estados Unidos.....	>	36.209	53.323	485.924	389.208
Total.....	>	36.209	53.323	485.924	389.208
2321 - Carvão de pedra.					
Estados Unidos.....	>	286.181.537	324.423.607	116.582.437	127.520.082
Grã-Bretanha.....	>	56.592.304	24.726.321	23.661.866	10.364.323
Uruguai.....	>	3.000	250.000	2.218	206.115
União Sul-Africana.....	>	130.474.224	83.134.702	44.345.426	26.935.865
Moçambique.....	>	64.897.457	35.131.248	22.176.973	11.191.822
Total.....	>	538.148.522	467.665.878	206.768.920	176.218.207
2322 - Briquetes.					
Grã-Bretanha.....	>	5.705.473	—	2.276.451	—
União Sul-Africana.....	>	34.197	—	11.994	—
Total.....	>	5.739.670	—	2.288.445	—
2323 - Coque.					
Estados Unidos.....	>	4.312.257	11.980.150	5.116.696	11.353.876
Grã-Bretanha.....	>	30.211.741	9.754.561	18.095.071	5.886.449
Uruguai.....	>	5.000	—	5.791	—
Guiana Holandesa.....	>	30.000	76.500	44.560	113.422
União Sul-Africana.....	>	8.179.715	2.640.475	6.483.473	1.442.170
Moçambique.....	>	795.914	—	403.220	—
Total.....	>	43.534.627	24.451.686	30.148.811	18.795.917
2339 - Produtos da destilação do carvão.					
Estados Unidos.....	>	7.590	115.624	725.683	163.284

1943/1944

MERCADORIAS E PAÍSES DE PROCEDÊNCIA	UNIDADE	QUANTIDADE		VALOR A BORDO NO BRASIL (Cr\$)	
		1943	1944	1943	1944
Grã-Bretanha.....	Kg	25.332	9.969	36.099	14.397
Guiana Holandesa.....	>	11.700	11.900	18.550	10.394
Total.....	>	44.622	137.493	780.332	188.075
41 - Petróleo em bruto ou cru.					
Colômbia.....	>	—	17.816.725	—	7.860.577
Equador.....	>	36.564.250	—	22.275.495	—
Estados Unidos.....	>	11.486	267.117	54.218	680.367
Grã-Bretanha.....	>	—	8.803	—	63.688
Peru.....	>	2.520	—	609	—
Total.....	>	36.578.256	18.092.645	22.330.322	8.604.632
42 - Vaselina para indústria.					
Estados Unidos.....	>	435.742	2.783.150	1.260.744	9.270.737
Grã-Bretanha.....	>	5	—	1.119	—
Total.....	>	435.747	2.783.150	1.261.863	9.270.737
43 - Vaselina para farmácia.					
Estados Unidos.....	>	239.710	511.520	1.016.737	1.999.944
Total.....	>	239.710	511.520	1.016.737	1.999.944
45 - Graxa preta para lubrificação.					
Estados Unidos.....	>	93.777	643.448	370.198	1.808.226
Total.....	>	93.777	643.448	370.198	1.808.226
47 - Parafina em bruto.					
Estados Unidos.....	>	300.977	1.244.466	877.074	3.753.927
Total.....	>	300.977	1.244.466	877.074	3.753.927
48 - Parafina purificada.					
Estados Unidos.....	>	426.433	455.236	1.656.960	1.776.531
Total.....	>	426.433	455.236	1.656.960	1.776.531
53 - Gasolina a granel.					
Argentina.....	>	1.465.247	—	1.388.902	—
Estados Unidos.....	>	—	2.921.889	—	1.701.044
Trinidad.....	>	190.864.213	293.848.023	150.238.774	191.299.371
Antilhas Holandesas.....	>	76.100.492	5.818.232	73.618.610	3.987.813
Total.....	>	268.429.952	302.588.144	225.246.286	196.988.228
54 - Gasolina acondicionada.					
Estados Unidos.....	>	5.141.812	1.121.021	6.062.893	1.405.331
Peru.....	>	1.414.914	—	1.639.949	—
Uruguai.....	>	7.125	—	19.424	—
Total.....	>	6.563.851	1.121.021	7.722.266	1.405.331
56 - Óleo combustível para caldeiras (Fuel oil).					
Estados Unidos.....	>	9.593.103	183	7.566.050	1.433
Peru.....	>	1.032.010	—	626.668	—
Uruguai.....	>	1.316.445	—	928.501	—
Venezuela.....	>	215.824.099	143.008.698	108.401.997	49.193.133
Trinidad.....	>	12.482.512	56.281.954	2.223.759	19.862.833
Antilhas Holandesas.....	>	59.975.817	20.984.902	26.047.154	7.205.702
Total.....	>	300.223.986	220.275.737	145.794.129	76.263.101
57 - Óleo combustível para motores de explosão (Diesel oil).					
Estados Unidos.....	>	5.219.594	26.161	5.655.828	43.917
Peru.....	>	2.506.771	—	1.879.297	—
Venezuela.....	>	12.029.133	6.693.585	6.996.009	2.816.650
Trinidad.....	>	4.665.235	32.713.764	2.704.013	14.769.835
Antilhas Holandesas.....	>	43.402.810	34.246.270	28.731.409	16.112.107
Total.....	>	67.823.543	73.679.780	45.966.556	33.742.509
33 - Querosene.					
Estados Unidos.....	>	2.591.527	549.375	2.514.466	537.913
Trinidad.....	>	17.228.297	43.188.340	10.642.759	20.407.205
Antilhas Holandesas.....	>	49.537.587	20.488.452	32.697.237	10.394.251
Total.....	>	69.357.411	64.226.167	45.854.462	31.339.369
35 - Óleos refinados, lubrificantes.					
Equador.....	>	—	4.049.150	—	2.535.254
Estados Unidos.....	>	31.626.764	64.954.966	64.888.273	135.889.378
Grã-Bretanha.....	>	—	1	—	157
Trinidad.....	>	—	150.325	—	135.643
Antilhas Holandesas.....	>	3.593.803	2.972.514	3.331.598	2.495.405
Total.....	>	35.220.567	72.126.956	68.219.871	141.055.837

1943/1944

MERCADORIAS E PAÍSES DE PROCEDÊNCIA	UNIDADE	QUANTIDADE		VALOR A BORDO NO BRASIL (Cr\$)	
		1943	1944	1943	1944
2366 - Óleos para fabricação de gás.					
Uruguay.....	Kg	30.000	—	50.351	—
Venezuela.....	>	5.407.706	—	3.379.441	—
Trinidad.....	>	11.116.415	19.215.184	6.837.521	9.188.986
Antilhas Holandesas.....	>	6.875.036	6.469.648	4.225.441	3.190.869
Total.....	>	23.429.157	25.684.832	14.492.754	12.379.855
2367 - Óleos para lamparinas (Signal oil).					
Estados Unidos.....	>	103.767	409.411	103.164	469.549
Total.....	>	103.767	409.411	103.164	469.549
2368 - Óleos para transformadores e outros aparelhos elétricos.					
Estados Unidos.....	>	848.780	2.426.215	2.014.616	5.440.541
Canadá.....	>	—	0	—	39
Total.....	>	848.780	2.426.215	2.014.616	5.440.580
2369 - Óleos provenientes da destilação do petróleo, n. e.					
Estados Unidos.....	>	120.230	97.792	409.584	469.379
Canadá.....	>	1	—	982	—
Total.....	>	120.231	97.792	410.566	469.379
2370 - Misturas e emulsões de asfalto, pixe e alcatrão.					
Estados Unidos.....	>	1.311	51.637	9.817	82.672
Grã-Bretanha.....	>	2.486	676	8.166	3.584
Canadá.....	>	—	159	—	1.276
Antilhas Holandesas.....	>	—	10.048	—	10.120
Total.....	>	3.797	62.520	17.983	97.652
2399 - Não especificados.					
Estados Unidos.....	>	11.729	98.840	120.077	456.245
Total.....	>	11.729	98.840	120.077	456.245
2400 - 2499 - Ferro e aço.....	>	39.453.042	152.178.089	105.160.022	336.084.946
2409 - Ferro fundido ou gusa.					
Estados Unidos.....	>	2.082	55.896	26.815	404.597
Índia.....	>	—	505.511	—	456.495
Total.....	>	2.082	561.407	26.815	861.092
2411 - Ferro em barras, vergalhões, verguinhas.					
Estados Unidos.....	>	1.940.152	13.822.066	3.931.570	18.986.832
Total.....	>	1.940.152	13.822.066	3.931.570	18.986.832
2413 - Ferro em tiras.					
Estados Unidos.....	>	1.226.679	2.210.065	3.450.483	5.340.250
Grã-Bretanha.....	>	171	425	451	667
Suíça.....	>	5.479	—	87.848	—
Total.....	>	1.232.329	2.210.490	3.538.782	5.340.917
2415 - Ferro em lâminas ou placas.					
Estados Unidos.....	>	9.885.815	15.002.608	20.877.745	32.498.751
Peru.....	>	130	—	864	—
Total.....	>	9.885.945	15.002.608	20.878.609	32.498.751
2420 - Ferro manganês.					
Estados Unidos.....	>	16.742	70.309	98.523	552.221
Total.....	>	16.742	70.309	98.523	552.221
2421 - Ferro níquel.					
Estados Unidos.....	>	—	3.000	—	38.258
Total.....	>	—	3.000	—	38.258
2422 - Ferro silício.					
Estados Unidos.....	>	50.802	591.432	185.700	2.437.945
Total.....	>	50.802	591.432	185.700	2.437.945
2431 - Aço em barras, vergalhões e verguinhas.					
Argentina.....	>	115	—	1.905	—
Estados Unidos.....	>	3.398.369	38.045.731	14.318.607	78.217.484
Grã-Bretanha.....	>	359	4.662	3.004	26.016
Canadá.....	>	13.725	112.211	290.936	1.686.994
Total.....	>	3.412.568	38.162.604	14.614.452	79.930.494
2433 - Aço em tiras.					
Estados Unidos.....	>	6.475.070	17.429.602	20.907.788	42.565.019
Grã-Bretanha.....	>	3.780	—	23.338	—

1943/1944

MERCADORIAS E PAÍSES DE PROCEDÊNCIA	UNIDADE	QUANTIDADE		VALOR A BORDO NO BRASIL (Cr\$)	
		1943	1944	1943	1944
Suça.....	Kg	3.444	—	29.484	—
Uruguai.....	>	16.692	35.302	259.155	546.597
Total.....	>	6.498.986	17.464.904	21.219.765	43.111.616
435 - Aço em lâminas ou placas.					
Estados Unidos.....	>	13.185.274	51.557.421	28.566.613	118.001.834
Grã-Bretanha.....	>	28.674	856	54.650	33.606
Total.....	>	13.213.948	51.558.277	28.621.263	118.035.440
449 - Aços especiais.					
Estados Unidos.....	>	90.552	51.272	1.827.002	704.072
Canadá.....	>	5.658	851	180.929	46.118
Total.....	>	96.210	52.123	2.007.931	750.190
490 - Cantoneiras, tês e semelhantes.					
Estados Unidos.....	>	2.391.492	8.282.063	4.550.135	14.126.635
Grã-Bretanha.....	>	3.346	—	5.771	—
Total.....	>	2.394.838	8.282.063	4.555.906	14.126.635
492 - Limalha grossa.					
Estados Unidos.....	>	5.060	162.552	12.663	724.234
Total.....	>	5.060	162.552	12.663	724.234
495 - Palha ou filamentos toscos.					
Estados Unidos.....	>	3.457	5.347	54.414	66.658
Total.....	>	3.457	5.347	54.414	66.658
498 - Solda.					
Argentina.....	>	13.176	7.421	326.159	187.697
Estados Unidos.....	>	387.702	2.183.750	1.756.648	9.022.620
Total.....	>	400.878	2.191.171	2.082.807	9.210.317
499 - Não especificados.					
Estados Unidos.....	>	299.045	2.037.736	3.330.822	9.413.346
Total.....	>	299.045	2.037.736	3.330.822	9.413.346
500 - 2599 - Outros metais de uso corrente.....	>	25.783.120	27.972.942	135.500.921	158.610.909
501 - Chumbos em barras, lingotes, pães e pastas, vergalhões e verguinhas.					
Estados Unidos.....	>	1.920.024	6.642.343	6.227.584	22.619.460
México.....	>	50.805	438.201	245.414	1.582.576
Peru.....	>	12.274.497	3.655.325	48.595.350	13.524.593
Canadá.....	>	10.000	30.580	92.752	106.885
Total.....	>	14.255.326	10.766.459	55.161.100	37.833.544
505 - Chumbo em lençol, lâminas ou placas.					
Estados Unidos.....	>	986	15.923	4.417	69.076
Total.....	>	986	15.923	4.417	69.076
509 - Chumbo, n. e.					
Estados Unidos.....	>	274	2.070	3.612	11.858
Total.....	>	274	2.070	3.612	11.858
511 - Estanho em barras, lingotes, pães e pastas, vergalhões e verguinhas.					
Estados Unidos.....	>	181.941	253.433	4.813.767	6.665.472
Grã-Bretanha.....	>	—	0	—	59
Total.....	>	181.941	253.433	4.813.767	6.665.531
519 - Estanho, n. e.					
Estados Unidos.....	>	90.521	110.816	256.604	283.107
Total.....	>	90.521	110.816	256.604	283.107
522 - Cobre coado ou fundido.					
Chile.....	>	6.505.890	9.625.921	40.387.891	61.572.098
Estados Unidos.....	>	464.601	7.600	2.752.322	113.148
Grã-Bretanha.....	>	9	—	903	—
Canadá.....	>	—	407.795	—	2.372.448
Total.....	>	6.970.500	10.041.316	43.141.116	64.057.694
525 - Cobre laminado ou martelado.					
Chile.....	>	712.054	1.396.158	7.193.146	13.515.794
Estados Unidos.....	>	218.434	67.752	1.666.716	965.734

1943/1944

MERCADORIAS E PAÍSES DE PROCEDÊNCIA	UNIDADE	QUANTIDADE		VALOR A BORDO NO BRASIL (Cr\$)	
		1943	1944	1943	1944
Grã-Bretanha.....	Kg	7	40	257	2.195
Canadá.....	>	7.583	8.776	78.546	82.190
Total.....	>	938.078	1.472.726	9.238.655	14.565.913
2569 - Latão e outras ligas de cobre.					
Chile.....	>	33.065	—	634.352	—
Estados Unidos.....	>	57.936	899.812	939.524	5.418.276
Grã-Bretanha.....	>	4	0	79	20
Canadá.....	>	1.166	395.611	12.779	2.479.001
Total.....	>	92.171	1.295.423	1.586.734	7.897.297
2578 - Soldas de estanho.					
Estados Unidos.....	>	10.496	21.776	153.604	284.575
Total.....	>	10.496	21.776	153.604	284.575
2579 - Ligas especiais de metais de uso corrente.					
Estados Unidos.....	>	19.879	206.647	372.164	821.577
Total.....	>	19.879	206.647	372.164	821.577
2581 - Zinco em barras, lingotes, linguados e verguinhas.					
Estados Unidos.....	>	879.188	1.431.321	4.034.737	7.497.471
México.....	>	854.462	1.499.119	8.042.589	12.915.263
Peru.....	>	960.352	645.092	6.441.162	4.315.742
Canadá.....	>	—	21.033	—	108.222
Total.....	>	2.694.002	3.597.365	18.518.488	24.836.698
2585 - Zinco em lâminas ou placas.					
Estados Unidos.....	>	427.459	58.635	1.512.500	398.721
México.....	>	—	50.320	—	490.397
Total.....	>	427.459	108.955	1.512.500	889.118
2589 - Zinco, n. e.					
Estados Unidos.....	>	47.421	36.958	320.529	177.283
Grã-Bretanha.....	>	25	—	757	—
Peru.....	>	50.010	—	329.666	—
Total.....	>	97.456	36.958	650.953	177.283
2599 - Não especificadas.					
Estados Unidos.....	>	4.017	43.075	85.843	217.638
Grã-Bretanha.....	>	14	—	1.354	—
Total.....	>	4.031	43.075	87.197	217.638
2600 - 2699 - Metais de uso especial.		508.575	2.775.154	5.801.859	25.336.193
2601 - Alumínio em barras, lingotes, linguados, pães, vergalhões e verguinhas.					
Estados Unidos.....	>	484.664	1.593.537	3.539.186	12.557.101
Canadá.....	>	—	54.959	—	501.540
Total.....	>	484.664	1.648.496	3.569.186	13.058.641
2605 - Alumínio em lâminas ou placas.					
Estados Unidos.....	>	2.615	130.405	63.376	2.140.634
Total.....	>	2.615	130.405	63.376	2.140.634
2606 - Silício de alumínio para fabricação de aço.					
Estados Unidos.....	>	—	2.177	—	9.237
Total.....	>	—	2.177	—	9.237
2607 - Alumínio em resíduos e retalhos.					
Estados Unidos.....	>	—	141.393	—	879.512
Canadá.....	>	—	72.274	—	518.388
Total.....	>	—	213.667	—	1.397.900
2609 - Alumínio, n. e.					
Estados Unidos.....	>	945	669.835	40.925	4.990.643
Canadá.....	>	—	161	—	1.814
Total.....	>	945	669.996	40.925	4.992.457
2651 - Mercúrio em bruto.					
Chile.....	>	517	213	68.882	32.913
Estados Unidos.....	>	4.288	6.910	454.788	561.659
México.....	>	—	6.276	—	601.457
Peru.....	>	365	3.450	48.506	429.295
Total.....	>	5.170	16.858	572.176	1.625.324

1943/1944

MERCADORIAS E PAÍSES DE PROCEDÊNCIA	UNIDADE	QUANTIDADE		VALOR A BORDO NO BRASIL (Cr\$)	
		1943	1944	1943	1944
2658 - Mercúrio refinado.					
Chile.....	Kg	7.278	1.864	1.021.546	247.181
Estados Unidos.....	>	1.408	3.938	129.539	317.822
México.....	>	—	4.035	—	342.822
Peru.....	>	862	104	115.071	13.427
Total.....	>	9.548	9.941	1.266.156	921.252
2679 - Níquel.					
Estados Unidos.....	>	4.929	41.883	103.176	795.602
Grã-Bretanha.....	>	1	0	334	20
Total.....	>	4.930	41.883	103.510	795.622
2699 - Não especificados.					
Estados Unidos.....	>	680	41.731	187.822	394.718
Grã-Bretanha.....	>	23	0	1.708	413
Total.....	>	703	41.731	189.530	395.131
2700 - 2799 - Metalóides e vários metais.....	>	32.973.335	42.702.757	55.143.116	42.267.669
2700 - Argônio.					
Estados Unidos.....	>	3.531	2.819	418.001	303.695
Total.....	>	3.531	2.819	418.001	303.695
2703 - Gases comuns, comprimidos ou liquefeitos.					
Estados Unidos.....	>	5.599	2.241	338.326	111.676
Grã-Bretanha.....	>	1	6	1.227	2.672
Total.....	>	5.600	2.247	339.563	114.348
2705 - Hélio e outros gases raros.					
Estados Unidos.....	>	2	57	1.139	55.111
Grã-Bretanha.....	>	—	11	—	4.251
Total.....	>	2	68	1.139	59.362
2716 - Iodo bruto ou impuro.					
Chile.....	>	12.000	14.900	723.360	914.994
Grã-Bretanha.....	>	—	20	—	2.140
Total.....	>	12.000	14.920	723.360	917.134
2717 - Iodo puro.					
Argentina.....	>	3	—	942	—
Estados Unidos.....	>	1.836	1.505	210.963	162.788
Grã-Bretanha.....	>	3.317	214	359.654	25.670
Total.....	>	5.156	1.719	571.589	188.458
2720 - Enxofre em barra.					
Bolívia.....	>	1.294.935	—	2.827.367	—
Chile.....	>	12.193.082	1.359.399	25.337.090	2.611.485
Estados Unidos.....	>	16.652.770	39.322.289	14.563.527	30.579.341
Grã-Bretanha.....	>	2.008	100	46.150	976
Peru.....	>	93.750	—	189.704	—
Total.....	>	30.246.545	40.682.288	42.933.838	33.191.802
2721 - Enxofre moído.					
Chile.....	>	79.099	—	145.789	—
Estados Unidos.....	>	1.000.485	1.151.232	1.527.784	1.511.918
Grã-Bretanha.....	>	350	—	1.512	—
Uruguai.....	>	—	19.840	—	34.143
Total.....	>	1.079.844	1.171.072	1.676.085	1.546.061
2724 - Enxofre purificado.					
Chile.....	>	1.053.613	—	2.111.059	—
Estados Unidos.....	>	66.082	289.633	250.326	494.227
Grã-Bretanha.....	>	1.007	481	12.329	4.559
Total.....	>	1.120.702	290.114	2.373.714	498.786
2726 - Selênio.					
Estados Unidos.....	>	—	806	—	79.143
Canadá.....	>	1.200	900	98.043	66.284
Total.....	>	1.200	1.706	98.043	145.427
2735 - Fósforo.					
Estados Unidos.....	>	3.273	32.966	105.609	1.021.764
Grã-Bretanha.....	>	1.995	—	55.180	—
Canadá.....	>	—	6.446	—	171.350
Total.....	>	5.268	39.412	160.789	1.196.114

1943/1944

MERCADORIAS E PAÍSES DE PROCEDÊNCIA	UNIDADE	QUANTIDADE		VALOR A BORDO NO BRASIL (Cr\$)	
		1943	1944	1943	1944
2759 - Metalóides, n. e.					
Estados Unidos.....	Kg	1.184	816	8.303	16.140
Grã-Bretanha.....	>	1	—	137	—
Total.....	>	1.185	816	8.440	16.140
2790 - Antimônio para uso industrial.					
Estados Unidos.....	>	207.219	138.373	3.144.308	1.275.135
Grã-Bretanha.....	>	3	—	98	—
México.....	>	109.728	50.400	1.232.255	513.345
Peru.....	>	110.162	25.100	1.005.332	214.222
Total.....	>	427.112	213.873	5.381.993	2.002.702
2796 - Metalóides para análise ou uso científico.					
Estados Unidos.....	>	47	29	2.356	2.657
Total.....	>	47	29	2.356	2.657
2799 - Não especificados.					
Estados Unidos.....	>	63.068	276.198	260.884	2.054.949
Grã-Bretanha.....	>	25	5.476	727	30.032
Canadá.....	>	2.050	—	162.595	—
Total.....	>	65.143	281.674	424.206	2.084.983
2800 - 2899 - Outros produtos.	>	16.207.284	103.458.876	12.067.995	64.170.234
2850 - Cal.					
Argentina.....	>	6.000	32.296	24.636	32.115
Estados Unidos.....	>	4.214	1.114	9.422	1.624
Total.....	>	10.214	33.410	34.058	33.739
2854 - Cimento de Magnésio.					
Estados Unidos.....	>	69.244	154.142	83.664	331.975
Grã-Bretanha.....	>	176.350	16.762	199.440	84.829
Uruguai.....	>	5.000	—	7.047	—
Total.....	>	250.594	170.904	290.151	416.804
2855 - Cimento portland, branco.					
Argentina.....	>	94.500	—	161.873	—
Estados Unidos.....	>	4.055.222	2.548.722	3.725.425	2.650.303
Grã-Bretanha.....	>	1.962.465	733.403	1.617.923	623.213
Uruguai.....	>	250.000	—	624.843	—
Total.....	>	6.362.187	3.282.125	6.130.064	3.273.516
2856 - Cimento portland, comum.					
Argentina.....	>	2.724.500	215.000	1.351.560	134.337
Estados Unidos.....	>	2.722.177	77.891.014	1.731.627	45.873.721
Grã-Bretanha.....	>	1.537.872	2.749.682	965.146	1.281.461
Uruguai.....	>	—	17.617.400	—	11.418.329
Total.....	>	6.984.549	98.473.096	4.048.333	58.707.848
2857 - Cimento de ferro.					
Estados Unidos.....	>	152	314	2.022	4.456
Total.....	>	152	314	2.022	4.456
2858 - Cimento, n. e.					
Estados Unidos.....	>	2.480.703	1.457.722	1.248.306	1.132.770
Grã-Bretanha.....	>	2.005	1.590	8.833	8.879
Canadá.....	>	—	771	—	2.068
Total.....	>	2.482.708	1.460.083	1.257.139	1.143.717
2889 - Vidro em pó ou em fio.					
Argentina.....	>	12.821	1.809	138.372	30.662
Estados Unidos.....	>	3.023	34.408	42.459	529.758
Grã-Bretanha.....	>	3.106	—	10.051	—
Portugal.....	>	97.930	—	115.346	—
Total.....	>	116.880	36.217	306.228	560.420
2899 - Não especificados.					
Argentina.....	>	—	2.000	—	10.477
Estados Unidos.....	>	—	727	—	19.257
Total.....	>	—	2.727	—	29.734
2900 - 2999 - Matérias primas e preparações não classificadas para as indústrias.	>	10.708.100	10.017.886	29.985.154	25.377.977
2910 - Azul ultramar.					
Estados Unidos.....	>	17.581	31.086	378.840	593.694
Grã-Bretanha.....	>	6.000	2.436	99.622	56.701
Total.....	>	23.581	33.522	478.462	650.395

1943/1944

MERCADORIAS E PAÍSES DE PROCEDÊNCIA	UNIDADE	QUANTIDADE		VALOR A BORDO NO BRASIL (Cr\$)	
		1943	1944	1943	1944
2911 - Alvaíades de titânio, de ultramar, litopônio e cutros.					
Argentina.....	Kg	72.875	1.800	449.822	7.852
Estados Unidos.....	>	4.164.674	2.413.558	12.761.143	6.987.393
Grã-Bretanha.....	>	225.766	40.870	295.747	83.869
Total.....	>	4.463.315	2.456.228	13.506.712	7.079.114
2914 - Côres metálicas em pó (purpurinas ou bronzes côres).					
Estados Unidos.....	>	500	10.007	17.903	315.938
Grã-Bretanha.....	>	2.000	2.032	45.856	40.392
Canadá.....	>	9.135	1.000	300.575	34.765
Total.....	>	11.635	13.039	364.334	391.095
2916 - Negro de fumo ou pó de sapato.					
Estados Unidos.....	>	2.260.616	2.818.835	9.186.177	9.773.225
Grã-Bretanha.....	>	91	—	1.060	—
Total.....	>	2.260.707	2.818.835	9.187.237	9.773.225
2918 - Verde-paris.					
Estados Unidos.....	>	24.993	61.915	342.190	722.502
Grã-Bretanha.....	>	190	—	4.240	—
Total.....	>	25.183	61.915	346.430	722.502
2919 - Côres ou corantes, n. e.					
Argentina.....	>	—	124	—	14.153
Estados Unidos.....	>	39.682	56.450	566.035	1.352.659
Grã-Bretanha.....	>	37.001	11.812	1.123.510	1.068.017
Suíça.....	>	25	—	18.295	—
Total.....	>	76.708	68.386	1.707.840	2.434.829
2980 - Águarrás artificial.					
Estados Unidos.....	>	1.865.315	1.666.279	2.761.296	2.472.804
Grã-Bretanha.....	>	40.135	—	119.586	—
Antilhas Holandesas.....	>	1.922.889	2.889.209	1.465.124	1.807.884
Total.....	>	3.828.359	4.555.488	4.346.006	4.280.688
2988 - Terras coloridas.					
Estados Unidos.....	>	86	6.018	2.356	24.555
Grã-Bretanha.....	>	3.846	4.455	11.974	21.574
Total.....	>	3.932	10.473	14.330	46.129
2999 - Não especificadas.					
Estados Unidos.....	>	4.520	—	6.046	—
Grã-Bretanha.....	>	10.160	—	27.757	—
Total.....	>	14.680	—	33.803	—
000 - 3399 - TÊXTEIS.....	>	15.922.084	20.990.714	164.847.174	158.358.288
000 - 3199 - De origem vegetal.....	>	9.411.339	17.650.378	76.085.279	107.800.307
000 - 3099 - Algodão.....	>	350.099	212.044	29.910.142	19.035.193
064 - Algodão em fio para bordar, coser, crochê, tricô, e seme- lhantes.					
Estados Unidos.....	>	12	31	2.140	1.814
Grã-Bretanha.....	>	53.828	24.068	4.709.125	2.690.554
Total.....	>	53.840	24.099	4.711.265	2.692.368
066 - Algodão em fio para tecelagem.					
Estados Unidos.....	>	9.274	—	755.567	—
Grã-Bretanha.....	>	280.917	157.740	24.355.211	15.879.662
Total.....	>	290.191	157.740	25.110.778	15.879.662
069 - Algodão em fio n. e.					
Estados Unidos.....	>	802	244	19.061	23.621
Grã-Bretanha.....	>	136	92	6.615	4.495
Total.....	>	938	336	25.676	28.116
099 - Não especificado.					
Estados Unidos.....	>	—	13	—	2.107
Peru.....	>	5.130	29.856	62.423	432.940
Total.....	>	5.130	29.869	62.423	435.047
00 - 3199 - Cânhamo, juta, linho e outras fibras vegetais.....	>	9.061.240	17.438.334	46.175.137	88.765.114
06 - Cânhamo em fio para tecelagem.					
Chile.....	>	—	4.987	—	45.797
Total.....	>	—	4.987	—	45.797

1943/1944

MERCADORIAS E PAÍSES DE PROCEDÊNCIA	UNIDADE	QUANTIDADE		VALOR A BORDO NO BRASIL (Cr\$)	
		1943	1944	1943	1944
3111 - Cânhamo em bruto.					
Chile.....	Kg	557.388	562.799	6.085.256	6.073.188
Índia.....	"	—	144.961	—	675.508
Total.....	"	557.388	707.760	6.085.256	6.748.696
3113 - Estôpa de cânhamo.					
Chile.....	"	—	49.700	—	133.798
Estados Unidos.....	"	1.077	3.232	15.998	29.007
Grã-Bretanha.....	"	—	1.197	—	8.775
Portugal.....	"	—	100	—	3.511
Total.....	"	1.077	54.229	15.998	175.091
3119 - Cânhamo, n. e.					
Chile.....	"	153.891	3.984	1.821.825	37.050
Estados Unidos.....	"	34	—	19.297	—
Total.....	"	153.925	3.984	1.841.122	37.050
3131 - Juta em bruto.					
Grã-Bretanha.....	"	—	45.337	—	265.064
Índia.....	"	8.274.467	16.161.596	36.701.310	74.495.707
Total.....	"	8.274.467	16.206.953	36.701.310	74.760.771
3144 - Linho em fio para coser, crochê, tricô e semelhantes.					
Chile.....	"	915	817	68.293	59.006
Estados Unidos.....	"	760	7	73.770	804
Total.....	"	1.675	824	142.063	59.810
3146 - Linho em fio para tecelagem.					
Chile.....	"	—	61.268	—	2.412.643
Total.....	"	—	61.268	—	2.412.643
3149 - Linho em fio, n. e.					
Argentina.....	"	249	40.005	25.303	432.184
Chile.....	"	1.220	3.755	87.314	172.469
Canadá.....	"	8	—	1.865	—
Total.....	"	1.477	43.760	114.482	604.653
3153 - Estôpa de linho.					
Argentina.....	"	—	153.845	—	794.314
Estados Unidos.....	"	—	7.673	—	62.409
Peru.....	"	457	—	4.927	—
Portugal.....	"	102	—	1.139	—
Total.....	"	559	161.518	6.066	856.723
3159 - Linho, n. e.					
Argentina.....	"	65.444	141.079	1.162.014	1.894.938
Chile.....	"	2.974	37.822	87.039	918.610
Estados Unidos.....	"	2.200	14.150	18.786	250.332
Total.....	"	70.618	193.051	1.267.839	3.063.880
3199 - Outras fibras vegetais, n. e.					
Argentina.....	"	54	—	1.001	—
Total.....	"	54	—	1.001	—
3200 - 3209 - De origem animal.....	"	6.510.100	3.339.345	88.732.211	50.475.821
3200 - 3229 - Lã.....	"	6.510.096	3.339.282	88.728.560	50.457.276
3204 - Lã em fio para bordar, crochê, tricô e semelhantes.					
Estados Unidos.....	"	9	9	2.061	1.971
Grã-Bretanha.....	"	550	—	149.500	—
Total.....	"	559	9	151.561	1.971
3206 - Lã em fio para tecelagem.					
Argentina.....	"	10.538	785	441.403	73.319
Estados Unidos.....	"	293	—	59.922	—
Grã-Bretanha.....	"	92.673	15.794	8.678.503	1.636.377
Uruguai.....	"	2.964	1.005	110.968	36.747
União Sul-Africana.....	"	2.136	—	37.474	—
Total.....	"	108.604	17.584	9.328.270	1.746.443
3209 - Lã em fio, n. e.					
Estados Unidos.....	"	129	—	54.729	—
Grã-Bretanha.....	"	238	—	20.199	—
Total.....	"	367	—	74.928	—

1943/1944

MERCADORIAS E PAÍSES DE PROCEDÊNCIA	UNIDADE	QUANTIDADE		VALOR A BORDO NO BRASIL (Cr\$)	
		1943	1944	1943	1944
3221 - Lã em bruto.					
Argentina.....	Kg	3.612.595	1.211.382	31.943.293	10.722.149
Chile.....	>	200.034	36.778	2.610.207	415.557
Grã-Bretanha.....	>	—	135	—	15.901
Peru.....	>	2.549	—	50.887	—
Uruguai.....	>	829.152	655.622	11.923.723	10.360.440
União Sul-Africana.....	>	875.734	636.393	18.370.912	11.417.939
Total.....	>	5.520.034	2.540.315	64.899.022	32.931.986
3222 - Dispersões de lã ou resíduos de fição.					
Argentina.....	>	20.141	1.200	131.481	26.618
Chile.....	>	—	10.245	—	35.727
Estados Unidos.....	>	—	4.262	—	75.231
Grã-Bretanha.....	>	4.400	—	66.899	—
Uruguai.....	>	794	—	17.196	—
Total.....	>	35.335	15.707	215.576	137.576
3223 - Resíduos do beneficiamento da lã.					
Argentina.....	>	171.511	24.796	2.692.431	414.272
Grã-Bretanha.....	>	30	—	4.122	—
Uruguai.....	>	20.056	—	304.854	—
Total.....	>	191.597	24.796	3.001.407	414.272
3227 - Lã cardada, penteada ou preparada de qualquer forma.					
Argentina.....	>	959	25.000	114.796	1.437.007
Grã-Bretanha.....	>	620	1.106	64.210	140.372
Uruguai.....	>	—	5.000	—	208.640
Austrália.....	>	—	39.333	—	1.760.574
Total.....	>	1.579	70.439	179.006	3.546.593
3228 - Lã lavada, simples ou carbonizada.					
Argentina.....	>	640.035	617.437	10.683.118	10.757.060
Uruguai.....	>	11.775	23.590	194.082	449.253
Total.....	>	651.810	641.057	10.877.200	11.206.313
3229 - Lã, n. e.					
Argentina.....	>	—	16.639	—	152.918
Estados Unidos.....	>	181	182	1.590	1.551
Austrália.....	>	—	12.554	—	317.653
Total.....	>	181	29.375	1.590	472.122
3250 - 3279 - Sêda.....	>	4	63	3.651	18.545
3254 - Sêda em fio para bordar, coser e semelhantes.					
Estados Unidos.....	>	—	0	—	59
Total.....	>	—	0	—	59
3259 - Sêda em fio, n. e.					
Estados Unidos.....	>	4	—	3.651	—
Total.....	>	4	—	3.651	—
3269 - Bôrra de sêda em fio, n. e.					
Uruguai.....	>	—	63	—	18.486
Total.....	>	—	63	—	18.486
3300 - 3399 - Têxteis sintéticos.....	>	645	991	29.684	82.160
3350 - 3379 - "Rayon", viscose e semelhantes.....	>	41	991	14.726	82.160
3356 - "Rayon", viscose e semelhantes em fio para tecelagem.					
Estados Unidos.....	>	—	921	—	49.107
Grã-Bretanha.....	>	2	—	432	—
Total.....	>	2	921	432	49.107
3366 - Bôrra de "rayon", viscose e semelhantes em fio para tecelagem.					
Grã-Bretanha.....	>	—	0	—	196
Total.....	>	—	0	—	196
3379 - "Rayon", viscose e semelhantes em bruto, n. e.					
Estados Unidos.....	>	—	56	—	27.729
Grã-Bretanha.....	>	39	14	14.294	5.128
Total.....	>	39	70	14.294	32.857
3399 - Outros têxteis sintéticos, n. e.					
Estados Unidos.....	>	604	—	14.958	—
Total.....	>	604	—	14.958	—

1943/1944

MERCADORIAS E PAÍSES DE PROCEDÊNCIA	UNIDADE	QUANTIDADE		VALOR A BORDO NO BRASIL (Cr\$)	
		1943	1944	1943	1944
3400 - 3999 - SINTÉTICAS E OUTRAS MATÉRIAS PRIMAS.....	Kg	5.202.268	11.739.778	158.424.198	206.913.439
3400 - 3499 - <i>Matérias plásticas ou resinas sintéticas</i>	>	119.434	1.509.336	2.512.081	22.550.842
3419 - Baquelite e semelhantes.....	>				
Argentina.....	>	2.000	—	43.971	—
Estados Unidos.....	>	59.219	708.057	1.053.584	10.334.766
Grã-Bretanha.....	>	7.112	—	84.939	—
Canadá.....	>	—	567	—	8.834
Total.....	>	68.331	708.624	1.182.494	10.343.600
3432 - Celulóide.....	>				
Estados Unidos.....	>	—	153.761	—	1.393.858
Grã-Bretanha.....	>	—	9	—	785
Uruguai.....	>	6.465	—	82.252	—
Total.....	>	6.465	153.770	82.252	1.394.643
3499 - Não especificadas.....	>				
Argentina.....	>	100	—	2.434	—
Estados Unidos.....	>	40.038	646.942	1.173.919	10.812.599
Grã-Bretanha.....	>	4.500	—	70.982	—
Total.....	>	44.638	646.942	1.247.335	10.812.599
3900 - 3999 - <i>Matérias primas e preparações não classificadas para as indústrias</i>	>	5.082.834	10.230.442	155.912.117	184.362.597
3911 - Côres de anilinas (1).....	>				
Argentina.....	>	—	1.995	—	202.287
Estados Unidos.....	>	—	1.213.719	—	67.211.324
Grã-Bretanha.....	>	—	287.397	—	14.744.378
Portugal.....	>	—	2.000	—	120.591
Total.....	>	—	1.505.111	—	82.278.580
3919 - Corantes orgânicos; n. e. (2).....	>				
Estados Unidos.....	>	883.700	113.280	41.947.094	4.463.928
Grã-Bretanha.....	>	812.239	22.640	42.533.641	1.020.880
México.....	>	99	—	107.965	—
Suíça.....	>	164.509	—	23.789.662	—
Total.....	>	1.860.547	135.920	108.378.362	5.484.808
3920 - Tintas para aquarela, desenho ou pintura.....	>				
Estados Unidos.....	>	784	3.378	37.459	180.181
Grã-Bretanha.....	>	762	734	41.999	39.140
Total.....	>	1.546	4.112	79.458	219.321
3921 - Tinta para escrever.....	>				
Argentina.....	>	3.584	—	50.120	—
Estados Unidos.....	>	4.410	73.709	105.918	1.123.563
Grã-Bretanha.....	>	19.017	6.620	221.677	76.473
Total.....	>	27.011	80.329	377.715	1.200.036
3922 - Tinta para impressão.....	>				
Argentina.....	>	—	998	—	35.277
Estados Unidos.....	>	74.259	323.675	2.232.333	5.033.063
Grã-Bretanha.....	>	21.038	8.244	852.318	312.920
Uruguai.....	>	108	—	9.702	—
Total.....	>	95.405	332.917	3.094.353	5.381.260
3923 - Tintas preparadas a água.....	>				
Estados Unidos.....	>	46.749	109.377	484.180	1.158.065
Grã-Bretanha.....	>	933	859	25.244	20.265
Total.....	>	47.682	110.236	509.424	1.178.330
3924 - Tintas preparadas a base de verniz.....	>				
Estados Unidos.....	>	120.534	257.496	945.654	2.964.048
Grã-Bretanha.....	>	7.103	1.270	43.304	12.092
Total.....	>	127.637	258.766	988.958	2.976.140
3925 - Tintas preparadas a base de piroxilina.....	>				
Estados Unidos.....	>	49.727	165.211	855.512	2.702.683
Grã-Bretanha.....	>	39	—	609	—
Total.....	>	49.766	165.211	856.121	2.702.683
3926 - Tintas preparadas a óleo.....	>				
Argentina.....	>	1.102	—	5.421	—
Estados Unidos.....	>	71.802	139.728	649.054	1.227.254

(1) Classe aberta em 1944.

(2) Até 1943 — Anilinas e semelhantes.

1943/1944

MERCADORIAS E PAÍSES DE PROCEDÊNCIA	UNIDADE	QUANTIDADE		VALOR A BORDO NO BRASIL (C:F)	
		1943	1944	1943	1944
		Grã-Bretanha.....	Kg	53.412	21.424
Canadá.....	"	1.846	3	11.863	39
Total.....	"	128.162	161.155	1.045.511	1.358.899
3927 - Tintas preparadas a base de betume.					
Estados Unidos.....	"	4.067	14.644	19.875	98.506
Grã-Bretanha.....	"	1.038	978	8.636	5.511
Total.....	"	5.105	15.622	28.511	104.017
3929 - Tintas, n. e.					
Estados Unidos.....	"	123.167	37.473	990.676	442.216
Grã-Bretanha.....	"	1.782	11.548	30.779	108.460
Total.....	"	124.949	49.021	1.021.455	550.676
3933 - Essências para licôres, bombons e semelhantes.					
Estados Unidos.....	"	3.439	16.436	484.934	1.321.601
Grã-Bretanha.....	"	2.057	2.111	216.425	222.041
Portugal.....	"	272	—	34.961	—
Suíça.....	"	285	—	130.706	—
Total.....	"	6.053	18.547	867.026	1.543.642
3934 - Leveduras e fermentos para panificação.					
Argentina.....	"	28.188	32.400	330.399	443.282
Estados Unidos.....	"	1.196	7.081	18.884	147.506
Uruguai.....	"	—	500	—	15.132
Total.....	"	29.384	39.981	349.283	605.920
3944 - Factis e produtos semelhantes.					
Estados Unidos.....	"	—	724	—	9.465
Grã-Bretanha.....	"	15.748	32.512	137.587	318.666
Total.....	"	15.748	33.236	137.587	328.131
3948 - Aceleradores na vulcanização da borracha.					
Estados Unidos.....	"	88.228	123.230	1.586.705	2.123.487
Grã-Bretanha.....	"	42.257	11.216	1.233.802	367.649
Total.....	"	130.485	134.443	2.820.507	2.491.136
3956 - Preparações químicas para a indústria têxtil.					
Argentina.....	"	850	10.740	35.510	106.998
Estados Unidos.....	"	28.501	109.665	520.137	1.826.240
Grã-Bretanha.....	"	33.686	17.507	944.123	516.434
México.....	"	—	5.200	—	134.937
Suíça.....	"	65.358	—	2.100.333	—
Total.....	"	128.395	143.112	3.600.133	2.584.609
3957 - Sabões, sapólios, saponáceos e semelhantes para a indústria têxtil.					
Estados Unidos.....	"	39.865	99.443	548.490	1.133.680
Grã-Bretanha.....	"	—	91	—	2.022
Suíça.....	"	61.058	—	2.383.109	—
Total.....	"	100.923	99.534	2.931.599	1.135.702
3966 - Preparações a base de sais de cromo para curtume.					
Estados Unidos.....	"	365.940	512.599	1.716.299	2.290.268
Suíça.....	"	2.700	—	128.540	—
União Sul-Africana.....	"	—	91.042	—	619.994
Total.....	"	368.640	603.641	1.844.839	2.910.262
3967 - Sintanas ou cortinas sintéticos.					
Estados Unidos.....	"	46.954	89.363	422.712	759.728
Grã-Bretanha.....	"	6.958	12.347	58.811	67.271
Suíça.....	"	8.325	—	411.817	—
Total.....	"	62.237	101.710	893.340	826.999
3969 - Matérias primas e preparações para curtume, n. e.					
Argentina.....	"	—	455	—	8.219
Estados Unidos.....	"	66.137	69.881	399.399	549.345
Grã-Bretanha.....	"	—	2.057	—	83.904
Total.....	"	66.137	72.393	399.399	641.468
3973 - Essências para perfumaria.					
Argentina.....	"	314	57	157.138	91.448
Estados Unidos.....	"	9.689	434.196	5.227.927	23.578.382
Grã-Bretanha.....	"	2.026	911	693.079	426.395
Espanha.....	"	100	375	187.643	465.728
Suíça.....	"	2.479	—	1.348.179	—
Total.....	"	14.608	435.539	7.613.966	24.561.959

1943/1944

MERCADORIAS E PAÍSES DE PROCEDÊNCIA	UNIDADE	QUANTIDADE		VALOR A BORDO NO BRASIL (Cr\$)	
		1943	1944	1943	1944
3976 - Perfumes sintéticos.					
Chile.....	Kg	—	552	—	27.953
Estados Unidos.....	>	25.111	114.670	2.567.580	8.625.924
Grã-Bretanha.....	>	5.950	6.281	1.172.808	820.372
Canadá.....	>	290	—	56.691	—
Suíça.....	>	1.780	—	960.412	—
Uruguai.....	>	306	—	15.861	—
Austrália.....	>	70	—	12.805	—
Total.....	>	33.507	121.503	4.786.157	9.474.249
3977 - Resinomas ou fixadores de perfume.					
Estados Unidos.....	>	87	633	15.467	82.089
Grã-Bretanha.....	>	—	5	—	2.846
Suíça.....	>	272	—	64.791	—
Total.....	>	359	638	80.258	84.935
3979 - Matérias primas e preparações para perfumaria, n. e.					
Estados Unidos.....	>	38	1.406	14.252	59.433
Suíça.....	>	5	—	4.358	—
Total.....	>	43	1.406	18.610	59.433
3981 - Ésteres acéticos.					
Estados Unidos.....	>	18.943	177.396	203.721	1.786.600
Total.....	>	18.943	177.396	203.721	1.786.600
3982 - Dissolventes e diluentes, n. e.					
Argentina.....	>	50	200	46.680	9.854
Estados Unidos.....	>	78.355	524.239	554.258	2.196.592
Grã-Bretanha.....	>	49.460	13.459	479.404	203.868
Canadá.....	>	—	112	—	839
Suíça.....	>	2.400	—	78.426	—
Total.....	>	130.265	538.010	1.158.768	2.411.153
3984 - Líquidos, pastas e pós para aluminar, bronzear, cobrear, dourar e pratear.					
Estados Unidos.....	>	1.734	5.196	94.657	270.443
Grã-Bretanha.....	>	854	—	72.455	—
Total.....	>	2.588	5.196	167.112	270.443
3985 - Dissolventes e removedores de tinta.					
Estados Unidos.....	>	8.393	147.610	97.198	1.155.174
Grã-Bretanha.....	>	204	—	1.885	—
Canadá.....	>	219	—	1.354	—
Total.....	>	8.816	147.610	100.437	1.155.174
3986 - Plastificantes.					
Estados Unidos.....	>	156.142	54.987	1.759.662	733.251
Total.....	>	156.142	54.987	1.759.662	733.251
3987 - Secantes ou secativos.					
Estados Unidos.....	>	1.044	18.087	10.052	235.612
Grã-Bretanha.....	>	4.352	26.047	74.202	562.789
Total.....	>	5.396	44.134	84.254	798.401
3988 - Vernizes.					
Argentina.....	>	1.770	—	10.031	—
Estados Unidos.....	>	92.387	168.181	996.736	2.313.869
Grã-Bretanha.....	>	3.761	8.096	101.428	135.167
Canadá.....	>	2.798	177	24.949	4.370
Total.....	>	100.716	176.454	1.133.144	2.453.406
3991 - Desincrustantes de caldeiras.					
Estados Unidos.....	>	3.262	81.907	23.516	645.072
Grã-Bretanha.....	>	5.000	1.219	36.041	7.283
Total.....	>	8.262	83.126	59.557	652.355
3992 - Fitas metálicas (esmaltes vitrificáveis).					
Estados Unidos.....	>	114.276	737.191	458.935	2.884.896
Grã-Bretanha.....	>	3.763	5.682	342.249	539.063
Total.....	>	118.039	742.873	801.184	3.423.959
3993 - Essências para aromatizar fumo.					
Estados Unidos.....	>	12	—	2.905	—
Grã-Bretanha.....	>	355	35	44.383	6.255
Suíça.....	>	14	—	3.789	—
Total.....	>	381	35	51.077	6.255

1943/1944

MERCADORIAS E PAÍSES DE PROCEDÊNCIA	UNIDADE	QUANTIDADE		VALOR A BORDO NO BRASIL (Cr\$)	
		1943	1944	1943	1944
994 - Leveduras e fermentos industriais, n. e.					
Estados Unidos.....	Kg	14.263	21.871	309.782	719.375
Suíça.....	>	500	—	21.377	—
Total.....	>	14.763	21.871	331.159	719.375
995 - Graxas lubrificantes, consistentes e complexas.					
Estados Unidos.....	>	233.302	2.445.609	1.021.382	9.242.945
Total.....	>	233.302	2.445.609	1.021.382	9.242.945
997 - Sabões, sapólios, saponáceos e semelhantes, n. e.					
Argentina.....	>	1.090	4.713	7.440	23.448
Estados Unidos.....	>	73.831	156.638	722.496	1.278.625
Grã-Bretanha.....	>	1.099	2.675	11.071	29.672
Total.....	>	76.020	164.026	741.007	1.331.745
999 - Não especificadas.					
Argentina.....	>	11.850	63	69.030	1.600
Estados Unidos.....	>	694.235	969.593	4.450.006	8.285.719
Grã-Bretanha.....	>	74.675	34.920	981.707	405.597
Canadá.....	>	—	453	—	1.424
Suíça.....	>	11	—	4.262	—
Uruguai.....	>	4.101	—	67.076	—
Total.....	>	784.872	1.005.029	5.572.081	8.694.340
1000 - 4999 - CLASSE LII - GENEROS ALIMENTÍCIOS..	Ton	1.121.925	1.378.158	1.055.779.567	1.687.384.729
1000 - 4499 - DE ORIGEM VEGETAL E BEBIDAS.....	Kg	1.114.615.446	1.351.036.886	1.009.225.750	1.545.240.248
1000 - 4099 - Bebidas.....	>	6.978.557	7.685.280	65.841.496	87.335.489
1020 - Bebidas amargas, aperitivas e quinadas.					
Argentina.....	>	57	2.900	667	38.402
Chile.....	>	11	—	157	—
Estados Unidos.....	>	2.227	10.912	31.721	253.573
Grã-Bretanha.....	>	—	4.779	—	131.622
Espanha.....	>	10.188	30.018	203.152	739.532
Portugal.....	>	418.719	419.760	4.897.925	6.588.803
Canadá.....	>	205	—	6.988	—
Madeira.....	>	780	480	9.874	7.538
Trinidad.....	>	—	1.988	—	90.611
União Sul-Africana.....	>	44	—	825	—
Total.....	>	432.231	470.837	5.151.309	7.850.081
1024 - Conhaque.					
Argentina.....	>	5.719	472	93.498	28.929
Chile.....	>	255	—	7.207	—
Grã-Bretanha.....	>	—	24	—	3.062
Espanha.....	>	—	214	—	4.953
Portugal.....	>	—	431	—	11.428
União Sul-Africana.....	>	11	—	295	—
Total.....	>	5.985	1.141	101.000	48.372
1026 - Genebra.					
Argentina.....	>	749	4.841	18.786	108.107
Chile.....	>	12	—	286	—
Estados Unidos.....	>	—	200	—	6.164
Grã-Bretanha.....	>	34.340	567	689.426	12.367
Espanha.....	>	—	1.524	—	36.708
Portugal.....	>	654	4	13.073	195
Canadá.....	>	240	—	6.949	—
Total.....	>	35.995	7.136	728.470	163.541
1028 - Uísque.					
Argentina.....	>	—	24.258	—	1.095.706
Estados Unidos.....	>	25.610	126.967	1.014.794	3.996.081
Grã-Bretanha.....	>	237.000	171.101	8.315.847	6.004.198
Canadá.....	>	28.883	33.302	946.808	1.081.970
Uruguai.....	>	82	—	5.379	—
Total.....	>	291.575	355.628	10.282.828	12.177.955
1029 - Bebidas alcoólicas, n. e.					
Argentina.....	>	5.739	11.120	78.638	141.076
Chile.....	>	130	—	4.949	—
Cuba.....	>	3.681	7.565	112.381	272.348
Estados Unidos.....	>	11.825	39.427	220.346	777.263
Grã-Bretanha.....	>	57	57	2.140	2.042
Espanha.....	>	279	1.061	15.508	35.131
Peru.....	>	192	—	2.905	—
Portugal.....	>	221.048	222.878	4.490.444	5.750.761
Trinidad.....	>	—	3.052	—	36.375

1943/1944

MERCADORIAS E PAÍSES DE PROCEDÊNCIA	UNIDADE	QUANTIDADE		VALOR A BORDO NO BRASIL (Cr\$)	
		1943	1944	1943	1944
União Sul-Africana.....	Kg	5	—	687	—
Barbados.....	>	—	8.500	—	176.631
Total.....	>	242.956	293.660	4.927.998	7.191.627
4032 - Cerveja.					
Estados Unidos.....	>	—	4.266	—	25.721
Grã-Bretanha.....	>	16.615	17.484	155.078	174.275
Total.....	>	16.615	21.750	155.078	199.996
4049 - Licôres de qualquer qualidade.					
Argentina.....	>	36	1.238	1.354	30.633
Chile.....	>	398	922	10.820	35.821
Cuba.....	>	—	390	—	11.781
Grã-Bretanha.....	>	95	—	5.202	—
Espanha.....	>	1.859	5.455	147.262	452.135
Portugal.....	>	5.020	1.179	140.988	35.978
União Sul-Africana.....	>	14	—	314	—
Total.....	>	7.422	9.184	305.940	566.348
4071 - Vinhos comuns de mesa até 14 graus.					
Argentina.....	>	213.090	241.661	905.775	1.411.649
Chile.....	>	286.360	388.477	1.625.668	2.311.389
Estados Unidos.....	>	—	4.362	—	84.164
Espanha.....	>	11.655	11.392	228.107	245.368
Portugal.....	>	4.785.792	5.168.136	30.074.637	37.505.783
Suíça.....	>	2.520	—	68.978	—
Uruguai.....	>	505	2.000	2.729	14.001
União Sul-Africana.....	>	154	—	2.160	—
Total.....	>	5.300.076	5.816.028	32.908.054	41.872.354
4072 - Vinhos comuns de mesa de mais de 14 graus.					
Argentina.....	>	526	2.589	4.104	29.193
Chile.....	>	168	613	2.671	10.692
Estados Unidos.....	>	—	1.225	—	35.157
Espanha.....	>	11.596	4.789	157.054	140.624
Portugal.....	>	1.870	1.534	24.087	10.701
Total.....	>	14.160	10.750	187.916	226.367
4074 - Champanha e semelhantes.					
Argentina.....	>	2.968	5.442	80.766	208.493
Chile.....	>	2.550	8.319	77.178	271.978
Estados Unidos.....	>	887	2.078	130.638	337.342
Total.....	>	6.405	15.839	288.582	817.758
4075 - Vinhos espumantes, n. e.					
Argentina.....	>	5.611	5.415	39.692	182.273
Chile.....	>	420	5.861	6.105	144.594
Espanha.....	>	—	450	—	17.667
Portugal.....	>	55.493	78.541	1.947.936	3.462.344
Suíça.....	>	38	—	1.197	—
Total.....	>	61.562	90.267	1.994.961	3.806.878
4076 - Vinho do Pôrto e semelhantes.					
Argentina.....	>	2.367	1.822	14.919	28.919
Chile.....	>	1.224	—	10.072	—
Estados Unidos.....	>	—	383	—	5.343
Grã-Bretanha.....	>	108	45	3.435	2.301
Espanha.....	>	2.450	5.716	92.065	161.235
Portugal.....	>	364.884	404.088	5.689.966	8.275.613
Madeira.....	>	159.973	111.751	2.457.113	2.152.091
União Sul-Africana.....	>	33	—	589	—
Total.....	>	531.039	523.805	8.268.159	10.625.502
4099 - Não especificadas.					
Argentina.....	>	7.356	20.424	81.056	357.465
Cuba.....	>	—	18	—	744
Estados Unidos.....	>	20.630	47.305	412.951	1.421.870
Espanha.....	>	2.114	—	32.272	—
México.....	>	—	37	—	196
Portugal.....	>	—	319	—	2.860
Suíça.....	>	36	—	8.657	—
Uruguai.....	>	2.400	1.152	6.265	5.575
Total.....	>	32.536	69.255	541.201	1.788.710
4100 - 4199 - Cereais, legumes e seus produtos.....	>	1.086.279.031	1.312.722.783	835.794.688	1.304.023.949
4100 - 4159 - Cereais e legumes.....	>	1.050.106.047	1.218.182.764	784.878.766	1.121.696.967
4100 - Arroz com casca.					
Estados Unidos.....	>	36	—	216	—
Total.....	>	36	—	216	—

1943/1944

MERCADORIAS E PAÍSES DE PROCEDÊNCIA	UNIDADE	QUANTIDADE		VALOR A BORDO NO BRASIL (Cr\$)	
		1943	1944	1943	1944
102 - Aveia.					
Argentina.....	Kg	3.315.905	2.588.374	4.231.450	3.215.715
Chile.....	»	41.262	370.490	62.589	574.156
Estados Unidos.....	»	10	—	98	—
Total.....	»	3.357.177	2.958.864	4.284.137	3.789.871
104 - Cevada.					
Argentina.....	»	2.739.229	12.502.738	3.032.451	13.045.043
Total.....	»	2.739.229	12.502.738	3.032.451	13.045.043
107 - Trigo em grão.					
Argentina.....	»	1.033.216.740	1.200.937.414	767.376.463	1.097.323.384
Uruguai.....	»	9.383.923	—	5.527.125	—
Total.....	»	1.042.600.663	1.200.937.414	772.903.588	1.097.323.384
112 - Ervilhas.					
Argentina.....	»	514.784	210.244	1.593.887	635.802
Chile.....	»	413.747	828.858	1.112.863	2.384.974
Estados Unidos.....	»	885	—	6.206	—
Uruguai.....	»	2.022	11.917	13.388	53.394
Total.....	»	931.438	1.051.019	2.726.349	3.274.170
115 - Grão de bico.					
Argentina.....	»	5.536	—	18.206	—
Chile.....	»	244.345	615.300	1.177.507	3.066.027
Portugal.....	»	—	490	—	3.926
Total.....	»	249.881	615.790	1.195.713	3.069.953
129 - Cereais, n. e.					
Argentina.....	»	127.846	14.822	113.800	15.501
Chile.....	»	—	3.950	—	18.828
Estados Unidos.....	»	2.425	—	17.045	—
Uruguai.....	»	200	—	3.023	—
Total.....	»	130.471	18.772	133.868	34.329
139 - Legumes frescos ou secos.					
Argentina.....	»	23.936	3.892	76.084	32.539
Chile.....	»	21.779	9.875	69.141	39.270
Estados Unidos.....	»	401	22	9.113	59
Total.....	»	46.116	13.789	154.338	71.868
159 - Cereais e legumes, em conserva.					
Argentina.....	»	16.072	49.248	150.325	758.005
Chile.....	»	—	720	—	16.486
Estados Unidos.....	»	31.643	13.548	291.264	161.913
Espanha.....	»	80	2.490	1.551	60.471
Portugal.....	»	241	1.346	4.966	21.488
Uruguai.....	»	—	17.026	—	69.986
Total.....	»	51.036	84.378	448.106	1.088.349
160 - 4189 - Farinhas e féculas.					
Argentina.....	»	36.164.899	94.539.735	50.883.688	182.322.063
172 - Farinha de aveia.					
Argentina.....	»	90.020	—	778.173	—
Estados Unidos.....	»	207.952	1.408.249	1.426.131	9.949.700
Total.....	»	297.972	1.408.249	2.204.304	9.949.700
177 - Farinha de trigo.					
Argentina.....	»	12.479.037	40.634.229	13.047.233	60.734.375
Estados Unidos.....	»	6.855.927	21.037.657	10.468.385	40.255.435
Uruguai.....	»	6.253.478	11.169.255	5.767.794	16.433.439
Total.....	»	25.588.442	72.841.141	29.283.412	117.423.249
179 - Farinhas sêmolas e semolinas, n. e.					
Argentina.....	»	144.579	234.641	183.563	425.310
Estados Unidos.....	»	3.827	35.459	34.962	471.616
Total.....	»	148.406	270.100	218.525	896.926
184 - Cevada torrefata ou malte.					
Argentina.....	»	9.228.085	13.341.198	17.716.668	31.885.337
Chile.....	»	900.241	1.985.106	1.449.629	5.170.852
Estados Unidos.....	»	1.753	4.390.859	11.150	16.265.081
Canadá.....	»	—	303.082	—	730.923
Total.....	»	10.130.079	20.020.245	19.177.447	54.052.193
199 - Não especificados.					
Colômbia.....	»	8.085	—	32.232	—
Estados Unidos.....	»	—	284	—	4.914
Total.....	»	8.085	284	32.232	4.914

1943/1944

MERCADORIAS E PAÍSES DE PROCEDÊNCIA	UNIDADE	QUANTIDADE		VALOR A BORDO NO BRASIL (Cr\$)	
		1943	1944	1943	1944
4300 - 4399 - <i>Frutas de mesa e seus produtos</i>	Kg	19.357.608	23.028.916	90.486.198	122.702.79
4300 - 4329 - <i>Frutas de mesa</i>	>	15.241.088	18.053.482	59.210.843	82.019.9
4300 - Amêndoas.....	>				
Argentina.....	>	503	—	6.187	—
Chile.....	>	2.640	—	30.230	—
Estados Unidos.....	>	3.481	—	94.551	—
Espanha.....	>	17.150	52.675	242.215	703.71
Portugal.....	>	243.545	131.087	3.528.876	1.639.30
Total.....	>	267.319	183.762	3.902.059	2.243.01
4302 - Avelãs.....	>				
Estados Unidos.....	>	4.595	3.168	161.314	50.64
Espanha.....	>	19.600	48.617	260.196	801.38
Portugal.....	>	34.395	24.550	580.011	415.92
Total.....	>	58.590	76.335	1.001.521	1.267.9
4304 - Castanhas.....	>				
Argentina.....	>	1.252	—	28.164	—
Portugal.....	>	216.820	487.558	1.697.606	5.742.5
Total.....	>	218.072	487.558	1.725.770	5.742.5
4306 - Nozes.....	>				
Argentina.....	>	46.236	—	534.060	—
Chile.....	>	299.747	237.643	2.501.591	2.491.1
Estados Unidos.....	>	29	26.128	726	402.0
Portugal.....	>	10.000	21.497	123.944	286.4
Total.....	>	356.012	285.268	3.160.321	3.179.6
4321 - Amêixas frescas.....	>				
Argentina.....	>	122.134	127.619	449.887	612.4
Chile.....	>	16.353	—	134.475	—
Total.....	>	138.487	127.619	584.362	612.4
4324 - Maçãs.....	>				
Argentina.....	>	7.019.702	8.554.938	25.463.756	36.960.7
Chile.....	>	—	600.850	—	1.675.3
Estados Unidos.....	>	706	482.714	3.849	2.629.9
Canadá.....	>	—	48.000	—	255.9
Total.....	>	7.020.408	9.686.502	25.467.605	41.522.0
4326 - Peras.....	>				
Argentina.....	>	5.029.120	4.946.009	14.201.221	15.772.0
Estados Unidos.....	>	567	151.200	4.380	958.
Total.....	>	5.029.687	5.097.209	14.205.601	16.730.
4327 - Pêssegos.....	>				
Argentina.....	>	228.643	291.115	868.187	1.412.0
Estados Unidos.....	>	2.057	—	15.865	—
Total.....	>	230.700	291.115	884.052	1.412.0
4328 - Uvas.....	>				
Argentina.....	>	1.841.113	1.629.282	8.052.761	8.125.
Estados Unidos.....	>	—	12.181	—	112.
Portugal.....	>	—	23.108	—	313.
Total.....	>	1.841.113	1.664.571	8.052.761	8.551.
4329 - Frutas frescas ou verdes, n. e.....	>				
Argentina.....	>	79.663	152.725	217.248	650.
Estados Unidos.....	>	1.037	118	9.543	—
Portugal.....	>	—	700	—	7.
Total.....	>	80.700	153.543	226.791	658.
4350 - 4369 - <i>Azeitonas, frutas secas, passadas e em conserva</i>	>	4.116.005	4.975.394	31.270.091	40.681.
4350 - Azeitonas.....	>				
Argentina.....	>	6.721	—	78.213	—
Chile.....	>	25.549	87.062	258.110	1.063.
Estados Unidos.....	>	1.280	4	19.024	—
Espanha.....	>	315.721	1.281.737	1.696.189	7.020.
Portugal.....	>	949.468	1.397.981	7.073.023	12.947.
Total.....	>	1.298.739	2.766.784	9.124.559	21.032
4359 - Frutas em conserva.....	>				
Argentina.....	>	197.865	38.259	1.222.111	391
Chile.....	>	—	860	—	6
Estados Unidos.....	>	22.341	5.246	199.241	47
Portugal.....	>	324	940	8.759	24
Uruguai.....	>	—	9.880	—	18
Total.....	>	220.530	55.185	1.430.111	487

1943/1944

MERCADORIAS E PAÍSES DE PROCEDÊNCIA	UNIDADE	QUANTIDADE		VALOR A BORDO NO BRASIL (Cr\$)	
		1943	1944	1943	1944
361 - Ameixas secas ou passadas.					
Argentina.....	Kg	920.059	175.510	7.027.979	1.569.031
Chile.....	>	204.398	465.494	1.486.802	3.366.550
Estados Unidos.....	>	8.462	99.023	92.446	870.337
Portugal.....	>	—	6.000	—	92.263
Total.....	>	1.132.919	746.027	8.607.227	5.898.231
368 - Uvas secas ou passadas.					
Argentina.....	>	633.125	745.244	4.868.076	5.861.049
Chile.....	>	22.045	25.469	236.878	251.771
Estados Unidos.....	>	6.004	142.637	69.412	1.772.372
Total.....	>	661.174	913.350	5.174.366	7.885.192
369 - Frutas secas, n. e.					
Argentina.....	>	570.880	300.237	4.644.552	3.264.306
Chile.....	>	4.256	33.495	48.416	414.000
Estados Unidos.....	>	2.687	—	44.289	—
Portugal.....	>	225.320	160.316	2.196.571	1.699.537
Total.....	>	802.643	494.048	6.933.828	5.377.843
399 - Não especificadas.					
Estados Unidos.....	>	515	40	5.264	844
Total.....	>	515	40	5.264	844
400 - 4499 - Outros produtos vegetais.		2.000.250	7.599.907	17.103.370	31.178.011
439 - Chá.					
Estados Unidos.....	>	166	1.678	11.247	86.592
Índia.....	>	4.515	—	118.114	—
Ceilão.....	>	6.921	41.611	151.229	1.015.070
Total.....	>	11.602	43.289	280.590	1.101.662
440 - Anis ou erva-doce comum.					
Argentina.....	>	79.270	11.760	1.000.088	161.401
Estados Unidos.....	>	—	4.326	—	71.630
Espanha.....	>	13.766	1.575	235.266	31.530
Portugal.....	>	9.020	1.300	135.231	25.116
Total.....	>	102.056	18.961	1.370.585	289.677
442 - Cravo da Índia.					
Estados Unidos.....	>	7.897	64.362	107.066	815.857
Total.....	>	7.897	64.362	107.066	815.857
443 - Cominho.					
Argentina.....	>	187.816	145.014	2.750.388	2.128.436
Estados Unidos.....	>	38.248	45.154	393.148	476.636
Grã-Bretanha.....	>	—	3.942	—	45.864
Total.....	>	226.064	194.110	3.143.536	2.650.936
444 - Canela.					
Estados Unidos.....	>	229	27.829	10.129	928.202
Ceilão.....	>	—	28.726	—	562.184
Total.....	>	229	56.555	10.129	1.490.386
447 - Pimenta asiática em grão.					
Estados Unidos.....	>	156.147	44.232	1.032.268	395.402
Total.....	>	156.147	44.232	1.032.268	395.402
449 - Especiarias, n. e.					
Argentina.....	>	341	1.900	11.509	19.432
Estados Unidos.....	>	358	20.159	10.563	574.043
Total.....	>	699	22.149	22.072	593.475
468 - Azeite de oliveira.					
Argentina.....	>	—	1.450	—	20.062
Estados Unidos.....	>	365	—	17.944	—
Portugal.....	>	272.816	337.119	7.446.967	10.188.361
Total.....	>	273.181	338.569	7.464.911	10.208.423
480 - Alhos.					
Argentina.....	>	728.600	1.095.860	1.981.036	4.524.739
Chile.....	>	225.548	177.955	740.272	885.667
Portugal.....	>	56.928	49.016	323.111	338.226
Uruguai.....	>	60.000	40.240	151.249	134.327
Total.....	>	1.071.076	1.363.071	3.195.668	5.882.959

1943/1944

MERCADORIAS E PAÍSES DE PROCEDÊNCIA	UNIDADE	QUANTIDADE		VALOR A BORDO NO BRASIL (Cr\$)	
		1943	1944	1943	1944
4482 - Cebolas.					
Argentina.....	Kg	47.250	16.075	70.786	46.880
Portugal.....	"	—	73.250	—	320.613
Total.....	"	47.250	89.325	70.786	367.477
4484 - Fôlhas de louro.					
Argentina.....	"	50.000	55.000	88.806	117.831
Portugal.....	"	19.828	35.230	65.736	198.661
Total.....	"	69.828	90.230	154.542	316.500
4489 - Temperos e condimentos ao natural, n. c.					
Argentina.....	"	9.988	355	62.581	8.48
Chile.....	"	2.449	240	11.647	3.16
Estados Unidos.....	"	217	6.504	2.964	103.57
Portugal.....	"	—	80	—	1.27
Total.....	"	12.654	7.179	77.192	116.49
4491 - Batatas.					
Argentina.....	"	—	5.265.472	—	6.897.87
Colômbia.....	"	11.230	—	76.321	—
Estados Unidos.....	"	1.198	—	5.146	—
Total.....	"	12.428	5.265.472	81.467	6.897.87
4499 - Não especificados.					
Argentina.....	"	1.008	362	10.605	4.2
Chile.....	"	—	120	—	5.4
Estados Unidos.....	"	8.063	1.879	75.511	38.73
Grã-Bretanha.....	"	—	102	—	2.4
Madeira.....	"	65	—	6.442	—
Total.....	"	9.139	2.463	92.553	50.8
4500 - 4799 - DE ORIGEM ANIMAL.....	"	3.426.969	15.128.990	35.532.026	125.123.4
4500 - 4599 - <i>Produtos de matadouro e caça</i>	"	299.722	8.712.975	4.992.861	55.125.9
4519 - Carnes frigorificadas.					
Argentina.....	"	60.520	7.440.513	443.069	43.468.6
Total.....	"	60.520	7.440.513	443.069	43.468.6
4531 - Carne seca ou charque.					
Bolívia.....	"	—	125.090	—	583.3
Estados Unidos.....	"	1.837	—	39.594	—
Uruguai.....	"	79.143	—	310.454	—
Total.....	"	80.980	125.090	350.048	583.3
4554 - Presuntos.					
Argentina.....	"	—	93.101	—	1.649.
Estados Unidos.....	"	916	24	30.204	—
Total.....	"	916	93.125	30.204	1.650.
4559 - Carnes em conserva, n. c.					
Argentina.....	"	9.430	215.366	135.015	1.821.
Estados Unidos.....	"	16.368	525	495.073	13.
Total.....	"	25.798	215.891	630.088	1.835.
4569 - Línguas, intestinos e outras vísceras, em conserva ou de qualquer outro modo preparadas.					
Argentina.....	"	88.759	803.021	3.073.751	7.192.
Chile.....	"	500	6.333	31.640	53.
Estados Unidos.....	"	695	—	17.752	—
Uruguai.....	"	39.856	29.002	375.282	343
Total.....	"	129.810	838.356	3.498.425	7.588
4599 - Não especificados.					
Estados Unidos.....	"	1.698	—	41.027	—
Total.....	"	1.698	—	41.027	—
4600 - 4699 - <i>Produtos de pesca</i>	"	197.525	1.515.618	2.344.647	17.187
4629 - Crustáceos e moluscos, em conserva.					
Argentina.....	"	38	835	1.531	25
Cuba.....	"	—	374	—	14
Estados Unidos.....	"	5	476	177	21
Portugal.....	"	9.150	46.840	117.587	694
Total.....	"	9.193	48.525	119.295	756
4943 - Bacalhau.					
Argentina.....	"	250	6.490	2.081	107
Chile.....	"	—	41.235	—	431

1943/1944

MERCADORIAS E PAÍSES DE PROCEDÊNCIA	UNIDADE	QUANTIDADE		VALOR A BORDO NO BRASIL (Cr\$)	
		1943	1944	1943	1944
Estados Unidos.....	Kg	—	28	—	255
Terra Nova.....	>	62.350	932.466	694.411	7.289.120
Total.....	>	62.600	930.219	696.492	7.836.983
9 - Peixes salgados-seccs, n. e.					
Argentina.....	>	7.113	50.445	57.653	702.428
Chile.....	>	20.262	206.540	193.120	2.484.626
Total.....	>	27.375	256.985	250.773	3.187.054
9 - Peixes salgados ou em salmoura.					
Argentina.....	>	84.059	109.179	777.754	1.210.186
Chile.....	>	959	576	8.956	9.150
Estados Unidos.....	>	14	1.814	275	19.071
Portugal.....	>	—	1.800	—	33.862
Total.....	>	85.032	113.369	786.985	1.272.269
3 - Sardinhas em conserva.					
Argentina.....	>	—	295	—	11.864
Chile.....	>	—	48	—	624
Estados Unidos.....	>	242	—	12.780	—
Portugal.....	>	2.540	62.029	67.369	2.567.895
Total.....	>	2.782	62.372	80.149	2.580.383
9 - Peixes em conserva, n. e.					
Argentina.....	>	2.280	25.500	58.734	606.554
Chile.....	>	—	10.278	—	165.179
Estados Unidos.....	>	3.061	21	66.133	566
Portugal.....	>	6.195	15.418	285.949	724.608
Canadá.....	>	—	2.903	—	57.291
Total.....	>	10.536	54.120	410.816	1.554.198
9 - Não especificados.					
Argentina.....	>	—	28	—	1.703
Estados Unidos.....	>	7	—	137	—
Total.....	>	7	28	137	1.703
0 - 4799 - Outros produtos animais.....	>	2.929.722	4.900.397	28.194.518	52.809.722
2 - Leite em pó.					
Argentina.....	>	36.126	369.055	371.830	4.222.183
Estados Unidos.....	>	18.010	154.125	232.725	3.273.187
Uruguai.....	>	—	700	—	8.107
Total.....	>	54.136	523.880	604.605	7.503.477
9 - Leite, n. e.					
Argentina.....	>	—	49.320	—	421.518
Estados Unidos.....	>	195.873	31.498	1.541.467	249.994
Total.....	>	195.873	80.818	1.541.467	671.512
9 - Queijos.					
Argentina.....	>	124.574	1.908.089	1.523.519	21.891.270
Estados Unidos.....	>	5	—	98	—
Portugal.....	>	—	600	—	14.468
Suíça.....	>	798	—	31.958	—
Uruguai.....	>	—	15.143	—	121.833
Total.....	>	125.377	1.923.832	1.555.575	22.027.571
9 - Outros laticínios, n. e.					
Argentina.....	>	2.006.365	1.751.540	21.983.300	19.780.963
Estados Unidos.....	>	1.157	—	31.451	—
Guiana Holandesa.....	>	11.000	—	228.866	—
Total.....	>	2.018.522	1.751.540	22.243.617	19.780.963
9 - Substitutos de banha de porco.					
Argentina.....	>	—	371.918	—	1.781.667
Estados Unidos.....	>	601	33	13.879	449
Total.....	>	601	371.951	13.879	1.782.116
9 - Não especificados.					
Argentina.....	>	484.907	248.376	2.007.422	1.044.083
Estados Unidos.....	>	300	—	28.807	—
Uruguai.....	>	50.006	—	199.146	—
Total.....	>	535.213	248.376	2.235.375	1.044.083
9 - 4899 - PRODUTOS DIVERSOS.....	>	1.645.399	10.695.096	7.475.618	14.726.928
17 - Sal para uso culinário.					
Argentina.....	>	1.209.362	4.770.931	753.203	2.779.318
Chile.....	>	—	3.513.266	—	2.456.564

1943/1944

MERCADORIAS E PAÍSES DE PROCEDÊNCIA	UNIDADE	QUANTIDADE		VALOR A BORDO NO BRASIL (Cr\$)	
		1943	1944	1943	1944
		Estados Unidos.....	Kg	3.620	1.825.768
Grã-Bretanha.....	>	34.356	6.225	228.502	36.849
Total.....	>	1.247.338	10.116.190	990.158	7.703.873
4818 - Vinagre.					
Argentina.....	>	—	26	—	78
Estados Unidos.....	>	263	53	1.041	1.000
Portugal.....	>	52.788	70.049	275.754	434.237
Total.....	>	53.051	70.128	276.795	435.315
4819 - Condimentos e molhos temperados, n. e.					
Argentina.....	>	4.810	10.960	147.383	395.324
Chile.....	>	—	198.500	—	126.653
Estados Unidos.....	>	8.489	17.386	138.505	670.017
Canadá.....	>	289	—	4.436	—
Suíça.....	>	300	—	43.795	—
Uruguai.....	>	256	—	3.064	—
Total.....	>	14.144	226.846	337.183	1.191.994
4829 - Confeitos, balas, bombons e outros doces de confeitaria.					
Argentina.....	>	56.647	31.678	1.241.621	793.954
Estados Unidos.....	>	31.777	125.582	737.237	3.143.156
Total.....	>	88.424	157.260	1.978.858	3.937.110
4861 - Bolachas, bolachinhas e biscoitos.					
Argentina.....	>	13.000	9.446	254.385	207.081
Estados Unidos.....	>	3.745	8.247	45.959	91.268
Grã-Bretanha.....	>	—	102	—	1.610
Total.....	>	16.745	17.795	300.344	299.959
4869 - Massas alimentícias, n. e.					
Argentina.....	>	3.868	22.167	48.529	85.998
Estados Unidos.....	>	2.967	6.464	34.608	88.267
Total.....	>	6.835	28.631	83.137	174.265
4899 - Não especificados.					
Argentina.....	>	2.933	1.550	52.185	33.260
Chile.....	>	—	177	—	1.522
Estados Unidos.....	>	215.929	76.363	3.456.958	945.213
Grã-Bretanha.....	>	—	97	—	3.534
México.....	>	—	59	—	888
Total.....	>	218.862	78.246	3.509.143	984.415
4900 - 4999 - PRODUTOS ALIMENTÍCIOS PARA ANIMAIS.					
Argentina.....	>	1.839.760	1.024.148	3.110.979	1.630.977
Total.....	>	1.839.760	1.024.148	3.110.979	1.630.977
4959 - Forragens verdes ou secas.					
Argentina.....	>	274.002	224.727	199.657	248.16
Uruguai.....	>	16.000	—	21.632	—
Total.....	>	290.002	224.727	221.289	248.16
4972 - Sementes de cânhamo.					
Argentina.....	>	8.200	42.320	73.553	388.89
Total.....	>	8.200	42.320	73.553	388.89
4999 - Não especificados.					
Argentina.....	>	99.300	4.920	140.352	8.87
Portugal.....	>	—	500	—	17.16
Total.....	>	99.300	5.420	140.352	26.03
5000 - 9999 CLASSE IV - MANUFATURAS	Ton	472.183	524.045	3.213.211.698	3.855.778.800
5000 - 5999 - DE MATÉRIAS PRIMAS DE ORIGEM ANIMAL.	Kg	43.225	55.205	10.263.427	12.581.400
5100 - 5199 - De cabelos e pêlos.	>	12.832	10.945	632.799	2.259.200
5111 - Escovas para cabeça, roupa e usos semelhantes.					
Argentina.....	>	87	13	11.426	3.3
Estados Unidos.....	>	148	1.906	30.703	306.7
Grã-Bretanha.....	>	1	27	2.670	12.5
Total.....	>	236	1.946	44.799	322.500
5114 - Escovas para dentes.					
Argentina.....	>	24	19	4.750	2.00
Estados Unidos.....	>	413	7.050	129.606	1.594.700
Total.....	>	437	7.069	134.356	1.596.700

1943/1944

MERCADORIAS E PAÍSES DE PROCEDÊNCIA	UNIDADE	QUANTIDADE		VALOR A BORDO NO BRASIL (Cr\$)	
		1943	1944	1943	1944
- Escóvas, n. e.					
Argentina.....	Kg	15	29	8.755	9.006
Estados Unidos.....	>	28	140	7.950	10.608
Grã-Bretanha.....	>	2	—	942	—
Suíça.....	>	1	—	98	—
Total.....	>	46	169	17.745	19.614
- Pincéis e brochas de crina para caiação.					
Estados Unidos.....	>	90	1	3.652	78
Total.....	>	90	1	3.652	78
- Pincéis e brochas de crina para verniz, pinturas grossas e usos semelhantes.					
Estados Unidos.....	>	41	210	8.461	34.848
Grã-Bretanha.....	>	12	1	12.583	4.520
Total.....	>	53	211	21.044	39.368
- Pincéis de pêlo para pinturas finas, aquarela, óleo, douração e usos semelhantes.					
Estados Unidos.....	>	83	177	41.107	22.345
Grã-Bretanha.....	>	21	1	33.313	10.441
Total.....	>	104	178	74.420	32.786
- Pincéis de pêlo para barba com cabo de qualquer matéria, exclusive prata.					
Argentina.....	>	2	2	589	295
Estados Unidos.....	>	—	0	—	118
Total.....	>	2	2	589	413
- Tecidos de cabelos e pêlos.					
Argentina.....	>	5.996	—	137.382	—
Estados Unidos.....	>	3.047	90	94.189	15.784
Grã-Bretanha.....	>	1.134	703	51.928	45.065
Total.....	>	10.177	793	283.499	60.849
- Correias de pêlo para máquinas.					
Estados Unidos.....	>	—	24	—	1.845
Grã-Bretanha.....	>	532	404	21.816	23.440
Total.....	>	532	428	21.816	25.285
- Chapéus simples de pêlo de castor e semelhantes.					
Argentina.....	Um	1	288	216	25.851
Estados Unidos.....	>	—	709	—	64.854
Grã-Bretanha.....	>	—	529	—	62.830
Total.....	>	1	1.526	216	153.535
- Não especificadas					
Argentina.....	Kg	39	9	2.277	7.917
Estados Unidos.....	>	1.089	—	22.890	—
Suíça.....	>	27	—	5.496	—
Total.....	>	1.155	9	30.663	7.917
- 5299 - De despojos animais.....	>	317	664	421.671	694.437
- Grampos, pentes, travessas e semelhantes de chifre ou osso.					
Estados Unidos.....	>	—	1	—	79
Total.....	>	—	1	—	79
- Manufaturas de chifre ou osso, n. e.					
Argentina.....	>	—	13	—	4.680
Estados Unidos.....	>	11	—	3.455	—
Total.....	>	11	13	3.455	4.680
- Botões ou marcas de madrepérola.					
Argentina.....	>	—	6	—	2.297
Estados Unidos.....	>	84	147	41.439	36.580
Total.....	>	84	153	41.439	38.877
- Não especificadas.					
Argentina.....	>	58	58	104.311	19.679
Estados Unidos.....	>	107	199	126.949	356.410
Grã-Bretanha.....	>	30	13	107.219	45.845
México.....	>	2	4	3.857	8.735
Índia.....	>	3	214	2.316	207.098
Irlanda.....	>	22	9	32.115	13.034
Total.....	>	222	497	376.777	650.801

1943/1944

MERCADORIAS E PAÍSES DE PROCEDÊNCIA	UNIDADE	QUANTIDADE		VALOR A BORDO NO BRASIL (Cr\$)	
		1943	1944	1943	1944
5600 - 5699 - De peles e couros.....	Kg	29.938	43.551	9.006.752	9.553.194
5609 - Calçados.....					
Argentina.....	>	—	1.337	—	263.075
Estados Unidos.....	>	121	87	23.714	9.520
Grã-Bretanha.....	>	500	—	58.813	—
Uruguai.....	>	—	14	—	1.468
Total.....	>	621	1.438	82.527	274.063
5647 - Tiras de couro para chapéus.....					
Argentina.....	>	893	255	119.586	43.173
Estados Unidos.....	>	—	1.156	—	199.987
Grã-Bretanha.....	>	9.884	12.030	927.785	1.385.872
Total.....	>	10.777	13.441	1.047.371	1.629.032
5649 - Artigos para confecções, n. e.....					
Argentina.....	>	5	—	1.433	—
Estados Unidos.....	>	110	30	29.487	6.844
Total.....	>	115	30	30.920	6.844
5667 - Acessórios para máquinas de indústria têxtil.....					
Argentina.....	>	25	—	2.179	—
Estados Unidos.....	>	—	97	—	10.925
Grã-Bretanha.....	>	3.722	10.714	428.448	949.301
Suíça.....	>	74	—	13.996	—
Total.....	>	3.821	10.811	444.623	960.226
5669 - Acessórios para máquinas, n. e.....					
Estados Unidos.....	>	996	500	146.375	81.289
Grã-Bretanha.....	>	202	68	43.463	21.608
Canadá.....	>	196	148	14.310	9.209
Total.....	>	1.394	716	204.148	112.106
5670 - Agasalhos, tais como boás, golas, manchons e semelhantes de peles fechadas e forrados de qualquer tecido.....					
Argentina.....	>	96	42	261.864	25.126
Estados Unidos.....	>	563	192	2.174.742	396.347
Grã-Bretanha.....	>	20	9	49.841	27.973
Canadá.....	>	179	—	416.058	—
Total.....	>	858	243	2.902.505	449.446
5674 - Carteiras, charuteiras, porta-moedas e semelhantes.....					
Argentina.....	>	7.778	9.978	2.952.867	4.089.378
Estados Unidos.....	>	1.298	797	334.530	342.916
Grã-Bretanha.....	>	147	172	131.234	133.380
México.....	>	4	—	1.727	—
Total.....	>	9.227	10.947	3.420.358	4.566.674
5679 - Artigos de uso pessoal, n. e.....					
Argentina.....	>	399	1.566	180.970	456.108
Bolívia.....	>	—	35	—	9.716
Estados Unidos.....	>	741	1.531	248.684	527.869
Grã-Bretanha.....	>	78	109	57.956	28.255
Suíça.....	>	1	—	452	—
Uruguai.....	>	—	84	—	23.929
Total.....	>	1.219	3.325	488.062	1.045.877
5695 - Malas.....					
Argentina.....	>	63	341	10.443	39.900
Estados Unidos.....	>	4	—	255	—
Grã-Bretanha.....	>	48	—	6.458	—
Total.....	>	115	341	17.156	39.900
5699 - Não especificadas.....					
Argentina.....	>	1.063	1.651	247.822	294.060
Bolívia.....	>	19	—	7.660	—
Estados Unidos.....	>	402	334	29.789	97.480
Grã-Bretanha.....	>	280	274	67.331	77.470
México.....	>	5	—	2.120	—
Suíça.....	>	16	—	3.221	—
Uruguai.....	>	6	—	1.139	—
Total.....	>	1.791	2.259	369.082	469.020
5700 - 5799 - De penas.....					
Argentina.....	>	138	45	202.205	74.580
5799 - Não especificadas.....					
Argentina.....	>	104	13	175.724	32.240
Estados Unidos.....	>	18	2	3.376	500
Grã-Bretanha.....	>	16	30	23.105	41.800
Total.....	>	138	45	202.205	74.580

1943/1944

MERCADORIAS E PAÍSES DE PROCEDÊNCIA	UNIDADE	QUANTIDADE		VALOR A BORDO NO BRASIL (Cr\$)	
		1943	1944	1943	1944
6000 - 6999 - DE MATÉRIAS PRIMAS DE ORIGEM VEGETAL.....	Kg	42.473.958	50.565.924	183.457.436	233.360.823
6000 - 6099 - De côcos e de outras partes de vegetais.....	>	1.031.672	948.143	17.218.368	16.125.002
6013 - Rôlhas ou discos de cortiça.	>				
Estados Unidos.....	>	2	1	452	333
Espanha.....	>	2	1.013	79	13.192
Portugal.....	>	946.448	910.613	15.647.766	14.353.442
Total.....	>	946.452	911.627	15.648.297	14.366.967
6015 - Fôlhas delgadas de cortiça, para cigarros e usos semelhantes.	>				
Grã-Bretanha.....	>	16.597	6.918	377.112	157.813
Portugal.....	>	748	428	55.712	8.343
Total.....	>	17.345	7.346	432.824	166.156
6019 - Obras de cortiça, n. e.	>				
Estados Unidos.....	>	38.503	4.624	314.280	241.901
Grã-Bretanha.....	>	135	446	19.944	26.723
Portugal.....	>	24.530	4.364	559.151	202.221
Total.....	>	63.177	9.434	893.375	470.845
6033 - Charutos.	Um				
Estados Unidos.....	>	—	202	—	20.347
Total.....	>	—	202	—	20.347
6035 - Cigarros.	Kg				
Estados Unidos.....	>	1.459	3.738	81.523	195.486
Total.....	>	1.459	3.738	81.523	195.486
6039 - Manufaturas de fumo, n. e.	>				
Cuba.....	>	31	317	22.790	216.588
Estados Unidos.....	>	3.208	14.600	139.559	675.034
Total.....	>	3.239	14.917	162.349	891.622
6099 - Não especificadas.	>				
Índia.....	>	—	879	—	13.579
Total.....	>	—	879	—	13.579
6100 - 6199 - De caules não lenhosos.....	>	653	1.693	37.337	26.261
6109 - Bêlsas, cestas e estojos.	>				
Argentina.....	>	—	1	—	59
Estados Unidos.....	>	—	1.590	—	25.324
Total.....	>	—	1.591	—	25.383
6133 - Tecidos de junco ou rotim.	>				
Grã-Bretanha.....	>	646	—	35.060	—
Total.....	>	646	—	35.060	—
6199 - Não especificadas.	>				
Estados Unidos.....	>	7	102	2.277	878
Total.....	>	7	102	2.277	878
6200 - 6299 - De fibras e matérias filamentosas exclusive as têxteis.	>	94.447	19.123	2.069.519	1.899.115
6247 - Tranças e obras semelhantes de palha.	>				
Estados Unidos.....	>	—	2	—	1.296
Suíça.....	>	770	—	178.220	—
Total.....	>	770	2	178.220	1.296
6272 - Chapéus simples de palha do Chile e semelhantes.	Um				
Equador.....	>	3.791	8.507	200.365	476.397
Estados Unidos.....	>	703	1.949	69.638	168.616
Total.....	>	4.494	10.456	270.003	645.013
6274 - Chapéus simples de palha de arroz e semelhantes.	>				
Argentina.....	>	19	—	3.435	—
Equador.....	>	13.621	24.679	392.368	987.787
Estados Unidos.....	>	1.059	1.056	47.019	41.446
Total.....	>	14.699	25.735	442.822	1.029.233
6294 - Cordões:ha.	Kg				
Cuba.....	>	1.038	—	12.406	—
Estados Unidos.....	>	89.718	3.145	1.142.878	41.459
Grã-Bretanha.....	>	9	—	39	—
Canadá.....	>	—	12.211	—	173.823
Total.....	>	90.756	15.356	1.155.323	215.282

1943/1944

MERCADORIAS E PAÍSES DE PROCEDÊNCIA	UNIDADE	QUANTIDADE		VALOR A BORDO NO BRASIL (Cr\$)	
		1943	1944	1943	1944
6299 - Não especificadas.					
Argentina.....	Kg	461	27	4.456	1.409
Estados Unidos.....	»	1.127	1.161	18.695	6.882
Total.....	»	1.588	1.188	23.151	8.291
6500 - 6599 - De madeiras.....	»	457.132	759.211	16.300.860	11.312.092
6529 - Móveis, móveis e peças avulsas.					
Argentina.....	»	2.358	2.864	208.696	307.379
Estados Unidos.....	»	64	32	1.747	117
Grã Bretanha.....	»	2	0	236	20
Peru.....	»	552	—	2.042	—
Portugal.....	»	—	18	—	2.434
Uruguai.....	»	20	—	1.139	—
Total.....	»	2.996	2.914	213.860	309.950
6545 - Cabos para chapéus de sol.					
Grã-Bretanha.....	»	873	885	176.613	203.017
Total.....	»	873	885	176.613	203.017
6567 - Acessórios para máquinas de indústria têxtil.					
Estados Unidos.....	»	1.993	41.165	72.052	675.134
Grã-Bretanha.....	»	150.239	80.667	7.782.092	4.251.770
Portugal.....	»	44.306	373.080	1.885.564	2.247.011
Suíça.....	»	522	—	52.981	—
União Sul-Africana.....	»	2.133	—	34.272	—
Total.....	»	199.193	494.912	9.826.961	7.173.915
6569 - Acessórios para máquinas, n. e.					
Estados Unidos.....	»	2	—	59	—
Total.....	»	2	—	59	—
6580 - Brinquedos.					
Estados Unidos.....	»	1	39	196	2.809
Grã-Bretanha.....	»	24	—	1.178	—
Total.....	»	25	39	1.374	2.809
6581 - Artigos para esporte.					
Argentina.....	»	203	277	8.166	5.850
Estados Unidos.....	»	610	123	11.268	2.022
Grã-Bretanha.....	»	—	165	—	40.872
Total.....	»	813	565	19.434	48.744
6584 - Objetos para cima de mesa, parede ou teto, de adorno ou fantasia.					
Argentina.....	»	22	156	2.199	28.071
Estados Unidos.....	»	7	2	981	274
Grã-Bretanha.....	»	6	—	471	—
Portugal.....	»	82	21	3.376	3.219
Total.....	»	117	179	7.027	31.564
6585 - Artigos para colégio e escritório.					
Argentina.....	»	17	—	1.866	—
Estados Unidos.....	»	107	162	28.603	33.211
Grã-Bretanha.....	»	7	—	1.747	—
Total.....	»	131	162	32.216	33.211
6586 - Objetos de uso doméstico.					
Argentina.....	»	33	3	1.924	371
Estados Unidos.....	»	2.617	1.235	93.635	47.460
Total.....	»	2.650	1.238	95.559	47.840
6587 - Palitos para dentes, fósforos, unhas e semelhantes.					
Estados Unidos.....	»	6.091	1.635	84.945	43.662
Portugal.....	»	128.905	101.071	3.704.768	2.654.379
Total.....	»	134.996	102.706	3.789.713	2.698.041
6590 - Ancoretas, barris, pipas e semelhantes.					
Estados Unidos.....	»	39.999	149.689	123.944	526.408
Grã-Bretanha.....	»	45	55	589	431
Total.....	»	40.044	149.744	124.533	526.839
6591 - Carretéis ou tubos para linha, barbante ou retrós.					
Argentina.....	»	21.601	—	718.733	—
Estados Unidos.....	»	—	1.566	—	44.012
Total.....	»	21.601	1.566	718.733	44.012

1943/1944

MERCADORIAS E PAÍSES DE PROCEDÊNCIA	UNIDADE	QUANTIDADE		VALOR A BORDO NO BRASIL (Cr\$)	
		1943	1944	1943	1944
6598 - Escadas.					
Estados Unidos.....	Kg	156	—	3.651	—
Total.....		156	—	3.651	—
6599 - Não especificadas.					
Argentina.....		5.888	405	239.106	25.486
Estados Unidos.....		46.512	3.388	1.000.194	159.345
Grã-Bretanha.....		238	498	8.617	5.348
Portugal.....		342	10	7.127	1.943
Canadá.....		547	—	35.180	—
Suíça.....		8	—	903	—
Total.....		53.535	4.301	1.291.127	192.120
6600 - 6699 - Papel.....		39.592.377	46.629.147	95.474.516	144.046.690
6610 - Papel para desenho.					
Estados Unidos.....		10.757	15.702	208.542	349.075
Grã-Bretanha.....		11.125	11.443	379.858	313.080
Suíça.....		2.063	—	63.221	—
Total.....		23.945	27.145	651.621	662.155
6611 - Papel para escrever.					
Argentina.....		85	73	4.770	3.357
Estados Unidos.....		64.553	103.192	592.181	1.212.183
Grã-Bretanha.....		11.358	32.705	298.199	605.486
Uruguai.....		—	94.588	—	836.987
Total.....		75.996	230.558	895.150	2.658.013
6612 - Papel para impressão.					
Estados Unidos.....		735.864	1.582.073	3.679.362	8.430.540
Grã-Bretanha.....		25.964	87	275.095	2.585
Canadá.....		20.019	102.363	35.746	145.490
Uruguai.....		—	53.297	—	464.263
Total.....		781.847	1.737.820	3.990.203	9.042.878
6613 - Papel para impressão de jornais.					
Argentina.....		—	33.394	—	325.701
Estados Unidos.....		13.560.776	14.899.341	23.563.258	27.597.948
Canadá.....		22.265.802	24.665.807	39.136.628	43.897.803
Total.....		35.826.578	39.598.542	62.699.886	71.821.452
6622 - Papel cristal ou glacine.					
Argentina.....		—	11.578	—	173.375
Estados Unidos.....		52.830	31.872	601.971	355.651
Total.....		52.830	43.450	601.971	529.026
6623 - Papel crepon, gaufre, de seda e semelhantes.					
Argentina.....		22.853	57.081	359.247	837.858
Estados Unidos.....		204.775	339.582	2.956.398	4.685.865
Grã-Bretanha.....		39.479	27.334	1.140.911	771.728
Portugal.....		—	454	—	31.938
Uruguai.....		—	10.051	—	78.937
Total.....		267.107	434.502	4.456.556	6.406.321
6629 - Papel com preparo superficial, n. e.					
Argentina.....		50	5.255	19.905	85.809
Estados Unidos.....		65.987	146.651	1.162.127	1.993.069
Grã-Bretanha.....		7.806	6.665	365.997	368.687
Uruguai.....		5.238	17.996	55.188	175.808
Total.....		79.081	176.567	1.603.217	2.623.373
6639 - Papel em peças para forrar salas.					
Grã-Bretanha.....		0	—	59	—
Total.....		0	—	59	—
6642 - Papel em tiras para máquinas registradora e semelhantes					
Argentina.....		3.349	85	103.214	26.631
Estados Unidos.....		10.227	215.682	221.190	1.488.701
Grã-Bretanha.....		3.786	9	67.331	1.704
Canadá.....		267	6.755	24.106	128.571
Suíça.....		3	—	628	—
Total.....		17.632	222.531	416.469	1.645.607
6645 - Papel em tiras para cartões perfuráveis.					
Estados Unidos.....		450.505	778.543	2.233.847	3.485.819
Total.....		450.505	778.543	2.233.847	3.485.819

1943/1944

MERCADORIAS E PAÍSES DE PROCEDÊNCIA	UNIDADE	QUANTIDADE		VALOR A BORDO NO BRASIL (Cr\$)	
		1943	1944	1943	1944
6649 - Papel em tiras, n. e.					
Argentina.....	Kg	438	—	26.756	—
Estados Unidos.....	>	2.784	3.350	74.358	122.794
Grã-Bretanha.....	>	2.794	3.684	87.896	118.424
Total.....	>	6.016	7.034	189.010	241.218
6652 - Papel filtro.					
Argentina.....	>	455	2.174	16.509	21.632
Estados Unidos.....	>	21.190	30.844	319.515	552.693
Grã-Bretanha.....	>	3.509	2.983	167.120	106.417
Canadá.....	>	26	—	1.727	—
Total.....	>	25.180	36.001	504.871	680.742
6653 - Papel para embalagem de frutas.					
Argentina.....	>	21.836	—	153.487	—
Estados Unidos.....	>	—	441.548	—	2.313.881
Total.....	>	21.836	441.548	153.487	2.313.881
6655 - Papel em tiras para cigarros.					
Estados Unidos.....	>	241.846	592.226	6.030.908	13.212.917
Grã-Bretanha.....	>	—	8.851	—	225.761
Espanha.....	>	28.685	69.707	822.240	1.933.430
Uruguai.....	>	4.619	20.570	102.076	487.536
Total.....	>	275.150	691.354	6.955.224	15.859.644
6659 - Papel para usos industriais, n. e.					
Argentina.....	>	—	107	—	9.579
Estados Unidos.....	>	—	895	—	10.160
Grã-Bretanha.....	>	731	—	15.390	—
Total.....	>	731	1.002	15.390	19.739
6660 - Papel carbono.					
Estados Unidos.....	>	11.470	33.137	578.383	1.686.138
Grã-Bretanha.....	>	24.710	20.046	1.297.216	1.151.162
Total.....	>	36.180	53.183	1.875.599	2.837.300
6662 - Papel higiênico.					
Estados Unidos.....	>	22.077	68.862	138.018	—
Canadá.....	>	1.660	—	8.676	359.648
Total.....	>	23.737	68.862	146.694	359.648
6663 - Mata-borrão.					
Estados Unidos.....	>	3.083	20.455	17.553	117.066
Grã-Bretanha.....	>	179	711	3.396	7.161
Total.....	>	3.262	21.166	20.949	124.227
6668 - Papel para fotografia e cópias de desenhos ou plantas.					
Argentina.....	>	4	1.104	1.453	246.230
Estados Unidos.....	>	33.782	135.505	1.429.995	6.030.348
Grã-Bretanha.....	>	27.769	19.458	1.518.996	969.703
Canadá.....	>	37	—	5.143	—
Uruguai.....	>	19	—	4.044	—
Total.....	>	61.611	156.067	2.959.631	7.246.281
6669 - Papel em folhas, bobinas ou rolos, n. e.					
Argentina.....	>	—	12.634	—	261.156
Estados Unidos.....	>	64.173	108.436	805.198	972.547
Grã-Bretanha.....	>	40.903	2.824	396.192	56.166
Portugal.....	>	—	510	—	5.577
Canadá.....	>	—	4.416	—	34.843
Uruguai.....	>	—	207.334	—	1.660.484
Total.....	>	105.076	336.154	1.201.390	2.990.773
6670 - Cartão ou cartolina em folhas ou rolos.					
Argentina.....	>	—	2.700	—	51.470
Estados Unidos.....	>	92.445	352.552	767.708	2.875.850
Grã-Bretanha.....	>	2.629	384	57.103	14.859
Canadá.....	>	4.113	—	39.535	—
Uruguai.....	>	—	3.443	—	28.724
Total.....	>	99.187	359.079	864.346	2.970.903
6676 - Cartão cortado para etiquetas e fichários.					
Estados Unidos.....	>	494	1.925	38.945	78.970
Total.....	>	494	1.925	38.945	78.970

1943/1944

MERCADORIAS E PAÍSES DE PROCEDÊNCIA	UNIDADE	QUANTIDADE		VALOR A BORDO NO BRASIL (Cr\$)	
		1943	1944	1943	1944
6680 - Papelão em folhas.					
Estados Unidos.....	Kg	22.054	82.982	236.430	1.109.843
Grã-Bretanha.....	>	50	2.410	1.826	31.540
Total.....	>	22.104	85.392	238.256	1.141.383
6681 - Papelão para cobertura de casas e usos semelhantes.					
Argentina.....	>	69.742	60.886	288.463	252.396
Chile.....	>	931	—	3.043	—
Estados Unidos.....	>	158.996	626.056	287.207	1.182.346
Total.....	>	229.669	686.942	578.713	1.434.742
6685 - Papelão prensado, endurecido, vulcanizado ou não, inclusive o denominado fibra americana.					
Estados Unidos.....	>	24.362	175.796	307.125	2.436.852
Grã-Bretanha.....	>	1.620	3.581	14.841	112.933
Total.....	>	25.982	179.377	321.966	2.549.785
6687 - Papelão para padrões de máquinas de tecer.					
Grã-Bretanha.....	>	—	929	—	14.528
Total.....	>	—	929	—	14.528
6690 - Papel provido de cola ou goma.					
Estados Unidos.....	>	4.884	1.822	65.625	41.190
Grã-Bretanha.....	>	3.483	106	108.180	5.968
Total.....	>	8.367	1.928	173.805	47.158
6691 - Fragmentos, aparas ou retalhos para fins industriais.					
Argentina.....	>	11.328	—	39.142	—
Estados Unidos.....	>	1.045.802	—	1.364.619	—
Total.....	>	1.057.130	—	1.403.761	—
6694 - Papel celofane e semelhantes.					
Estados Unidos.....	>	45	235.116	4.201	3.942.232
Grã-Bretanha.....	>	—	4.075	—	108.848
Suíça.....	>	44	—	883	—
Total.....	>	89	239.191	5.084	4.051.080
6696 - Papel forrado de tecido de algodão ou linho.					
Estados Unidos.....	>	67	446	4.672	24.672
Grã-Bretanha.....	>	14.988	5.836	273.744	104.093
Total.....	>	15.055	6.282	278.416	128.765
6699 - Papel, n. e.					
Estados Unidos.....	>	—	5.225	—	74.314
Uruguai.....	>	—	848	—	6.965
Total.....	>	—	6.073	—	81.279
6700 - 6799 - Aplicações do papel.....	>	1.240.364	2.122.327	49.237.797	55.585.891
6700 - Almanagues ou folhinhas, jornais e revistas.					
Argentina.....	>	1.658	3.210	45.247	123.997
Chile.....	>	432	—	20.622	—
Cuba.....	>	8.100	—	57.300	—
Estados Unidos.....	>	562.272	523.853	4.298.491	5.632.931
Grã-Bretanha.....	>	1.145	546	59.520	49.667
México.....	>	7.521	41.109	84.390	310.372
Canadá.....	>	8	13	236	314
Suíça.....	>	255	—	16.490	—
Total.....	>	581.391	568.731	4.582.296	6.117.281
6702 - Livros para contabilidade, notas e lembranças.					
Argentina.....	>	—	10	—	7.161
Estados Unidos.....	>	211	62	8,601	6.687
Grã-Bretanha.....	>	40	63	10,718	10.319
Canadá.....	>	19	—	824	—
Total.....	>	270	135	20.143	24.167
6705 - Livros para leitura.					
Argentina.....	>	97.334	161.835	4.480.583	8.942.053
Chile.....	>	783	1.953	23.640	58.062
Cuba.....	>	8	1.341	14.762	101.345
Estados Unidos.....	>	86.724	256.182	3.007.327	8.836.846
Grã-Bretanha.....	>	26.681	26.513	1.564.569	1.550.378
Espanha.....	>	16.307	234	657.159	24.662
México.....	>	10.150	23.959	353.153	1.294.366
Portugal.....	>	129.610	110.997	3,069.754	3.264.316
Canadá.....	>	693	3.671	35.337	154.046
Suíça.....	>	675	—	37.460	—
Uruguai.....	>	4.922	858	270.678	52.243
Total.....	>	373.887	587.543	13.514.422	24.278.317

1943/1944

MERCADORIAS E PAÍSES DE PROCEDÊNCIA	UNIDADE	QUANTIDADE		VALOR A BORDO NO BRASIL (Cr\$)	
		1943	1944	1943	1944
6725 - Mortalhas para cigarros.					
Portugal.....	Kg	—	818	—	29.694
Total.....	>	—	818	—	29.694
6729 - Manufaturas de papel, n. e.					
Argentina.....	>	1.755	114	145.377	8.422
Estados Unidos.....	>	52.719	17.034	843.719	241.755
Grã-Bretanha.....	>	2.577	—	120.018	—
Portugal.....	>	3	—	786	—
Canadá.....	>	344	241	3.397	2.263
Total.....	>	57.398	17.389	1.113.297	252.440
6739 - Tecidos de papel.					
Estados Unidos.....	>	39	—	2.650	—
Grã-Bretanha.....	>	—	47	—	10.764
Total.....	>	39	47	2.650	10.764
6767 - Carretéis, espulas, tubos e semelhantes para máquinas de fição.					
Estados Unidos.....	>	706	—	75.144	—
Grã-Bretanha.....	>	2.986	1.264	71.885	69.961
Total.....	>	3.692	1.264	147.029	69.961
6772 - Chapéus simples, de papel.					
Estados Unidos.....	Um	1.198	—	47.746	—
Total.....	>	1.198	—	47.746	—
6785 - Malas de papelão.					
Argentina.....	Kg	—	40	—	4.193
Grã-Bretanha.....	>	71	—	3.632	—
Portugal.....	>	437	—	21.554	—
Total.....	>	508	40	25.186	4.193
6786 - Modelos para estudos de anatomia, outras ciências, artes e officios.					
Estados Unidos.....	>	10	164	746	16.651
Suíça.....	>	32	—	3.887	—
Total.....	>	42	164	4.633	16.651
6789 - Manufaturas de papelão, cartão ou massa de papel, n. e.					
Argentina.....	>	791	1.597	28.836	45.637
Chile.....	>	40	—	20	—
Estados Unidos.....	>	34.036	65.176	603.730	943.301
Grã-Bretanha.....	>	2.206	1.226	59.519	61.189
México.....	>	193	953	7.440	39.098
Canadá.....	>	14	187	137	1.697
Total.....	>	37.280	69.139	699.682	1.090.922
6791 - Moldes para artes e officios.					
Estados Unidos.....	>	1.355	1.831	139.685	191.224
Grã-Bretanha.....	>	1.135	—	49.154	—
Suíça.....	>	12	—	491	—
Total.....	>	2.502	1.831	189.330	191.224
6792 - Baralhos.					
Argentina.....	>	—	282	—	17.431
Estados Unidos.....	>	849	14.666	27.467	537.568
Grã-Bretanha.....	>	213	569	9.815	33.360
Total.....	>	1.062	15.517	37.282	588.359
6793 - Cromos, desenhos, estampas e semelhantes.					
Argentina.....	>	50	123	10.738	19.248
Estados Unidos.....	>	6.490	12.916	548.299	1.510.157
Grã-Bretanha.....	>	2.119	6.802	567.584	734.436
México.....	>	—	2	—	3.170
Portugal.....	>	9	35	137	8.676
Canadá.....	>	—	155	—	6.753
Suíça.....	>	480	—	110.888	—
Uruguai.....	>	411	—	17.157	—
Total.....	>	9.559	20.033	1.254.803	2.282.440
6794 - Mapas geográficos e semelhantes.					
Estados Unidos.....	>	806	551	57.300	47.104
Grã-Bretanha.....	>	702	0	74.300	215
Total.....	>	1.508	551	131.600	47.319

1943/1944

MERCADORIAS E PAÍSES DE PROCEDÊNCIA	UNIDADE	QUANTIDADE		VALOR A BORDO NO BRASIL (Cr\$)	
		1943	1944	1943	1944
6795 - Moeda papel ou bilhetes de banco.					
Estados Unidos.....	Kg	121.624	100.380	25.250.598	18.094.153
Grã-Bretanha.....	>	—	3.232	—	55.135
Total.....	>	121.624	103.612	25.250.598	18.149.288
6796 - Músicas.					
Argentina.....	>	—	896	—	34.727
Estados Unidos.....	>	2.058	2.583	82.878	133.085
Grã-Bretanha.....	>	35	68	2.709	7.675
Total.....	>	2.093	3.547	85.587	175.487
6797 - Obras impressas.					
Argentina.....	>	1.259	1.415	75.087	97.151
Cuba.....	>	2	—	8.814	—
Estados Unidos.....	>	39.099	725.707	1.416.251	1.777.631
Grã-Bretanha.....	>	3.631	1.164	308.544	70.315
Espanha.....	>	6	22	629	3.043
Portugal.....	>	1.378	14	47.151	1.492
Canadá.....	>	1.946	1.200	43.068	21.235
Suíça.....	>	43	—	2.159	—
Total.....	>	47.364	729.522	1.901.703	1.970.867
6798 - Selos e outras fórmulas de franquia postal ou telegráfica.					
Argentina.....	>	0	—	117.781	—
Estados Unidos.....	>	0	75	79	175.205
Grã-Bretanha.....	>	—	0	—	20
Total.....	>	0	75	117.860	175.225
6799 - Não especificadas.					
Estados Unidos.....	>	22	2.369	111.754	111.292
Grã-Bretanha.....	>	0	—	196	—
Total.....	>	22	2.369	111.950	111.292
6800 - 6899 De outros produtos.....		57.313	86.280	3.119.039	4.365.772
6800 - 6889 - De borracha, guta-percha, ebonite e semelhantes.....	>	57.152	86.280	3.095.346	4.365.772
6830 - Borracha em tecidos de algodão.					
Estados Unidos.....	>	—	180	—	6.085
Grã-Bretanha.....	>	237	—	16.077	—
Total.....	>	237	180	16.077	6.085
6831 - Borracha em tecidos de seda.					
Estados Unidos.....	>	127	19	62.968	6.126
Total.....	>	127	19	62.968	6.126
6835 - Borracha em outros artefatos e obras com algodão.					
Argentina.....	>	1	—	648	—
Estados Unidos.....	>	352	1.010	109.054	85.565
Grã-Bretanha.....	>	35	—	22.476	—
Total.....	>	388	1.010	132.178	85.565
6839 - Borracha em tecidos e artefatos, com mescla de qualquer matéria têxtil, n. e.					
Estados Unidos.....	>	34	224	13.016	36.638
Grã-Bretanha.....	>	87	169	56.220	139.052
Total.....	>	121	393	69.236	175.690
6849 - Artigos de borracha para confecções.					
Estados Unidos.....	>	519	—	23.713	—
Total.....	>	519	—	23.713	—
6861 - Correias de borracha para máquinas.					
Estados Unidos.....	>	15.142	7.816	840.501	399.159
Grã-Bretanha.....	>	399	27	21.514	8.210
Total.....	>	15.541	7.843	862.015	407.369
6863 - Gachetas, anéis e arruelas de borracha para máquinas.					
Estados Unidos.....	>	1.776	3.160	276.401	418.955
Grã-Bretanha.....	>	16	8	492	293
Canadá.....	>	—	1	—	20
Suíça.....	>	1	—	275	—
Total.....	>	1.793	3.169	277.168	419.268
6869 - Acessórios de borracha para máquinas, n. e.					
Estados Unidos.....	>	996	783	67.036	107.432
Grã-Bretanha.....	>	39	—	5.006	—
Canadá.....	>	0	—	79	—
Total.....	>	1.035	783	72.121	107.432

1943/1944

MERCADORIAS E PAÍSES DE PROCEDÊNCIA	UNIDADE	QUANTIDADE		VALOR A BORDO NO BRASIL (Cr\$)	
		1943	1944	1943	1944
6876 - Calçados e galochas de borracha.					
Estados Unidos.....	Kg	—	270	—	13.252
Total.....	>	—	270	—	13.252
6879 - Artigos de borracha de uso pessoal, n. e.					
Argentina.....	>	19	—	7.950	—
Estados Unidos.....	>	1.309	772	263.343	209.826
Total.....	>	1.328	772	271.293	209.826
6881 - Artigos de borracha para esporte.					
Estados Unidos.....	>	—	123	—	11.935
Total.....	>	—	123	—	11.935
6883 - Lâminas de borracha, com ou sem tecido interior.					
Estados Unidos.....	>	541	3.049	27.364	108.854
Grã-Bretanha.....	>	2	—	471	—
Total.....	>	543	3.049	27.835	108.854
6885 - Artigos de borracha para colégio e escritório.					
Estados Unidos.....	>	12	864	1.963	61.744
Total.....	>	12	864	1.963	61.744
6886 - Borracha preparada para dentista.					
Estados Unidos.....	>	1.223	7.681	137.353	896.718
Total.....	>	1.223	7.681	137.353	896.718
6887 - Tubos de borracha.					
Estados Unidos.....	>	25.972	54.002	899.553	1.501.975
Grã-Bretanha.....	>	102	1.110	2.866	21.377
Canadá.....	>	12	768	1.767	25.489
Uruguai.....	>	158	—	5.290	—
Total.....	>	26.244	55.880	909.466	1.548.841
6889 - Manufaturas de borracha, n. e.					
Estados Unidos.....	>	6.880	4.244	199.643	307.067
Grã-Bretanha.....	>	1.075	—	20.867	—
Canadá.....	>	86	—	11.450	—
Total.....	>	8.041	4.244	231.960	307.067
6899 - Manufaturas de outros produtos vegetais, n. e.					
Estados Unidos.....	>	161	—	23.693	—
Total.....	>	161	—	23.693	—
7000 - 7999 - DE MATÉRIAS PRIMAS DE ORIGEM MINERAL.....	>	182.532.667	219.888.916	557.767.519	706.040.286
7000 - 7099 - De pedras e de outras matérias minerais.....	>	20.492.205	25.861.955	42.779.836	58.477.764
7006 - Rebolos e pedras de amolar, de esmeril e outros abrasivos.					
Estados Unidos.....	>	163.643	597.852	3.038.990	12.185.595
Grã-Bretanha.....	>	24.974	9.495	297.373	161.344
Portugal.....	>	3.029	—	59.832	—
Canadá.....	>	4.466	25.744	77.023	392.987
Suíça.....	>	164	—	21.333	—
Total.....	>	196.276	633.091	3.494.561	12.739.926
7011 - Cartão, fôlhas, lâminas, papelão e tela de amianto.					
Estados Unidos.....	>	23.958	88.501	506.293	1.464.766
Grã-Bretanha.....	>	153.979	75.882	1.019.842	710.260
Canadá.....	>	1.132	—	29.238	—
Total.....	>	179.069	164.383	1.555.403	2.175.026
7012 - Chapas e telhas de amianto.					
Argentina.....	>	11.720	14.735	54.149	63.837
Estados Unidos.....	>	283	71.445	3.005	284.166
Grã-Bretanha.....	>	2.894	6.698	11.209	23.484
Total.....	>	14.897	92.878	68.354	371.487
7015 - Tecidos e artefatos de amianto.					
Estados Unidos.....	>	47.537	183.879	886.298	5.797.506
Grã-Bretanha.....	>	169.166	61.424	3.859.086	1.530.927
Canadá.....	>	720	4.347	23.124	160.911
Total.....	>	217.423	249.650	4.768.508	7.489.354
7017 - Tubos, calhas e semelhantes de amianto.					
Argentina.....	>	760	—	10.836	—
Estados Unidos.....	>	15.947	518	106.807	7.381

1943/1944

MERCADORIAS E PAÍSES DE PROCEDÊNCIA	UNIDADE	QUANTIDADE		VALOR A BORDO NO BRASIL (Cr\$)	
		1943	1944	1943	1944
Grã-Bretanha.....	Kg	4.211	2.980	51.764	36.027
Canadá.....	>	—	171	—	6.786
Total.....	>	20.918	3.669	169.407	50.193
9 - Manufaturas de amianto, n. e.					
Estados Unidos.....	>	1.554	94.528	46.394	564.486
Grã-Bretanha.....	>	19.368	1.135	374.366	27.476
Total.....	>	20.922	95.663	420.760	591.962
8 - Tijolos e outras peças de sílica para construção de fornos.					
Estados Unidos.....	>	5.147.956	3.355.841	7.399.842	3.685.418
Grã-Bretanha.....	>	461.982	180.583	521.117	215.906
Total.....	>	5.609.938	3.536.424	7.920.959	3.901.324
3 - Tijolos de argila para limpar facas.					
Grã-Bretanha.....	>	4.982	8.266	12.445	23.728
Total.....	>	4.982	8.266	12.445	23.728
4 - Tijolos e outras peças refratárias de argila.					
Estados Unidos.....	>	9.387.161	14.975.801	11.653.057	15.441.775
Grã-Bretanha.....	>	314.184	266.023	226.962	226.236
Canadá.....	>	1.342	—	3.751	—
Total.....	>	9.702.687	15.241.824	11.883.770	15.668.011
6 - Artigos sanitários de argila.					
Grã-Bretanha.....	>	51.594	82.496	329.982	503.583
Total.....	>	51.594	82.496	329.982	503.583
8 - Peças de argila para construção de estufas e fornos.					
Estados Unidos.....	>	1.634.159	2.118.499	4.231.200	3.275.983
Grã-Bretanha.....	>	40.754	61.586	86.430	142.513
Suíça.....	>	775	—	11.509	—
Total.....	>	1.675.688	2.180.085	4.329.139	3.418.496
— Ardósia para escrever.					
Portugal.....	>	96.774	70.184	230.372	215.366
Total.....	>	96.774	70.184	230.372	215.366
2 - Lápiz ou bastões de ardósia.					
Portugal.....	>	3.908	5.443	11.368	32.068
Total.....	>	3.908	5.443	11.368	32.068
6 - Rebolos de granito.					
Estados Unidos.....	>	—	7.836	—	141.162
Grã-Bretanha.....	>	101.695	14.953	282.359	56.907
Portugal.....	>	8.000	1.440	10.527	14.075
Total.....	>	109.695	24.229	292.886	212.144
0 - Azulejos, ladrilhos e guarnições de pedras e de outras matérias minerais.					
Estados Unidos.....	>	1.102	—	2.748	—
Portugal.....	>	1.267	1.758	13.194	20.638
Total.....	>	2.369	1.758	15.942	20.638
3 - Discos ou velas para filtrar, de pedras e de outras matérias minerais.					
Estados Unidos.....	>	0	188	452	9.737
Grã-Bretanha.....	>	93	1.925	6.340	29.514
Total.....	>	93	2.113	6.792	39.251
8 - Produtos refratários, n. e.					
Estados Unidos.....	>	1.702.483	2.753.343	3.780.499	6.006.192
Grã-Bretanha.....	>	174.760	102.030	398.037	271.733
Canadá.....	>	48.881	141.045	143.122	401.375
Total.....	>	1.926.124	2.996.418	4.321.658	6.679.300
5 - Cadinhos de grafite.					
Estados Unidos.....	>	9.833	73.254	148.442	919.279
Grã-Bretanha.....	>	96.750	87.280	935.227	868.731
Total.....	>	106.583	160.534	1.083.669	1.788.010
7 - Obras de mica ou malacacheta.					
Estados Unidos.....	>	905	1.589	61.682	141.214
Grã-Bretanha.....	>	4.035	2.466	205.269	135.755
Canadá.....	>	123	184	9.894	17.439
Total.....	>	5.063	4.239	276.845	294.408

1943/1944

MERCADORIAS E PAÍSES DE PROCEDÊNCIA	UNIDADE	QUANTIDADE		VALOR A BORDO NO BRASIL (Cr\$)	
		1943	1944	1943	1944
7099 - Não especificadas.					
Argentina.....	Kg	3.871	2.142	292.390	135.328
Chile.....	>	—	322	—	9.902
Estados Unidos.....	>	527.522	222.398	807.169	1.516.663
Grã-Bretanha.....	>	9.376	76.981	120.958	259.016
Portugal.....	>	6.298	6.765	345.953	342.582
Canadá.....	>	0	—	216	—
Suíça.....	>	135	—	20.327	—
Total.....	>	547.202	308.608	1.587.013	2.263.491
7100 - 7199 - De minerais preciosos, semi-preciosos e raros.....	>	3.395	4.800	8.058.991	12.821.562
7105 - Ouro em folhas para dourar.					
Argentina.....	Gramas	10.529	400	134.876	22.887
Colômbia.....	>	18.500	—	472.926	—
Estados Unidos.....	>	40.543	43.625	166.118	84.180
Grã-Bretanha.....	>	74.036	141.525	662.490	397.903
México.....	>	—	37.500	—	955.334
Total.....	>	143.608	223.050	1.436.410	1.460.304
7109 - Manufaturas de ouro, n. e.					
Argentina.....	>	17.376	2.133	541.077	81.234
Colômbia.....	>	—	11.346	—	310.036
Estados Unidos.....	>	2.334	121	81.465	5.474
Grã-Bretanha.....	>	7.835	10.778	255.354	358.707
Portugal.....	>	—	1.269	—	30.171
Total.....	>	27.545	25.647	877.896	785.622
7119 - Manufaturas de platina.					
Estados Unidos.....	>	544	1.412	16.351	50.489
Grã-Bretanha.....	>	633	1.691	27.855	105.276
Total.....	>	1.177	3.103	44.206	155.765
7120 - Adereços e objetos semelhantes de prata para adorno pessoal					
Argentina.....	>	4.981	35	30.471	196
Estados Unidos.....	>	64.097	11.718	82.055	22.897
Grã-Bretanha.....	>	1.790	450	12.367	1.296
México.....	>	12.240	32.200	17.863	108.568
Peru.....	>	113.690	77.563	190.064	99.386
Portugal.....	>	705.640	1.132.691	2.047.652	3.728.690
Total.....	>	902.438	1.254.657	2.380.472	3.961.033
7128 - Manufaturas de prata com marfim e outras matérias.					
Grã-Bretanha.....	>	19.660	3.461	30.271	4.626
Portugal.....	>	171.774	10.770	349.141	29.955
Total.....	>	191.434	14.231	379.412	34.581
7129 - Manufaturas de prata, n. e.					
Argentina.....	>	49.074	101.522	53.923	132.831
Colômbia.....	>	—	6.238	—	8.441
Estados Unidos.....	>	24.047	27.364	10.463	61.594
Grã-Bretanha.....	>	530.417	406.869	803.270	850.497
México.....	>	—	255.714	—	188.261
Peru.....	>	347.640	133.823	295.892	136.761
Portugal.....	>	1.160.689	2.331.191	1.271.770	3.111.041
Madeira.....	>	2.630	—	2.179	—
Total.....	>	2.114.497	3.262.721	2.437.497	4.489.441
7199 - Não especificadas.					
Argentina.....	>	9.027	—	82.407	—
Estados Unidos.....	>	235	10.433	278.118	1.646.48
Grã-Bretanha.....	>	8.616	13.162	142.573	288.32
Total.....	>	17.878	23.595	503.098	1.934.80
7400 - 7499 - De ferro e aço.....	Kg	148.259.078	182.804.596	418.387.293	551.697.731
7403 - Chapas corrugadas, onduladas simples para confecção de portas e semelhantes.					
Estados Unidos.....	>	—	58.567	—	163.40
Total.....	>	—	58.567	—	163.40
7404 - Chapas galvanizadas para construção de boeiros.					
Estados Unidos.....	>	563.043	401.364	1.252.140	792.131
Total.....	>	563.043	401.364	1.252.140	792.131
7405 - Chapas galvanizadas para coberturas de casas, carros e vagões de estradas de ferro.					
Estados Unidos.....	>	1.080.341	1.006.740	2.761.237	2.574.731
Grã-Bretanha.....	>	0	—	12.720	—
Total.....	>	1.080.341	1.006.740	2.773.957	2.574.731

1943/1944

MERCADORIAS E PAÍSES DE PROCEDÊNCIA	UNIDADE	QUANTIDADE		VALOR A BORDO NO BRASIL (Cr\$)	
		1943	1944	1943	1944
410 - Alfinetes.					
Estados Unidos.....	Kg	—	88	—	5.325
Total.....	>	—	88	—	5.325
412 - Arame farpado.					
Estados Unidos.....	>	1.466.410	2.650.813	4.192.633	6.583.106
Portugal.....	>	—	5.986	—	14.271
Total.....	>	1.466.410	2.656.799	4.192.633	6.597.377
413 - Grampos galvanizados para cerca.					
Estados Unidos.....	>	47.538	467.217	104.843	1.181.941
Total.....	>	47.538	467.217	104.843	1.181.941
414 - Cabo ou cordoalha.					
Estados Unidos.....	>	666.088	1.189.194	5.858.591	11.607.368
Grã-Bretanha.....	>	37	37.338	2.159	361.634
Suíça.....	>	23.475	—	738.338	—
Total.....	>	689.600	1.226.532	6.599.083	11.969.002
416 - Arame nu, simples ou galvanizado.					
Chile.....	>	—	100.056	—	1.139.168
Estados Unidos.....	>	3.370.434	1.692.779	10.484.413	42.880.204
Grã-Bretanha.....	>	6.099	2.596	153.840	60.902
Suíça.....	>	60.969	—	556.510	—
Total.....	>	3.437.502	14.795.431	11.194.763	44.080.274
420 - Arquivos e fichários.					
Estados Unidos.....	>	11.802	15.489	366.237	264.718
Total.....	>	11.802	15.489	366.237	264.718
421 - Burras ou cofres.					
Estados Unidos.....	>	227	—	2.630	—
Total.....	>	227	—	2.630	—
429 - Mobílias, móveis e peças avulsas, n. e.					
Estados Unidos.....	>	6.580	4.277	167.976	70.322
Grã-Bretanha.....	>	130	380	903	2.297
Total.....	>	6.710	4.657	168.879	72.619
7435 - Lâminas de folha-de-flandres.					
Estados Unidos.....	>	41.399.859	51.670.911	125.493.256	147.348.002
Grã-Bretanha.....	>	1	—	20	—
Total.....	>	41.399.860	51.670.911	125.493.276	147.348.002
7439 - Obras de folha-de-flandres, n. e.					
Argentina.....	>	37	—	2.002	—
Estados Unidos.....	>	934.567	14.520	8.026.534	150.080
Grã-Bretanha.....	>	401	45	6.185	235
Canadá.....	>	126	11	943	59
Suíça.....	>	1.701	—	31.565	—
Total.....	>	936.832	14.576	8.067.229	150.374
7440 - Cadeados, fechaduras, trincos, molas e semelhantes.					
Argentina.....	>	—	1.769	—	89.280
Estados Unidos.....	>	28.433	20.181	602.182	446.082
Total.....	>	28.433	21.950	602.182	535.362
7444 - Parafusos, porcas e semelhantes.					
Estados Unidos.....	>	325.822	294.051	2.973.302	3.068.893
Grã-Bretanha.....	>	2.908	1.860	34.707	29.117
Canadá.....	>	33	77	1.531	550
Suíça.....	>	206	—	7.341	—
Uruguai.....	>	228	162	1.629	1.217
Total.....	>	329.287	296.150	3.018.510	3.099.777
7445 - Arestas, pinos, rebites e semelhantes.					
Argentina.....	>	627	—	6.183	—
Estados Unidos.....	>	265.930	143.802	655.692	1.236.222
Grã-Bretanha.....	>	163	18	8.246	922
Canadá.....	>	—	1.570	—	3.906
Uruguai.....	>	1.745	—	44.559	—
Total.....	>	268.465	145.390	714.680	1.241.050
7448 - Torneiras, registros e válvulas.					
Argentina.....	>	2.880	—	36.221	—
Estados Unidos.....	>	128.153	320.045	2.118.926	5.743.926

1943/1944

MERCADORIAS E PAÍSES DE PROCEDÊNCIA	UNIDADE	QUANTIDADE		VALOR A BORDO NO BRASIL (Cr\$)	
		1943	1944	1943	1944
Grã-Bretanha.....	Kg	14.009	11.875	235.838	223.242
Canadá.....	>	7.853	30.984	157.197	194.934
Uruguai.....	>	2.466	3.486	7.362	13.112
Total.....	>	155.361	366.390	2.555.544	6.175.214
7449 - Artigos para confecções e instalações, n. e.					
Estados Unidos.....	>	77.875	252.144	1.137.649	2.317.984
Grã-Bretanha.....	>	610	1.939	6.459	26.959
Total.....	>	78.485	254.083	1.144.108	2.344.943
7452 - Caixilharia, grades e portões.					
Estados Unidos.....	>	—	148	—	2.281
Total.....	>	—	148	—	2.281
7454 - Grandes depósitos ou tanques para instalações industriais.					
Estados Unidos.....	>	1.698.227	454.110	6.030.290	3.097.875
Grã-Bretanha.....	>	3.422	186	27.580	2.151
Uruguai.....	>	94.391	84.507	285.184	252.363
Total.....	>	1.796.040	538.803	6.343.054	3.352.389
7455 - Comportas.					
Estados Unidos.....	>	43.989	—	71.767	—
Total.....	>	43.989	—	71.767	—
7456 - Postes e torres para cabos de transmissão eléctrica.					
Estados Unidos.....	>	16.874	12.102	66.565	37.325
Total.....	>	16.874	12.102	66.565	37.325
7459 - Obras para construções, n. e.					
Estados Unidos.....	>	6.902.407	7.582.079	19.079.620	28.130.457
Grã-Bretanha.....	>	42	21	157	59
Canadá.....	>	—	20.730	—	48.248
Suíça.....	>	59.507	—	1.232.018	—
Uruguai.....	>	—	1.884	—	15.743
Total.....	>	6.961.956	7.604.714	20.311.795	28.194.507
7460 - Acessórios para máquinas de indústria açucareira.					
Cuba.....	>	8.148	—	74.771	—
Estados Unidos.....	>	804.355	638.023	2.020.381	2.186.399
Grã-Bretanha.....	>	98.743	26.398	545.929	182.012
Suíça.....	>	74	—	12.884	—
Total.....	>	911.320	664.421	2.653.965	2.368.411
7461 - Acessórios para máquinas de indústria de cimento.					
Estados Unidos.....	>	83.622	771.807	386.082	2.308.947
Canadá.....	>	—	147.241	—	351.349
Total.....	>	83.622	919.048	386.082	2.660.296
7462 - Acessórios para máquinas de indústria de calçados.					
Argentina.....	>	—	392	—	36.245
Estados Unidos.....	>	703	7.521	152.136	767.356
Grã-Bretanha.....	>	6	45	1.492	7.332
Total.....	>	709	7.958	153.628	810.933
7463 - Acessórios para máquinas de indústria de couros e peles.					
Estados Unidos.....	>	2.477	6.811	111.246	265.578
Total.....	>	2.477	6.811	111.246	265.578
7465 - Acessórios para máquinas de indústria de mineração.					
Estados Unidos.....	>	787.033	254.272	4.910.064	3.389.724
Grã-Bretanha.....	>	918	539	24.086	68.168
Total.....	>	787.951	254.811	4.934.150	3.457.892
7466 - Acessórios para máquinas de indústrias siderúrgica e metalúrgica.					
Estados Unidos.....	>	4.840.398	5.091.479	27.972.421	24.229.018
Total.....	>	4.840.398	5.091.479	27.972.421	24.229.018
7467 - Acessórios para máquinas de indústria têxtil.					
Estados Unidos.....	>	12.158	54.629	1.928.908	3.237.107
Grã-Bretanha.....	>	240.327	148.544	9.364.912	6.705.28
Portugal.....	>	—	315	—	58.007
Canadá.....	>	55	39	75.928	62.125
Suíça.....	>	1.345	—	135.195	—
Total.....	>	253.885	203.527	11.504.943	10.062.526

1943/1944

MERCADORIAS E PAÍSES DE PROCEDÊNCIA	UNIDADE	QUANTIDADE		VALOR A BORDO NO BRASIL (Cr\$)	
		1943	1944	1943	1944
7469 - Acessórios para máquinas, n. e.					
Argentina.....	Kg	361	18.889	70.334	227.374
Estados Unidos.....		248.984	674.813	4.271.938	15.428.811
Grã-Bretanha.....	>	23.068	24.742	493.509	475.096
México.....	>	950	—	34.745	—
Canadá.....	>	659	20.544	89.689	121.179
Suíça.....	>	6.494	—	215.557	—
Total.....	>	280.516	738.988	5.175.772	16.252.460
747 - Trilhos cremalheiras e acessórios.					
Estados Unidos.....	>	65.935.531	56.633.167	103.124.249	87.269.884
Grã-Bretanha.....	>	611	7.323	12.387	137.514
Total.....	>	65.936.142	56.640.490	103.136.636	87.407.398
7480 - Agulhas para costura, crochê, tricô e semelhantes.					
Estados Unidos.....	>	3.061	14.978	3.190.734	9.719.379
Grã-Bretanha.....	>	2.982	6.848	1.210.555	2.182.301
Portugal.....	>	30	29	50.135	50.351
Suíça.....	>	1.530	—	983.520	—
Total.....	>	7.603	21.855	5.434.944	11.952.031
7483 - Fogareiros, fornos e semelhantes.					
Argentina.....	>	18	220	491	5.104
Estados Unidos.....	>	25.843	5.377	394.939	133.526
Canadá.....	>	5.514	—	69.165	—
Total.....	>	31.375	5.597	464.595	138.630
7484 - Objetos para cima de mesa, parede ou teto, de adorno ou fantasia.					
Argentina.....	>	82	10	7.126	1.001
Estados Unidos.....	>	1.428	3	30.067	39
Portugal.....	>	—	12	—	1.570
Total.....	>	1.510	25	37.193	2.610
7485 - Artigos para escritório.					
Estados Unidos.....	>	1.390	7.338	60.656	406.953
Total.....	>	1.390	7.338	60.656	406.953
7486 - Objeto de uso doméstico ou pessoal.					
Argentina.....	>	72	8	43.127	585
Estados Unidos.....	>	49.675	1.780	716.554	30.416
Grã-Bretanha.....	>	—	3.816	—	21.204
Suíça.....	>	3	—	15.998	—
Total.....	>	49.750	5.604	775.679	52.205
7487 - Tubos flexíveis.					
Estados Unidos.....	>	1.907	91.977	41.144	354.334
Grã-Bretanha.....	>	169	71	8.738	5.492
Total.....	>	2.076	92.048	49.882	359.826
7488 - Tubos, exclusive os flexíveis.					
Argentina.....	>	67.382	544	1.072.507	17.726
Estados Unidos.....	>	12.537.117	26.588.927	41.412.232	88.944.439
Grã-Bretanha.....	>	173.400	94.596	1.154.441	782.693
Canadá.....	>	14.201	455.576	372.853	1.311.065
Suíça.....	>	1	—	196	—
Uruguai.....	>	53.104	126.581	257.743	1.507.444
Total.....	>	12.845.265	27.266.224	44.269.972	92.563.367
7490 - Recipientes para condução de mercadorias.					
Argentina.....	>	9.650	—	45.836	—
Bélgica.....	>	—	6.760	—	31.310
Estados Unidos.....	>	1.477.627	7.880.045	6.045.458	27.686.486
Grã-Bretanha.....	>	61.930	62.559	239.882	206.302
Paraguai.....	>	—	1.880	—	17.412
Peru.....	>	37.500	21.620	160.848	45.075
Canadá.....	>	129	—	844	—
Uruguai.....	>	52.000	—	25.519	—
Trinidad.....	>	—	17.296	—	122.558
Antilhas Holandesas.....	>	8.556	112.613	43.777	199.847
Total.....	>	1.647.392	8.102.873	6.562.164	28.308.990
7492z- Cadernais, moitões, polés e semelhantes.					
Estados Unidos.....	>	5.971	12.314	167.917	194.918
Grã-Bretanha.....	>	—	283	—	2.955
Total.....	>	5.971	12.597	167.917	197.873

1943/1944

MERCADORIAS E PAÍSES DE PROCEDÊNCIA	UNIDADE	QUANTIDADE		VALOR A BORDO NO BRASIL (Cr\$)	
		1943	1944	1943	1944
7493 - Correntes.					
Estados Unidos.....	Kg	50.847	179.603	573.827	1.434.328
Grã-Bretanha.....	>	12.371	4.267	287.376	99.803
Total.....	>	63.218	183.870	861.203	1.534.131
7494 - Obras cromadas, douradas, niqueladas, ou prateadas, n. e.					
Estados Unidos.....	>	1.207	4.794	67.213	186.011
Grã-Bretanha.....	>	7	—	1.354	—
Suíça.....	>	15	—	118	—
Total.....	>	1.229	4.794	68.685	186.011
7495 - Obras envernizadas, galvanizadas ou pintadas, n. e.					
Argentina.....	>	6.065	—	15.292	—
Estados Unidos.....	>	692.895	330.272	5.711.713	3.083.554
Grã-Bretanha.....	>	1.072	—	38.497	—
Canadá.....	>	16	—	510	—
Total.....	>	700.048	330.272	5.766.012	3.083.554
7496 - Obras para instalações sanitárias.					
Estados Unidos.....	>	1.399	6	14.134	721
Grã-Bretanha.....	>	3	3	98	156
Total.....	>	1.402	9	14.232	877
7497 - Obras esmaltadas, n. e.					
Argentina.....	>	3	—	451	—
Estados Unidos.....	>	11.675	6.297	177.327	160.226
Grã-Bretanha.....	>	1	—	59	—
Suíça.....	>	170	—	2.886	—
Total.....	>	11.849	6.297	180.723	160.226
7499 - Não especificadas.					
Argentina.....	>	120	1	7.051	59
Estados Unidos.....	>	465.423	666.929	2.535.143	4.989.136
Grã-Bretanha.....	>	4.522	7.541	47.546	46.518
Uruguai.....	>	3.220	5.088	10.973	17.470
Total.....	>	473.285	679.559	2.600.713	5.053.183
7500 - 7599 - De outros metais de uso corrente.....	>	969.588	1.506.524	21.553.107	22.899.717
7500 - 7519 - De chumbo e estanho.....	>	79.783	55.156	839.700	239.468
7507 - Canos de chumbo.					
Estados Unidos.....	>	33	4.298	255	46.393
Grã-Bretanha.....	>	—	76	—	1.898
Total.....	>	33	4.374	255	48.291
7509 - Manufaturas de chumbo, n. e.					
Estados Unidos.....	>	40.720	50.384	287.721	183.850
Grã-Bretanha.....	>	—	4	—	79
Espanha.....	>	—	31	—	1.295
Canadá.....	>	317	—	1.748	—
Total.....	>	41.037	50.419	289.469	185.224
7519 - Manufaturas de estanho.					
Argentina.....	>	1.074	—	104.776	—
Estados Unidos.....	>	37.590	18	444.042	2.557
Grã-Bretanha.....	>	44	345	1.021	3.396
Espanha.....	>	5	—	137	—
Total.....	>	38.713	363	549.976	5.953
7520 - 7579 - De cobre.....	>	506.073	1.219.343	18.075.161	20.403.337
7520 - Cadeados, fechaduras trincos, molas e semelhantes, de cobre.					
Argentina.....	>	—	8	—	1.334
Estados Unidos.....	>	36	205	2.258	10.327
Total.....	>	36	213	2.258	11.711
7521 - Bicos de cobre para gás.					
Estados Unidos.....	>	64	279	17.237	144.171
Grã-Bretanha.....	>	392	234	87.399	51.721
Total.....	>	456	513	104.636	195.891
7524 - Parafusos, porcas e semelhantes de cobre.					
Estados Unidos.....	>	2.009	4.324	95.186	209.78
Grã-Bretanha.....	>	39	—	2.846	—
Canadá.....	>	16	44	353	1.54
Total.....	>	2.064	4.368	98.385	211.32

1943/1944

MERCADORIAS E PAÍSES DE PROCEDÊNCIA	UNIDADE	QUANTIDADE		VALOR A BORDO NO BRASIL (Cr\$)	
		1943	1944	1943	1944
526 - Peças de cobre para instalações sanitárias.					
Estados Unidos.....	Kg	1.830	73	354.380	4.958
Grã-Bretanha.....	>	1.600	514	256.507	91.729
Total.....	>	3.430	587	610.887	96.687
528 - Torneiras, registros e válvulas de cobre.					
Estados Unidos.....	>	17.442	26.692	472.134	978.748
Grã-Bretanha.....	>	3.577	1.595	133.880	96.931
Canadá.....	>	14	398	510	15.213
Uruguai.....	>	129	122	805	805
Total.....	>	21.162	28.807	607.329	1.091.697
529 - Artigos de cobre para instalações, n. e.					
Estados Unidos.....	>	569	3.070	25.106	94.655
Grã-Bretanha.....	>	26	78	2.867	16.160
Canadá.....	>	168	—	4.083	—
Total.....	>	763	3.148	32.056	110.815
536 - Arame nu de cobre.					
Chile.....	>	—	552.004	—	5.254.481
Estados Unidos.....	>	102.010	16.495	951.985	401.704
Grã-Bretanha.....	>	8	—	1.374	—
Canadá.....	>	89	59	805	1.354
Total.....	>	102.107	568.558	954.164	5.657.539
7537 - Tela de arame de cobre.					
Estados Unidos.....	>	62.583	33.918	5.490.897	4.225.274
Grã-Bretanha.....	>	595	—	60.853	—
Portugal.....	>	17	—	24.989	—
Canadá.....	>	14.233	6.923	1.418.472	700.222
Total.....	>	77.428	40.841	6.995.211	4.925.496
7544 - Fechos de cobre para bolsas, malas e semelhantes.					
Argentina.....	>	2	24	1.315	18.194
Estados Unidos.....	>	13	9	1.394	783
Total.....	>	15	33	2.709	18.977
7549 - Artigos de cobre para confecções, n. e.					
Argentina.....	>	—	4	—	780
Estados Unidos.....	>	2	1.511	353	96.802
Grã-Bretanha.....	>	423	—	34.804	—
Total.....	>	425	1.515	35.157	97.582
7550 - Adereços e objetos semelhantes de cobre para adorno pessoal.					
Argentina.....	>	682	1.447	423.854	607.854
Estados Unidos.....	>	610	41	627.198	61.807
Grã-Bretanha.....	>	10	0	85.412	8.238
Espanha.....	>	—	963	—	176.572
Portugal.....	>	—	142	—	62.416
Suíça.....	>	71	—	21.064	—
Total.....	>	1.373	2.593	1.157.528	916.887
7554 - Objetos de cobre para cima de mesa, parede ou teto, de adorno ou fantasia.					
Argentina.....	>	177	2.772	11.661	492.315
Estados Unidos.....	>	47	1.259	4.890	147.179
Grã-Bretanha.....	>	0	5	2.258	723
Total.....	>	224	4.036	18.809	640.217
7555 - Artigos de cobre para escritório.					
Argentina.....	>	—	3	—	1.619
Grã-Bretanha.....	>	0	0	12.094	6.321
Total.....	>	0	3	12.094	7.940
7556 - Objetos de cobre para serviço de mesa.					
Argentina.....	>	—	1.782	—	380.416
Estados Unidos.....	>	1.881	8	32.567	1.111
Total.....	>	1.881	1.790	32.567	381.527
7560 - Acessórios de cobre para máquinas de indústria açucareira					
Estados Unidos.....	>	4.782	5.371	95.500	92.960
Total.....	>	4.782	5.371	95.500	92.960
7567 - Acessórios de cobre para máquinas de indústria têxtil.					
Estados Unidos.....	>	553	1.185	19.159	28.977
Grã-Bretanha.....	>	85.423	2.281	2.190.682	139.583

1943/1944

MERCADORIAS E PAÍSES DE PROCEDÊNCIA	UNIDADE	QUANTIDADE		VALOR A BORDO NO BRASIL (Cr\$)	
		1943	1944	1943	1944
Portugal.....	Kg	1.112	—	61.324	—
Suíça.....	>	4.970	—	588.861	—
Total.....	>	92.058	3.466	2.860.026	168.560
7569 - Acessórios de cobre para máquinas, n. e.					
Argentina.....	>	137	—	9.481	—
Estados Unidos.....	>	3.688	7.445	343.429	227.249
Grã-Bretanha.....	>	500	585	25.696	54.595
Canadá.....	>	0	—	39	—
Total.....	>	4.325	8.030	378.645	281.844
7573 - Fogareiros de cobre.					
Estados Unidos.....	>	12	181	530	10.243
Total.....	>	12	181	530	10.243
7574 - Obras de bronze e outras ligas de cobre.					
Argentina.....	>	0	0	79	20
Chile.....	>	—	2.615	—	51.254
Estados Unidos.....	>	5.562	121.324	100.896	636.722
Grã-Bretanha.....	>	190	5	13.231	955
Canadá.....	>	7	18	2.416	429
Total.....	>	5.759	123.962	116.622	689.380
7575 - Fôlhas de cobre para pratear ou dourar.					
Estados Unidos.....	>	434	995	58.388	71.689
Grã-Bretanha.....	>	1.091	398	409.909	40.723
Total.....	>	1.525	1.393	468.297	112.412
7577 - Tubos de cobre.					
Chile.....	>	—	65.027	—	842.180
Estados Unidos.....	>	69.956	165.840	1.166.809	2.595.053
Grã-Bretanha.....	>	350	417	24.243	25.822
Canadá.....	>	3.783	1.058	48.185	15.390
Uruguai.....	>	53	—	726	—
Total.....	>	74.142	232.342	1.239.963	3.478.445
7579 - Obras de cobre, n. e.					
Argentina.....	>	424	515	70.904	108.328
Estados Unidos.....	>	111.288	187.051	2.151.279	1.099.818
Grã-Bretanha.....	>	394	27	29.605	2.048
Total.....	>	112.106	187.593	2.251.788	1.210.194
7580 - 7589 - De zinco.....	>	370.071	230.010	2.455.445	2.183.659
7583 - Chapas de zinco.					
Estados Unidos.....	>	301.547	189.281	1.685.555	1.769.834
Grã-Bretanha.....	>	421	—	6.066	—
México.....	>	15.121	30.740	212.534	331.007
Total.....	>	317.089	220.021	1.904.155	2.100.841
7589 - Obras de zinco, n. e.					
Estados Unidos.....	>	52.043	9.989	535.311	82.818
Grã-Bretanha.....	>	939	—	15.979	—
Total.....	>	52.982	9.989	551.290	82.818
7590 - 7599 - De outros metais de uso corrente.....	>	13.661	2.015	182.801	68.253
7598 - Tipos, espaços e semelhantes para tipografia.					
Argentina.....	>	225	197	14.630	10.404
Estados Unidos.....	>	571	1.477	10.896	33.516
Total.....	>	796	1.674	25.526	43.920
7599 - Não especificadas.					
Estados Unidos.....	>	12.865	309	157.177	20.504
Grã-Bretanha.....	>	0	7	98	726
Portugal.....	>	—	25	—	3.043
Total.....	>	12.865	341	157.275	24.333
7600 - 7699 - De metais de uso pessoal.....	>	12.160	118.861	2.157.025	3.334.666
7603 - Chapas de alumínio.					
Estados Unidos.....	>	4.883	8.780	58.874	132.942
Total.....	>	4.883	8.780	58.874	132.942
7609 - Manufaturas de alumínio, n. e.					
Argentina.....	>	3	—	824	—
Estados Unidos.....	>	5.411	78.472	246.489	1.055.810
Grã-Bretanha.....	>	—	167	—	23.455

1943/1944

MERCADORIAS E PAÍSES DE PROCEDÊNCIA	UNIDADE	QUANTIDADE		VALOR A BRODO NO BRASIL (Cr\$)	
		1943	1944	1943	1944
Canadá.....	Kg	—	20.155	—	169.787
Suíça.....	>	67	—	3.690	—
Total.....	>	5.481	98.794	251.003	1.249.052
7664 - Molibdênio em fio.					
Estados Unidos.....	>	239	534	209.884	432.321
Grã-Bretanha.....	>	0	—	9.206	—
Total.....	>	239	534	219.090	432.321
7679 - Manufaturas de níquel.					
Estados Unidos.....	>	623	9.153	60.560	604.536
Grã-Bretanha.....	>	36	33	9.877	3.529
Suíça.....	>	2	—	589	—
Total.....	>	661	9.186	71.026	608.065
7684 - Tungstênio ou volfrâmio em fio.					
Estados Unidos.....	Gramas	821.500	482.319	1.547.060	814.560
Total.....	>	821.500	482.319	1.547.060	814.560
7699 - Não especificadas.					
Estados Unidos.....	Kg	74	1.082	9.972	97.726
Total.....	>	74	1.082	9.972	97.726
7800 - 7899 - De outros produtos.....	>	12.796.241	9.592.180	64.831.267	56.808.841
7800 - 7899 - De louça e vidro.....	>	12.796.241	9.592.180	64.831.267	56.808.841
7815 - Lâminas de vidro polidas, sem aço.					
Estados Unidos.....	>	155.825	302.871	1.072.610	2.182.852
Grã-Bretanha.....	>	117.273	71.055	871.926	552.874
Total.....	>	273.098	373.926	1.944.536	2.735.726
7819 - Lâminas de vidro para vidraças, clarabóias, navios e outros usos.					
Argentina.....	>	13.102	16.867	43.932	50.524
Estados Unidos.....	>	8.410.803	6.493.858	33.345.452	25.025.865
Grã-Bretanha.....	>	1.718.868	1.172.489	4.596.818	3.010.430
México.....	>	337.792	—	1.098.181	—
Portugal.....	>	858.704	—	4.043.443	—
Canadá.....	>	16.170	—	34.254	—
Total.....	>	11.355.439	7.683.214	43.162.080	28.086.819
7820 - Azulejos, Ladrilhos e guarnições de louça e vidro.					
Argentina.....	>	34	—	2.729	—
Estados Unidos.....	>	58.886	69.417	212.161	163.311
Grã-Bretanha.....	>	8.228	60.070	46.032	358.669
Portugal.....	>	292	1.000	9.403	54.366
Total.....	>	67.440	130.487	270.325	576.346
7826 - Artigos sanitários de louça e vidro.					
Estados Unidos.....	>	30.770	57.634	367.794	845.518
Grã-Bretanha.....	>	404.056	264.310	5.087.140	3.207.528
Total.....	>	434.826	321.944	5.454.934	4.053.046
7839 - Artigos de louça e vidro para escritório.					
Estados Unidos.....	>	—	51	—	3.490
Total.....	>	—	51	—	3.490
7843 - Botões ou marcas de louça e vidro.					
Argentina.....	>	14	—	30.505	—
Estados Unidos.....	>	19	46	29.032	17.445
Portugal.....	>	2	—	3.219	—
Total.....	>	35	46	62.756	17.445
7849 - Artigos de louça e vidro para confecções, n. e.					
Argentina.....	>	—	523	—	32.916
Estados Unidos.....	>	—	46	—	16.352
Total.....	>	—	569	—	49.268
7859 - Artigos de louça e vidro para laboratórios.					
Argentina.....	>	13	19	7.540	12.589
Estados Unidos.....	>	15.549	44.818	926.570	2.604.124
Grã-Bretanha.....	>	556	2.219	141.163	196.074
Suíça.....	>	125	—	78.820	—
Total.....	>	16.243	47.056	1.154.093	2.812.787

1943/1944

MERCADORIAS E PAÍSES DE PROCEDÊNCIA	UNIDADE	QUANTIDADE		VALOR A BORDO NO BRASIL (Cr\$)	
		1943	1944	1943	1944
7869 - Acessórios de louça e vidro para máquinas.					
Estados Unidos.....	Kg	1.642	1.419	91.163	134.974
Grã-Bretanha.....	>	3.308	2.556	90.945	82.373
Suíça.....	>	2	—	216	—
Total.....	>	4.952	3.975	182.324	217.347
7871 - Louça para resistir ao fogo.					
Estados Unidos.....	>	7.821	77.884	112.393	934.793
Grã-Bretanha.....	>	2.125	4.258	32.272	54.835
Total.....	>	9.946	82.142	144.665	989.628
7874 - Objetos de louça para cima de mesa, parede ou teto, e adorno ou fantasia.					
Argentina.....	>	768	2.272	99.465	161.431
Chile.....	>	—	10	—	786
Estados Unidos.....	>	375	1.052	16.744	93.584
Grã-Bretanha.....	>	3.366	3.387	427.013	472.178
Peru.....	>	—	1	—	393
Portugal.....	>	1.950	4.677	158.902	462.466
Uruguai.....	>	58	—	3.003	—
Total.....	>	6.517	11.399	705.127	1.190.838
7876 - Objetos de louça para serviço de mesa.					
Argentina.....	>	227	733	13.787	15.478
Estados Unidos.....	>	2.772	28.433	56.710	499.582
Grã-Bretanha.....	>	442.164	303.713	7.286.880	5.321.324
Portugal.....	>	8.481	11.596	238.509	590.975
Total.....	>	453.644	344.475	7.645.886	6.427.359
7879 - Manufaturas de louça, n. e.					
Argentina.....	>	634	76	19.834	5.943
Estados Unidos.....	>	663	1.548	31.860	58.877
Grã-Bretanha.....	>	2.312	933	92.261	18.722
Portugal.....	>	—	2.333	—	173.281
Total.....	>	3.609	4.890	143.955	256.823
7881 - Empolas ou bulbos de vidro para lâmpadas elétricas.					
Argentina.....	>	3	—	432	—
Estados Unidos.....	>	1.451	85.514	74.024	717.162
Total.....	>	1.454	85.514	74.456	717.162
7882 - Garrafas, frascos e potes de vidro.					
Argentina.....	>	20.549	6.723	224.649	77.693
Estados Unidos.....	>	30.696	232.355	362.343	1.319.595
Grã-Bretanha.....	>	100	55	7.254	5.477
Total.....	>	51.345	239.133	594.261	1.402.765
7883 - Garrações de vinho.					
Estados Unidos.....	>	9.121	3.553	52.629	56.106
Portugal.....	>	—	4.878	—	38.092
Total.....	>	9.121	8.431	52.629	94.198
7884 - Objetos de vidro para cima de mesa, parede ou teto, de adorno ou fantasia.					
Argentina.....	>	4.214	10.832	261.161	946.962
Estados Unidos.....	>	15.763	30.744	561.834	1.026.565
Grã-Bretanha.....	>	1.235	346	46.543	33.649
Portugal.....	>	54	25	6.478	1.198
Total.....	>	21.266	41.947	876.016	2.008.374
7885 - Mangas ou chaminés de vidro.					
Estados Unidos.....	>	295	18.953	26.618	505.902
Canadá.....	>	—	500	—	28.553
Total.....	>	295	19.453	26.618	534.455
7886 - Objetos de vidro para serviço de mesa.					
Argentina.....	>	953	9.784	53.754	557.400
Estados Unidos.....	>	64.914	127.453	1.504.193	1.908.553
Grã-Bretanha.....	>	1.643	3.457	145.263	356.396
Portugal.....	>	50	98	2.650	34.423
Total.....	>	67.560	140.792	1.705.800	2.856.772
7887 - Tubos de vidro.					
Estados Unidos.....	>	3.792	18.781	116.554	486.211
Grã-Bretanha.....	>	1.029	793	26.992	21.516
Total.....	>	4.821	19.577	143.546	507.727

1943/1944

MERCADORIAS E PAÍSES DE PROCEDÊNCIA	UNIDADE	QUANTIDADE		VALOR A BORDO NO BRASIL (Cr\$)	
		1943	1944	1943	1944
889 - Manufaturas de vidro, n. e.					
Argentina.....	Kg	6.754	2.136	233.017	109.690
Estados Unidos.....	>	7.781	29.920	248.391	990.432
Grã-Bretanha.....	>	44	398	1.413	25.549
Portugal.....	>	51	705	4.379	144.790
Total.....	>	14.630	33.159	487.200	1.270.461
8000 - 8399 - DE MATÉRIAS PRIMAS TÊXTEIS.....	>	1.458.953	544.391	99.784.466	61.947.736
8000 - 8199 - De têxteis de origem vegetal.....	>	1.085.648	410.181	59.663.275	41.922.725
8000 - 8099 - De algodão.....	>	748.096	251.144	27.335.720	12.913.154
8009 - Tecidos brancos.					
Argentina.....	>	1.528	—	293.037	—
Estados Unidos.....	>	267	—	38.574	—
Grã-Bretanha.....	>	250	—	42.519	—
Canadá.....	>	64	—	2.278	—
Suíça.....	>	9.774	—	771.169	—
Total.....	>	11.883	—	1.147.577	—
8019 - Tecidos crus.					
Estados Unidos.....	>	2.054	944	48.074	50.743
Suíça.....	>	1.606	—	415.548	—
Total.....	>	3.660	944	463.622	50.743
8024 - Tecidos estampados.					
Argentina.....	>	170	—	34.549	—
Estados Unidos.....	>	411	1.090	42.623	84.760
Grã-Bretanha.....	>	1.365	1.515	151.919	204.872
Suíça.....	>	247	—	103.319	—
Total.....	>	2.193	2.605	332.410	289.632
8027 - Tecidos tintos.					
Estados Unidos.....	>	3.603	2.327	270.194	149.583
Grã-Bretanha.....	>	497	53	59.815	6.694
Suíça.....	>	572	—	217.391	—
Total.....	>	4.672	2.380	547.400	156.277
8030 - Pelúcias, veludos e semelhantes.					
Argentina.....	>	275	—	39.790	—
Estados Unidos.....	>	5.652	—	494.654	—
Grã-Bretanha.....	>	278	—	36.088	—
Total.....	>	6.205	—	570.532	—
8031 - Tecidos com mescla de seda.					
Estados Unidos.....	>	39	—	3.712	—
Total.....	>	39	—	3.712	—
8032 - Panos para forros.					
Estados Unidos.....	>	2.161	1.435	202.914	170.924
Grã-Bretanha.....	>	46	—	6.498	—
Total.....	>	2.207	1.435	209.412	170.924
8034 - Lonas.					
Argentina.....	>	—	1	—	98
Estados Unidos.....	>	640.488	140.216	14.369.029	3.057.345
Grã-Bretanha.....	>	569	—	26.395	—
Total.....	>	641.057	140.217	14.395.334	3.057.443
8036 - Panos para encapar livros.					
Estados Unidos.....	>	13	189	1.669	11.189
Grã-Bretanha.....	>	—	2	—	118
Total.....	>	13	191	1.669	11.307
8037 - Fitas isolantes.					
Estados Unidos.....	>	4.543	51.398	174.359	1.855.526
Grã-Bretanha.....	>	1.392	0	97.190	20
Canadá.....	>	3.343	471	142.330	20.318
Total.....	>	9.278	51.869	413.879	1.875.864
8038 - Lamé dourado ou prateado e tecidos semelhantes.					
Estados Unidos.....	>	27	94	10.404	17.026
Portugal.....	>	33	94	5.028	13.250
Suíça.....	>	72	—	22.555	—
Total.....	>	132	188	37.987	30.276

1943/1944

MERCADORIAS E PAÍSES DE PROCEDÊNCIA	UNIDADE	QUANTIDADE		VALOR A BORDO NO BRASIL (Cr\$)	
		1943	1944	1943	1944
8039 - Tecidos, n. e.					
Argentina.....	Kg	9	—	1.335	—
Estados Unidos.....	>	3.140	511	376.836	77.334
Grã-Bretanha.....	>	1.538	1.193	231.723	380.876
Canadá.....	>	2.556	—	34.706	—
Suíça.....	>	595	—	239.699	—
Total.....	>	7.838	1.704	884.299	458.210
8040 - Passamanaria.					
Estados Unidos.....	>	2	—	1.316	—
Grã-Bretanha.....	>	3	1	3.180	942
Total.....	>	5	1	4.496	942
8044 - Cadarços, cordões e tranças.					
Argentina.....	>	14	—	3.730	—
Estados Unidos.....	>	106	27	5.655	1.845
Grã-Bretanha.....	>	2.110	475	292.949	56.499
Total.....	>	2.230	502	302.334	58.344
8049 - Artigos para confecções, n. e.					
Estados Unidos.....	>	210	150	106.644	40.705
Grã-Bretanha.....	>	1.498	5.186	1.063.167	2.485.581
Madeira.....	>	1	—	118	—
Suíça.....	>	69	—	81.134	—
Total.....	>	1.778	5.336	1.251.063	2.526.286
8059 - Artigos para decoração e ornamentação.					
Estados Unidos.....	>	—	5	—	3.985
Madeira.....	>	5	—	2.062	—
Total.....	>	5	5	2.062	3.985
8067 - Acessórios para máquinas de indústria têxtil.					
Estados Unidos.....	>	456	872	52.824	55.438
Grã-Bretanha.....	>	8.453	1.193	331.707	71.754
Total.....	>	8.909	2.065	384.531	127.192
8069 - Acessórios para máquinas, n. e.					
Estados Unidos.....	>	7.468	5.659	326.899	225.888
Grã-Bretanha.....	>	1.753	570	113.540	52.119
Canadá.....	>	201	—	9.069	—
Total.....	>	9.422	6.229	449.508	278.007
8075 - Gravatas.					
Grã-Bretanha.....	>	1.428	743	312.824	159.280
Total.....	>	1.428	743	312.824	159.280
8077 - Meias.					
Argentina.....	>	434	184	139.836	67.751
Estados Unidos.....	>	98	52	31.663	9.841
Total.....	>	532	236	171.499	77.592
8078 - Roupas feitas.					
Argentina.....	>	981	1.871	241.362	491.042
Estados Unidos.....	>	9.646	1.911	1.825.071	397.550
Grã-Bretanha.....	>	65	—	37.277	—
Portugal.....	>	350	372	274.893	349.886
Madeira.....	>	90	340	78.799	199.346
Suíça.....	>	341	—	149.786	—
Total.....	>	11.473	4.494	2.607.188	1.437.824
8079 - Artigos de uso pessoal, n. e.					
Argentina.....	>	104	15	80.031	12.236
Estados Unidos.....	>	1.773	661	598.386	243.972
Grã-Bretanha.....	>	1.952	63	433.812	26.351
Portugal.....	>	1	21	766	19.807
Madeira.....	>	120	241	111.586	305.693
Suíça.....	>	1.080	—	735.381	—
Total.....	>	5.030	1.001	1.959.962	608.059
8089 - Artigos de uso doméstico.					
Estados Unidos.....	>	1.231	10	140.182	1.119
Grã-Bretanha.....	>	23	—	1.845	—
Portugal.....	>	91	110	48.078	65.524
Madeira.....	>	282	757	268.416	731.194
Total.....	>	1.627	877	458.521	797.837

1943/1944

MERCADORIAS E PAÍSES DE PROCEDÊNCIA	UNIDADE	QUANTIDADE		VALOR A BORDO NO BRASIL (Cr\$)	
		1943	1944	1943	1944
0091 - Manufaturas com mescla de seda.					
Estados Unidos.....	Kg	63	—	5.987	—
Total.....	>	63	—	5.987	—
0094 - Cordoalha.					
Argentina.....	>	2.100	—	49.566	—
Estados Unidos.....	>	749	18.329	27.207	441.488
Grã-Bretanha.....	>	5.122	4.780	124.926	110.232
Total.....	>	7.971	23.109	201.699	551.720
0097 - Oleados.					
Estados Unidos.....	>	6.162	2.861	151.471	50.157
Grã-Bretanha.....	>	166	—	12.112	—
Total.....	>	6.328	2.861	163.583	50.157
0099 - Não especificadas.					
Argentina.....	>	187	1.225	2.610	14.560
Estados Unidos.....	>	1.807	389	46.486	69.161
Grã-Bretanha.....	>	124	537	3.534	47.337
Madeira.....	>	—	1	—	4.195
Total.....	>	2.118	2.152	52.630	135.253
0100 - 8199 - De cânhamo, juta, linho e outras fibras vegetais..	>	337.552	159.037	32.327.555	29.009.571
0100 - 8119 - De cânhamo.....	>	9.781	7.456	135.310	92.449
0114 - Cordoalha de cânhamo.					
Estados Unidos.....	>	108	19	3.317	667
Grã-Bretanha.....	>	0	—	39	—
Total.....	>	108	19	3.356	667
0119 - Manufaturas de cânhamo, n. e.					
Argentina.....	>	4.178	3.216	40.750	27.754
Estados Unidos.....	>	11	415	549	21.922
Grã-Bretanha.....	>	5.484	3.806	90.655	42.106
Total.....	>	9.673	7.437	131.954	91.782
0120 - 8139 - De juta.....	>	62.927	7.165	738.996	137.804
0134 - Cordoalha de juta.					
Grã-Bretanha.....	>	38	—	7.401	—
Total.....	>	38	—	7.401	—
0139 - Manufaturas de juta, n. e.					
Argentina.....	>	24.601	2.331	511.171	17.160
Estados Unidos.....	>	349	4.211	7.381	111.355
Grã-Bretanha.....	>	2.563	623	29.660	9.289
Uruguai.....	>	35.376	—	183.383	—
Total.....	>	62.889	7.165	731.595	137.804
0140 - 8189 - De linho.....	>	189.367	139.242	30.466.691	28.389.763
0169 - Tecidos de linho, n. e.					
Argentina.....	>	10.696	11.199	2.554.747	2.373.560
Chile.....	>	—	368	—	81.705
Estados Unidos.....	>	2.159	835	76.596	26.553
Grã-Bretanha.....	>	147.184	96.896	19.657.555	14.007.054
Irlanda.....	>	15.849	6.604	1.666.127	935.037
Total.....	>	175.888	115.902	23.955.025	17.423.909
0176 - Roupas de linho de cama ou mesa.					
Estados Unidos.....	>	11	146	14.192	79.011
Grã-Bretanha.....	>	1.269	1.537	292.879	349.921
Portugal.....	>	164	424	89.717	288.138
Madeira.....	>	6.928	8.891	3.664.112	7.074.459
Irlanda.....	>	19	32	3.318	12.116
Total.....	>	8.391	11.030	4.064.218	7.803.645
0179 - Artigos de linho de uso pessoal.					
Argentina.....	>	10	54	9.442	18.261
Estados Unidos.....	>	20	—	14.743	—
Grã-Bretanha.....	>	1.050	1.702	610.318	1.123.500
Paraguai.....	>	2	—	6.226	—
Portugal.....	>	36	4	46.750	7.833
Madeira.....	>	2.539	880	1.518.141	833.318
Suíça.....	>	69	—	68.195	—
Irlanda.....	>	36	169	23.536	129.859
Total.....	>	3.762	2.809	2.297.351	2.112.771
0184 - Cordoalha de linho.					
Estados Unidos.....	>	9	604	511	51.038
Total.....	>	9	604	511	51.038

1943/1944

MERCADORIAS E PAÍSES DE PROCEDÊNCIA	UNIDADE	QUANTIDADE		VALOR "A BORDO NO BRASIL (Cr\$)	
		1943	1944	1943	1944
8189 - Manufaturas de linho, n. e.					
Chile.....	Kg	19	—	6.088	—
Estados Unidos.....	>	348	6.836	20.947	598.671
Grã-Bretanha.....	>	798	1.746	84.664	246.801
Portugal.....	>	1	—	236	—
Canadá.....	>	100	158	4.770	5.468
Madeira.....	>	51	157	32.881	147.460
Total.....	>	1.317	8.897	149.586	998.400
8190 - 8199 - De outras fibras vegetais.....	>	75.477	5.174	986.558	389.555
8194 - Cordoalha de outras fibras vegetais.					
Estados Unidos.....	>	59.441	49	525.318	2.166
Grã-Bretanha.....	>	7.733	—	61.854	—
Total.....	>	67.174	49	587.172	2.166
8197 - Mangueiras de outras fibras vegetais.					
Estados Unidos.....	>	7.861	3.793	360.400	341.284
Grã-Bretanha.....	>	317	361	24.911	37.645
Total.....	>	8.178	4.154	385.311	378.929
8199 - Manufaturas de outras fibras vegetais, n. e.					
Argentina.....	>	—	35	—	451
Estados Unidos.....	>	12	935	805	6.851
Grã-Bretanha.....	>	113	1	13.270	1.158
Total.....	>	125	971	14.075	8.460
8200 - 8299 - De têxteis de origem animal.....	>	371.775	130.976	39.420.769	18.105.103
8200 - 8249 - De lã.....	>	368.080	129.165	36.782.801	17.138.558
8209 - Tecidos de lã.					
Argentina.....	>	7.496	18.933	1.642.035	4.108.937
Estados Unidos.....	>	715	3.767	93.635	426.506
Grã-Bretanha.....	>	103.953	8.604	19.652.453	1.723.681
Uruguai.....	>	—	4.227	—	62.429
Total.....	>	112.164	35.531	21.388.123	6.321.553
8220 - Acatifas e tapetes de lã.					
Argentina.....	>	543	3.253	120.548	405.784
Estados Unidos.....	>	2.195	6.766	288.611	1.615.404
Grã-Bretanha.....	>	13.035	4.998	3.419.788	2.355.131
Índia.....	>	—	46	—	2.946
Total.....	>	15.773	15.063	3.828.947	4.379.265
8231 - Cobertores de lã.					
Argentina.....	>	84	1.364	9.167	109.628
Estados Unidos.....	>	35.488	900	208.589	118.857
Grã-Bretanha.....	>	548	—	32.687	—
Uruguai.....	>	—	418	—	36.322
Total.....	>	36.120	2.682	250.443	264.807
8232 - Chapéus simples de feltro.					
Argentina.....	Um	212	912	26.775	53.800
Estados Unidos.....	>	1.190	801	115.160	104.302
Grã-Bretanha.....	>	791	721	63.095	67.744
Total.....	>	2.193	2.434	205.030	225.856
8238 - Roupas feitas de lã.					
Argentina.....	Kg	1.707	2.137	729.278	711.539
Estados Unidos.....	>	1.766	2.586	804.839	712.239
Grã-Bretanha.....	>	1.145	52	359.662	45.137
Suíça.....	>	38	—	15.553	—
Uruguai.....	>	184	246	41.812	71.839
Total.....	>	4.840	5.021	1.951.144	1.540.735
8239 - Artigos de lã de uso doméstico ou pessoal, n. e.					
Argentina.....	>	1.679	965	380.469	254.68
Estados Unidos.....	>	150	134	79.700	78.70
Grã-Bretanha.....	>	619	514	261.248	234.57
Uruguai.....	>	13	—	5.360	—
Total.....	>	2.461	1.613	726.777	567.95
8244 - Peças de lã para máquinas.					
Argentina.....	>	11.048	3.683	1.046.025	259.90
Estados Unidos.....	>	4.259	3.507	543.811	229.19
Grã-Bretanha.....	>	55.632	28.429	5.315.550	2.460.76
Canadá.....	>	5.953	5.712	811.628	629.17
Total.....	>	76.892	41.331	7.717.014	3.579.03

1943/1944

MERCADORIAS E PAÍSES DE PROCEDÊNCIA	UNIDADE	QUANTIDADE		VALOR À BORDA NO BRASIL (Cr\$)	
		1943	1944	1943	1944
8246 - Feltro.					
Argentina.....	Kg	—	103	—	37.856
Estados Unidos.....	>	200	6.571	12.471	116.056
Grã-Bretanha.....	>	835	79	5.477	3.920
Total.....	>	1.035	6.753	17.948	157.832
8248 - Trapos, orelas e retalhos de lã.					
Argentina.....	>	97.807	20.970	497.865	96.598
Grã-Bretanha.....	>	223	—	19.247	—
Uruguai.....	>	20.541	—	142.494	—
Total.....	>	118.571	20.970	659.606	96.598
8249 - Manufaturas de lã, n. e.					
Argentina.....	>	4	3	1.139	274
Estados Unidos.....	>	23	5	26.756	3.784
Grã-Bretanha.....	>	30	5	9.874	864
Total.....	>	57	13	37.769	4.922
8250 - 8289 - De seda.....	>	3.649	1.811	2.636.319	966.545
8254 - Gaze de seda gomada para peneiras.					
Argentina.....	>	—	16	—	5.418
Estados Unidos.....	>	1	18	5.555	71.441
Suíça.....	>	743	—	1.460.954	—
Total.....	>	744	34	1.466.509	76.859
8259 - Tecidos de seda, n. e.					
Argentina.....	>	48	—	28.213	—
Estados Unidos.....	>	2.152	52	527.870	23.061
Grã-Bretanha.....	>	83	1	45.737	1.178
Suíça.....	>	38	—	28.738	—
Total.....	>	2.321	53	630.558	24.239
8269 - Artigos de seda para confecções.					
Estados Unidos.....	>	7	14	6.655	13.679
Grã-Bretanha.....	>	—	77	—	44.822
Total.....	>	7	91	6.655	58.501
8278 - Roupas feitas de seda.					
Argentina.....	>	32	8	73.651	6.655
Estados Unidos.....	>	53	105	29.506	89.467
Grã-Bretanha.....	>	—	1	—	1.727
Madeira.....	>	26	72	38.083	73.950
Suíça.....	>	11	—	15.747	—
Total.....	>	122	186	156.987	171.799
8279 - Artigos de seda de uso doméstico ou pessoal, n. e.					
Argentina.....	>	26	7	31.617	4.495
China.....	>	—	462	—	218.521
Estados Unidos.....	>	127	56	83.053	20.513
Grã-Bretanha.....	>	139	148	151.235	130.775
Madeira.....	>	1	21	236	20.591
Suíça.....	>	77	—	74.330	—
Total.....	>	370	694	340.473	394.895
8289 - Manufaturas de seda, n. e.					
Estados Unidos.....	>	85	753	35.137	240.252
Total.....	>	85	753	35.137	240.252
8299 - Manufaturas de outros têxteis de origem animal, n. e.					
Estados Unidos.....	>	46	—	1.649	—
Total.....	>	46	—	1.649	—
8300 - 8399 - De têxteis sintéticos.....	>	1.530	3.234	700.422	1.919.908
8350 - 8389 - De rayon, viscose e semelhantes.....	>	1.204	3.049	633.084	1.848.376
8359 - Tecidos de "rayon", viscose e semelhantes.					
Argentina.....	>	4	—	2.179	—
Estados Unidos.....	>	50	135	27.914	116.323
Grã-Bretanha.....	>	146	331	85.370	189.633
Suíça.....	>	85	—	23.301	—
Total.....	>	285	466	138.764	305.956
8378 - Roupas feitas de "rayon", viscose e semelhantes.					
Argentina.....	>	34	70	29.642	39.995
Estados Unidos.....	>	513	415	291.942	235.193
Grã-Bretanha.....	>	7	—	2.219	—
Madeira.....	>	—	3	—	2.691
Total.....	>	554	488	323.803	277.879

1943/1944

MERCADORIAS E PAÍSES DE PROCEDÊNCIA	UNIDADE	QUANTIDADE		VALOR A BORDO NO BRASIL (Cr\$)	
		1943	1944	1943	1944
8389 - Manufaturas de "rayon", viseose e semelhantes, n. e.					
Argentina.....	Kg	27	10	7.129	6.903
Estados Unidos.....	>	155	936	82.671	371.791
Grã-Bretanha.....	>	34	951	19.354	799.652
Canadá.....	>	—	162	—	77.950
Suíça.....	>	149	—	61.363	—
Uruguai.....	>	—	36	—	8.245
Total.....	>	365	2.095	170.517	1.264.541
8399 - Manufaturas de outros têxteis sintéticos, n. e.					
Estados Unidos.....	>	326	185	67.338	71.532
Total.....	>	326	185	67.338	71.532
8400 - 8499 - DE MATÉRIAS PLÁSTICAS.....	>	41.238	157.109	3.750.293	11.019.905
8400 - 8439 - De celulóide.....	>	17.734	42.815	938.709	2.272.436
8417 - Grampos, pentes, travessas e semelhantes de celulóide.					
Estados Unidos.....	>	—	576	—	59.799
Total.....	>	—	576	—	59.799
8430 - Brinquedos de celulóide.					
Estados Unidos.....	>	12	—	3.337	—
Total.....	>	12	—	3.337	—
8435 - Lâminas de celulóide.					
Estados Unidos.....	>	17.249	41.634	877.246	2.109.021
Total.....	>	17.249	41.634	877.246	2.109.021
8439 - Manufaturas de celulóide, n. e.					
Argentina.....	>	429	—	37.218	—
Estados Unidos.....	>	36	605	15.705	103.616
Grã-Bretanha.....	>	3	—	3.494	—
Suíça.....	>	5	—	1.709	—
Total.....	>	473	605	58.126	103.616
8440 - 8499 - De baquelite, galalite e semelhantes.....	>	23.524	114.294	2.811.584	8.747.469
8443 - Botões ou mearcas de matérias plásticas.					
Estados Unidos.....	>	5.100	9.742	747.065	1.448.700
Total.....	>	5.100	9.742	747.065	1.448.700
8444 - Fechos de matérias plásticas para bolsas e semelhantes.					
Estados Unidos.....	>	—	100	—	12.831
Total.....	>	—	100	—	12.831
8445 - Cabos, eastões e ponteiros de matérias plásticas para bengalas e chapéus-de-sol.					
Estados Unidos.....	>	755	544	81.091	85.548
Total.....	>	755	544	81.091	85.548
8479 - Artigos de matérias plásticas de uso pessoal.					
Argentina.....	>	208	18	38.444	6.829
Estados Unidos.....	>	5.615	33.377	948.238	4.273.265
Canadá.....	>	—	419	—	41.115
Total.....	>	5.823	33.814	986.682	4.321.209
8481 - Bolsas de matérias plásticas para bilhares e semelhantes.					
Estados Unidos.....	>	2.577	5.047	241.636	414.768
Total.....	>	2.577	5.047	241.636	414.768
8485 - Artigos de matérias plásticas para escritório.					
Argentina.....	>	8	—	7.047	—
Estados Unidos.....	>	396	1.819	153.550	272.545
Grã-Bretanha.....	>	—	3	—	4.299
Total.....	>	404	1.822	160.597	276.844
8496 - Objetos de matérias plásticas de uso doméstico.					
Argentina.....	>	8	—	236	—
Estados Unidos.....	>	178	2.524	25.951	203.131
Total.....	>	186	2.524	26.187	203.131
8499 - Não especificadas.					
Argentina.....	>	1.068	127	115.332	18.589
Estados Unidos.....	>	7.555	60.551	449.951	1.958.371
Grã-Bretanha.....	>	38	2	2.591	1.394

1943/1944

MERCADORIAS E PAÍSES DE PROCEDÊNCIA	UNIDADE	QUANTIDADE		VALOR A BORDO NO BRASIL (Cr\$)	
		1943	1944	1943	1944
Canadá.....	Kg	—	21	—	6.084
Suíça.....	"	18	—	452	—
Total.....	"	8.679	60.701	568.326	1.984.438
500 - 8999 - PRODUTOS QUÍMICOS, FARMACÊUTICOS E SEMELHANTES.....	"	165.915.938	154.022.458	388.720.380	471.708.219
500 - 8599 - <i>Produtos químicos orgânicos</i>	"	4.957.771	5.789.558	43.231.780	60.639.385
502 - Ácido cítrico.....	"	—	—	—	—
Argentina.....	"	—	4	—	605
Estados Unidos.....	"	32.731	46.053	457.981	633.280
Grã-Bretanha.....	"	100	3	2.395	98
Total.....	"	32.831	46.060	460.376	633.983
503 - Ácido fórmico.....	"	—	—	—	—
Estados Unidos.....	"	107.168	145.145	1.284.251	1.401.849
Grã-Bretanha.....	"	36.661	11.675	340.404	105.786
Total.....	"	143.829	156.820	1.624.655	1.507.635
504 - Ácido láctico.....	"	—	—	—	—
Estados Unidos.....	"	594	43.539	20.810	623.192
Grã-Bretanha.....	"	3	5	118	157
Total.....	"	597	43.544	20.928	623.349
505 - Ácido oxálico.....	"	—	—	—	—
Estados Unidos.....	"	186.749	278.795	1.597.751	2.195.332
Grã-Bretanha.....	"	37.709	37.490	524.498	428.316
Total.....	"	224.458	316.285	2.122.249	2.623.648
507 - Ácido tânico.....	"	—	100	—	7.499
Argentina.....	"	—	—	—	—
Estados Unidos.....	"	1.172	5.287	57.122	316.884
Grã-Bretanha.....	"	5.425	1.239	151.053	119.277
Total.....	"	6.597	6.626	208.175	443.660
508 - Ácido tartárico.....	"	—	—	—	—
Argentina.....	"	64.900	216.100	1.806.536	6.452.909
Estados Unidos.....	"	93	1.594	5.948	52.049
Grã-Bretanha.....	"	38	3	2.297	176
Uruguai.....	"	—	20.000	—	555.300
Total.....	"	65.031	237.697	1.814.781	7.060.434
509 - Ácidos orgânicos, n. e.....	"	—	—	—	—
Argentina.....	"	14	6.045	1.080	48.656
Chile.....	"	—	80	—	78.304
Estados Unidos.....	"	12.488	73.025	401.461	1.959.030
Grã-Bretanha.....	"	3.129	171.542	205.527	1.494.746
Total.....	"	15.631	250.692	608.068	3.580.736
519 - Alcoóis.....	"	—	—	—	—
Argentina.....	"	—	4.980	—	53.215
Estados Unidos.....	"	44.315	37.751	403.396	437.224
Grã-Bretanha.....	"	7.931	50	106.827	4.719
Total.....	"	52.246	42.781	510.223	495.158
521 - Açúcares e edulcorantes, naturais ou artificiais.....	"	—	—	—	—
Argentina.....	"	3.494	14.427	78.049	366.517
Estados Unidos.....	"	69.424	99.932	806.682	2.126.056
Grã-Bretanha.....	"	13	—	3.123	—
Total.....	"	72.931	114.359	887.854	2.492.573
522 - Cânfora sintética.....	"	—	—	—	—
Estados Unidos.....	"	8.593	29.648	369.593	1.145.649
Total.....	"	8.593	29.648	369.593	1.145.649
525 - Formol.....	"	—	—	—	—
Estados Unidos.....	"	74.856	485.703	662.116	1.806.973
Grã-Bretanha.....	"	50.600	20	316.848	234
Total.....	"	125.456	485.723	978.964	1.807.207
531 - Clorofórmio.....	"	—	—	—	—
Estados Unidos.....	"	3.567	59.483	56.578	746.159
Grã-Bretanha.....	"	2.962	2.369	51.215	53.156
Total.....	"	6.529	61.852	107.793	799.315

I — IMPORTAÇÃO GERAL DE MERCADORIAS POR PAÍSES DE PROCEDÊNCIA

1943/1944

MERCADORIAS PAÍSES DE PROCEDÊNCIA	UNIDADE	QUANTIDADE		VALOR A BORDO NO BRASIL (Cr\$)	
		1943	1944	1943	1944
8539 - Éteres e seus derivados, n. e.					
Estados Unidos.....	Kg.	32.844	60.133	605.220	1.009.271
Grã-Bretanha.....	>	1.083	102	8.755	4.351
Ant. Holandesas.....	>	—	134	—	82
Total.....	>	33.927	60.369	613.975	1.014.45
8547 - Naftalina.					
Argentina.....	>	5.000	—	40.242	—
Estados Unidos.....	>	22.607	17.503	159.556	121.54
Grã-Bretanha.....	>	1.054.086	159.901	5.550.321	946.48
Total.....	>	1.081.693	177.404	5.750.119	1.068.02
8552 - Nitrobenzol, nitrotolúis, clorobenzóis, e clorodinitrobenzóis.					
Estados Unidos.....	>	70.071	229.678	378.719	1.459.19
Grã-Bretanha.....	>	64.876	17.750	789.520	185.93
Total.....	>	134.947	247.428	1.168.239	1.645.14
8559 - Intermediários para fabricação de anilinas, n. e.					
Argentina.....	>	6	—	2.572	—
Estados Unidos.....	>	212.494	301.832	4.970.468	9.298.04
Grã-Bretanha.....	>	74.312	19.403	1.628.330	1.097.04
Suíça.....	>	5.109	—	454.396	—
Total.....	>	291.921	321.235	7.055.766	10.395.04
8567 - Fenol.					
Estados Unidos.....	>	12.925	29.150	159.352	259.84
Grã-Bretanha.....	>	—	52.666	—	830.04
Total.....	>	12.925	81.816	159.352	1.089.94
8571 - Acetato de cálcio.					
Estados Unidos.....	>	3	7	236	4
Total.....	>	3	7	236	4
8572 - Sais de cromo.					
Estados Unidos.....	>	2.012	2.128	27.679	27.84
Total.....	>	2.012	2.128	27.679	27.84
8574 - Prussiato amarelo (ferrocianeto de potássio).					
Estados Unidos.....	>	19.573	72.457	210.905	809.14
Grã-Bretanha.....	>	530	51	26.737	1.14
Total.....	>	20.103	72.508	237.642	811.14
8575 - Ferrocianeto de sódio.					
Estados Unidos.....	>	4.154	23.744	36.847	158.14
Grã-Bretanha.....	>	—	4.118	—	28.14
Total.....	>	4.154	27.862	36.847	186.14
8576 - Cianeto de potássio.					
Estados Unidos.....	>	24	4.106	2.002	98.14
Grã-Bretanha.....	>	4.860	—	85.626	—
Total.....	>	4.884	4.106	87.628	98.14
8577 - Cianeto de sódio.					
Estados Unidos.....	>	—	66.882	—	531.14
Grã-Bretanha.....	>	456.626	75.470	2.775.681	466.14
Total.....	>	456.626	142.352	2.775.681	997.14
8578 - Tártaro emético (tartarato de antimônio e potássio).					
Estados Unidos.....	>	670	2.412	14.821	71.14
Grã-Bretanha.....	>	319	80	20.870	6.14
Total.....	>	989	2.492	35.691	77.14
8589 - Produtos químicos orgânicos para análise.					
Estados Unidos.....	>	14	2.866	4.083	164.14
Grã-Bretanha.....	>	79	6	9.736	3.14
Total.....	>	93	2.872	13.819	167.14
8591 - Desidratantes para álcool.					
Estados Unidos.....	>	28.286	53.536	89.120	156.14
Total.....	>	28.286	53.536	89.120	156.14
8599 - Não especificados.					
Argentina.....	>	1.522	850	97.640	62.14
Chile.....	>	530	—	15.861	—
Estados Unidos.....	>	1.810.427	2.597.252	12.748.884	18.451.14

1943/1944

MERCADORIAS E PAÍSES DE PROCEDÊNCIA	UNIDADE	QUANTIDADE		VALOR A BORDO NO BRASIL (Cr\$)	
		1943	1944	1943	1944
Grã-Bretanha.....	Kg	317.299	200.759	2.589.508	1.147.695
Canadá.....	>	—	2.495	—	27.514
Suça.....	>	701	—	14.434	—
Total.....	>	2.130.479	2.801.356	15.466.327	19.689.324
8600 — 8699 — Sais minerais.....	>	74.180.904	48.019.154	124.240.032	98.018.037
8601 — Bicarbonato de sódio.....	>				
Chile.....	>	209.378	—	772.108	—
Estados Unidos.....	>	814.665	1.971.610	1.431.069	3.403.133
Grã-Bretanha.....	>	2.804.552	1.132.109	3.427.084	1.282.380
Uruguai.....	>	75.080	10.000	295.313	34.725
Total.....	>	3.908.675	3.113.719	5.925.574	4.720.238
8602 — Alvaiz de chumbo (carbonato básico de chumbo).....	>				
Estados Unidos.....	>	61.058	627.805	305.782	2.931.796
Grã-Bretanha.....	>	5.005	100	26.658	1.492
Total.....	>	66.063	627.905	332.440	2.933.288
8604 — Carbonato neutro e bicarbonato de amônio.....	>				
Estados Unidos.....	>	29.239	7.732	133.014	41.973
Grã-Bretanha.....	>	665.524	456.328	2.786.592	1.802.386
Total.....	>	694.763	464.060	2.919.606	1.844.359
8606 — Potassa (carbonato neutro de potássio).....	>				
Estados Unidos.....	>	30.415	139.040	169.329	631.793
Grã-Bretanha.....	>	25	55	569	1.073
Total.....	>	30.440	139.095	169.898	632.866
8607 — Barrilha (carbonato neutro de sódio).....	>				
Argentina.....	>	104.349	—	272.910	—
Chile.....	>	3.413.024	30.058	12.534.561	22.358
Estados Unidos.....	>	18.187.695	10.189.326	20.541.330	11.849.969
Grã-Bretanha.....	>	16.125.905	5.783.148	15.944.688	5.668.676
Uruguai.....	>	12.900	—	32.762	—
Quênia.....	>	5.994.400	2.235.305	6.798.968	2.369.164
Total.....	>	43.838.273	18.237.837	50.125.219	19.910.167
8610 — Cloreto de cobalto.....	>				
Estados Unidos.....	>	11	21	1.414	2.511
Total.....	>	11	21	1.414	2.511
8612 — Cloreto de bário.....	>				
Estados Unidos.....	>	38.489	9.106	92.695	23.330
Grã-Bretanha.....	>	—	5	—	98
Total.....	>	38.489	9.111	92.695	23.428
8613 — Cloreto de cálcio.....	>				
Estados Unidos.....	>	352.594	717.914	369.168	740.015
Grã-Bretanha.....	>	145.802	60.198	237.484	87.782
Total.....	>	498.396	778.112	606.652	827.797
8614 — Cloreto de estanho.....	>				
Estados Unidos.....	>	19	66	1.080	3.621
Total.....	>	19	66	1.080	3.621
8615 — Cloreto de zinco.....	>				
Estados Unidos.....	>	24.068	51.894	307.170	278.073
Grã-Bretanha.....	>	13	—	903	—
Total.....	>	24.081	51.894	308.073	278.073
8616 — Iodeto de potássio.....	>				
Estados Unidos.....	>	3.188	6.233	269.666	445.897
Grã-Bretanha.....	>	3.986	1.553	386.437	145.815
Total.....	>	7.174	7.786	656.103	591.712
8619 — Sais halóides, n. e.....	>				
Argentina.....	>	46.265	100	78.853	839
Estados Unidos.....	>	87.239	551.279	756.712	2.660.481
Grã-Bretanha.....	>	119.751	169.703	915.132	650.729
México.....	>	—	10	—	1.786
Portugal.....	>	1.011	1.557	240.310	368.224
Canadá.....	>	5	—	746	—
Total.....	>	254.271	722.649	1.991.753	3.682.059

1943/1944

MERCADORIAS E PAÍSES DE PROCEDÊNCIA	UNIDADE	QUANTIDADE		VALOR A BORDO NO BRASIL (Cr\$)	
		1943	1944	1943	1944
8620 - Clorato de potássio.					
Argentina.....	Kg	349.000	252.090	6.470.829	5.374.721
Chile.....	"	15.000	—	122.452	—
Estados Unidos.....	"	91.600	384.134	1.206.596	2.941.186
Total.....	"	455.600	636.134	7.799.877	8.315.907
8621 - Clorato de sódio.					
Argentina.....	"	252.500	—	139.039	—
Estados Unidos.....	"	—	5.495	—	26.722
Total.....	"	252.500	5.495	139.039	26.722
8624 - Perclorato de amônio.					
Estados Unidos.....	"	—	4	—	353
Total.....	"	—	4	—	353
8633 - Hipoclorito de cal ou cálcio (cloreto de cal).					
Argentina.....	"	465.421	92.130	739.498	161.908
Estados Unidos.....	"	501.946	815.865	2.188.650	1.941.462
Grã-Bretanha.....	"	24.808	152.496	67.685	122.452
Total.....	"	992.175	1.067.491	2.995.833	2.225.823
8640 - Nitrato de amônio.					
Estados Unidos.....	"	11	8.077	314	106.823
Grã-Bretanha.....	"	—	10.160	—	36.694
Total.....	"	11	18.237	314	143.517
8642 - Nitrato de chumbo.					
Estados Unidos.....	"	4	9.802	196	70.224
Total.....	"	4	9.802	196	70.224
8646 - Nitrato de potássio.					
Chile.....	"	29.202	120.100	136.487	436.316
Estados Unidos.....	"	811.809	1.266.007	3.389.572	4.721.603
Total.....	"	841.011	1.386.107	3.517.059	5.157.919
8647 - Nitrato de sódio.					
Chile.....	"	6.063.792	4.942.491	5.363.279	4.960.844
Estados Unidos.....	"	24	920	589	5.654
Grã-Bretanha.....	"	22.381	2.032	45.405	6.344
Total.....	"	6.086.197	4.945.353	5.409.273	4.972.842
8649 - Nitratos e nitritos, n. e.					
Argentina.....	"	—	5.000	—	19.024
Estados Unidos.....	"	14.268	49.790	200.158	480.683
Grã-Bretanha.....	"	90.681	81.964	355.428	220.604
Total.....	"	104.949	136.754	555.586	720.311
8651 - Sulfeto de antimônio.					
Chile.....	"	1.850	35.069	12.000	246.134
Estados Unidos.....	"	5.253	39.897	69.706	428.824
Total.....	"	7.103	74.876	81.706	674.958
8657 - Sulfeto de sódio.					
Chile.....	"	1.130.783	—	2.592.693	—
Estados Unidos.....	"	885.479	1.386.599	2.256.006	2.957.554
Grã-Bretanha.....	"	1.515.688	736.045	2.636.131	1.365.024
Total.....	"	3.531.950	2.122.644	7.484.830	4.322.584
8659 - Sulfetos, n. e.					
Estados Unidos.....	"	2.920	1.358	14.528	13.864
Grã-Bretanha.....	"	1.136	724	34.196	6.124
Total.....	"	4.056	2.082	48.724	19.988
8660 - Sulfato de alumínio.					
Chile.....	"	68.128	9.900	120.457	24.004
Estados Unidos.....	"	545.163	1.450.432	798.902	2.081.004
Grã-Bretanha.....	"	215.000	391.402	252.873	518.004
Total.....	"	828.291	1.851.734	1.172.232	2.623.012
8662 - Sulfato de bário.					
Argentina.....	"	20.300	74.250	41.026	133.504
Estados Unidos.....	"	189.210	258.220	523.936	706.104
Grã-Bretanha.....	"	210.536	95.392	651.544	254.804
Total.....	"	420.046	427.862	1.216.506	1.094.512

1943/1944

MERCADORIAS E PAÍSES DE PROCEDÊNCIA	UNIDADE	QUANTIDADE		VALOR A BORDO NO BRASIL (Cr\$)	
		1943	1944	1943	1944
64 - Sulfato de cobre.					
Estados Unidos.....	Kg	120.418	79.266	444.086	238.114
Grã-Bretanha.....		505.188	905.055	1.545.410	2.854.967
Total.....		625.606	984.321	1.989.496	3.033.081
65 - Sal amargo ou sulfato de magnésio.					
Argentina.....	>	227.800	—	287.226	—
Chile.....	>	25.712	—	34.841	—
Estados Unidos.....	>	153	186.284	962	306.363
Grã-Bretanha.....	>	12.710	84.900	78.658	218.429
Total.....	>	266.375	271.184	401.687	524.792
66 - Pedra-hume.					
Estados Unidos.....	>	33.006	13.812	128.969	45.800
Grã-Bretanha.....	>	164.235	60.175	362.391	134.539
Total.....	>	197.241	73.987	491.360	180.339
67 - Sal de glauber (sulfato neutro de sódio).					
Argentina.....	>	456.137	—	565.830	—
Chile.....	>	5.958.627	4.934.894	4.327.731	3.678.824
Estados Unidos.....	>	44.374	200.930	68.038	279.128
Grã-Bretanha.....	>	88.536	98.992	115.368	123.983
Total.....	>	6.547.674	5.234.816	5.016.907	4.081.935
69 - Sulfatos e alúmens, n. e.					
Argentina.....	>	44.000	—	56.476	—
Estados Unidos.....	>	26.748	138.612	117.431	703.588
Grã-Bretanha.....	>	58.772	46.744	333.711	89.393
Peru.....	>	1.016	—	6.481	—
Canadá.....	>	3	—	1.080	—
Total.....	>	130.539	185.356	515.179	792.981
79 - Sulfetos, hidrosulfitos e hiposulfitos.					
Argentina.....	>	14.957	47.072	74.260	161.575
Chile.....	>	1.010	—	12.799	—
Estados Unidos.....	>	413.921	448.813	1.724.288	1.962.004
Grã-Bretanha.....	>	962.253	484.270	3.422.690	1.881.740
México.....	>	50	—	3.926	—
Suíça.....	>	11.011	—	318.391	—
Total.....	>	1.403.202	980.155	5.556.354	4.005.319
81 - Sais halóides para análise.					
Estados Unidos.....	>	48	60	3.611	1.717
Grã-Bretanha.....	>	—	30	—	430
México.....	>	—	2	—	3.003
Total.....	>	48	92	3.611	5.150
80 - Cromato de potássio.					
Estados Unidos.....	>	138.110	34.763	901.915	237.532
Grã-Bretanha.....	>	58	27	2.906	353
Total.....	>	138.168	34.790	904.821	237.885
81 - Cromato de sódio.					
Estados Unidos.....	>	492.980	229.324	2.471.308	1.095.013
Total.....	>	492.980	229.324	2.471.308	1.095.013
2 - Sais de eromo, n. e.					
Estados Unidos.....	>	5.260	18.730	61.503	135.804
União Sul-Africana.....	>	—	5.080	—	32.468
Total.....	>	5.260	23.810	61.503	168.272
83 - Arseniato de chumbo.					
Estados Unidos.....	>	376.250	1.439.957	2.537.001	9.450.276
Grã-Bretanha.....	>	10.160	—	83.800	—
Total.....	>	386.410	1.439.957	2.620.801	9.450.276
85 - Boratos.					
Estados Unidos.....	>	63.537	256.014	198.269	449.863
Grã-Bretanha.....	>	858	1.046	6.852	12.149
Total.....	>	64.395	257.060	205.121	462.017
83 - Silicato de potássio.					
Estados Unidos.....	>	17.746	3.451	85.350	15.247
Total.....	>	17.746	3.451	85.350	15.247

1943/1944

MERCADORIAS E PAÍSES DE PROCEDÊNCIA	UNIDADE	QUANTIDADE		VALOR A BRODO NO BRASIL (Cr\$)	
		1943	1944	1943	1944
8697 - Silicato de sódio.					
Estados Unidos.....	Kg	12.833	93.555	51.607	172.916
Grã-Bretanha.....	>	10.480	—	6.593	—
Total.....	>	23.313	93.555	58.203	172.916
8699 - Não especificados.					
Argentina.....	>	180.030	27	421.548	4.530
Chile.....	>	52.000	339.900	443.127	2.766.546
Estados Unidos.....	>	307.977	779.214	1.635.467	4.161.588
Grã-Bretanha.....	>	462.293	176.501	1.796.692	543.560
México.....	>	—	5	—	864
Canadá.....	>	99	74.819	9.815	431.906
Total.....	>	1.002.399	1.370.466	4.306.649	7.913.994
8700 - 8799 - Outros produtos químicos inorgânicos.....	>	64.380.260	42.908.358	129.031.752	106.438.185
8701 - Ácido bórico.					
Argentina.....	>	8.000	—	43.049	—
Chile.....	>	3.000	—	14.585	—
Estados Unidos.....	>	12.409	304.477	69.154	1.259.487
Grã-Bretanha.....	>	2.201	1.350	19.571	9.686
Total.....	>	25.610	305.827	146.359	1.269.173
8706 - Ácido fosfórico.					
Estados Unidos.....	>	65.868	189.070	317.398	1.183.550
Total.....	>	65.868	189.070	317.398	1.183.550
8709 - Ácido minerais, n. e.					
Argentina.....	>	—	—	—	589
Estados Unidos.....	>	30.867	77.802	442.970	696.974
Grã-Bretanha.....	>	118	3	1.649	780
Total.....	>	30.985	77.805	444.619	698.343
8712 - Anidrido arsenioso ou arsênico branco.					
Estados Unidos.....	>	13	752.055	511	2.179.938
México.....	>	—	11.066	—	89.54
Peru.....	>	—	1.003.704	—	3.338.160
Total.....	>	13	1.766.825	511	5.607.641
8736 - Potassa cáustica (hidróxido de potássio).					
Chile.....	>	55.650	—	191.101	—
Estados Unidos.....	>	138.926	196.320	680.730	1.032.260
Grã-Bretanha.....	>	79	1.134	4.947	34.85
Total.....	>	194.655	197.454	876.778	1.067.12
8737 - Soda cáustica (hidróxido de sódio).					
Estados Unidos.....	>	34.027.424	30.081.092	61.415.523	59.772.65
Grã-Bretanha.....	>	26.077.156	5.727.533	43.992.479	10.210.85
Uruguai.....	>	149.690	—	327.124	—
Total.....	>	60.254.270	35.808.625	105.735.126	69.983.50
8750 - Óxido de cobalto.					
Estados Unidos.....	>	584	18.832	52.354	1.895.24
Grã-Bretanha.....	>	—	100	—	6.14
Total.....	>	584	18.932	52.354	1.901.38
8751 - Óxido de antimônio.					
Argentina.....	>	3.000	—	43.716	—
Estados Unidos.....	>	3.495	67.089	32.371	571.6
Grã-Bretanha.....	>	15.754	15.948	197.478	186.68
Total.....	>	22.249	83.037	273.565	753.2
8752 - Litargirio, minio ou zarcão (óxido de chumbo).					
Estados Unidos.....	>	21.863	330.173	110.872	1.597.0
Grã-Bretanha.....	>	17.660	6	84.981	—
Canadá.....	>	3.492	—	20.268	—
Total.....	>	43.015	330.179	216.121	1.597.0
8754 - Vermelho de ferro (óxido de ferro férrico).					
Chile.....	>	4.843	—	16.136	—
Estados Unidos.....	>	15.172	111.497	124.653	603.4
Grã-Bretanha.....	>	100.414	54.367	242.037	275.7
Espanha.....	>	50.000	—	97.384	—
Total.....	>	170.429	165.864	480.210	879.11
8755 - Óxido ferroso-férrico (magnético).					
Argentina.....	>	2.000	10.000	19.179	57.11
Estados Unidos.....	>	23.987	136.098	132.757	690.11

1943/1944

MERCADORIAS E PAÍSES DE PROCEDÊNCIA	UNIDADE	QUANTIDADE		VALOR A BORDO NO BRASIL (Cr\$)	
		1943	1944	1943	1944
Grã-Bretanha.....	Kg	102.778	90.508	372.909	396.252
Espanha.....	>	135.000	100.000	204.034	177.493
Portugal.....	>	10.000	—	21.750	—
Total.....	>	273.765	336.606	750.629	1.322.271
56 - Magnésia calcinada (óxido de magnésio).	>				
Estados Unidos.....	>	2.833	92.404	34.138	235.657
Grã-Bretanha.....	>	16.375	354	152.428	4.305
Total.....	>	19.208	92.758	186.566	239.962
57 - Óxido de titânio.	>				
Estados Unidos.....	>	124.936	57.772	1.147.351	500.824
Total.....	>	124.936	57.772	1.147.351	500.824
58 - Alvaiade de zinco (óxido de zinco).	>				
Argentina.....	>	304.229	—	2.171.142	—
Estados Unidos.....	>	1.478.912	1.511.175	7.109.171	6.719.084
Grã-Bretanha.....	>	40	100	354	803
México.....	>	92.000	77.908	745.312	516.103
Portugal.....	>	2	—	79	—
Canadá.....	>	—	100.924	—	547.671
Total.....	>	1.875.133	1.690.107	10.026.058	7.783.661
59 - Óxidos, n. e.	>				
Estados Unidos.....	>	19.257	110.176	304.100	859.340
Grã-Bretanha.....	>	21.144	9.237	114.129	65.278
México.....	>	1.000	500	147.068	88.335
Portugal.....	>	7.583	250	19.297	3.219
Total.....	>	48.984	120.163	584.594	1.016.172
64 - Água oxigenada.	>				
Argentina.....	>	6.000	12.750	132.896	253.882
Estados Unidos.....	>	69.487	62.326	1.239.473	1.047.257
Grã-Bretanha.....	>	11.617	22.457	183.838	377.378
Total.....	>	87.104	97.533	1.559.207	1.678.517
69 - Peróxidos, bióxidos e superóxidos, n. e.	>				
Estados Unidos.....	>	1.576	776	213.007	66.881
Grã-Bretanha.....	>	216	65	9.168	3.676
Total.....	>	1.792	841	222.175	70.557
780 - Ácidos, alcalis e anidridos para análise.	>				
Estados Unidos.....	>	54	4.602	2.395	36.310
Total.....	>	54	4.602	2.395	36.310
789 - Produtos químicos para análise, n. e.	>				
Estados Unidos.....	>	888	1.592	47.406	50.968
Grã-Bretanha.....	>	245	—	12.426	—
Total.....	>	1.133	1.592	59.832	50.968
790 - Amônia líquida ou em solução aquosa.	>				
Estados Unidos.....	>	2.230	11.929	18.217	64.384
Grã-Bretanha.....	>	—	801	—	2.266
Total.....	>	2.230	12.730	18.217	66.650
8791 - Amônia comprimida.	>				
Argentina.....	>	78.066	2.034	690.381	23.026
Estados Unidos.....	>	27.112	112.523	309.992	950.989
Grã-Bretanha.....	>	1.189	—	12.092	—
Total.....	>	106.367	114.557	1.012.465	974.015
8793 - Hidrosulfitos estabilizados pelo formol ou acetina.	>				
Estados Unidos.....	>	5.188	106.162	50.371	849.972
Grã-Bretanha.....	>	41.638	23.630	443.620	235.684
Suíça.....	>	900	—	13.604	—
Total.....	>	47.726	129.792	507.595	1.085.656
8794 - Gases compostos.	>				
Argentina.....	>	835.144	1.049.508	2.195.343	2.749.999
Estados Unidos.....	>	40.849	104.471	782.648	1.714.242
Total.....	>	875.993	1.153.979	2.977.991	4.464.241
8795 - Produtos químicos agressivos, sujeitos a licença do Ministério da Guerra.	>				
Estados Unidos.....	>	28.703	44.997	493.577	531.400
Total.....	>	28.703	44.997	493.577	531.400

1943/1944

MERCADORIAS E PAÍSES DE PROCEDÊNCIA	UNIDADE	QUANTIDADE		VALOR A BORDO NO BRASIL (Cr\$)	
		1943	1944	1943	1944
8799 - Não especificados.					
Argentina.....	Kg	2.000	12.150	12.917	167.080
Estados Unidos.....	>	74.829	93.343	859.810	1.456.082
Grã Bretanha.....	>	2.375	1.218	60.030	18.398
Suíça.....	>	200	—	7.302	—
Total.....	>	79.404	106.711	940.059	1.671.560
8800 - 8899 - Drogas, medicamentos e preparações farmacêuticas.					
8809.- Adesivos e emplastos.					
Estados Unidos.....	>	11.749	62.005	750.494	3.227.868
Total.....	>	11.749	62.005	750.494	3.227.868
8811 - Cafeína e seus sais.					
Estados Unidos.....	Gramas	4.727	1.206.573	903	181.500
Grã-Bretanha.....	>	21.000	—	9.952	—
Total.....	>	25.727	1.206.573	10.855	181.500
8812 - Cocaína e seus sais.					
Argentina.....	>	3.000	4.600	24.570	36.904
Grã Bretanha.....	>	15.570	10.000	87.805	55.381
Total.....	>	18.570	14.000	112.375	92.285
8813 - Codeína e seus sais.					
Grã-Bretanha.....	>	198.000	—	932.632	—
Total.....	>	198.000	—	932.632	—
8815 - Morfina e seus sais.					
Estados Unidos.....	>	13.000	—	25.794	—
Grã-Bretanha.....	>	99.800	—	461.840	—
Total.....	>	112.800	—	487.634	—
8816 - Quinino e seus sais					
Argentina.....	>	14.000	15.000	14.134	20.965
Bolívia.....	>	480.000	165.000	643.079	285.174
Chile.....	>	150.000	—	125.713	—
Equador.....	>	—	20.000	—	30.030
Estados Unidos.....	>	292.369	40.535	216.083	21.520
Total.....	>	936.369	240.535	999.009	357.689
8817 - Estriquinina e seus sais.					
Estados Unidos.....	>	24.177	147.407	14.626	68.347
Grã-Bretanha.....	>	110.430	33.400	78.068	27.231
Total.....	>	134.607	180.807	92.694	95.578
8818 - Teobromina e seus sais.					
Estados Unidos.....	>	38.180	655.430	7.479	93.122
Grã Bretanha.....	>	10.000	—	6.537	—
Total.....	>	48.180	655.430	14.016	93.122
8819 - Alcalóides, n. e.					
Argentina.....	>	65	—	236	—
Estados Unidos.....	>	549.327	1.946.265	396.605	1.692.764
Grã-Bretanha.....	>	5.418	30.275	60.990	151.720
México.....	>	—	2.000	—	6.029
Total.....	>	554.810	1.978.540	457.831	1.850.513
8824 - Extratos medicinais.					
Argentina.....	Kg	18	423	14.271	37.298
Estados Unidos.....	>	7.156	29.646	545.117	1.699.051
Grã-Bretanha.....	>	1.825	1.752	366.761	280.508
Portugal.....	>	19	—	9.737	—
Suíça.....	>	51	—	147.123	—
Total.....	>	9.069	31.821	1.083.009	2.016.857
8829 - Alcóolatos, tinturas medicinais e semelhantes.					
Estados Unidos.....	>	15.360	26.522	223.355	706.722
Grã-Bretanha.....	>	—	19	—	7.098
Portugal.....	>	—	2	—	334
Total.....	>	15.360	26.543	223.355	714.154
8832 - Comprimidos e pastilhas comprimidas medicinais.					
Estados Unidos.....	>	2.039	15.800	1.616.939	11.695.172
Grã Bretanha.....	>	66	254	58.912	33.141
Suíça.....	>	149	—	209.926	—
Total.....	>	2.254	16.054	1.885.777	11.728.313

1943/1944

MERCADORIAS E PAÍSES DE PROCEDÊNCIA	UNIDADE	QUANTIDADE		VALOR A BORDO NO BRASIL (Cr\$)	
		1943	1944	1943	1944
3836 - Pastilhas e tabletes medicinais.					
Argentina.....	Kg	—	84	—	7.499
Estados Unidos.....	>	939	10.946	384.977	2.728.647
Grã-Bretanha.....	>	634	1.184	89.808	109.580
Suíça.....	>	296	—	211.984	—
Total.....	>	1.869	12.214	686.769	2.845.726
3838 - Pílulas e drágeas medicinais					
Estados Unidos.....	>	348	2.753	352.077	1.307.459
Grã-Bretanha.....	>	7	280	11.956	108.886
México.....	>	18	—	7.106	—
Suíça.....	>	674	—	920.330	—
Total.....	>	1.047	3.033	1.291.469	1.416.345
3839 - Cápsulas, grânulos e semelhantes.					
Argentina.....	>	5	—	1.296	—
Estados Unidos.....	>	3.697	13.781	2.960.149	8.834.136
Grã-Bretanha.....	>	8	2	9.741	2.048
Suíça.....	>	300	—	16.901	—
Total.....	>	4.010	13.783	2.988.087	8.836.184
3849 - Injeções medicinais.					
Argentina.....	Gramas	1.232.202	771.180	686.852	407.409
Chile.....	>	453.500	501.600	146.546	95.880
Estados Unidos.....	>	7.650.150	22.339.986	9.298.277	21.677.447
Grã-Bretanha.....	>	1.473.670	1.531.383	1.219.820	1.117.401
México.....	>	309.025	2.608.570	33.999	219.630
Suíça.....	>	2.854.857	—	1.042.793	—
Total.....	>	13.973.404	27.752.719	12.428.287	23.517.767
3859 - Medicamentos opoterápicos, substâncias organoterapeu- ticas e outros produtos opoterápicos.					
Argentina.....	Kg	1.365	4.067	646.265	935.160
Chile.....	>	180	—	4.338	—
Estados Unidos.....	>	1.311	4.121	812.351	1.331.240
Grã-Bretanha.....	>	119	346	53.496	148.637
México.....	>	5	0	7.852	416.263
Suíça.....	>	7	—	167.305	—
Total.....	>	2.987	8.534	1.691.607	2.831.300
3866 - Metais e metalóides coloidais.					
Chile.....	Gramas	—	20.000	—	449
Estados Unidos.....	>	99.910	146.512	72.592	99.864
Grã-Bretanha.....	>	61.700	55.550	58.074	54.078
Suíça.....	>	31.500	—	36.881	—
Total.....	>	193.110	222.062	167.547	154.391
3867 - Metais preciosos em preparações químicas.					
Estados Unidos.....	>	299.899	485.032	269.593	232.187
Grã-Bretanha.....	>	474.750	79.510	166.642	9.897
Suíça.....	>	62.500	—	19.970	—
Total.....	>	837.149	564.542	456.210	242.084
3871 - Creolina e semelhantes.					
Estados Unidos.....	Kg	23	3.295	609	77.789
Grã-Bretanha.....	>	241.987	209.994	1.240.578	1.091.237
Total.....	>	242.010	213.289	1.241.187	1.169.026
3872 - Liso! e semelhantes.					
Estados Unidos.....	>	82	973	393	10.698
Grã-Bretanha.....	>	1.217	—	10.326	—
Total.....	>	1.299	973	10.719	10.698
3874 - Preparações nutritivas e dietéticas.					
Argentina.....	>	420	—	33.548	—
Estados Unidos.....	>	7.093	7.789	62.050	160.541
Suíça.....	>	218	—	6.812	—
Total.....	>	7.736	7.789	102.410	160.541
3877 - Preparações purgativas.					
Argentina.....	>	2.475	7.050	138.882	390.550
Estados Unidos.....	>	7.154	8.977	118.599	134.701
Grã-Bretanha.....	>	4	438	707	20.052
Espanha.....	>	—	3.750	—	41.041
Total.....	>	9.633	20.215	258.188	586.344

1943/1944

MERCADORIAS E PAÍSES DE PROCEDÊNCIA	UNIDADE	QUANTIDADE		VALOR A BORDO NO BRASIL (Cr\$)	
		1943	1944	1943	1944
8889 - Sérums, vacinas e semelhantes.					
Argentina.....	Gramas	575.654	1.005.716	757.470	1.052.186
Estados Unidos.....	>	41.018	274.483	56.083	278.106
Grã-Bretanha.....	>	187.880	150.070	297.886	193.163
Espanha.....	>	86.450	662.935	37.788	138.436
Total.....	>	891.002	2.093.204	1.149.227	1.661.891
8891 - Bálsamos, pomadas medicinais e semelhantes.					
Argentina.....	Kg	841	50	142.697	9.383
Estados Unidos.....	>	3.975	8.754	479.240	1.430.819
Grã-Bretanha.....	>	488	300	40.305	21.562
México.....	>	—	—	—	432
Portugal.....	>	1	—	20	—
Suíça.....	>	120	—	48.152	—
Total.....	>	5.425	9.104	710.414	1.462.196
8892 - Elixires, licores, vinhos e xaropes medicinais.					
Argentina.....	>	—	847	—	23.497
Estados Unidos.....	>	1.303	6.355	62.333	294.948
Grã-Bretanha.....	>	23	65	1.491	3.321
Portugal.....	>	4.700	1.680	87.120	31.083
Total.....	>	6.026	8.947	150.944	352.849
8893 - Emulsões e óleos medicinais.					
Estados Unidos.....	>	6.104	14.243	285.302	806.640
Grã-Bretanha.....	>	3.575	2.184	91.259	53.775
Portugal.....	>	1.657	—	48.466	—
Uruguai.....	>	—	5	—	1.119
Total.....	>	11.336	16.432	425.027	861.534
8894 - Chás medicinais.					
Estados Unidos.....	>	286	—	6.399	—
Total.....	>	286	—	6.399	—
8895 - Glucósides.					
Estados Unidos.....	>	1.541	5.669	376.798	1.605.794
Grã-Bretanha.....	>	180	—	56.869	—
Total.....	>	1.721	5.669	433.667	1.605.794
8896 - Gotas medicinais.					
Argentina.....	>	237	290	115.181	162.738
Estados Unidos.....	>	379	1.324	197.617	492.773
Grã-Bretanha.....	>	92	78	40.661	29.333
Suíça.....	>	763	—	390.675	—
Total.....	>	1.471	1.692	744.134	684.844
8897 - Sabonetes medicinais.					
Argentina.....	>	—	282	—	5.635
Estados Unidos.....	>	63	1.595	2.592	23.729
Grã-Bretanha.....	>	—	3	—	78
Total.....	>	63	1.880	2.592	29.442
8898 - Ácido ascórbico, vitamina C e outras vitaminas.					
Estados Unidos.....	>	341	5.941	914.161	4.659.511
Grã-Bretanha.....	>	12	12	383.846	610.791
Canadá.....	>	50	152	472.079	177.772
Total.....	>	403	6.105	1.770.086	5.448.074
8899 - Não especificados.					
Argentina.....	>	7.235	3.712	740.413	490.408
Chile.....	>	236	2.420	15.232	250.540
Estados Unidos.....	>	163.511	496.804	13.882.542	46.639.054
Grã-Bretanha.....	>	22.738	15.633	2.250.931	1.479.098
Espanha.....	>	544	1.123	66.585	103.840
México.....	>	60	658	49.801	334.661
Portugal.....	>	335	—	42.951	—
Canadá.....	>	559	1.052	335.580	43.693
Suíça.....	>	10.281	—	6.935.829	—
Total.....	>	205.499	521.402	24.319.864	49.341.289
8900 - 8999 - Adubos químicos e outros produtos.					
	>	21.837.831	56.283.004	34.132.401	83.036.414
8900 - 8939 - Adubos químicos.					
	>	20.865.127	54.940.519	21.082.838	55.131.721
8903 - Cianamida de cálcio.					
Estados Unidos.....	>	—	179.835	—	306.058
Total.....	>	—	179.835	—	306.058
8904 - Sulfato de amônio.					
Estados Unidos.....	>	—	29.937	—	43.761
Total.....	>	—	29.937	—	43.761

1943/1944

MERCADORIAS E PAÍSES DE PROCEDÊNCIA	UNIDADE	QUANTIDADE		VALOR A BORDO NO BRASIL (Cr\$)	
		1943	1944	1943	1944
8907 - Salitre do Chile (nitrato de sódio impuro). Chile.....	Kg	9.064.257	37.949.463	9.249.393	39.641.836
Total.....	>	9.064.257	37.949.463	9.249.393	39.641.836
8916 - Fosfatos naturais.					
Argentina.....	>	101.000	522.160	104.922	515.132
Estados Unidos.....	>	—	9.705	—	100.210
Total.....	>	101.000	531.865	104.922	615.342
8918 - Superfosfatos de cálcio.					
Argentina.....	>	50.000	—	63.582	—
Estados Unidos.....	>	6.714.544	5.816.310	5.633.423	4.210.488
Total.....	>	6.764.544	5.816.310	5.697.005	4.210.488
8925 - Cloreto de potássio.					
Chile.....	>	3.230.952	1.428.208	4.019.190	1.822.183
Estados Unidos.....	>	400.989	753.427	556.765	1.025.136
Total.....	>	3.631.941	2.181.635	4.575.955	2.847.319
8927 - Sulfato de potássio.					
Estados Unidos.....	>	—	275.331	—	439.043
Total.....	>	—	275.331	—	439.043
8936 - Salitre (nitrato de potássio impuro).					
Estados Unidos.....	>	—	10.978	—	74.906
Total.....	>	—	10.978	—	74.906
8939 - Adubos químicos, n. e.					
Argentina.....	>	702.265	7.944.165	698.985	6.948.484
Chile.....	>	551.118	—	644.080	—
Estados Unidos.....	>	50.002	—	112.558	—
Paraguai.....	>	—	21.000	—	4.476
Total.....	>	1.303.385	7.965.165	1.455.623	6.952.960
8940 - 8999 - Outros produtos.....		972.704	1.342.485	13.049.503	27.904.693
8949 - Massas ou pastas.					
Argentina.....	>	3	5.000	98	17.196
Estados Unidos.....	>	183.203	32.757	298.284	270.336
Grã-Bretanha.....	>	20.400	278	108.057	5.415
Suíça.....	>	4	—	844	—
Total.....	>	203.610	38.035	407.283	292.947
8959 - Perfumarias.					
Argentina.....	>	1.346	15.561	228.978	1.214.876
Cuba.....	>	91	62	26.357	40.030
Estados Unidos.....	>	14.467	51.666	3.504.283	10.542.262
Grã-Bretanha.....	>	2.183	4.132	509.230	138.323
Espanha.....	>	263	443	79.187	143.495
Portugal.....	>	167	84	9.992	8.720
Canadá.....	>	—	67	—	13.052
Uruguai.....	>	799	1.890	550.245	747.223
Total.....	>	19.316	73.905	4.908.272	12.847.981
8965 - Inseticidas e semelhantes para a lavoura.					
Estados Unidos.....	>	15.216	60.352	462.885	747.749
Grã-Bretanha.....	>	214.801	126.606	1.461.669	916.718
Total.....	>	230.017	186.958	1.924.554	1.664.467
8969 - Inseticidas e semelhantes, n. e.					
Argentina.....	>	6.650	684	73.167	23.962
Estados Unidos.....	>	25.370	83.180	271.326	1.254.691
Grã-Bretanha.....	>	196.106	229.743	1.051.343	1.387.342
Portugal.....	>	—	21	—	1.531
Uruguai.....	>	2.746	—	45.169	—
Total.....	>	230.872	313.628	1.441.005	2.667.526
8973 - Preparações a base de sais de cromo para preservação do ferro e do aço.					
Estados Unidos.....	>	2.306	—	26.402	—
Total.....	>	2.306	—	26.402	—
8974 - Preparações a base de sais de ouro, prata e platina, para indústria de cerâmica.					
Estados Unidos.....	Gramas	50.653	127.950	298.322	447.245
Grã-Bretanha.....	>	69.100	132.100	323.430	602.600
Total.....	>	119.753	260.050	531.752	1.049.845

1943/1944

MERCADORIAS E PAÍSES DE PROCEDÊNCIA	UNIDADE	QUANTIDADE		VALOR A BORDO NO BRASIL (Cr\$)	
		1943	1944	1943	1944
8979 - Preparações, n. e.					
Estados Unidos.....	Kg	29.953	57.275	333.969	784.531
Grã-Bretanha.....	>	30.999	18.994	769.898	595.137
Total.....	>	60.952	76.269	1.043.867	1.379.668
8989 - Preparações para análise.					
Estados Unidos.....	>	11.052	53.266	184.076	426.660
Grã-Bretanha.....	>	13	13	8.167	6.709
Total.....	>	11.665	53.279	192.243	433.369
8993 - Colas preparadas.					
Argentina.....	>	994	—	3.887	—
Estados Unidos.....	>	2.312	31.374	111.853	538.091
Grã-Bretanha.....	>	19	—	687	—
México.....	>	—	1.000	—	12.330
Total.....	>	3.325	32.374	116.427	550.421
8996 - Reveladores e fixadores para fotografia.					
Estados Unidos.....	>	4.115	10.132	158.660	473.631
Grã-Bretanha.....	>	236	652	3.494	2.321
Canadá.....	>	1	—	216	—
Total.....	>	4.352	10.784	162.370	475.952
8997 - Super carburantes e anti-detonantes.					
Estados Unidos.....	>	19.849	1.337	296.209	20.710
Total.....	>	19.849	1.337	296.209	20.710
8999 - Não especificadas.					
Argentina.....	>	1.518	250	11.171	1.795
Estados Unidos.....	>	178.516	521.699	1.930.253	6.358.707
Grã-Bretanha.....	>	4.623	32.579	32.686	117.761
Uruguai.....	>	2.268	1.125	25.009	43.544
Total.....	>	186.925	555.653	1.999.119	6.521.807
9000 - 9999 - MANUFATURAS DIVERSAS.....	>	79.716.402	98.811.381	1.969.468.077	2.359.120.393
9000 - 9099 - <i>Aparelhos, instrumentos, máquinas e objetos físicos, químicos, matemáticos e óticos</i>	>	435.753	722.616	44.764.085	66.029.087
9019 - Instrumentos para desenho.					
Argentina.....	>	143	99	8.543	30.067
Estados Unidos.....	>	2.291	5.403	266.771	872.742
Grã-Bretanha.....	>	24	0	19.552	79
Canadá.....	>	—	3	—	10.199
Suíça.....	>	498	—	142.724	—
Total.....	>	2.956	5.505	437.590	893.087
9029 - Aparelhos para demonstração e ensaio.					
Estados Unidos.....	>	6.252	9.650	686.281	1.135.277
Grã-Bretanha.....	>	395	98	176.847	15.227
Canadá.....	>	0	—	785	—
Suíça.....	>	74	—	29.519	—
Total.....	>	6.721	9.748	893.432	1.150.504
9049 - Aparelhos e instrumentos para geodesia topografia e levantamento de planos.					
Estados Unidos.....	>	1.466	5.295	320.988	1.557.247
Grã-Bretanha.....	>	6	—	1.786	—
Suíça.....	>	278	—	87.746	—
Total.....	>	1.750	5.295	410.520	1.557.247
9051 - Contadores e registradores de gás.					
Estados Unidos.....	>	34.269	118.932	919.566	2.245.659
Grã-Bretanha.....	>	29.432	107	579.281	34.150
Total.....	>	63.701	119.039	1.498.847	2.279.809
9052 - Densímetros e aerômetros.					
Argentina.....	>	41	21	8.264	7.413
Estados Unidos.....	>	339	377	49.413	67.467
Grã-Bretanha.....	>	11	7	11.582	2.978
Uruguai.....	>	—	0	—	255
Total.....	>	391	405	69.259	78.113
9053 - Hidrômetros.					
Estados Unidos.....	>	15.636	30.356	802.620	1.474.029
Grã-Bretanha.....	>	273	1.138	23.634	39.090
Total.....	>	15.909	31.494	826.154	1.513.119

1943/1944

MERCADORIAS E PAÍSES DE PROCEDÊNCIA	UNIDADE	QUANTIDADE		VALOR A BORDO NO BRASIL (Cr\$)	
		1943	1944	1943	1944
9054 - Micrômetros.					
Argentina.....	Kg	273	—	98.840	—
Estados Unidos.....	"	4.101	1.155	342.133	493.117
Suíça.....	"	25	—	12.524	—
Total.....	"	4.399	1.155	453.497	493.117
9058 - Termômetros (1).					
Argentina.....	"	—	266	—	91.210
Estados Unidos.....	"	—	8.172	—	4.649.682
Grã-Bretanha.....	"	—	183	—	47.596
Total.....	"	—	8.621	—	4.788.488
9059 - Aparelhos para medida, calibração e verificação, n. e.					
Argentina.....	"	385	173	154.418	90.356
Estados Unidos.....	"	23.231	32.299	5.077.609	5.894.950
Grã-Bretanha.....	"	1.570	1.088	355.980	158.225
Portugal.....	"	40	—	16.214	—
Suíça.....	"	688	—	117.828	—
Total.....	"	25.864	33.560	5.722.049	5.643.531
9065 - Objetivas oculares, condensadores e lentes.					
Estados Unidos.....	"	437	1.386	157.287	465.683
Grã-Bretanha.....	"	1	0	1.826	1.404
Total.....	"	438	1.386	159.113	467.087
9066 - Óculos.					
Argentina.....	"	—	1	—	510
Estados Unidos.....	"	44.166	17.718	4.732.619	6.003.086
Canadá.....	"	—	282	—	25.192
Total.....	"	44.166	18.001	4.732.619	6.028.788
9068 - Vidros para óculos.					
Estados Unidos.....	"	5.898	12.835	1.514.119	3.296.381
Grã-Bretanha.....	"	—	64	—	7.254
Canadá.....	"	3	31	4.436	10.784
Total.....	"	5.901	12.930	1.518.555	3.314.419
9069 - Aparelhos de observação e ótica, n. e.					
Argentina.....	"	—	5	—	609
Estados Unidos.....	"	3.824	6.297	1.575.555	2.602.692
Suíça.....	"	29	—	24.145	—
Total.....	"	3.853	6.302	1.599.700	2.603.301
9080 - Máquinas fotográficas.					
Argentina.....	"	—	114	—	28.760
Estados Unidos.....	"	1.342	3.258	270.203	537.371
Suíça.....	"	6	—	7.243	—
Total.....	"	1.348	3.372	277.446	566.131
9081 - Placas ou rolos para fotografia.					
Argentina.....	"	—	352	—	76.007
Estados Unidos.....	"	103.106	274.594	8.837.691	15.280.115
Grã-Bretanha.....	"	63.963	54.973	1.207.559	1.123.142
Canadá.....	"	—	233	—	92.820
Total.....	"	167.069	330.152	10.045.250	16.572.084
9082 - Aparelhos ou máquinas de tirar filmes cinematográficos e acessórios.					
Estados Unidos.....	"	493	—	33.918	—
Suíça.....	"	31	—	17.460	—
Total.....	"	524	—	50.478	—
9084 - Cinematógrafos.					
Estados Unidos.....	"	1.415	2.826	271.734	257.625
Grã-Bretanha.....	"	5	—	1.512	—
Canadá.....	"	413	—	52.183	—
Suíça.....	"	164	—	20.347	—
Total.....	"	1.997	2.826	345.776	257.625
9085 - Filmes cinematográficos impressos.					
Argentina.....	"	958	200	549.937	179.328
Estados Unidos.....	"	33.846	36.638	8.848.941	8.893.812
Grã-Bretanha.....	"	414	131	120.371	41.815
México.....	"	—	286	—	93.457
Portugal.....	"	—	185	—	48.730
Total.....	"	35.218	37.440	9.319.249	9.257.137

(1) — Classe aberta em 1944.

1943/1944

MERCADORIAS E PAÍSES DE PROCEDÊNCIA	UNIDADE	QUANTIDADE		VALOR A BORDO NO BRASIL (Cr\$)	
		1943	1944	1943	1944
9086 - Filmes cinematográficos virgens.					
Argentina.....	Kg	27	—	1.708	—
Estados Unidos.....	>	22.185	26.243	2.879.596	2.973.139
Canadá.....	>	—	6.992	—	553.068
T tal.....	>	22.212	33.235	2.881.304	3.526.207
9087 - Aparelhos sonóros para cinematografia.					
Estados Unidos.....	>	—	2.341	—	173.470
Total.....	>	—	2.341	—	173.470
9088 - Aparelhos para cinematógrafos.					
Estados Unidos.....	>	2.586	4.022	346.082	560.344
Canadá.....	>	18	—	4.380	—
Suíça.....	>	31	—	7.286	—
Total.....	>	2.635	4.022	357.748	560.344
9089 - Acessórios para fotografia, n. e.					
Estados Unidos.....	>	1.895	4.842	339.768	466.679
Grã-Bretanha.....	>	22	21	3.573	2.459
Suíça.....	>	57	—	7.145	—
Total.....	>	1.974	4.863	350.486	469.138
9092 - Aparelhos e dispositivos sonoros.					
Argentina.....	>	111	—	8.404	—
Estados Unidos.....	>	444	979	17.981	55.265
Grã-Bretanha.....	>	92	56	883	607
Total.....	>	647	1.035	27.268	55.872
9095 - Gasogênios.					
Estados Unidos.....	>	1.882	14.825	72.591	264.634
Espanha.....	>	1.557	—	79.698	—
Portugal.....	>	—	9.387	—	959.714
Suíça.....	>	102	—	7.302	—
Total.....	>	3.541	24.212	159.591	1.224.348
9095 - Instrumentos para laboratórios industriais.					
Argentina.....	>	35	—	3.317	—
Estados Unidos.....	>	6.837	11.087	734.005	823.346
Grã-Bretanha.....	>	742	348	60.363	100.368
Total.....	>	7.614	11.435	797.685	923.714
9099 - Não especificados.					
Argentina.....	>	332	219	35.795	16.941
Estados Unidos.....	>	13.857	13.682	1.593.400	1.543.199
Grã-Bretanha.....	>	558	341	129.774	72.267
Canadá.....	>	90	—	11.175	—
Suíça.....	>	43	—	3.965	—
Uruguai.....	>	45	—	6.360	—
Total.....	>	14.925	14.242	1.780.469	1.632.407
9100 - 9199 - Aparelhos, instrumentos e objetos de cirurgia, medicina, odontologia e veterinária.....	>	137.874	249.533	15.857.551	36.725.019
9104 - Agulhas para injeções de ferro e aço.					
Argentina.....	Gramas	—	2.100	—	1.354
Estados Unidos.....	>	2.927	176.506	12.563	189.834
Total.....	>	2.927	178.606	12.563	191.188
9105 - Agulhas para injeções, exclusive as de ferro e aço.					
Estados Unidos.....	>	—	27.288	—	11.287
Bermudas.....	>	—	0	—	5.755
Total.....	>	—	27.288	—	17.042
9124 - Aparelhos ortopédicos.					
Estados Unidos.....	Kg	3.481	543	53.205	107.095
Grã-Bretanha.....	>	—	231	—	26.618
Total.....	>	3.481	774	53.205	133.713
9132 - Categut, crina e semelhantes para suturas e drenos de borraça ou metal.					
Argentina.....	>	72	31	89.297	45.155
Estados Unidos.....	>	402	1.870	390.127	931.988
Uruguai.....	>	3	13	4.635	20.745
Total.....	>	477	1.914	484.059	997.888
9134 - Gase em tiras e ataduras.					
Estados Unidos.....	>	1.049	4.907	14.840	81.665
Total.....	>	1.049	4.907	14.840	81.665

1943/1944

MERCADORIAS E PAÍSES DE PROCEDÊNCIA	UNIDADE	QUANTIDADE		VALOR A BORDO NO BRASIL (Cr\$)	
		1943	1944	1943	1944
9139 - Curativos cirúrgico, n. e.					
Argentina.....	Kg	—	1	—	975
Estados Unidos.....	"	488	1.600	126.791	163.204
Grã-Bretanha.....	"	928	—	34.706	—
Total.....	"	1.416	1.601	161.497	164.179
9144 - Mesas para operações					
Argentina.....	"	245	90	33.096	8.500
Estados Unidos.....	"	1.304	7.924	94.656	510.198
Total.....	"	1.549	8.014	127.752	518.698
9149 - Aparelhos, instrumentos e objetos de cirurgia, n. e.					
Argentina.....	"	3	—	7.539	—
Estados Unidos.....	"	5.029	4.889	563.547	2.230.460
Grã-Bretanha.....	"	16	28	29.974	57.370
Suíça.....	"	1	—	5.558	—
Total.....	"	5.949	4.917	606.618	2.287.830
9161 - Cadeiras para dentistas.					
Estados Unidos.....	"	1.672	2.847	47.448	128.256
Total.....	"	1.672	2.847	47.448	128.256
9162 - Dentes artificiais.					
Estados Unidos.....	"	1.361	719	2.877.327	1.063.703
Grã-Bretanha.....	"	1	—	3.592	—
Palestina.....	"	775	1.108	602.956	1.316.138
Total.....	"	2.137	1.827	3.483.875	2.379.841
9169 - Aparelhos, instrumentos e objetos para odontologia, exclu- sive os elétricos, n. e.					
Estados Unidos.....	"	2.441	8.278	596.676	2.661.946
Suíça.....	"	34	—	48.282	—
Uruguai.....	"	—	160	—	11.366
Palestina.....	"	628	—	247.063	—
Total.....	"	3.103	8.438	892.021	2.673.312
9191 - Artigos de borracha.					
Estados Unidos.....	"	1.344	8.236	199.738	1.394.245
Grã-Bretanha.....	"	11	7	24.262	19.666
Total.....	"	1.355	8.243	224.000	1.413.911
9196 - Preparações para dentista.					
Estados Unidos.....	"	2.721	57.209	839.881	9.299.277
Grã-Bretanha.....	"	78	259	17.255	40.574
Suíça.....	"	25	—	25.362	—
Total.....	"	2.824	57.468	882.498	9.339.851
9197 - Seringas de vidro graduadas.					
Argentina.....	"	16.968	25.686	3.933.868	5.835.818
Estados Unidos.....	"	337	2.204	201.512	1.234.888
Uruguai.....	"	42	—	11.209	—
Total.....	"	17.347	27.890	4.146.589	7.070.706
9199 - Não especificados.					
Argentina.....	"	150	108	22.691	27.682
Estados Unidos.....	"	95.362	120.376	4.695.520	9.296.720
Grã-Bretanha.....	"	1	1	2.375	2.536
Total.....	"	95.513	120.485	4.720.586	9.326.938
9300 - 9399 - Instrumentos de música, relojoaria e aparelhos de mecanismo delicado.....					
	"	65.340	120.991	33.765.091	6.642.317
9300 - 9349 - Instrumentos de música.....					
	"	39.943	107.731	2.601.443	4.890.153
9309 - Instrumentos de corda e acessórios.					
Argentina.....	"	—	17	—	1.413
Estados Unidos.....	"	14	4.821	26.344	213.685
Total.....	"	14	4.838	26.344	215.098
9319 - Instrumentos de percussão e acessórios.					
Estados Unidos.....	"	2	80	530	10.753
Total.....	"	2	80	530	10.753
9326 - Gaitas.					
Estados Unidos.....	"	2	—	648	—
Suíça.....	"	29	—	11.032	—
Total.....	"	31	—	11.680	—

1943/1944

MERCADORIAS E PAÍSES DE PROCEDÊNCIA	UNIDADE	QUANTIDADE		VALOR A BORDO NO BRASIL (Cr\$)	
		1943	1944	1943	1944
9329 - Instrumentos de sôpro e acessórios, n. e.					
Estados Unidos.....	Kg	48	123	26.777	192.501
Suíça.....	>	10	—	6.576	—
Total.....	>	58	123	33.353	192.501
9331 - Harmônicas.					
Estados Unidos.....	>	—	15	—	6.591
Total.....	>	—	15	—	6.591
9334 - Órgãos.					
Estados Unidos.....	Um	1	—	2.748	—
Total.....	>	1	—	2.748	—
9336 - Pianos.					
Estados Unidos.....	>	1	—	64.131	—
Canadá.....	>	—	13	—	73.495
Total.....	>	1	13	64.131	73.495
9337 - Acessórios para pianos.					
Estados Unidos.....	Kg	1.049	4.343	47.171	267.302
Total.....	>	1.049	4.343	47.171	267.302
9342 - Gramofones, vitrolas e semelhantes.					
Argentina.....	>	26	50	3.239	6.923
Estados Unidos.....	>	642	1.030	55.671	117.512
Suíça.....	>	5.533	—	267.133	—
Total.....	>	6.201	1.080	326.043	124.435
9343 - Discos para vitrolas e semelhantes.					
Argentina.....	>	5.688	7.677	287.242	329.179
Estados Unidos.....	>	13.972	77.605	548.880	2.341.660
Grã-Bretanha.....	>	3.780	4.782	129.091	190.310
Suíça.....	>	41	—	2.553	—
Total.....	>	23.481	90.064	967.766	2.861.149
9344 - Acessórios para vitrolas e semelhantes.					
Argentina.....	>	59	—	11.272	—
Estados Unidos.....	>	6.092	4.945	876.857	1.121.538
Suíça.....	>	2.376	—	183.942	—
Total.....	>	8.527	4.945	1.072.071	1.121.538
9349 - Instrumentos de música e acessórios, n. e.					
Estados Unidos.....	>	76	32	23.832	17.291
Suíça.....	>	151	—	25.774	—
Total.....	>	227	32	49.606	17.291
9360 - 9389 - Relojoaria.....	>	25.397	13.242	31.163.648	1.746.157
9369 - Despertadores.					
Estados Unidos.....	>	631	7.340	49.370	497.780
Espanha.....	>	—	1.020	—	166.062
Portugal.....	>	1	—	118	—
Suíça.....	>	5.296	—	1.079.794	—
Total.....	>	5.928	8.360	1.129.282	663.848
9370 - Relógios de algibeira ou de pulso.					
Argentina.....	>	0	—	30.839	—
Estados Unidos.....	>	—	1	—	897
Grã-Bretanha.....	>	—	2	—	43.319
Portugal.....	>	—	42	—	200.973
Suíça.....	>	13.718	21	28.244.055	67.056
Total.....	>	13.718	66	28.274.894	312.245
9371 - Relógios de cima de mesa, de parede, de pendurar e de posar no chão ou de armário.					
Estados Unidos.....	>	618	57	50.073	8.565
Grã-Bretanha.....	>	—	35	—	14.287
Portugal.....	>	1.442	821	141.995	97.836
Suíça.....	>	248	—	848.848	—
Total.....	>	2.308	913	1.040.916	120.688
9375 - Relógios registradores de frequências.					
Estados Unidos.....	>	1.864	1.646	197.988	219.613
Total.....	>	1.864	1.646	197.988	219.613

1943/1944

MERCADORIAS E PAÍSES DE PROCEDÊNCIA	UNIDADE	QUANTIDADE		VALOR A BORDO NO BRASIL (Cr\$)	
		1943	1944	1943	1944
378 - Relógios próprios para logradouros públicos, edifícios e torres.					
Estados Unidos.....	Kg	—	112	—	22.044
Portugal.....	>	—	312	—	23.556
Total.....	>	—	424	—	45.600
379 - Relógios, n.º c.					
Argentina.....	>	1	4	2.120	819
Estados Unidos.....	>	558	1.502	120.274	236.371
Portugal.....	>	2	—	373	—
Suíça.....	>	37	—	138.627	—
Total.....	>	598	1.506	261.394	237.190
388 - Vidros para relógios.					
Estados Unidos.....	>	174	129	21.575	60.680
Grã-Bretanha.....	>	0	—	275	—
Portugal.....	>	—	80	—	68.207
Suíça.....	>	162	—	33.214	—
Total.....	>	336	209	55.064	128.887
389 - Peças soltas e maquinismos para relógios.					
Estados Unidos.....	>	525	118	14.769	18.086
Grã-Bretanha.....	>	35	—	2.709	—
Suíça.....	>	85	—	186.632	—
Total.....	>	645	118	204.110	18.086
399 - Aparelhos de mecanismo delicado, n.º c.					
Estados Unidos.....	>	—	18	—	6.007
Total.....	>	—	18	—	6.007
400 - 9499 - Cutelaria, ferramentas e outros utensílios.....	>	1.026.433	2.153.871	29.191.050	63.035.719
400 - 9409 - Cutelaria.....	>	44.558	54.589	2.237.887	2.024.551
401 - Canivetes.					
Estados Unidos.....	>	10	10	4.301	2.670
Total.....	>	10	10	4.301	2.670
402 - Facas.					
Estados Unidos.....	>	23.832	18.298	1.315.472	606.332
Grã-Bretanha.....	>	163	6	11.584	8.480
Total.....	>	23.995	18.304	1.327.056	614.812
405 - Navalhas.					
Argentina.....	>	47	246	6.497	59.780
Estados Unidos.....	>	614	7.108	285.185	460.108
Canadá.....	>	—	632	—	23.185
Total.....	>	661	7.986	291.682	543.073
407 - Terçados ou facões de mato.					
Estados Unidos.....	>	19.331	26.989	571.088	767.952
Total.....	>	19.331	26.989	571.088	767.952
408 - Tesouras.					
Argentina.....	>	0	—	118	—
Estados Unidos.....	>	431	1.300	35.535	96.005
Total.....	>	431	1.300	35.653	96.005
409 - Cutelaria, n.º c.					
Argentina.....	>	0	—	157	—
Estados Unidos.....	>	125	0	7.577	39
Grã-Bretanha.....	>	5	—	373	—
Total.....	>	130	0	8.107	39
410 - 9469 - Ferramentas.....	>	976.016	2.046.395	26.683.378	59.537.017
412 - Enxadas.					
Estados Unidos.....	>	2.803	14.700	29.389	109.681
Grã-Bretanha.....	>	—	9.310	—	162.474
Total.....	>	2.803	24.010	29.389	272.155
413 - Facões grosseiros sem gume para cortar cana.					
Estados Unidos.....	>	9.719	9.949	156.535	206.671
Grã-Bretanha.....	>	—	125	—	6.064
Total.....	>	9.719	10.074	156.535	212.735
415 - Machados.					
Estados Unidos.....	>	190.725	198.514	2.575.371	2.393.443
Total.....	>	190.725	198.514	2.575.371	2.393.443

1943/1944

MERCADORIAS E PAÍSES DE PROCEDÊNCIA	UNIDADE	QUANTIDADE		VALOR A BORDO NO BRASIL (Cr\$)	
		1943	1944	1943	1944
9416 - Pás e picaretas.					
Estados Unidos.....	Kg	48.105	110.777	469.196	1.005.68
Total.....	>	48.105	110.777	469.196	1.005.68
9419 - Ferramentas grossas, n. e.					
Estados Unidos.....	>	39.051	46.590	545.362	515.3
Grã-Bretanha.....	>	—	3.987	—	91.5
Total.....	>	39.051	50.577	545.362	606.8
9444 - Limas de aço.					
Estados Unidos.....	>	159.468	477.190	4.624.244	13.120.5
Portugal.....	>	21.800	328	975.593	30.4
Total.....	>	181.268	477.518	5.599.837	13.150.9
9446 - Níveis comuns de bolha de ar.					
Estados Unidos.....	>	412	906	21.220	61.1
Grã-Bretanha.....	>	2.476	1.182	44.089	30.4
Total.....	>	2.888	2.088	65.309	91.5
9448 - Trenas ou fitas de medir.					
Argentina.....	>	—	170	—	12.2
Estados Unidos.....	>	900	1.692	98.271	237.0
Grã-Bretanha.....	>	5.353	1.589	593.035	165.7
Portugal.....	>	—	373	—	77.1
Suíça.....	>	195	—	32.998	—
Uruguai.....	>	—	2	—	—
Total.....	>	6.448	3.826	724.304	493.3
9449 - Ferramentas e utensílios manuais para artes e ofícios, n. e.					
Argentina.....	>	—	1.103	—	59.
Estados Unidos.....	>	245.063	713.346	9.398.803	32.204.
Grã-Bretanha.....	>	987	507	89.966	76.
Portugal.....	>	37	4	1.768	5.
Canadá.....	>	—	442	—	14.
Suíça.....	>	2	—	471	—
Uruguai.....	>	—	285	—	3.
Total.....	>	246.089	715.687	9.491.008	32.363.
9459 - Ferramentas e utensílios manuais para uso doméstico.					
Estados Unidos.....	>	1.208	9.879	30.176	175.
Grã-Bretanha.....	>	64	472	4.790	10.
Canadá.....	>	—	248	—	5.
Total.....	>	1.272	10.599	34.966	191.
9469 - Ferramentas e utensílios para máquinas.					
Argentina.....	>	379	712	45.367	96.
Estados Unidos.....	>	240.203	439.599	6.552.749	8.061
Grã-Bretanha.....	>	5.474	1.806	342.299	545
Canadá.....	>	—	608	—	52.
Suíça.....	>	1.592	—	51.686	—
Total.....	>	247.648	442.725	6.992.101	8.755
9480 - 9499 - Outros utensílios.....	>	5.859	54.887	269.785	1.474
9493 - Garrafas térmicas e semelhantes.					
Argentina.....	>	5.628	6.894	257.163	420
Estados Unidos.....	>	227	2.910	11.758	117
Total.....	>	5.855	9.804	268.921	538
9499 - Não especificados.					
Estados Unidos.....	>	4	44.943	864	934
Portugal.....	>	—	2	—	—
Uruguai.....	>	—	138	—	—
Total.....	>	4	45.083	864	934
9500 - 9599 - Máquinas, aparelhos elétricos e artigos eletrotécnicos.					
9503 - Aparelhos receptores de telefonia e telegrafia.					
Argentina.....	>	288	118	63.868	31.
Estados Unidos.....	>	285.829	245.659	47.188.030	24.660.
Grã-Bretanha.....	>	10.396	1.459	879.211	204.
Canadá.....	>	1.768	52	48.977	4.
Uruguai.....	>	6.243	8.837	1.026.553	950.
Total.....	>	304.524	256.125	49.206.639	25.854.
9504 - Aparelhos receptores de rádio-telefonia e rádio-telegrafia.					
Argentina.....	>	13.891	400	944.968	14.
Estados Unidos.....	>	4.043	11.015	614.401	1.471.

1943/1944

MERCADORIAS E PAÍSES DE PROCEDÊNCIA	UNIDADE	QUANTIDADE		VALOR A BORDO NO BRASIL (Cr\$)	
		1943	1944	1943	1944
Grã-Bretanha.....	Kg	765	208	88.572	89.262
Paraguai.....	>	—	150	—	38.415
Total.....	>	18.699	11.773	1.647.941	1.751.775
9505 — Aparelhos de rádio para uso doméstico e rádios-vitrolas.					
Argentina.....	>	11.193	—	1.194.228	—
Estados Unidos.....	>	114.949	2.675	8.690.162	208.600
Grã-Bretanha.....	>	—	37	—	6.223
Suíça.....	>	2.239	—	103.545	—
Uruguai.....	>	—	535	—	35.176
Total.....	>	128.381	3.247	10.067.925	249.999
9506 — Acessórios para rádios.					
Argentina.....	>	3.591	4.136	715.386	852.799
Chile.....	>	—	60	—	51.510
Estados Unidos.....	>	19.672	64.101	2.187.744	6.962.883
Grã-Bretanha.....	>	113	6	47.583	2.360
Suíça.....	>	18	—	3.082	—
Uruguai.....	>	—	33	—	6.458
Total.....	>	23.394	68.336	2.953.795	7.876.010
9507 — Aparelhos de intercomunicações e acessórios.					
Estados Unidos.....	>	413	—	55.514	—
Total.....	>	413	—	55.514	—
9508 — Válvulas e tubos para rádios.					
Argentina.....	>	37	—	20.072	—
Estados Unidos.....	>	4.958	16.571	2.950.428	5.330.325
Grã-Bretanha.....	>	1.144	325	592.727	213.885
Suíça.....	>	2	—	3.102	—
Uruguai.....	>	20	296	8.735	124.827
Total.....	>	6.161	17.192	3.575.064	5.669.037
9511 — Aparelhos eletro-dentários.					
Estados Unidos.....	>	7	3.041	3.867	390.459
Total.....	>	7	3.041	3.867	390.459
9518 — 9518 — Empólas e lâmpadas para aparelho de raios X e semelhantes.					
Estados Unidos.....	>	1.183	3.495	532.822	1.588.236
Grã-Bretanha.....	>	22	38	42.008	101.177
Total.....	>	1.205	3.533	574.830	1.689.413
9519 — Aparelhos de electricidade médica, n. e.					
Argentina.....	>	1	—	1.024	—
Estados Unidos.....	>	33.143	76.727	2.663.976	6.134.970
Grã-Bretanha.....	>	—	1	—	275
Suíça.....	>	59	—	12.092	—
Total.....	>	33.203	76.728	2.677.992	6.135.245
9520 — Acumuladores e baterias de acumuladores.					
Estados Unidos.....	>	57.654	110.433	886.607	2.214.510
Grã-Bretanha.....	>	3.293	1.918	101.195	30.273
Uruguai.....	>	—	922	—	14.658
Total.....	>	60.947	113.273	988.102	2.259.441
9522 — Geradores e semelhantes.					
Argentina.....	>	—	9.620	—	530.382
Estados Unidos.....	>	471.284	1.098.109	16.378.749	26.509.497
Grã-Bretanha.....	>	6.400	8.328	568.431	303.897
Suíça.....	>	240	—	60.443	—
Uruguai.....	>	—	206	—	6.106
Total.....	>	477.924	1.116.263	17.007.623	27.349.882
5523 — Geradores e semelhantes, conjugados a máquinas a vapor ou hidráulicas.					
Estados Unidos.....	>	2.359	49.027	32.037	1.874.953
Grã-Bretanha.....	>	—	37	—	1.037
Total.....	>	2.359	49.064	32.037	1.875.990
9524 — Geradores e semelhantes, conjugados a máquinas a gás pobre ou álcool.					
Estados Unidos.....	>	122.066	22.071	3.328.959	962.290
Canadá.....	>	3.432	—	100.427	—
Uruguai.....	>	—	219	—	16.302
Total.....	>	125.498	22.290	3.429.386	978.592

1943/1944

MERCADORIAS E PAÍSES DE PROCEDÊNCIA	UNIDADE	QUANTIDADE		VALOR A BORDO NO BRASIL (Cr\$)	
		1943	1944	1943	1944
9525 - Motores.					
Argentina.....	Kg	5.160	3.888	217.408	196.58
Estados Unidos.....	>	275.286	1.372.949	6.260.921	33.936.48
Grã-Bretanha.....	>	2.630	559	56.337	22.34
Canadá.....	>	—	2	—	72
Suíça.....	>	165.473	—	5.683.863	—
Panamá.....	>	449	—	118.762	—
Total.....	>	448.998	1.377.398	12.337.291	34.156.14
9526 - Pilhas.					
Estados Unidos.....	>	174.957	372.589	1.922.001	3.684.60
Grã-Bretanha.....	>	99	14	1.826	1.00
Total.....	>	175.056	372.603	1.923.827	3.685.60
9527 - Transformadores estáticos.					
Estados Unidos.....	>	521.607	548.892	10.899.891	8.904.50
Grã-Bretanha.....	>	53.409	3.561	756.434	84.44
Canadá.....	>	1.278	461	88.449	44.7
Suíça.....	>	6.376	—	235.821	—
Uruguai.....	>	—	170	—	7.00
Total.....	>	582.670	553.084	11.980.595	9.040.70
9534 - Lâmpadas comuns para iluminação.					
Estados Unidos.....	>	7.293	783	354.870	115.70
Grã-Bretanha.....	>	161	1	24.441	30
Total.....	>	7.454	784	379.311	116.10
9535 - Lâmpadas especiais para iluminação.					
Estados Unidos.....	>	38.596	102.380	2.243.253	6.116.50
Grã-Bretanha.....	>	1	48	236	9.30
Canadá.....	>	—	0	—	—
Suíça.....	>	1	—	373	—
Total.....	>	38.598	102.428	2.243.862	6.125.80
9536 - Faróis, faroletes lanternas, projetores e outros sinais luminosos.					
Argentina.....	>	688	—	58.324	—
Estados Unidos.....	>	15.819	21.085	885.481	1.162.90
Grã-Bretanha.....	>	2.631	—	167.738	—
Uruguai.....	>	—	95	—	60
Total.....	>	19.138	21.180	1.111.543	1.163.60
9539 - Artigos para iluminação, n. e.					
Estados Unidos.....	>	28.601	38.297	572.489	2.036.60
Grã-Bretanha.....	>	552	6.335	42.009	52.60
Portugal.....	>	0	—	59	—
Total.....	>	29.153	44.682	614.557	2.089.30
9553 - Ferramentas elétricas.					
Estados Unidos.....	>	17.618	67.396	852.530	2.406.30
Grã-Bretanha.....	>	170	89	9.840	6.70
Canadá.....	>	—	954	—	28.00
Suíça.....	>	2.906	—	167.686	—
Total.....	>	20.694	68.439	1.030.056	2.441.70
9554 - Ferro de engomar.					
Estados Unidos.....	>	80	8	17.903	—
Suíça.....	>	267	—	12.210	—
Total.....	>	347	8	30.113	—
9555 - Máquinas para encerar, varrer e espolhantes.					
Estados Unidos.....	>	158	23.755	5.143	1.132.80
Total.....	>	158	23.755	5.143	1.132.80
9556 - Máquinas e aparelhos elétricos para uso doméstico, n. e.					
Argentina.....	>	75	—	2.473	—
Estados Unidos.....	>	9.261	2.121	335.521	120.40
Suíça.....	>	745	—	33.116	—
Total.....	>	10.081	2.121	371.110	120.40
9557 - Máquinas e aparelhos elétricos para uso profissional, n. e.					
Argentina.....	>	—	1	—	—
Estados Unidos.....	>	73.325	153.142	1.983.431	3.916.40
Suíça.....	>	130	—	22.476	—
Total.....	>	73.455	153.143	2.005.907	3.916.40

1945/1944

MERCADORIAS E PAÍSES DE PROCEDÊNCIA	UNIDADE	QUANTIDADE		VALOR A BORDO NO BRASIL (Cr\$)	
		1943	1944	1943	1944
58 - Ventiladores, aspiradores de pó e semelhantes.					
Argentina.....	Kg	—	422	—	45.228
Estados Unidos.....	>	60.203	194.982	1.846.869	4.143.375
Grã-Bretanha.....	>	246	—	26.363	—
Suíça.....	>	102	—	15.044	—
Total.....	>	60.551	195.404	1.888.276	4.188.603
62 - Fio de cobre nu ou simples para instalações elétricas.					
Estados Unidos.....	>	3.805	5.913	51.392	98.356
Total.....	>	3.805	5.913	51.392	98.356
63 - Fio de cobre isolado para instalações elétricas.					
Argentina.....	>	2	—	569	—
Estados Unidos.....	>	271.103	306.476	6.263.868	3.893.682
Grã-Bretanha.....	>	13.731	257	146.851	34.351
Canadá.....	>	377	1.111	7.499	31.423
Suíça.....	>	1	—	216	—
Uruguai.....	>	47	584	3.259	13.660
Total.....	>	285.261	308.428	6.422.262	3.973.116
64 - Cabo ou cordoalha de cobre para instalações elétricas.					
Estados Unidos.....	>	116.469	32.949	4.428.742	1.284.107
Grã-Bretanha.....	>	393.312	555.593	2.688.898	4.780.341
Canadá.....	>	4.498	5.082	63.032	69.615
Uruguai.....	>	189	—	14.762	—
Total.....	>	514.468	593.624	7.195.434	6.134.063
72 - Carvões para eletricidade.					
Estados Unidos.....	>	589.145	1.157.900	6.085.930	11.315.480
Grã-Bretanha.....	>	4.466	3.528	362.160	242.054
Canadá.....	>	10	546	1.354	46.910
Suíça.....	>	0	—	275	—
Total.....	>	593.641	1.161.974	6.449.719	11.604.444
75 - Isoladores de vidro.					
Estados Unidos.....	>	22	7.488	3.141	82.569
Total.....	>	22	7.488	3.141	82.569
76 - Isoladores de matérias cerâmicas.					
Estados Unidos.....	>	165.658	95.605	1.898.679	1.012.156
Grã-Bretanha.....	>	613	631	14.432	11.782
Canadá.....	>	2.677	4.015	31.227	37.363
Suíça.....	>	801	—	55.357	—
Total.....	>	169.749	100.251	1.999.695	1.061.302
78 - Painéis para instalações elétricas.					
Estados Unidos.....	>	104.468	415.285	4.552.550	17.294.264
Grã-Bretanha.....	>	10.224	129	435.128	9.570
Suíça.....	>	4.753	—	402.646	—
Total.....	>	119.445	415.414	5.390.334	17.303.834
81 - Peças de borracha, ebonite e semelhantes para instalações elétricas.					
Estados Unidos.....	>	—	105	—	14.720
Total.....	>	—	105	—	14.720
82 - Peças de cobre para instalações elétricas.					
Estados Unidos.....	>	61.142	203.215	1.719.815	3.218.548
Grã-Bretanha.....	>	987	659	95.562	28.831
Canadá.....	>	318	158	11.542	8.750
Suíça.....	>	16	—	2.296	—
Total.....	>	62.463	204.032	1.829.215	3.256.129
83 - Peças de zinco para instalações elétricas.					
Estados Unidos.....	>	39	41	4.476	4.151
Total.....	>	39	41	4.476	4.151
85 - Peças de matérias plásticas para instalações elétricas.					
Argentina.....	>	2.723	—	277.271	—
Estados Unidos.....	>	6.787	7.487	534.184	682.735
Grã-Bretanha.....	>	16	—	2.003	—
Suíça.....	>	763	—	136.254	—
Total.....	>	10.289	7.487	949.712	682.735
86 - Peças de ferro e aço para instalações elétricas.					
Argentina.....	>	—	7	—	450
Estados Unidos.....	>	64.504	166.134	1.767.796	3.422.398

I — IMPORTAÇÃO GERAL DE MERCADORIAS POR PAÍSES DE PROCEDÊNCIA

1943/1944

MERCADORIAS E PAÍSES DE PROCEDÊNCIA	UNIDADE	QUANTIDADE		VALOR A BORDO NO BRASIL (Cr\$)	
		1943	1944	1943	1944
Grã-Bretanha.....	Kg	345	1.340	9.756	45.032
Canadá.....	>	846	1.272	14.546	17.908
Suíça.....	>	4.429	—	537.640	—
Total.....	>	70.124	168.753	2.329.738	3.485.788
9587 - Peças de louça e vidro para instalações elétricas.					
Argentina.....	>	20	399	1.453	42.641
Estados Unidos.....	>	10.442	23.059	366.441	706.260
Grã-Bretanha.....	>	7.532	—	227.729	21.491
Canadá.....	>	—	1.719	—	48.453
Suíça.....	>	288	—	34.218	—
Uruguai.....	>	62	—	5.810	—
Total.....	>	18.344	25.460	635.651	818.845
9589 - Peças para instalações elétricas, n. e.					
Argentina.....	>	605	—	43.677	—
Estados Unidos.....	>	789.814	1.172.282	11.873.184	23.798.888
Grã-Bretanha.....	>	16.937	3.882	455.045	246.277
Canadá.....	>	—	479	—	20.312
Suíça.....	>	6.520	—	810.764	—
Uruguai.....	>	294	—	12.662	—
Total.....	>	814.170	1.176.643	13.196.332	24.065.477
9590 - Aparelhos para medidas elétricas.					
Estados Unidos.....	>	49.323	106.025	1.435.358	3.468.310
Grã-Bretanha.....	>	16	256	3.631	35.070
Canadá.....	>	12.230	14.300	609.215	644.894
Suíça.....	>	18.377	—	2.593.894	—
Uruguai.....	>	5.095	1	407.225	111
Total.....	>	85.041	120.582	5.049.323	4.148.398
9591 - Amplificadores elétricos de som.					
Argentina.....	>	1.355	—	172.018	—
Estados Unidos.....	>	1.037	999	107.873	95.379
Canadá.....	>	0	—	118	—
Total.....	>	2.392	999	280.009	95.379
9592 - Aparelhos de sinalização elétrica, inclusive os para estradas de ferro.					
Estados Unidos.....	>	20.667	624.487	1.409.557	29.419.184
Grã-Bretanha.....	>	5.008	12.330	79.718	499.660
Total.....	>	25.675	636.817	1.489.275	29.918.844
9593 - Fornos, fornalhas industriais e outros aparelhos eletrotérmicos, exclusive os fornos de metalurgia.					
Estados Unidos.....	>	63.302	88.644	1.098.480	1.702.300
Grã-Bretanha.....	>	1	—	157	—
Canadá.....	>	—	5.666	—	71.000
Suíça.....	>	2.666	—	60.373	—
Total.....	>	65.969	94.310	1.159.010	1.773.300
9594 - Elevadores elétricos.					
Argentina.....	>	767	—	17.058	—
Estados Unidos.....	>	241.460	306.383	3.930.100	4.771.760
Suíça.....	>	214.702	—	16.029.201	—
Total.....	>	456.929	306.383	19.976.359	4.771.760
9598 - Pararaios.					
Estados Unidos.....	>	5.972	28.824	344.631	771.470
Grã-Bretanha.....	>	3	—	1.610	—
Canadá.....	>	—	9	—	3
Suíça.....	>	16	—	2.218	—
Total.....	>	5.991	28.833	348.459	771.773
9599 - Não especificados.					
Estados Unidos.....	>	140.257	97.025	6.193.534	4.895.800
Grã-Bretanha.....	>	7.010	318	224.531	52.700
Canadá.....	>	—	2	—	2
Suíça.....	>	87	—	21.486	—
Uruguai.....	>	—	22	—	29.300
Total.....	>	147.354	97.367	6.439.551	4.978.100
9600 - 9699 - Máquinas, aparelhos e utensílios para as indústrias.					
Estados Unidos.....	>	15.911.662	23.122.594	251.034.523	328.351.800
9600 - Arados e instrumentos aratórios.					
Estados Unidos.....	>	196.460	186.094	1.285.260	1.088.900
Grã-Bretanha.....	>	—	822	—	12.200
Canadá.....	>	16.930	59.845	81.955	291.900
Total.....	>	213.390	246.761	1.367.215	1.393.200

1943/1944

MERCADORIAS E PAÍSES DE PROCEDÊNCIA	UNIDADE	QUANTIDADE		VALOR A BORDO NO BRASIL (Cr\$)	
		1943	1944	1943	1944
02 - Acessórios para arados.					
Estados Unidos.....	Kg	200.597	265.188	1.251.533	1.454.181
Canadá.....	>	26.447	74.635	146.366	370.648
Total.....	>	227.044	339.823	1.397.899	1.824.829
03 - Debulhadores.					
Estados Unidos.....	>	28.338	31.749	162.143	314.214
Total.....	>	28.338	31.749	162.143	314.214
05 - Semeadeiras.					
Estados Unidos.....	>	3.842	8.299	32.213	89.154
Canadá.....	>	137	—	1.747	—
Total.....	>	3.979	8.299	33.960	89.154
06 - Tratores agrícolas.					
Argentina.....	>	34	—	3.867	—
Estados Unidos.....	>	970.751	345.855	14.527.666	4.395.687
Grã-Bretanha.....	>	47	—	2.022	—
Total.....	>	970.832	345.855	14.533.555	4.395.687
09 - Instrumentos e máquinas agrícolas, n. e.					
Estados Unidos.....	>	285.195	303.292	2.783.821	2.347.882
Grã-Bretanha.....	>	—	4.554	—	42.732
Canadá.....	>	8.447	61.820	106.414	467.757
Total.....	>	293.642	369.666	2.890.235	2.858.371
09 - Máquinas, aparelhos e utensílios para indústria de cerâmica e vidro.					
Estados Unidos.....	>	64.482	31.651	1.374.988	624.887
Portugal.....	>	67	—	4.417	—
Total.....	>	64.549	31.651	1.379.405	624.887
14 - Máquinas, aparelhos e utensílios para indústria de couros e peles.					
Argentina.....	>	8	—	2.218	—
Estados Unidos.....	>	11.401	64.650	383.137	969.751
Grã-Bretanha.....	>	867	—	13.505	—
Total.....	>	12.276	64.650	398.860	969.751
16 - Máquinas, aparelhos e utensílios para indústria de calçados.					
Argentina.....	>	3.432	—	254.472	—
Estados Unidos.....	>	2.486	13.211	127.152	391.362
Grã-Bretanha.....	>	—	4	—	1.551
Uruguai.....	>	—	26	—	3.588
Total.....	>	5.918	13.241	381.624	396.501
10 - Máquinas, aparelhos e utensílios para indústria de borracha					
Argentina.....	>	8.400	2.414	601.777	105.924
Estados Unidos.....	>	251.882	270.347	3.535.686	5.131.211
Grã-Bretanha.....	>	901	0	225.107	20.104
Total.....	>	261.183	272.761	4.362.570	5.257.239
11 - Máquinas, aparelhos e utensílios para indústria de celulose.					
Estados Unidos.....	>	46.027	8.597	415.266	288.600
Total.....	>	46.027	8.597	415.266	288.600
15 - Máquinas, aparelhos e utensílios para indústria de óleos vegetais e seus derivados.					
Argentina.....	>	6.848	7.950	148.400	300.638
Estados Unidos.....	>	70.056	106.108	1.886.798	1.902.000
Grã-Bretanha.....	>	—	2.201	—	53.087
Total.....	>	76.904	116.259	2.035.198	2.255.725
16 - Máquinas, aparelhos e utensílios para indústria de papel.					
Estados Unidos.....	>	997.724	380.938	13.170.237	4.625.629
Grã-Bretanha.....	>	18.346	154.454	199.582	1.185.383
Canadá.....	>	5.408	3.689	204.780	135.272
Total.....	>	1.021.478	539.081	13.574.599	5.946.284
19 - Máquinas, aparelhos e utensílios para indústrias químicas, n. e.					
Argentina.....	>	18.500	5.078	205.094	142.730
Estados Unidos.....	>	191.699	71.832	4.428.977	1.036.248
Grã-Bretanha.....	>	—	359	—	65.208
Total.....	>	210.199	77.269	4.634.071	1.244.186

1943/1944

MERCADORIAS E PAÍSES DE PROCEDÊNCIA	UNIDADE	QUANTIDADE		VALOR A BORDO NO BRASIL (Cr\$)	
		1943	1944	1943	1944
9640 - Máquinas, aparelhos e utensílios para beneficiamento de cereais e produtos agrícolas.					
Argentina.....	Kg	—	552	—	13.124
Estados Unidos.....		1.124	5.527	29.845	118.274
Total.....		1.124	6.079	29.845	131.398
9642 - Máquinas, aparelhos e utensílios para fabricação da cerveja					
Estados Unidos.....		2.423	2.284	50.254	42.059
Total.....		2.423	2.284	50.254	42.059
9643 - Máquinas, aparelhos e utensílios para fabricação de cigarros e semelhantes					
Estados Unidos.....		245	30.135	5.301	526.179
Grã-Bretanha.....		1.555	277	67.959	15.323
Total.....		1.800	30.412	73.260	541.502
9644 - Máquinas, aparelhos e utensílios para indústria de cacau.					
Estados Unidos.....		4.117	20	37.533	14.723
Total.....		4.117	20	37.533	14.723
9645 - Máquinas, aparelhos e utensílios para fabricação de açúcar e álcool.					
Cuba.....		—	7.937	—	27.070
Estados Unidos.....		294.691	368.255	995.579	2.715.479
Grã-Bretanha.....		42.776	1.753	281.730	43.929
Suíça.....		6.600	—	332.191	—
Total.....		344.067	377.945	1.609.500	2.786.478
9647 - Máquinas, aparelhos e utensílios para indústria de pesca.					
Estados Unidos.....		5.641	21.071	342.604	1.149.915
Portugal.....		772	—	44.151	—
Total.....		6.413	21.071	386.755	1.149.915
9649 - Máquinas, aparelhos e utensílios para indústrias alimentares, n. e.					
Argentina.....		29.453	1.609	639.402	126.826
Estados Unidos.....		43.746	48.224	1.207.482	836.125
Grã-Bretanha.....		1.809	10	25.480	8.931
Uruguai.....		103	322	7.601	14.644
Total.....		75.111	50.165	1.879.965	986.526
9651 - Máquinas, aparelhos e utensílios para fabricação de cimento					
Argentina.....		—	124.500	—	1.900.596
Estados Unidos.....		139.271	1.103.028	403.831	7.680.616
Canadá.....		—	24.625	—	62.198
Total.....		139.271	1.252.153	403.831	9.643.410
9655 - Máquinas, aparelhos e utensílios para indústria de mineração.					
Estados Unidos.....		736.391	1.966.188	12.432.604	28.298.064
Grã-Bretanha.....		25.098	—	1.014.046	—
Canadá.....		—	3.473	—	194.474
Total.....		761.489	1.969.661	13.446.650	28.492.538
9656 - Máquinas, aparelhos e utensílios para indústria de petróleo.					
Estados Unidos.....		17.914	761.456	901.135	5.818.780
Total.....		17.914	761.456	901.135	5.818.780
9659 - Máquinas, aparelhos e utensílios para indústrias extrativas, n. e.					
Estados Unidos.....		714	79.183	32.526	2.027.848
Total.....		714	79.183	32.526	2.027.848
9662 - Máquinas, aparelhos e utensílios para fabricação de artefatos de metal.					
Argentina.....		2.593	1.992	196.987	84.267
Estados Unidos.....		318.263	33.087	4.392.941	1.844.441
Grã-Bretanha.....		87	109	1.806	7.801
Total.....		320.943	35.188	4.591.734	1.936.524
9665 - Máquinas, aparelhos e utensílios para as indústrias siderúrgica e metalúrgica.					
Estados Unidos.....		5.862.584	13.131.146	89.580.875	183.698.311
Grã-Bretanha.....		1.524	—	27.221	—
Suíça.....		42	—	6.108	—
Uruguai.....		13.660	—	348.806	—
Total.....		5.877.810	13.131.146	89.963.010	183.698.311

1943/1944

MERCADORIAS E PAÍSES DE PROCEDÊNCIA	UNIDADE	QUANTIDADE		VALOR A BORDO NO BRASIL (Cr\$)	
		1943	1944	1943	1944
9666 - Fornos metalúrgicos. Estados Unidos.....	Kg	337.425	1.139.716	3.382.837	12.596.578
Total.....	>	337.425	1.139.716	3.382.837	12.596.578
9669 - Máquinas, aparelhos e utensílios para trabalhar madeiras e metais. Argentina.....	>	5.955	12	95.274	1.683
Estados Unidos.....	>	109.395	168.725	1.740.393	4.418.656
Portugal.....	>	—	1.188	—	36.218
Uruguai.....	>	—	110	—	3.121
Total.....	>	115.350	170.035	1.835.667	4.459.678
9674 - Desnatadeiras. Estados Unidos.....	>	432	840	31.918	32.016
Total.....	>	432	840	31.918	32.016
9675 - Máquinas, aparelhos e utensílios para indústria de laticínios, n. e. Estados Unidos.....	>	—	4.334	—	194.038
Canadá.....	>	—	354	—	7.550
Total.....	>	—	4.588	—	201.588
9683 - Descaroadores e outras máquinas para beneficiar algodão. Estados Unidos.....	>	14.307	64.786	427.904	1.543.126
Total.....	>	14.307	64.786	427.904	1.543.126
9685 - Pressas para algodão. Estados Unidos.....	>	294.775	132.433	2.773.796	874.702
Total.....	>	294.775	132.433	2.773.796	874.702
9688 - Teares. Estados Unidos.....	>	—	45.388	—	497.892
Grã-Bretanha.....	>	—	751	—	25.721
Suíça.....	>	386	—	37.179	—
Total.....	>	386	46.139	37.179	523.613
9688 - Acessórios para máquinas de indústrias têxteis, n. e. Argentina.....	>	1.242	1.406	43.346	58.166
Estados Unidos.....	>	261.717	63.209	3.339.227	5.417.831
Grã-Bretanha.....	>	219.361	168.894	7.661.478	7.701.388
Portugal.....	>	30.507	10.035	1.304.415	939.650
Suíça.....	>	13.407	—	1.030.005	—
Total.....	>	526.234	243.544	13.378.471	14.117.035
9689 - Máquinas, aparelhos e utensílios para as indústrias têxteis, Argentina.....	>	16.371	9.066	336.649	246.670
Estados Unidos.....	>	33.969	287.460	583.235	3.015.113
Grã-Bretanha.....	>	164.496	179.607	1.439.429	1.704.159
Canadá.....	>	3.304	—	35.059	—
Suíça.....	>	285.755	—	6.613.022	—
Uruguai.....	>	—	27.545	—	382.767
Total.....	>	503.895	503.678	9.007.394	5.348.709
9699 - Não especificados. Argentina.....	>	4.094	23.790	134.250	519.853
Estados Unidos.....	>	3.121.525	610.620	58.923.913	23.006.308
Suíça.....	>	4.284	—	128.596	—
Total.....	>	3.129.903	634.410	59.186.759	23.526.161
9700 - 9799 - Outras máquinas e aparelhos.....	>	14.800.272	21.925.804	319.986.682	414.589.834
9700 - Aquecedores de água e de ar para uso doméstico. Estados Unidos.....	>	255	26.180	14.055	1.489.493
Uruguai.....	>	—	31	—	2.843
Total.....	>	255	26.211	14.055	1.492.339
9702 - Aparelhos de sinalização. Estados Unidos.....	>	59	—	4.672	—
Grã-Bretanha.....	>	7.704	5.904	76.734	119.165
Total.....	>	7.763	5.904	81.406	119.165
9708 - Faróis, faroletes, lanternas, projetores e outros sinais luminosos. Argentina.....	>	551	—	44.992	—
Estados Unidos.....	>	11.705	22.230	544.886	815.423
Grã-Bretanha.....	>	654	—	36.001	—
Canadá.....	>	—	3	—	1.783
Total.....	>	12.910	22.233	625.879	817.206

1943/1944

MERCADORIAS E PAÍSES DE PROCEDÊNCIA	UNIDADE	QUANTIDADE		VALOR A BORDO NO BRASIL (Cr\$)	
		1943	1944	1943	1944
9712 - Prensas filtros.					
Estados Unidos.....	Kg	—	6.265	—	165.866
Total.....	>	—	6.265	—	165.866
9713 - Prensas hidráulicas.					
Argentina.....	>	2.577	—	66.434	—
Estados Unidos.....	>	25.293	59.488	276.782	676.187
Grã-Bretanha.....	>	—	1.230	—	9.579
Total.....	>	27.870	60.718	343.216	685.766
9715 - Prensas para numerar, marcar ou picotar papel.					
Estados Unidos.....	>	1	502	707	256.945
Grã-Bretanha.....	>	—	6	—	15.390
Total.....	>	1	508	707	272.335
9719 - Prensas, exclusive as para beneficiar algodão, n. e.					
Argentinias.....	>	4.133	22.399	136.664	664.484
Estados Unidos.....	>	46.144	76.443	936.261	1.403.461
Grã-Bretanha.....	>	—	5.588	—	41.594
Suíça.....	>	7.102	—	299.456	—
Total.....	>	57.379	104.430	1.372.481	2.109.539
9720 - Aparelhos de movimento e transmissão.					
Argentina.....	>	8	—	2.140	—
Estados Unidos.....	>	49.606	374.877	1.028.302	2.563.765
Grã-Bretanha.....	>	20.963	13.887	460.519	262.100
Total.....	>	70.577	388.764	1.490.961	2.825.865
9724 - Guinchos manuais.					
Estados Unidos.....	>	41.740	187.978	745.422	4.176.698
Grã-Bretanha.....	>	127	—	3.789	—
Total.....	>	41.867	187.978	749.211	4.176.698
9725 - Guindastes, n. e.					
Estados Unidos.....	>	719.813	2.280.014	10.757.428	31.507.442
Canadá.....	>	989	2.693	67.999	55.021
Total.....	>	720.802	2.282.707	10.825.427	31.562.463
9726 - Aparelhos de transporte ou de transporte e elevação.					
Argentina.....	>	8.294	—	70.079	—
Estados Unidos.....	>	204.233	1.865.792	4.096.763	23.488.539
Total.....	>	212.527	1.865.792	4.166.842	23.488.539
9727 - Rolamentos e esferas para mancais.					
Argentina.....	>	19	—	2.572	—
Estados Unidos.....	>	18.909	122.316	1.564.579	7.435.928
Grã-Bretanha.....	>	2.312	2.834	148.835	162.758
Total.....	>	21.240	125.150	1.715.986	7.598.686
9732 - Turbinas a vapor.					
Estados Unidos.....	>	37.941	31.670	2.677.719	1.293.609
Grã-Bretanha.....	>	—	28	—	5.270
Suíça.....	>	62	—	58.479	—
Total.....	>	38.003	31.698	2.736.198	1.298.879
9734 - Locomóveis.					
Argentina.....	>	8.000	—	37.571	—
Uruguai.....	>	5.000	4.000	5.830	30.446
Total.....	>	13.000	4.000	43.401	30.446
9735 - Locomotivas para estabelecimentos agrícolas, industriais e de minas.					
Argentina.....	Um	1	—	169.152	—
Estados Unidos.....	>	14	20	18.368.753	14.186.965
Grã-Bretanha.....	>	1	—	1.136.871	—
Total.....	>	16	20	19.674.776	14.186.965
9736 - Acessórios de ferro e aço para locomotivas.					
Estados Unidos.....	Kg	1.664.900	4.543.281	7.280.140	16.926.068
Grã-Bretanha.....	>	53.414	12.456	1.028.826	140.978
Total.....	>	1.718.314	4.555.737	8.308.966	17.067.046
9737 - Acessórios para locomotivas, n. e.					
Estados Unidos.....	>	138.265	315.211	2.276.746	5.270.691
Grã-Bretanha.....	>	406	374	101.763	70.528
Total.....	>	138.671	315.585	2.378.509	5.341.219

1943/1944

MERCADORIAS E PAÍSES DE PROCEDÊNCIA	UNIDADE	QUANTIDADE		VALOR A BORDO NO BRASIL (Cr\$)	
		1943	1944	1943	1944
9738 - Locomotivas, n. e.					
Estados Unidos.....	Um	18	19	42.387.609	37.481.069
Grã-Bretanha.....	>	3	—	3.427.398	—
Canadá.....	>	—	1	—	27.724
Total.....	>	21	20	45.815.007	37.508.793
9739 - Máquinas motrizes a vapor, n. e.					
Estados Unidos.....	Kg	331	43.092	48.270	373.643
Total.....	>	331	43.092	48.270	373.643
9741 - Máquinas e ferramentas pneumáticas.					
Chile.....	>	24.100	—	385.435	—
Estados Unidos.....	>	74.366	67.688	2.936.925	4.516.145
Grã-Bretanha.....	>	386	68	46.268	9.687
Canadá.....	>	2.802	1.929	253.508	312.668
Total.....	>	101.654	69.685	3.622.136	4.838.500
9742 - Tornos.					
Estados Unidos.....	>	400.258	501.879	11.868.019	16.841.495
Grã-Bretanha.....	>	—	50	—	100.718
Canadá.....	>	—	10	—	995
Total.....	>	400.258	501.939	11.868.019	16.943.208
9743 - Máquinas ferramentas.					
Argentina.....	>	3.214	3.576	214.714	210.901
Estados Unidos.....	>	807.147	420.030	31.450.150	19.464.584
Grã-Bretanha.....	>	1.432	—	59.185	—
Canadá.....	>	5	18	3.592	254
Suíça.....	>	125	—	12.622	—
Uruguai.....	>	—	1.360	—	2.653
Total.....	>	811.923	424.984	31.740.263	19.678.392
9744 - Máquinas centrífugas.					
Argentina.....	>	7.882	—	175.316	—
Estados Unidos.....	>	1.029	10.535	113.638	521.990
Grã-Bretanha.....	>	124	—	3.887	—
Total.....	>	9.035	10.535	292.841	521.990
9750 - Máquinas motrizes a gás, petróleo, álcool, nafta ou ar quente.					
Argentina.....	>	8.091	8.260	156.981	582.984
Estados Unidos.....	>	419.565	860.821	13.192.230	34.416.479
Grã-Bretanha.....	>	1.714	1.532	98.659	37.501
Canadá.....	>	—	539	—	38.162
Suíça.....	>	108	—	4.750	—
Uruguai.....	>	241	—	13.054	—
Total.....	>	429.719	871.152	13.465.674	35.075.126
9755 - Moinhos de vento.					
Estados Unidos.....	>	28.191	99.166	492.123	1.460.438
Total.....	>	28.191	99.166	492.123	1.460.438
9756 - Tratores, exclusive os agrícolas, rolos mecânicos, compressores, a vapor, petróleo, álcool, essência ou eletricidade (1)					
Argentina.....	>	—	12.300	—	14.711
Estados Unidos.....	>	—	1.380.563	—	21.804.432
Grã-Bretanha.....	>	—	77	—	1.512
Total.....	>	—	1.392.940	—	21.820.655
9757 - Turbinas hidráulicas.					
Estados Unidos.....	>	27.495	204.215	439.103	5.205.678
Suíça.....	>	6.000	—	438.985	—
Total.....	>	33.495	204.215	878.088	5.205.678
9758 - Velas para motores.					
Estados Unidos.....	>	9.871	27.701	1.079.240	2.792.636
Total.....	>	9.871	27.701	1.079.240	2.792.636
9759 - Máquinas motrizes, n. e.					
Estados Unidos.....	>	291.979	47.441	4.658.705	842.748
Grã-Bretanha.....	>	405	251	15.959	6.881
Total.....	>	292.384	47.692	4.674.664	849.629

(1) Classe aberta em 1944.

1943/1944

MERCADORIAS E PAÍSES DE PROCEDÊNCIA	UNIDADE	QUANTIDADE		VALOR A BORDO NO BRASIL (Cr\$)	
		1943	1944	1943	1944
9760 - Máquinas para acondicionamento de ar.					
Estados Unidos.....	Kg	44.770	40.479	1.548.201	1.472.135
Grã-Bretanha.....	>	267	—	6.321	—
Total.....	>	45.037	40.479	1.554.522	1.472.135
9762 - Compressores de ar.					
Argentina.....	>	—	995	—	24.566
Estados Unidos.....	>	525.538	817.644	15.710.136	21.255.123
Grã-Bretanha.....	>	71	243	19.905	15.298
Canadá.....	>	—	1.147	—	22.846
Suíça.....	>	1.790	—	122.746	—
Total.....	>	527.399	820.029	15.852.787	21.317.833
9763 - Compressores de amônia ou para máquinas frigoríficas.					
Argentina.....	>	—	1.001	—	30.249
Estados Unidos.....	>	64.376	45.718	1.227.029	800.162
Total.....	>	64.376	46.719	1.227.029	890.411
9764 - Geladeiras, refrigeradores e semelhantes.					
Argentina.....	>	35	—	412	—
Estados Unidos.....	>	202.614	125.917	5.605.026	3.349.696
Total.....	>	202.649	125.917	5.605.438	3.349.696
9765 - Acessórios para geladeiras, refrigeradores e semelhantes.					
Argentina.....	>	—	560	—	40.463
Estados Unidos.....	>	22.204	50.176	868.577	2.538.781
Grã-Bretanha.....	>	49	—	6.557	—
Total.....	>	22.253	50.736	875.134	2.579.244
9769 - Máquinas a ar comprimido e rarefeito n. e.					
Estados Unidos.....	>	35.365	6.535	517.879	125.499
Total.....	>	35.365	6.535	517.879	125.499
9770 - Bombas hidráulicas.					
Estados Unidos.....	>	2.890	42.768	186.582	1.248.468
Total.....	>	2.890	42.768	186.582	1.248.468
9771 - Bombas centrífugas.					
Argentina.....	>	639	278	12.471	4.650
Estados Unidos.....	>	72.923	125.682	2.042.833	3.889.555
Grã-Bretanha.....	>	1.419	—	12.563	—
Suíça.....	>	28.256	—	1.079.131	—
Uruguai.....	>	667	2.686	6.498	4.436
Total.....	>	103.904	128.646	3.153.496	3.898.671
9772 - Bombas para gasolina ou para álcool motor.					
Estados Unidos.....	>	10.991	32.879	328.977	771.182
Total.....	>	10.991	32.879	328.977	771.182
9773 - Bombas, n. e.					
Argentina.....	>	3.603	276	54.989	18.570
Estados Unidos.....	>	181.398	240.686	12.787.365	12.508.963
Grã-Bretanha.....	>	8.196	10.105	216.498	272.267
Uruguai.....	>	2.075	—	10.993	—
Total.....	>	195.272	251.067	13.069.845	12.799.800
9774 - Extintores portáteis de incêndio.					
Estados Unidos.....	>	9.665	36.567	293.867	883.983
Grã-Bretanha.....	>	221	6	18.197	1.315
Total.....	>	9.886	36.573	312.064	885.298
9775 - Pulverizadores e aparelhos semelhantes para lavoura.					
Estados Unidos.....	>	8.961	2.690	280.732	113.607
Total.....	>	8.961	2.690	280.732	113.607
9779 - Injetores e outros aparelhos de ar comprimido para pulverização e dispersão de matérias líquidas ou em pó n. e.					
Argentina.....	>	31	274	3.553	40.733
Estados Unidos.....	>	12.941	5.858	583.108	514.725
Grã-Bretanha.....	>	—	4	—	1.560
Total.....	>	12.972	6.136	586.661	557.018
9780 - Máquinas de costura.					
Argentina.....	>	830	—	10.718	—
Estados Unidos.....	>	39.370	100.387	2.605.268	8.348.484

1943/1944

MERCADORIAS E PAÍSES DE PROCEDÊNCIA	UNIDADE	QUANTIDADE		VALOR A BORDO NO BRASIL (Cr\$)	
		1943	1944	1943	1944
Grã-Bretanha.....	Kg	9.219	3.942	336.125	342.230
Canadá.....	>	208.738	316.199	5.428.286	6.694.455
Total.....	>	258.207	420.528	8.380.397	15.385.169
9781 - Máquinas de escrever.					
Estados Unidos.....	>	35.193	96.827	3.801.416	9.112.192
Grã-Bretanha.....	>	13	—	2.355	—
Suíça.....	>	6.188	—	927.904	—
Total.....	>	41.394	96.827	4.731.675	9.112.192
9782 - Máquinas para calcular, "Hollerith" e outros sistemas.					
Estados Unidos.....	>	18.449	75.505	5.432.753	12.008.938
Suíça.....	>	4.933	—	1.894.667	—
Total.....	>	23.382	75.505	7.327.420	12.008.938
9783 - Máquinas de germinar e incubar.					
Estados Unidos.....	>	103	1.666	7.285	71.991
Total.....	>	103	1.666	7.285	71.991
9784 - Máquinas para usos profissionais.					
Argentina.....	>	9.412	11.581	288.813	436.920
Estados Unidos.....	>	36.756	19.180	1.570.485	964.411
Grã-Bretanha.....	>	20	—	6.517	—
Total.....	>	46.188	30.761	1.865.815	1.401.331
9785 - Máquinas para escritório, n. e.					
Argentina.....	>	—	226	—	13.813
Estados Unidos.....	>	16.367	105.082	947.106	2.821.656
Grã-Bretanha.....	>	867	19	140.864	25.981
Total.....	>	17.234	105.327	1.087.970	2.861.450
9786 - Máquinas para uso doméstico, n. e.					
Argentina.....	>	—	66	—	1.703
Estados Unidos.....	>	12.435	38.461	317.183	838.443
Canadá.....	>	—	1.729	—	35.609
Total.....	>	12.435	40.256	317.183	875.760
9787 - Máquinas para registrar pagamentos.					
Estados Unidos.....	>	35.559	27.850	1.306.416	1.213.057
Total.....	>	35.559	27.850	1.306.416	1.213.057
9788 - Máquinas para tipografia.					
Argentina.....	>	—	1.039	—	67.597
Estados Unidos.....	>	66.582	202.932	5.543.069	4.467.056
Grã-Bretanha.....	>	1.271	652	47.152	29.510
Total.....	>	67.853	204.623	5.590.221	4.564.163
9789 - Máquinas operatrizes, n. e.					
Argentina.....	>	3.224	16.873	70.001	363.397
Estados Unidos.....	>	415.033	425.950	7.250.441	9.062.283
Grã-Bretanha.....	>	9.349	574	168.300	31.649
Canadá.....	>	—	130	—	4.123
Suíça.....	>	12.460	—	517.427	—
Total.....	>	440.066	443.527	8.006.169	9.461.452
9790 - Alambiques, autoclaves, estufas e semelhantes.					
Estados Unidos.....	>	4.953	14.183	269.069	612.992
Grã-Bretanha.....	>	—	630	—	18.550
Total.....	>	4.953	14.813	269.069	631.452
9791 - Balanças.					
Argentina.....	>	4.228	6	80.169	449
Estados Unidos.....	>	42.427	152.949	1.108.282	2.988.944
Grã-Bretanha.....	>	66	7	4.986	7.381
Suíça.....	>	24	—	67.252	—
Total.....	>	46.745	152.962	1.260.689	2.996.774
9792 - Caldeiras.					
Argentina.....	>	27.455	—	406.341	—
Chile.....	>	—	10.200	—	45.322
Estados Unidos.....	>	457.592	599.213	4.248.904	10.494.562
Grã-Bretanha.....	>	219.485	78.336	2.207.609	748.726
Suíça.....	>	4.287	—	94.597	—
Total.....	>	708.819	687.749	6.957.451	11.288.610

1943/1944

MERCADORIAS E PAÍSES DE PROCEDÊNCIA	UNIDADE	QUANTIDADE		VALOR A BORDO NO BRASIL (Cr\$)	
		1943	1944	1943	1944
9793 - Escavadores de alcatruzes, dragas sêcas e semelhantes. Estados Unidos.....	Kg	436.546	256.500	5.589.461	3.172.821
Total.....	>	436.546	256.500	5.589.461	3.172.821
9794 - Moinhos, exceto os de vento. Argentina.....	>	3.300	2.495	40.910	68.430
Estados Unidos.....	>	78.682	53.511	1.784.858	1.016.435
Suíça.....	>	31.052	—	580.813	—
Uruguai.....	>	88.195	—	1.391.041	—
Total.....	>	201.229	56.006	3.797.622	1.084.865
9795 - Fitas para máquinas de escrever e semelhantes. Estados Unidos.....	>	4.519	9.693	1.178.426	1.873.896
Grã-Bretanha.....	>	13.117	6.978	2.363.816	1.342.139
Canadá.....	>	12	—	2.356	—
Suíça.....	>	47	—	22.050	—
Total.....	>	17.695	16.671	3.566.648	3.216.035
9796 - Máquinas para conservação de estradas. Estados Unidos.....	>	2.118.646	1.000.393	31.351.732	11.452.869
Grã-Bretanha.....	>	5.545	—	44.364	—
Total.....	>	2.124.191	1.000.393	31.396.096	11.452.869
9797 - Máquinas para construção, execução e exploração de fornecimentos de água, luz, de outros serviços públicos e semelhantes. Estados Unidos.....	>	24.427	10.403	790.242	302.648
Grã-Bretanha.....	>	922	333	67.135	3.588
Total.....	>	25.349	10.736	857.377	306.237
9798 - Máquinas para trabalhos de engenharia. Estados Unidos.....	>	290.499	574.191	3.108.696	8.529.467
Grã-Bretanha.....	>	—	219	—	19.520
Total.....	>	290.499	574.410	3.108.696	8.548.987
9799 - Não especificados. Argentina.....	>	37.343	148	469.062	4.950
Estados Unidos.....	>	494.814	77.623	11.956.492	4.566.957
Grã-Bretanha.....	>	652	2.092	41.321	44.711
Suíça.....	>	627	—	40.655	—
Uruguai.....	>	—	38	—	2.497
Total.....	>	533.436	79.901	12.507.530	4.619.105
9800 - 9899 - Veículos e acessórios.....		15.690.216	20.176.741	343.009.454	491.598.977
9802 - Acessórios para motores de aeroplanos. Estados Unidos.....	>	20.277	7.198	3.096.799	1.948.667
Grã-Bretanha.....	>	50	81	25.342	28.711
Total.....	>	20.327	7.279	3.122.141	1.977.378
9803 - Instrumentos e objetos físicos para equipamento de aeroplanos. Estados Unidos.....	>	1.257	9.009	337.773	1.082.197
Total.....	>	1.257	9.009	337.773	1.082.197
9804 - Acessórios para aeroplanos, n. e. Chile.....	>	—	1.750	—	397.483
Estados Unidos.....	>	438.531	40.327	56.812.773	5.283.997
Total.....	>	438.531	42.077	56.812.773	5.681.480
9811 - Automóveis para passageiros. Estados Unidos.....	Um	48	15	1.461.739	608.721
Total.....	>	48	15	1.461.739	608.721
9812 - Caminhões, ônibus, ambulâncias e semelhantes. Estados Unidos.....	>	485	1.114	22.384.081	19.379.247
Total.....	>	485	1.114	22.384.081	19.379.247
9815 - Automóveis providos de tanque, guindaste, escada e aparelhagem semelhante. Estados Unidos.....	>	16	19	1.559.714	1.074.647
Total.....	>	16	19	1.559.714	1.074.647
9817 - Automóveis para correr sobre linhas férreas Estados Unidos.....	>	1	6	157.060	77.247
Total.....	>	1	6	157.060	77.247

1943/1944

MERCADORIAS E PAÍSES DE PROCEDÊNCIA	UNIDADE	QUANTIDADE		VALOR A BORDO NO BRASIL (Cr\$)	
		1943	1944	1943	1944
9820 - Businas* para automóveis. Estados Unidos.....	Kg	1.921	13.513	55.909	387.707
Total.....	>	1.921	13.513	55.909	387.707
9821 - Chassis para automóveis de passageiros. Estados Unidos.....	Um	4	11	729.176	472.415
Total.....	>	4	11	729.176	472.415
9822 - Chassis para caminhões, ônibus, ambulâncias e seme- lhantes. Estados Unidos.....	>	187	978	10.240.291	21.383.301
Total.....	>	187	978	10.240.291	21.383.301
9823 - Motores para automóveis. Estados Unidos.....	>	171.076	480.072	4.819.470	14.953.676
Grã-Bretanha.....	>	193	383	18.556	27.117
Canadá.....	>	12	19	5.634	7.757
Total.....	>	171.281	480.474	4.843.660	14.988.550
9824 - Peças elétricas e instrumentos físicos para automóveis. Estados Unidos.....	>	20.749	133.860	1.236.036	8.204.731
Grã-Bretanha.....	>	7	68	2.572	9.646
Portugal.....	>	—	15	—	4.711
Total.....	>	20.756	133.943	1.238.608	8.219.088
9825 - Radiadores para automóveis. Estados Unidos.....	>	10.932	28.315	233.020	604.336
Total.....	>	10.932	28.315	233.020	604.336
9826 - Peças de ferro e aço para automóveis Argentina.....	>	—	162	—	90.634
Estados Unidos.....	>	145.212	467.604	1.874.797	7.646.924
Grã-Bretanha.....	>	13	318	216	9.438
Total.....	>	145.225	468.084	1.875.013	7.746.996
9827 - Peças de vidro para automóveis. Estados Unidos.....	>	572	11.543	9.503	150.343
Total.....	>	572	11.543	9.503	150.343
9828 - Faróis, faroletos e lanternas para automóveis. Estados Unidos.....	>	5.460	17.464	127.489	337.070
Total.....	>	5.460	17.464	127.489	337.070
9829 - Acessórios para automóveis, n. e. Argentina.....	>	—	729	—	422.809
Estados Unidos.....	>	885.424	1.194.659	18.703.846	28.450.427
Grã-Bretanha.....	>	1.086	532	55.200	46.300
Canadá.....	>	110	3.554	6.085	73.837
Suíça.....	>	495	—	23.222	—
Uruguai.....	>	1.100	—	24.930	—
Total.....	>	888.215	1.199.474	18.813.283	28.993.373
9830 - Trens unidades, elétricos. Estados Unidos.....	Um	10	1	11.822.894	3.369.631
Total.....	>	10	1	11.822.894	3.369.631
9832 - Acessórios para trens unidades. Estados Unidos.....	Kg	116	11.748	4.476	434.117
Grã-Bretanha.....	>	54	840	3.710	68.176
Total.....	>	170	12.588	8.186	502.293
9833 - Vagonetes para estabelecimentos agrícolas, industriais e de minas. Argentina.....	>	13.947	—	66.580	—
Estados Unidos.....	>	1.517.084	4.613.476	6.776.464	27.284.194
Total.....	>	1.531.031	4.613.476	6.843.044	27.284.194
9834 - Vagões para estradas de ferro. Estados Unidos.....	Um	31	4	3.136.973	499.034
Total.....	>	31	4	3.136.973	499.034
9835 - Acessórios para vagões, n. e. Estados Unidos.....	Kg	417.333	395.741	1.595.924	2.271.000
Grã-Bretanha.....	>	1.891	—	23.419	—
Total.....	>	419.224	395.741	1.619.343	2.271.000

1943/1944

MERCADORIAS E PAÍSES DE PROCEDÊNCIA	UNIDADE	QUANTIDADE		VALOR A BORDO NO BRASIL (Cr\$)	
		1943	1944	1943	1944
9836 - "Truks", rodas, eixos, molas e outras peças da parte inferior de vagões.					
Estados Unidos.....	Kg	3.144.706	4.229.812	13.976.946	16.287.314
Grã-Bretanha.....	>	66.320	7.042	352.902	103.760
Canadá.....	>	—	708	—	14.359
Total.....	>	3.211.026	4.237.562	14.329.848	16.405.433
9837 - Carros motores urbanos de tração elétrica.					
Estados Unidos.....	>	366.360	882.044	2.186.037	6.051.662
Grã-Bretanha.....	>	2.730	12.152	104.196	373.716
Canadá.....	>	—	624	—	38.888
Total.....	>	369.090	894.820	2.290.233	6.464.261
9838 - Automotrizes.					
Estados Unidos.....	>	—	1.117	—	136.618
Total.....	>	—	1.117	—	136.618
9859 - Embarcações a gasolina, nafta e semelhantes.					
Estados Unidos.....	Um	37	5	8.460.766	6.715.778
Total.....	>	37	5	8.460.766	6.715.778
9869 - Embarcações a vela, a óleo ou a vapor.					
Estados Unidos.....	>	124	2	45.203.294	1.456.628
Total.....	>	124	2	45.203.294	1.456.628
9879 - Embarcações a remo.					
Argentina.....	Kg	23	73	5.850	13.996
Estados Unidos.....	>	111.742	—	947.422	—
Grã-Bretanha.....	>	—	825	—	17.241
Uruguai.....	>	—	75	—	2.241
Total.....	>	111.765	973	953.272	33.488
9880 - Motoeiletas.					
Estados Unidos.....	>	12.163	42.019	375.189	1.347.050
Total.....	>	12.163	42.019	375.189	1.347.050
9882 - Triciclos e bicicletas a pedal.					
Argentina.....	>	38.607	338	2.739.635	28.181
Estados Unidos.....	>	7.350	20.652	313.099	711.991
Grã-Bretanha.....	>	600	—	23.831	—
Uruguai.....	>	1.500	—	99.869	—
Total.....	>	48.057	20.990	3.176.434	740.181
9886 - Acessórios de ferro e aço para velocípedes.					
Argentina.....	>	507	—	21.828	—
Estados Unidos.....	>	4.195	23.516	98.366	1.182.191
Grã-Bretanha.....	>	8.390	15.689	197.723	394.541
Suíça.....	>	153	—	13.270	—
Total.....	>	13.245	39.205	331.187	1.576.741
9888 - Acessórios para velocípedes, n. e.					
Argentina.....	>	721	—	34.348	—
Estados Unidos.....	>	—	7	—	50
Grã-Bretanha.....	>	1.202	114	30.270	7.041
Total.....	>	1.923	121	64.618	7.551
9890 - Acessórios para embarcações.					
Estados Unidos.....	>	500.546	567.417	20.964.519	14.957.841
Grã-Bretanha.....	>	10.049	—	729.765	—
Canadá.....	>	—	55.548	—	3.501.301
Uruguai.....	>	2.400	—	2.691	—
Total.....	>	512.995	622.965	21.696.975	18.459.211
9891 - Instrumentos físicos para embarcações.					
Estados Unidos.....	Kg	3.446	16.117	908.712	2.328.141
Grã-Bretanha.....	>	0	2.027	39	610.131
Total.....	>	3.446	18.144	908.751	2.938.281
9892 - Câmaras de ar.					
Argentina.....	>	559	—	68.287	—
Estados Unidos.....	>	43.808	39.766	2.432.229	2.277.101
Grã-Bretanha.....	>	—	161	—	1.901
Total.....	>	44.367	39.927	2.500.516	2.279.001
9893 - Pneumáticos.					
Estados Unidos.....	>	46.501	76.213	1.029.179	2.510.201
Total.....	>	46.501	76.213	1.029.179	2.510.201

I — IMPORTAÇÃO GERAL DE MERCADORIAS POR PAÍSES DE PROCEDÊNCIA

91

1943/1944

MERCADORIAS E PAÍSES DE PROCEDÊNCIA	UNIDADE	QUANTIDADE		VALOR A BORDO NO BRASIL (Cr\$)	
		1943	1944	1943	1944
894 - Rodas maciças de borracha.					
Estados Unidos.....	Kg	—	909	—	15.378
Grã-Bretanha.....	>	—	192	—	5.168
Total.....	>	—	1.101	—	20.546
896 - Acessórios de ferro e aço para veículos, n. e.					
Estados Unidos.....	>	8.779	167.985	68.058	422.981
Total.....	>	8.779	167.985	68.058	422.981
899 - Não especificados.					
Argentina.....	>	762	—	19.279	—
Estados Unidos.....	>	1.438.862	2.416.616	94.118.438	282.911.315
Grã-Bretanha.....	>	1.220	377	51.744	83.325
Total.....	>	1.440.844	2.416.993	94.189.461	282.994.640
900 - 9999 - Vários artigos.					
909 - Aparelhos e artigos ginásticos, desportivos e ortopédicos.					
Argentina.....	>	48	167	8.190	19.598
Estados Unidos.....	>	1.220	1.458	171.609	241.621
Grã-Bretanha.....	>	—	78	—	19.371
Canadá.....	>	—	378	—	54.518
Índia.....	>	186	73	59.871	64.681
Total.....	>	1.454	2.154	239.670	399.789
915 - Foguetes para iluminação.					
Estados Unidos.....	>	146	5.893	20.337	163.512
Total.....	>	146	5.893	20.337	163.512
916 - Fósforos.					
Estados Unidos.....	>	97	15	3.592	236
Total.....	>	97	15	3.592	236
929 - Jogos.					
Argentina.....	>	69	—	6.125	—
Estados Unidos.....	>	30	176	1.375	14.041
Total.....	>	99	176	7.500	14.041
932 - Lápis.					
Argentina.....	>	—	20	—	27.633
Estados Unidos.....	>	1.153	3.489	159.102	644.408
Grã-Bretanha.....	>	19	20	4.948	2.782
Canadá.....	>	—	6	—	236
Total.....	>	1.172	3.535	164.050	675.059
938 - Penas de escrever.					
Argentina.....	>	20	191	4.377	38.053
Estados Unidos.....	>	156	5.747	36.178	784.942
Grã-Bretanha.....	>	14	1	7.714	702
Total.....	>	190	5.939	48.269	823.697
939 - Artigos para escritório, n. e.					
Argentina.....	>	163	518	146.591	176.406
Estados Unidos.....	>	1.206	14.990	1.526.522	1.510.515
Grã-Bretanha.....	>	648	551	36.041	67.612
Total.....	>	2.017	16.059	1.709.154	1.754.533
940 - Passamanaria dourada e prateada.					
Estados Unidos.....	>	8	112	16.195	90.773
Portugal.....	>	2.077	1.236	402.122	251.442
Total.....	>	2.085	1.348	418.317	342.215
943 - Botões ou marcas, n. e.					
Estados Unidos.....	>	82	230	27.050	149.779
Grã-Bretanha.....	>	0	—	196	—
Total.....	>	82	230	27.246	149.779
949 - Artigos para confecções, n. e.					
Argentina.....	>	5	—	1.669	—
Estados Unidos.....	>	3.646	7.443	138.514	272.271
Grã-Bretanha.....	>	2.682	316	243.862	143.626
Portugal.....	>	—	215	—	95.156
Total.....	>	6.333	7.974	384.045	511.053
953 - Espelhos e quadros.					
Argentina.....	>	93	18	27.501	2.458
Estados Unidos.....	>	212	1.896	28.818	417.374

1943/1944

MERCADORIAS E PAÍSES DE PROCEDÊNCIA	UNIDADE	QUANTIDADE		VALOR A BORDO NO BRASIL (Cr\$)	
		1943	1944	1943	1944
Grã-Bretanha.....	Kg	445	158	71.551	53.05
Portugal.....	>	24	—	747	—
Madeira.....	>	4	—	864	—
Total.....	>	778	2.072	129.481	472.88
9956 - Linóleo congóleo e semelhantes.					
Estados Unidos.....	>	58.128	285.970	371.756	1.683.73
Grã-Bretanha.....	>	895	—	10.306	—
Total.....	>	59.023	285.970	382.062	1.683.73
9959 - Artigos para decoração e ornamentação, n. e.					
Argentina.....	>	661	1.234	72.769	203.4
Estados Unidos.....	>	263	3.629	68.549	122.7
Grã-Bretanha.....	>	66	338	14.271	108.1
Portugal.....	>	—	147	—	31.3
Uruguai.....	>	—	30	—	3.9
Total.....	>	990	5.378	155.589	469.7
9962 - Cachimbos, boquilhas e piteiras.					
Argentina.....	>	38	47	13.387	20.1
Estados Unidos.....	>	121	446	41.577	241.3
Grã-Bretanha.....	>	175	—	193.746	—
Total.....	>	334	493	248.710	261.5
9969 - Artigos para fumantes, n. e.					
Argentina.....	>	13	24	2.630	3.9
Estados Unidos.....	>	313	1.069	31.252	61.1
Grã-Bretanha.....	>	59	68	15.723	6.8
Portugal.....	>	50	—	13.152	—
Suíça.....	>	67	—	121.438	—
Total.....	>	502	1.161	184.195	72.2
9970 - Bagagens.					
Argentina.....	>	630	768	23.529	37.
Chile.....	>	70	403	451	42.3
Estados Unidos.....	>	34.312	71.473	2.295.777	4.510.0
Grã-Bretanha.....	>	406	2.131	172.960	96.
Canadá.....	>	242	185	26.383	37.
Uruguai.....	>	11.642	—	374.497	—
Austrália.....	>	—	4.921	—	158.
Total.....	>	47.302	79.881	2.893.597	4.882.
9972 - Chapéus simples, n. e.					
Argentina.....	Um	56	58	25.135	4.5
Estados Unidos.....	>	2.075	288	81.081	40.4
Total.....	>	2.131	346	106.216	45.1
9973 - Chapéus enfeitados, n. e.					
Argentina.....	>	29	—	18.394	—
Estados Unidos.....	>	119	884	32.687	137.1
Total.....	>	148	884	51.081	137.1
9974 - Chapéus de chuva ou sol.					
Argentina.....	Kg	1	—	707	—
Estados Unidos.....	>	43	2	7.106	—
Total.....	>	44	2	7.813	—
9975 - Carteiras, bolsas e semelhantes, n. e.					
Argentina.....	>	435	509	133.200	199.
Estados Unidos.....	>	269	99	103.870	64.
Grã-Bretanha.....	>	—	8	—	6.
Portugal.....	>	—	8	—	2.4
Total.....	>	704	624	237.070	272.
9979 - Artigos de uso pessoal, n. e.					
Argentina.....	>	534	1.186	339.133	608.
Colômbia.....	>	108	—	2.552	—
Estados Unidos.....	>	31.095	2.405	1.354.575	518.
Grã-Bretanha.....	>	184	1.124	124.082	908.
Canadá.....	>	—	38	—	3.
Madeira.....	>	7	1	7.637	—
Suíça.....	>	126	—	65.438	—
Uruguai.....	>	—	24	—	25.
Total.....	>	32.054	4.778	1.893.417	2.065.
9980 - Brinquedos, n. e.					
Argentina.....	>	115	996	6.537	83.
Estados Unidos.....	>	3.638	8.044	160.582	440.
Grã-Bretanha.....	>	455	121	57.025	7.

1943/1944

MERCADORIAS E PAÍSES DE PROCEDÊNCIA	UNIDADE	QUANTIDADE		VALOR A BORDO NO BRASIL (Cr\$)	
		1943	1944	1943	1944
Portugal.....	Kg	5	91	1.924	7.141
Canadá.....	>	—	12	—	1.599
Suíça.....	>	81	—	13.669	—
Total.....	>	4.294	9.264	239.737	539.181
9982 - Caixas, escrínios e estojes, n. e.					
Argentina.....	>	122	101	25.816	27.728
Estados Unidos.....	>	1.709	2.714	96.829	308.618
Grã-Bretanha.....	>	16	2	2.100	254
Peru.....	>	—	1	—	59
Suíça.....	>	12	—	1.139	—
Total.....	>	1.859	2.818	125.884	336.659
9984 - Lixa.					
Estados Unidos.....	>	57.963	257.798	1.459.790	5.972.378
Grã-Bretanha.....	>	10.695	9.621	333.927	222.459
Portugal.....	>	1.006	—	18.492	—
Total.....	>	69.664	267.419	1.812.209	6.194.837
9985 - Artigos para iluminação, n. e.					
Argentina.....	>	310	325	25.598	47.151
Estados Unidos.....	>	49	2.817	3.279	156.131
Grã-Bretanha.....	>	2	—	255	—
Portugal.....	>	20	4	609	314
Total.....	>	381	3.146	29.741	203.596
9986 - Artigos de uso doméstico, n. e.					
Argentina.....	>	46	70	9.011	7.602
Estados Unidos.....	>	12.429	3.041	187.589	110.987
Grã-Bretanha.....	>	87	—	8.091	—
Portugal.....	>	13	—	255	—
Madeira.....	>	—	588	—	490.952
Uruguai.....	>	144	—	4.611	—
Total.....	>	12.719	3.699	209.557	609.541
9987 - Artigos para toucador, n. e.					
Argentina.....	>	307	1.040	66.449	250.903
Estados Unidos.....	>	108	2.570	17.924	415.527
Suíça.....	>	189	—	58.812	—
Total.....	>	604	3.610	143.185	666.430
9988 - Artigos religiosos, n. e.					
Argentina.....	>	5	247	805	33.423
Estados Unidos.....	>	486	119	99.817	20.060
Suíça.....	>	30	—	13.113	—
Total.....	>	521	366	113.735	53.483
9990 - Amostras.					
Argentina.....	>	36	—	257	—
Chile.....	>	41	4	79	20
Estados Unidos.....	>	56	1.898	884	344.074
Grã-Bretanha.....	>	9	7	216	118
Canadá.....	>	—	3	—	39
Total.....	>	142	1.912	1.436	344.251
9993* - Barracas ou tendas de abrigo (1).					
Estados Unidos.....	>	—	92.403	—	746.960
Total.....	>	—	92.403	—	746.960
9994 - Desenhos, esboços, maquetes ou modelos.					
Argentina.....	>	117	—	15.508	—
Estados Unidos.....	>	5.991	693	351.653	279.522
Grã-Bretanha.....	>	67	—	17.078	—
México.....	>	0	—	2.670	—
Total.....	>	6.175	693	386.909	279.522
9996 - Artigos sanitários, n. e.					
Estados Unidos.....	>	34.791	564	759.583	22.495
Grã-Bretanha.....	>	—	18	—	1.806
Total.....	>	34.791	582	759.583	24.301
9997 - Obreias, cápsulas e hóstias.					
Estados Unidos.....	>	455	711	82.859	126.142
Total.....	>	455	711	82.859	126.142

(1) Classe aberta em 1944.

I — IMPORTAÇÃO GERAL DE MERCADORIAS POR PAÍSES DE PROCEDÊNCIA

1943/1944

MERCADORIAS E PAÍSES DE PROCEDÊNCIA	UNIDADE	QUANTIDADE		VALOR A BORDO NO BRASIL (Cr\$)	
		1943	1944	1943	1944
9999 - Não especificados.					
Argentina.....	Kg	91	91	5.477	8.714
Estados Unidos.....	>	24.905.590	19.298.350	702.898.096	655.539.240
Grã-Bretanha.....	>	355.554	111.184	6.394.002	1.973.874
Suíça.....	>	5	—	4.417	—
Total.....	>	25.261.240	19.409.625	709.301.992	657.521.828
RESUMO POR CLASSE					
0000 - 0099 - CLASSE I - ANIMAIS VIVOS.....	Ton	2.926	6.522	12.591.129	21.698.490
0100 - 3999 - CLASSE II - MATÉRIAS PRIMAS.....	>	1.705.941	1.932.972	1.880.158.370	2.432.284.777
4000 - 4999 - CLASSE III - GÊNEROS ALIMENTÍCIOS..	>	1.121.925	1.378.158	1.055.779.567	1.687.384.729
5000 - 9999 - CLASSE IV - MANUFATURAS.....	>	472.183	524.045	3.213.211.698	3.855.778.808
TOTAL GERAL DA IMPORTAÇÃO.....	>	3.202.975	3.841.697	6.161.740.764	7.997.146.804

1943/1944

MERCADORIAS E PAÍSES DE DESTINO	UNIDADE	QUANTIDADE		VALOR A BORDO NO BRASIL (Cr\$)	
		1943	1944	1943	1944
		0000 - 0099 - CLASSE I - ANIMAIS VIVOS.....	Ton	186	74
0002 - Cães e gatos.					
Estados Unidos.....	Cabeça	1	—	500	—
Total.....	>	1	—	500	—
0049 - Aves.					
Bolívia.....	>	20	—	140	—
Total.....	>	20	—	140	—
0061 - Gado vacum.					
Argentina.....	>	—	57	—	88.622
Bolívia.....	>	37	34	11.000	30.340
Paraguai.....	>	—	20	—	16.000
Uruguai.....	>	214	2	48.765	10.000
Total.....	>	251	113	59.765	144.962
0063 - Gado cavalari.					
Bolívia.....	>	30	—	24.000	—
Paraguai.....	>	5	1	1.500	400
Guiana Francesa.....	>	2	—	2.400	—
Total.....	>	37	1	27.900	400
0065 - Gado muar.					
Bolívia.....	>	232	45	268.200	83.500
Paraguai.....	>	43	1	12.906	50
Total.....	>	275	46	221.106	83.550
0069 - Gado, n. e.					
Bolívia.....	>	1	—	600	—
Total.....	>	1	—	600	—
100 - 3999 - CLASSE II - MATÉRIAS PRIMAS.....	Ton	1.546.721	1.207.492	2.993.824.562	3.895.809.223
100 - C999 - DE ORIGEM ANIMAL.....	Kg	46.178.660	29.295.281	350.184.058	342.602.201
100 - 0199 - Cabelos e pêlos.....	>	359.583	443.458	17.191.909	19.391.954
119 - Cerdas.					
Estados Unidos.....	>	17.962	16.579	1.459.847	1.790.672
Grã-Bretanha.....	>	515	8.442	68.594	13.392
Uruguai.....	>	150	—	1.455	—
Total.....	>	18.627	25.021	1.529.896	1.804.064
129 - Crina ou cabelo animal.					
Argentina.....	>	16.516	—	465.685	—
Estados Unidos.....	>	121.346	231.222	6.418.787	11.405.706
Grã-Bretanha.....	>	201.574	186.282	8.617.253	6.153.699
Total.....	>	339.436	417.504	15.501.725	17.559.405
99 - Não especificados.					
Argentina.....	>	1.516	—	159.343	—
Estados Unidos.....	>	4	933	945	28.515
Total.....	>	1.520	933	160.288	28.515
00 - 0299 - Despojos animais.....		1.762.479	1.223.367	1.659.364	1.372.584
029 - Cascos ou unhas.					
Estados Unidos.....	>	—	22.053	—	17.940
Total.....	>	—	22.053	—	17.940
031 - Esponjas ordinárias (1).					
Bolívia.....	>	—	1	—	40
Total.....	>	—	1	—	40
068 - Ossos.					
Estados Unidos.....	>	1.706.514	1.188.297	1.582.798	1.147.949
Total.....	>	1.706.514	1.188.297	1.582.798	1.147.949
089 - Pontas ou chifres, n. e.					
Grã-Bretanha.....	>	—	4.910	—	3.685
Portugal.....	>	54.665	—	39.436	—
Total.....	>	54.665	4.910	39.436	3.685
099 - Não especificados.					
Estados Unidos.....	>	1.300	8.106	37.130	202.970
Total.....	>	1.300	8.106	37.130	202.970

(1) Classe aberta em 1944.

1943/1944

MERCADORIAS E PAÍSES DE DESTINO	UNIDADE	QUANTIDADE		VALOR A BORDO NO BRASIL (Cr\$)	
		1943	1944	1943	1944
0300 - 0399 - <i>Corpos grasos</i>	Kg	832.973	626.533	11.731.943	10.125.626
0310 - Cera de abelha.....					
Argentina.....	>	—	12.000	—	192.685
Estados Unidos.....	>	679.922	594.570	10.540.140	9.521.581
Grã-Bretanha.....	>	20.465	—	275.139	—
Suécia.....	>	—	8.426	—	163.542
Uruguai.....	>	2.034	2.000	32.142	36.601
Total.....	>	702.421	616.996	10.847.421	9.914.409
0334 - Lanolina.....					
Suécia.....	>	4.850	—	126.151	—
União Sul-Africana.....	>	3.857	—	154.035	—
Total.....	>	8.707	—	280.186	—
0337 - Sebo comum ou graxa.....					
Bolívia.....	>	206	—	600	—
Total.....	>	206	—	600	—
0338 - Sebo prensado branco (oleostearina).....					
Martinica.....	>	31.737	—	126.565	—
Total.....	>	31.737	—	126.565	—
0339 - Graxas sólidas ou semi-sólidas, n. e.....					
Bolívia.....	>	810	95	7.763	68
Espanha.....	>	5.000	—	72.500	—
Total.....	>	5.810	95	80.263	68
0359 - Óleos de peixes e de animais marinhos.....					
Bolívia.....	>	102	106	1.224	1.177
Estados Unidos.....	>	—	9.333	—	209.12
Guiana Francesa.....	>	—	3	—	24
Total.....	>	102	9.442	1.224	210.53
0363 - Óleo de mocotó.....					
Estados Unidos.....	>	83.990	—	395.684	—
Total.....	>	83.990	—	395.684	—
0500 - 0599 - <i>Pelas e couros em bruto</i>		27.224.745	18.954.915	183.461.519	176.865.86
0511 - Pelas de ariranha, arminho, castor, lontra, raposa e semelhantes em bruto.....					
Argentina.....	>	291	31	21.306	12.00
Chile.....	>	1	—	295	—
Estados Unidos.....	>	9.740	11.300	1.021.768	1.509.8
Uruguai.....	>	—	609	—	63.6
Total.....	>	10.032	11.940	1.043.369	1.585.5
0512 - Pelas de caetatu ou queixada, em bruto.....					
Argentina.....	>	32	—	332	—
Estados Unidos.....	>	378.690	470.487	14.646.616	21.234.2
Uruguai.....	>	—	1.610	—	50.6
Total.....	>	378.722	472.097	14.646.948	21.284.9
0513 - Pelas de capivara, em bruto.....					
Argentina.....	>	9.313	—	119.895	—
Estados Unidos.....	>	138.865	137.659	2.596.752	2.679.2
Uruguai.....	>	—	5.099	—	99.5
Total.....	>	148.178	142.758	2.716.647	2.778.8
0515 - Pelas de onça e semelhantes, em bruto.....					
Argentina.....	>	211	—	9.394	—
Estados Unidos.....	>	24.451	26.170	8.771.025	12.232.7
Grã-Bretanha.....	>	223	145	78.691	53.8
Uruguai.....	>	—	192	—	12.0
Total.....	>	24.888	26.507	8.859.110	12.293.2
0518 - Pelas de veado, em bruto.....					
Estados Unidos.....	>	240.950	292.020	3.354.642	4.744.0
Total.....	>	240.950	292.020	3.354.642	4.744.0
0519 - Pelas de animais selvagens, em bruto, n. e.....					
Argentina.....	>	12.924	171	327.909	39.0
Chile.....	>	—	81	—	18.0
Estados Unidos.....	>	61.465	44.855	3.699.570	3.022.0
Grã-Bretanha.....	>	15	306	466	11.0
Uruguai.....	>	—	1.693	—	40.0
Total.....	>	74.404	47.109	4.027.945	3.132.0

1943/1944

MERCADORIAS E PAÍSES DE DESTINO	UNIDADE	QUANTIDADE		VALOR A BORDO NO BRASIL (Cr\$)	
		1943	1944	1943	1944
0541 - Couros vacuns, salgados.					
Argentina.....	Kg	443.021	—	2.271.293	—
Estados Unidos.....	>	10.618.461	3.466.748	45.665.504	16.732.205
Grã-Bretanha.....	>	9.555.787	10.357.497	41.382.706	51.964.821
Total.....	>	20.617.269	13.824.245	89.319.503	68.697.026
0548 - Couros de porco, salgados.					
Estados Unidos.....	>	171.642	357.910	1.167.293	2.937.111
Total.....	>	171.642	357.910	1.167.293	2.937.111
0551 - Couros vacuns, secos.					
Estados Unidos.....	>	1.491.200	45.631	8.064.386	260.926
Grã-Bretanha.....	>	596.238	35.772	3.044.489	207.565
Portugal.....	>	—	149.529	—	1.247.430
Uruguai.....	>	39.576	—	143.863	—
Total.....	>	2.127.014	230.932	11.252.738	1.715.921
0562 - Peles de cabra, secas.					
Estados Unidos.....	>	1.244.018	1.269.949	24.330.996	28.903.658
Total.....	>	1.244.018	1.269.949	24.330.996	28.903.658
0566 - Peles de carneiro, secas.					
Argentina.....	>	12	3.122	115	13.079
Estados Unidos.....	>	873.766	727.310	12.422.508	13.149.786
Total.....	>	873.778	730.432	12.422.623	13.162.865
0568 - Couros de porco, secos.					
Equador.....	>	34	—	2.267	—
Estados Unidos.....	>	44.585	29.801	912.294	910.480
Uruguai.....	>	44	—	3.201	—
Total.....	>	44.663	29.801	917.762	910.480
0574 - Peles de cobra, jacaré, largato e semelhantes, em bruto.					
Argentina.....	>	—	3.477	—	36.992
Estados Unidos.....	>	592.128	291.432	7.903.250	10.821.820
Total.....	>	592.128	294.909	7.903.250	10.858.812
0589 - Peles de peixe, em bruto.					
Estados Unidos.....	>	1.682	25.881	7.173	109.104
Total.....	>	1.682	25.881	7.173	109.104
0591 - Aparas de couro em bruto.					
Estados Unidos.....	>	546.457	681.624	573.802	1.005.486
Grã-Bretanha.....	>	—	25.823	—	17.001
Total.....	>	546.457	707.447	573.802	1.022.487
0592 - Peles conservadas por picklage ou processo semelhante (1)					
Estados Unidos.....	>	—	93.615	—	794.484
Total.....	>	—	93.615	—	794.484
0599 - Peles e couros, em bruto, n. e.					
Estados Unidos.....	>	128.920	42.292	917.718	290.906
Grã-Bretanha.....	>	—	354.596	—	1.615.315
Guiana Francesa.....	>	—	475	—	23.055
Total.....	>	128.920	397.363	917.718	1.929.276
0600 - 0699 - Peles e couros preparados.....	>	10.883.721	5.298.296	122.495.862	123.828.202
0612 - Peles de caetetu ou quixada, preparadas.					
Estados Unidos.....	>	7.563	21.328	279.453	1.107.323
Total.....	>	7.563	21.328	279.453	1.107.323
0618 - Peles de veado, preparadas.					
Estados Unidos.....	>	751	6.000	10.087	97.557
Total.....	>	751	6.000	10.087	97.557
0619 - Peles de animais selvagens preparadas, n. e.					
Argentina.....	>	—	2.676	—	49.548
Estados Unidos.....	>	—	10.981	—	421.899
Total.....	>	—	13.657	—	471.447

(1) Classe aberta em 1944.

1943/1944

MERCADORIAS E PAÍSES DE DESTINO	UNIDADE	QUANTIDADE		VALOR A BORDO NO BRASIL (Cr\$)	
		1943	1944	1943	1944
0661 - Couros vacuns curtidos ou sola.					
Argentina.....	Kg	333	—	24.704	—
Bolívia.....	>	452	1.181	4.486	18.523
Estados Unidos.....	>	1.191.382	471.658	14.964.995	15.368.582
Grã-Bretanha.....	>	8.529.181	3.696.842	91.656.716	37.352.148
Peru.....	>	9.348	2.700	88.728	36.847
Congo Belga.....	>	8.182	—	164.399	—
Suécia.....	>	—	2	—	20
Venezuela.....	>	4.269	303	193.077	16.502
Trinidad.....	>	98.712	—	1.638.962	—
Guiana Inglesa.....	>	2.364	—	33.388	—
Guiana Holandesa.....	>	57.255	12.199	834.620	325.034
Guiana Francesa.....	>	2.206	10.357	13.708	153.926
Costa Rica.....	>	5.775	263	178.752	32.962
União Sul-Africana.....	>	3.926	6.095	232.137	162.354
Nicarágua.....	>	—	1.122	—	108.681
Panamá.....	>	570	—	40.243	—
Salvador.....	>	—	1.205	—	127.634
Camerum Francês.....	>	760	—	8.855	—
Congo Francês.....	>	—	100	—	2.028
Costa do Ouro.....	>	—	317	—	5.643
Honduras.....	>	—	254	—	14.870
Moçambique.....	>	—	2.018	—	26.744
Martinica.....	>	1.488	40.000	92.895	639.622
Nigéria.....	>	—	607	—	11.429
Total.....	>	9.916.203	4.247.223	110.170.665	54.403.049
0662 - Peles de cabra, preparadas.					
Estados Unidos.....	>	—	524	—	12.608
Venezuela.....	>	203	—	32.314	—
Costa Rica.....	>	—	530	—	62.553
União Sul-Africana.....	>	1.410	8.455	251.531	1.052.083
Nicarágua.....	>	—	24	—	4.892
Salvador.....	>	—	84	—	16.485
Total.....	>	1.613	9.617	283.845	1.148.621
0666 - Peles de carneiro, preparadas.					
Estados Unidos.....	>	—	82.032	—	1.383.390
Total.....	>	—	82.032	—	1.383.390
0668 - Couros de porco, curtidos.					
Argentina.....	>	839	1.131	65.347	119.258
Estados Unidos.....	>	54.094	610.391	3.697.618	45.909.398
Uruguai.....	>	—	129	—	9.580
União Sul-Africana.....	>	568	—	30.354	—
Total.....	>	55.501	611.651	3.793.319	46.038.236
0674 - Peles de cobra, jacaré, lagarto e semelhantes, preparadas.					
Estados Unidos.....	>	—	34.051	—	12.078.349
Total.....	>	—	34.051	—	12.078.349
0691 - Aparas de couro preparado.					
Estados Unidos.....	>	251.680	32.843	673.826	829.697
Total.....	>	251.680	32.843	673.826	829.697
0692 - Camurça, marroquin e semelhantes.					
Bolívia.....	>	13	—	3.510	—
Estados Unidos.....	>	—	190	—	2.824
Paraguai.....	>	10	—	1.440	—
Venezuela.....	>	—	109	—	24.155
União Sul-Africana.....	>	—	1.084	—	225.381
Costa do Ouro.....	>	—	140	—	2.211
Nigéria.....	>	—	3.102	—	54.021
Total.....	>	23	4.625	4.950	308.592
0693 - Vaqueta.					
Estados Unidos.....	>	—	44.620	—	1.536.924
Venezuela.....	>	1.352	—	88.837	—
Guiana Holandesa.....	>	846	972	57.429	81.570
Guiana Francesa.....	>	—	277	—	30.029
União Sul-Africana.....	>	3.529	1.666	231.587	159.157
Nicarágua.....	>	—	359	—	24.743
Martinica.....	>	—	3.059	—	268.833
Rodésia.....	>	711	—	35.163	—
Total.....	>	6.438	50.953	413.016	2.101.256
0694 - Crostas, quadros e raspas.					
Estados Unidos.....	>	19.792	62.863	70.344	488.443
Grã-Bretanha.....	>	90.400	42.342	47.499	22.247
Peru.....	>	1.073	—	5.765	—
Guiana Holandesa.....	>	—	1.304	—	18.480

1943/1944

MERCADORIAS E PAÍSES DE DESTINO	UNIDADE	QUANTIDADE		VALOR A BORDO NO BRASIL (Cr\$)	
		1943	1944	1943	1944
		Guiana Francesa.....	Kg	—	200
Costa Rica.....	>	1.411	—	24.462	—
União Sul-Africana.....	>	18.814	12.743	409.888	567.591
Total.....	>	131.490	119.452	557.958	1.100.201
0698 - Peles e couros tintos, engraxados, graneados ou não.					
Martinica.....	>	—	266	—	17.404
Total.....	>	—	266	—	17.404
0699 - Peles e couros, preparadas, n. e.					
Equador.....	>	52	—	11.104	—
Estados Unidos.....	>	472.074	60.024	5.161.976	2.476.993
Grã-Bretanha.....	>	25.121	—	291.853	—
Suécia.....	>	—	4	—	407
Guiana Holandesa.....	>	3.672	751	147.583	61.486
Guiana Francesa.....	>	260	1.344	20.941	97.990
Costa Rica.....	>	4.246	118	291.039	18.223
União Sul-Africana.....	>	2.375	416	59.672	48.502
Nicarágua.....	>	4.259	—	303.823	—
Salvador.....	>	400	—	20.752	—
Barbados.....	>	—	1.477	—	16.729
Martinica.....	>	—	464	—	22.750
Total.....	>	512.459	64.598	6.308.743	2.743.080
0700 - 0799 - Penas.....	>	1.656	75	50.762	12.729
0742 - Penas de ema.					
Portugal.....	Gramas	—	60.000	—	11.209
Total.....	>	—	60.000	—	11.209
0799 - Não especificadas.					
Estados Unidos.....	>	1.655.600	15.000	50.762	1.520
Total.....	>	1.655.600	15.000	50.762	1.520
0800 - 0899 - Outros produtos.....	Kg	5.113.503	2.748.637	13.592.699	11.005.189
0807 - Ossos calcinados em branco.					
Estados Unidos.....	>	—	48.235	—	44.255
Total.....	>	—	48.235	—	44.255
0809 - Adubos.					
Estados Unidos.....	>	2.018.737	651.229	2.664.284	1.402.843
Grã-Bretanha.....	>	1.643.532	1.124.417	1.351.732	2.816.005
Total.....	>	3.662.269	1.775.646	4.016.016	4.218.848
0861 - Cola de peixe.					
Grã-Bretanha.....	>	40.657	26.187	424.781	343.881
Guiana Francesa.....	>	—	100	—	700
Total.....	>	40.657	26.287	424.781	344.581
0862 - Cola, exclusive a de peixe.					
Argentina.....	>	168.541	40.841	725.748	205.646
Bolívia.....	>	43	60	391	490
Equador.....	>	9.000	—	43.954	—
Estados Unidos.....	>	387.998	416.950	1.640.317	2.260.158
Grã-Bretanha.....	>	—	20.996	—	291.223
Paraguai.....	>	4.000	—	25.388	—
Peru.....	>	—	5.000	—	20.313
Portugal.....	>	62.000	126.000	361.130	789.768
Uruguai.....	>	5.790	—	28.612	—
Guiana Holandesa.....	>	196	—	1.352	—
Marrocos.....	>	2.000	—	19.200	—
União Sul-Africana.....	>	451.752	210.664	2.635.052	1.080.450
Costa d'Ouro.....	>	—	2.230	—	11.830
Moçambique.....	>	—	600	—	9.733
Total.....	>	1.091.320	823.341	5.481.144	4.669.591
0882 - Bexigas natatórias de peixes.					
Grã-Bretanha.....	>	2.000	—	36.195	—
Total.....	>	2.000	—	36.195	—
0893 - Fel de boi.					
Estados Unidos.....	>	30.580	20.029	174.761	158.862
Total.....	>	30.580	20.029	174.761	158.862
0895 - Glândulas.					
Estados Unidos.....	>	67	20.879	21.157	131.911
Grã-Bretanha.....	>	76.726	—	735.696	—
Total.....	>	76.793	20.879	756.853	131.911

1943/1944

MERCADORIAS E PAÍSES DE DESTINO	UNIDADE	QUANTIDADE		VALOR A BORDO NO BRASIL (Cr\$)	
		1943	1944	1943	1944
0896 - Línguas, intestinos e outras vísceras.					
Bolívia.....	Kg	43	—	1.176	—
Estados Unidos.....	>	23.683	7.033	1.311.876	92.436
Grã-Bretanha.....	>	3.086	—	22.167	—
Portugal.....	>	7.149	8.160	551.079	545.485
Total.....	>	33.961	15.193	1.886.298	637.921
0899 - Não especificados.					
Estados Unidos.....	>	38.456	5.326	544.013	31.152
Grã-Bretanha.....	>	133.380	—	134.105	—
México.....	>	—	1.526	—	42.160
Peru.....	>	500	—	21.371	—
Portugal.....	>	1.997	3.100	85.336	95.277
Suíça.....	>	—	9.075	—	630.631
Venezuela.....	>	200	—	12.634	—
Guiana Holandesa.....	>	1.000	—	7.869	—
União Sul-Africana.....	>	390	—	11.323	—
Total.....	>	175.923	19.027	816.651	799.220
1000 - 1999 - DE ORIGEM VEGETAL.....	>	599.494.871	629.983.033	1.270.743.484	1.823.547.446
1000 - 1099 - <i>Vegetais próprios para medicina, indústria e outros usos</i>	>	18.405.212	31.316.658	81.987.882	168.588.710
1009 - Plantas vivas.					
Argentina.....	>	13.565	5.581	130.001	97.836
Bolívia.....	>	—	400	—	500
Chile.....	>	—	160	—	2.097
Estados Unidos.....	>	690	701	9.884	32.071
México.....	>	7	—	2.601	—
Uruguai.....	>	6.600	—	9.398	—
Venezuela.....	>	8	25	1.953	3.765
Total.....	>	20.870	6.867	153.837	136.269
1032 - Fumo em corda.					
Argentina.....	>	—	4	—	10
Bolívia.....	>	2.490	13.586	20.131	243.528
Peru.....	>	—	10.392	—	85.434
Portugal.....	>	2.143	—	40.170	—
Suécia.....	>	201.945	—	1.321.160	—
Uruguai.....	>	817.937	1.145.738	3.470.983	5.326.869
Total.....	>	1.024.515	1.169.720	4.852.444	5.655.841
1033 - Fumo em folhas.					
Argentina.....	>	5.149.207	4.844.505	20.642.708	27.695.101
Bolívia.....	>	2.260	60	45.080	720
Chile.....	>	1.457	—	3.778	—
Estados Unidos.....	>	—	536.113	—	3.377.054
Grã-Bretanha.....	>	6	153.837	100	590.421
Espanha.....	>	6.689.466	16.977.121	20.050.910	82.227.166
Paraguai.....	>	143.769	—	588.907	—
Peru.....	>	—	168	—	1.540
Portugal.....	>	30.031	5.753	124.785	55.511
Canárias.....	>	21.397	—	70.491	—
Suécia.....	>	2.546.690	831.782	13.239.874	8.078.811
Suíça.....	>	512.811	1.058.687	2.020.798	6.137.000
Uruguai.....	>	852.119	1.566.282	2.998.394	9.531.081
Egito.....	>	6.712	—	83.020	—
Gibraltar.....	>	110.114	83.659	717.889	315.071
Marrocos.....	>	—	2.637.528	—	10.928.651
Açores.....	>	13.994	1.386	46.800	4.631
Total.....	>	16.020.033	28.696.881	60.633.534	148.942.781
1044 - Fólhas de jaborandi.					
Argentina.....	>	5.000	5.000	20.234	16.741
Estados Unidos.....	>	86.160	30.041	157.102	46.791
Grã-Bretanha.....	>	30.070	50.001	45.345	102.551
Portugal.....	>	300	—	900	—
Total.....	>	121.530	85.042	223.581	166.083
1057 - Piretro.					
Argentina.....	>	300.353	50.000	2.623.897	485.421
Colômbia.....	>	3.000	—	79.015	—
Estados Unidos.....	>	268.690	936.497	2.190.939	6.013.611
Paraguai.....	>	1.603	—	22.374	—
Uruguai.....	>	34.069	—	348.984	—
Total.....	>	607.715	986.497	5.265.209	6.499.032
1064 - Ipecaçuanha.					
Estados Unidos.....	>	26.441	9.938	2.759.805	1.351.111
Grã-Bretanha.....	>	35.374	23.789	4.000.513	3.725.361
União Sul-Africana.....	>	250	—	53.839	—
Total.....	>	62.065	33.727	6.814.157	5.076.472

1943/1944

MERCADORIAS E PAÍSES DE DESTINO	UNIDADE	QUANTIDADE		VALOR A BORDO NO BRASIL (Cr\$)	
		1943	1944	1943	1944
081 - Araróba em pó					
Estados Unidos.....	Kg	123	1.788	3.305	43.171
Grã-Bretanha.....	>	3.348	7.185	38.136	106.438
Total.....	>	3.471	8.973	41.441	149.609
087 - Timbó em pó.					
Estados Unidos.....	>	470.551	258.725	3.835.582	1.509.572
Total.....	>	470.551	258.725	3.835.582	1.509.572
089 - Cascas, fôlhas e semelhantes, para medicina, n. e.					
Argentina.....	>	2.485	6.270	13.937	56.613
Bolívia.....	>	48	—	1.714	—
Chile.....	>	—	1.247	—	14.177
Colômbia.....	>	—	60	—	3.000
Estados Unidos.....	>	—	30.150	—	41.976
Grã-Bretanha.....	>	700	—	1.550	—
Portugal.....	>	350	—	1.606	—
Uruguai.....	>	—	3.750	—	1.310
Guiana Francesa.....	>	—	1	—	100
Total.....	>	3.583	41.478	18.807	117.176
1099 - Não especificados.					
Argentina.....	>	10.779	12.165	148.890	98.634
Chile.....	>	—	200	—	2.489
Estados Unidos.....	>	—	14.374	—	204.495
Portugal.....	>	100	—	400	—
Marrocos.....	>	—	2.000	—	29.960
União Sul-Africana.....	>	—	9	—	300
Total.....	>	10.879	28.748	149.290	335.878
1100 - 1199 - Caules não lenhosos.....	>	85	1.313	278	7.894
1119 - Cana da Índia, bambú e semelhantes.					
Estados Unidos.....	>	85	1.313	278	7.894
Total.....	>	85	1.313	278	7.894
1200 - 1299 - Fibras e matérias filamentosas, exclusive as têxteis.		7.787.874	11.161.338	25.805.140	39.398.429
1201 - Caroiá em fio.					
Argentina.....	>	50.097	100.000	122.428	54.652
Estados Unidos.....	>	—	100.000	—	368.051
Paraguai.....	>	—	5.000	—	47.996
Total.....	>	50.097	205.000	122.428	470.699
1226 - Piaçava.					
Argentina.....	>	87.600	142.700	372.751	582.277
Chile.....	>	—	500	—	3.777
Colômbia.....	>	—	3.000	—	23.902
Estados Unidos.....	>	1.296.209	524.314	4.897.652	2.465.730
Grã-Bretanha.....	>	1.017.354	2.163.542	3.654.762	7.952.534
Portugal.....	>	591.520	452.039	2.690.454	2.025.398
Suécia.....	>	178.010	175.750	895.466	942.350
Uruguai.....	>	47.275	68.080	223.577	326.093
Irlanda.....	>	35.871	81.566	155.193	418.117
Total.....	>	3.253.839	3.611.491	12.889.855	14.740.178
1228 - Tucum.					
Argentina.....	>	479	—	4.456	—
Portugal.....	>	—	2.500	—	106.030
Total.....	>	479	2.500	4.456	106.030
1246 - Paina.					
Argentina.....	>	44.700	31.523	188.049	153.230
Chile.....	>	2.117	—	11.220	—
Colômbia.....	>	400	—	5.579	—
Estados Unidos.....	>	76.936	388.454	347.393	1.671.954
Grã-Bretanha.....	>	25.142	—	147.133	—
Espanha.....	>	—	90.661	—	836.808
Portugal.....	>	—	30.953	—	252.907
Suécia.....	>	15.000	55.400	72.521	274.576
Venezuela.....	>	—	1.932	—	11.159
União Sul-Africana.....	>	33.000	—	216.197	—
Total.....	>	197.325	598.953	988.092	3.202.634
1291 - Caroiá.					
Argentina.....	>	2.075.652	5.426.290	5.456.571	16.746.720
Chile.....	>	49.511	—	259.959	—
Estados Unidos.....	>	1.175.576	440.143	3.955.166	1.037.336
Grã-Bretanha.....	>	—	214	—	773
Espanha.....	>	—	6	—	25
Portugal.....	>	6.000	2.000	11.559	7.522
Uruguai.....	>	180.353	527.372	451.042	1.935.185
Total.....	>	3.487.092	6.396.025	10.134.297	19.747.561

1943/1944

MERCADORIAS E PAÍSES DE DESTINO	UNIDADE	QUANTIDADE		VALOR A BORDO NO BRASIL (Cr\$)	
		1943	1944	1943	1944
1259 - Não especificadas.					
Argentina.....	Kg	790.622	259.174	1.611.818	1.015.337
Estados Unidos.....		420	100	22.295	11.674
Portugal.....		8.000	8.000	31.899	35.952
Uruguai.....		—	80.080	—	68.164
União Sul-Africana.....		—	15	—	200
Total.....		799.042	347.369	1.666.012	1.131.327
1300 - 1399 - <i>Corpos grasos</i>		37.606.299	46.147.956	376.586.969	511.617.645
1312 - Cêra de carnaúba.					
Argentina.....		11.210	23.030	350.579	787.468
Chile.....		11.810	36.111	321.859	1.093.074
Colômbia.....		960	810	35.499	25.877
Equador.....		315	—	13.790	—
Estados Unidos.....		8.287.915	9.488.403	208.510.605	252.528.859
Grã-Bretanha.....		573.459	1.016.997	12.929.339	26.992.019
Espanha.....		8.000	24.259	347.023	855.630
México.....		10.075	—	325.510	—
Peru.....		6.400	26.270	175.150	786.747
Portugal.....		12.616	41.744	429.807	1.390.581
Canadá.....		17.080	53.107	456.642	1.554.308
Índia.....		1.980	4.545	56.907	126.082
Nova Zelândia.....		—	44.560	—	1.208.568
Suécia.....		22.993	94.526	725.147	2.817.273
Uruguai.....		2.120	4.800	71.927	160.232
Venezuela.....		1.000	—	28.565	—
Austrália.....		5.040	48.935	141.328	1.334.893
União Sul-Africana.....		71.514	221.375	2.062.484	6.528.478
Irlanda.....		—	1.000	—	31.492
Rodésia.....		1.170	—	45.875	—
Total.....		9.045.657	11.130.472	227.027.436	298.221.581
1318 - Cêra de ouricuri.					
Argentina.....		47.384	37.310	927.366	766.078
Chile.....		4.505	13.655	90.111	345.795
Colômbia.....		1.504	750	40.135	22.020
Estados Unidos.....		1.260.054	1.192.434	22.554.453	21.552.138
Grã-Bretanha.....		249.669	224.290	4.315.639	4.093.026
Espanha.....		—	31.000	—	742.604
México.....		—	1	—	21
Peru.....		2.040	2.500	39.556	60.045
Canadá.....		—	1	—	21
Uruguai.....		—	3.775	—	84.031
Austrália.....		5.040	—	92.886	—
União Sul-Africana.....		24.744	73.800	461.634	1.386.127
Irlanda.....		—	10.000	—	248.214
Rodésia.....		—	500	—	13.754
Total.....		1.594.940	1.590.016	28.521.780	29.313.874
1319 - Cêras, n. e.					
Argentina.....		13.820	30.020	76.920	187.497
Bolívia.....		95	—	1.120	—
Grã-Bretanha.....		10.160	—	97.508	—
Uruguai.....		—	1.590	—	30.574
Total.....		24.075	31.610	175.548	218.071
1331 - Manteiga de cacau.					
Argentina.....		—	10.460	—	88.826
Chile.....		240	16.000	3.604	160.483
Colômbia.....		5.500	17.040	62.173	152.404
Estados Unidos.....		—	5.024.281	—	38.191.522
Peru.....		11.060	131.950	121.329	1.279.438
Suécia.....		585.000	1.170.010	5.794.020	10.314.712
Suíça.....		600.560	575.090	5.653.512	4.701.223
União Sul-Africana.....		698.182	329.918	6.214.247	2.758.017
Irlanda.....		365.760	951.560	3.388.103	7.291.749
Total.....		2.266.302	8.226.309	21.236.988	64.638.374
1340 - 1369 - <i>Oleos vegetais</i>		24.062.607	24.667.794	96.506.877	115.907.624
1344 - Óleo de linhaça.					
Bolívia.....		1.209	308	9.666	3.210
Peru.....		—	100	—	1.320
Guiana Francesa.....		450	—	4.550	—
Total.....		1.659	408	14.216	4.530
1345 - Óleo de oiticica.					
Argentina.....		5.000	—	71.665	—
Chile.....		1.581	4.000	20.897	50.770
Estados Unidos.....		721.107	6.325.584	6.109.518	39.653.841
Portugal.....		—	10.000	—	173.028
Suécia.....		10.099	—	166.427	—
Uruguai.....		4.000	6.639	77.107	97.753

1943/1944

MERCADORIAS E PAÍSES DE DESTINO	UNIDADE	QUANTIDADE		VALOR A BORDO NO BRASIL (Cr\$)	
		1943	1944	1943	1944
		União Sul-Africana.....	Kg	30.021	47.278
Martinica.....	>	200.168	—	1.141.462	—
Total.....	>	971.976	6.393.501	8.001.574	40.570.884
360 - Óleo de an-di-roba.					
Peru.....	>	1.000	—	7.000	—
Total.....	>	1.000	—	7.000	—
361 - Óleo de babaçu.					
Estados Unidos.....	>	357.356	400.000	1.421.718	1.597.413
Martinica.....	>	—	40.000	—	298.600
Total.....	>	357.356	440.000	1.421.718	1.896.013
362 - Óleo de caroço de algodão.					
Argentina.....	>	2.655	—	13.275	—
Bolívia.....	>	4.000	—	24.740	—
Estados Unidos.....	>	299.939	901.882	1.050.392	3.233.583
Grã-Bretanha.....	>	9.086.577	7.387.848	34.028.861	28.443.187
Guiana Francesa.....	>	106.000	70.560	683.700	490.525
Antilhas Holandesas.....	>	—	183.464	—	1.626.663
Martinica.....	>	43.615	—	261.614	—
Total.....	>	9.542.786	8.543.754	36.062.582	33.793.958
363 - Óleo de côco.					
Argentina.....	>	5.050	61.690	33.451	491.074
Peru.....	>	5.000	1.397	46.776	13.917
Uruguai.....	>	—	55.000	—	456.892
Martinica.....	>	—	169.900	—	1.080.000
Total.....	>	10.050	287.987	80.227	2.041.883
365 - Óleo de copafba.					
Argentina.....	>	50	68	795	2.021
Estados Unidos.....	>	36.449	35.605	470.516	661.510
Total.....	>	36.499	35.673	471.311	663.531
366 - Óleo de cumaru.					
Estados Unidos.....	>	—	21.500	—	365.478
Total.....	>	—	21.500	—	365.478
367 - Óleo de mamona, palma-cristi ou ricino.					
Argentina.....	>	—	201.793	—	723.660
Bolívia.....	>	1.478	—	9.138	—
Estados Unidos.....	>	12.573.371	7.060.126	46.462.326	26.287.526
Grã-Bretanha.....	>	—	355.336	—	1.390.161
Canadá.....	>	—	50.095	—	200.058
Suécia.....	>	—	100.000	—	526.110
Uruguai.....	>	8.000	32.465	42.929	185.588
Trinidad.....	>	11.700	4.884	120.133	26.870
Guiana Inglesa.....	>	—	2.278	—	14.883
Guiana Holandesa.....	>	18.500	5.868	119.797	39.653
Barbados.....	>	15.725	15.212	82.178	83.691
Martinica.....	>	—	38.400	—	107.042
Maurícia.....	>	—	49.980	—	302.586
Total.....	>	12.628.774	7.916.437	46.836.501	29.887.828
369 - Óleos fixos líquidos, n. e.					
Argentina.....	>	312.009	117.014	2.009.970	867.745
Bolívia.....	>	226	—	1.177	—
Chile.....	>	450	—	4.424	—
Estados Unidos.....	>	60.494	863.514	723.908	5.315.081
Grã-Bretanha.....	>	—	25.002	—	305.533
Peru.....	>	5.000	21.988	27.319	166.915
Suécia.....	>	134.328	—	844.950	—
Uruguai.....	>	—	1.016	—	28.245
Total.....	>	512.507	1.028.534	3.611.748	6.683.519
383 - Estearina ou margarina de algodão.					
União Sul-Africana.....	>	—	1.000	—	9.642
Total.....	>	—	1.000	—	9.642
387 - Sebo de murumuru.					
Estados Unidos.....	>	480.479	368.158	2.526.040	2.357.146
Total.....	>	480.479	368.158	2.526.040	2.357.146
388 - Sebo ucuúba.					
Peru.....	>	22.039	—	132.300	—
Martinica.....	>	110.200	132.597	460.000	651.333
Total.....	>	132.239	132.597	592.300	651.333

1943/1944

MERCADORIAS E PAÍSES DE DESTINO	UNIDADE	QUANTIDADE		VALOR A BORDO NO BRASIL (Cr\$)	
		1943	1944	1943	1944
1500 - 1599 - <i>Madeiras</i>	Kg	320.610.845	343.873.104	276.575.559	413.310.37
1503 - Ipê.					
Argentina.....	>	890.162	807.639	264.225	109.91
Uruguai.....	>	585.414	594.594	131.835	348.81
Total.....	>	1.475.576	1.402.233	396.060	458.72
1504 - Massaranduba.					
Estados Unidos.....	>	—	3.000	—	25.20
Portugal.....	>	105.033	259.981	139.633	143.90
Uruguai.....	>	—	27.435	—	27.71
Total.....	>	105.033	290.416	139.633	196.90
1507 - Peroba.					
Argentina.....	>	16.225	89.809	16.377	63.07
Bolívia.....	>	20.600	19.400	40.375	36.00
Grã-Bretanha.....	>	3.029.321	2.557.678	1.524.819	1.424.09
Total.....	>	3.066.146	2.666.887	1.581.571	1.523.10
1512 - Canela.					
Argentina.....	>	404.200	114.760	262.276	56.48
Uruguai.....	>	38.053	603.415	13.673	410.20
União Sul-Africana.....	>	—	245.352	—	411.11
Total.....	>	442.253	963.527	275.949	877.80
1514 - Imbuia.					
Argentina.....	>	33.490	1.394	19.711	36.20
Portugal.....	>	—	350	—	3
Uruguai.....	>	—	16.325	—	121.50
União Sul-Africana.....	>	379.238	1.264.115	407.134	2.253.90
Total.....	>	412.728	1.282.184	426.845	2.412.11
1515 - Itaúba.					
Portugal.....	>	298.147	248.070	66.785	59.50
Total.....	>	298.147	248.070	66.785	59.50
1516 - Louro vermelho.					
Argentina.....	>	—	202.813	—	66.20
Uruguai.....	>	—	361.805	—	355.50
Total.....	>	—	564.618	—	421.60
1521 - Cabriúva.					
Argentina.....	>	373.380	233.396	258.862	64.10
Uruguai.....	>	179.700	554.709	64.037	334.00
Total.....	>	553.080	788.105	322.899	398.10
1522 - Jacarandá.					
Argentina.....	>	—	405	—	7.00
Estados Unidos.....	>	372.968	421.329	313.028	459.10
Grã-Bretanha.....	>	97.150	21.350	84.881	23.00
Portugal.....	>	215.793	50.000	87.222	214.00
Total.....	>	685.911	493.084	485.131	704.00
1523 - Macacaúba.					
Portugal.....	>	14.470	142.885	5.662	70.00
Total.....	>	14.470	142.885	5.662	70.00
1524 - Pau Brasil.					
Estados Unidos.....	>	5.080	—	8.361	—
Total.....	>	5.080	—	8.361	—
1527 - Sucupira.					
Portugal.....	>	4.418	31.889	1.729	18.00
Total.....	>	4.418	31.889	1.729	18.00
1530 - Bagaçu.					
Argentina.....	>	36.232	35.836	11.685	15.00
Uruguai.....	>	—	200.500	—	61.20
Total.....	>	36.232	236.336	11.685	76.20
1531 - Cedro.					
Argentina.....	>	12.321.541	9.577.023	8.538.301	4.425.30
Bolívia.....	>	8.000	800	6.212	4.00
Uruguai.....	>	2.548.135	5.710.755	1.241.790	4.261.20
Total.....	>	14.877.676	15.288.578	9.786.303	8.691.30

1943/1944

MERCADORIAS E PAÍSES DE DESTINO	UNIDADE	QUANTIDADE		VALOR A BORDO NO BRASIL (Cr\$)	
		1943	1944	1943	1944
1533 - Guajuvira.					
Uruguai.....	Kg	72.300	230.050	32.150	125.587
Total.....	>	72.300	230.050	32.150	125.587
1534 - Jequitibá.					
Argentina.....	>	200.000	—	40.000	—
Grã-Bretanha.....	>	1.467.771	799.420	911.405	538.900
Total.....	>	1.667.771	799.420	951.405	538.900
1536 - Gonçalo-Alves.					
Estados Unidos.....	>	63.650	—	36.180	—
Total.....	>	63.650	—	36.180	—
1538 - Pau-rosa.					
Argentina.....	>	8.996	—	9.246	—
Estados Unidos.....	>	5.080	—	8.361	—
Uruguai.....	>	125.232	—	15.892	—
Total.....	>	139.308	—	33.499	—
1541 - Guano.					
Estados Unidos.....	>	2.789.331	6.983.432	2.629.048	5.484.976
Total.....	>	2.789.331	6.983.432	2.629.048	5.484.976
1546 - Pinho.					
Argentina.....	>	216.361.209	224.616.292	165.202.597	275.651.789
Bolívia.....	>	27.700	38.320	46.320	62.450
Chile.....	>	—	18.549	—	27.244
Estados Unidos.....	>	260	—	500	—
Grã-Bretanha.....	>	15.718.700	25.334.020	12.142.419	22.609.982
Uruguai.....	>	35.578.165	30.457.644	26.885.965	32.597.226
Egito.....	>	—	1.918.872	—	3.190.891
União Sul-Africana.....	>	4.123.245	159.540	4.184.927	175.835
Antilhas Holandesas.....	>	39.676	12.341	34.375	36.257
Falkland.....	>	212.085	—	209.685	—
Total.....	>	272.061.040	282.555.578	208.706.788	334.351.674
1572 - Dormentes.					
Uruguai.....	Um	—	3.630	—	61.031
Total.....	>	—	3.630	—	61.031
1581 - Madeiras de cedro, compensadas.					
Argentina.....	Kg	4.810	20.703	9.578	94.925
Uruguai.....	>	11.100	5.960	32.582	17.138
Total.....	>	15.910	26.663	42.160	112.063
1584 - Madeiras de imbuia compensadas.					
Argentina.....	>	—	1.498	—	44.354
Uruguai.....	>	—	19.172	—	177.035
União Sul-Africana.....	>	5.070	70.446	13.850	161.779
Total.....	>	5.070	91.116	13.850	383.168
1585 - Madeiras de lei, compensadas.					
Argentina.....	>	58.148	27.285	145.999	111.663
Bolívia.....	>	1.800	—	2.087	—
Grã-Bretanha.....	>	392.882	—	190.868	—
Uruguai.....	>	—	162.500	—	83.734
Total.....	>	452.830	189.785	338.954	195.397
1586 - Madeiras de pinho, compensadas.					
Argentina.....	>	6.173.583	8.637.253	17.822.260	27.146.475
Bolívia.....	>	29.163	7.279	125.613	19.473
Chile.....	>	48.463	108.706	159.581	372.783
Cuba.....	>	—	2.067	—	13.005
Estados Unidos.....	>	720	—	3.390	—
Grã-Bretanha.....	>	7.242.353	4.826.347	24.311.808	14.918.384
Peru.....	>	—	2.267	—	13.039
Uruguai.....	>	604.074	873.344	1.701.749	2.536.220
Egito.....	>	—	67.582	—	262.587
Guiana Holandesa.....	>	30.627	—	93.555	—
União Sul-Africana.....	>	430.937	252.417	1.676.545	1.147.333
Irlanda.....	>	28.778	58.140	180.891	363.258
Antilhas Holandesas.....	>	50.841	98.555	148.810	274.685
Falkland.....	>	8.874	—	41.550	—
Rodésia.....	>	16.624	—	128.614	—
Total.....	>	14.665.037	14.933.957	46.394.366	47.067.252
1589 - Madeiras compensadas, n. e.					
Argentina.....	>	225.962	172.714	609.767	540.086
Chile.....	>	38.112	—	126.316	—

1943/1944

MERCADORIAS E PAÍSES DE DESTINO	UNIDADE	QUANTIDADE		VALOR A BORDO NO BRASIL (Cr\$)	
		1943	1944	1943	1944
Estados Unidos.....	Kg	—	800	—	1.266
Grã-Bretanha.....	>	—	26.421	—	98.400
Portugal.....	>	133.819	—	67.442	—
Uruguai.....	>	1.143	30.197	1.939	84.511
Total.....	>	399.036	230.132	805.464	724.266
1590 - Madeiras em achas (lenha).					
Argentina.....	>	75.000	—	15.064	—
Estados Unidos.....	>	20.000	—	2.500	—
Total.....	>	95.000	—	17.564	—
1591 - Madeiras em bruto.					
Argentina.....	>	659.358	5.463.524	373.899	3.267.566
Bolívia.....	>	540	—	1.140	—
Estados Unidos.....	>	—	330.379	—	320.656
Grã-Bretanha.....	>	104.800	—	52.285	—
Espanha.....	>	—	300	—	500
Paraguai.....	>	350.000	—	50.000	—
Uruguai.....	>	718.552	1.210.547	359.644	658.866
União Sul-Africana.....	>	60.000	—	51.858	—
Total.....	>	1.893.250	7.004.750	888.826	4.247.590
1599 - Não especificadas.					
Argentina.....	>	2.363.730	2.838.851	1.168.955	1.538.046
Bolívia.....	>	24.239	61.765	29.872	235.162
Chile.....	>	—	3.000	—	13.341
Colômbia.....	>	—	67.966	—	246.502
Estados Unidos.....	>	86.921	543.990	72.314	564.616
Grã-Bretanha.....	>	—	836.534	—	603.087
Paraguai.....	>	—	350.000	—	50.000
Portugal.....	>	7.289	223.090	4.670	163.056
Uruguai.....	>	1.832.383	1.172.707	900.881	694.296
Total.....	>	4.314.562	6.097.903	2.176.692	4.108.106
1600 - 1699 - Sementes, bagas, grãos, frutos e semelhantes.....	>	184.205.494	155.352.709	274.262.937	211.592.509
1600 - 1679 - Frutos oleaginosos.....	>	184.200.197	155.306.386	274.212.837	211.344.752
1508 - Ouricuri.					
Estados Unidos.....	>	2.911.073	—	6.089.374	—
Venezuela.....	>	360.100	—	1.564.624	—
Total.....	>	3.271.173	—	7.653.998	—
1611 - Babaçu.					
Estados Unidos.....	>	16.377.465	6.780.160	38.023.201	15.862.856
Espanha.....	>	5.000.000	—	11.751.249	—
Venezuela.....	>	370.000	—	1.319.291	—
Total.....	>	21.747.465	6.780.160	51.093.741	15.862.856
1615 - Murumuru					
Estados Unidos.....	>	204.000	400.040	252.042	522.070
Total.....	>	204.000	400.040	252.042	522.070
1618 - Tucum.					
Estados Unidos.....	>	610.000	1.279.933	821.979	2.236.184
Total.....	>	610.000	1.279.933	821.979	2.236.184
1640 - Amendoim.					
Bolívia.....	>	700	200	1.090	470
Chile.....	>	48.563	121.030	95.122	266.841
Trinidad.....	>	124.592	58.726	314.371	139.265
Guiana Inglesa.....	>	—	21.044	—	68.000
Guiana Francesa.....	>	1.050	—	1.575	—
Antilhas Holandesas.....	>	—	3.743	—	8.971
Total.....	>	174.905	204.743	412.158	483.550
1647 - Sésamo ou gergelim.					
Argentina.....	>	300	1.200	1.132	8.159
Chile.....	>	1.773.531	—	4.413.973	—
Estados Unidos.....	>	369.698	—	780.118	—
Venezuela.....	>	—	147.000	—	461.422
Total.....	>	2.143.529	148.200	5.195.223	469.581
1663 - Castanhas-do-pará, com casca.					
Argentina.....	>	226.570	729.296	613.600	2.634.465
Suíça.....	>	—	110.000	—	335.034
Uruguai.....	>	5.000	3.000	14.478	11.040
União Sul-Africana.....	>	1.438	26.767	7.385	178.669
Total.....	>	233.008	869.063	635.463	3.159.208

1943/1944

MERCADORIAS E PAÍSES DE DESTINO	UNIDADE	QUANTIDADE		VALOR A BORDO NO BRASIL (Cr\$)	
		1943	1944	1943	1944
		1665 - Oiticica.			
Estados Unidos.....	Kg	—	54.026	—	436.894
Total.....	>	—	54.026	—	436.894
1666 - Cumaru.					
Argentina.....	>	970	500	14.612	7.974
Estados Unidos.....	>	—	2.500	—	48.920
Portugal.....	>	200	—	3.600	—
União Sul-Africana.....	>	—	165	—	4.077
Total.....	>	1.170	3.165	18.212	60.971
1667 - Mamona, palma-cristi ou feíco.					
Chile.....	>	—	100.000	—	167.824
Estados Unidos.....	>	146.566.600	142.156.383	195.330.002	183.430.072
Grã-Bretanha.....	>	9.118.459	3.142.031	12.596.222	4.010.812
Espanha.....	>	—	10	—	60
Uruguai.....	>	—	78.000	—	112.892
Total.....	>	155.685.059	145.476.424	207.926.224	187.721.660
1671 - Caroa.					
Argentina.....	>	—	51.613	—	98.769
Total.....	>	—	51.613	—	98.769
1677 - Germens de trigo.					
Estados Unidos.....	>	101.600	—	132.375	—
Total.....	>	101.600	—	132.375	—
1678 - Urucum.					
Argentina.....	>	15.288	9.563	26.394	33.119
Chile.....	>	2.000	—	3.000	—
Portugal.....	>	11.000	—	42.028	—
Suécia.....	>	—	5.000	—	15.893
Total.....	>	28.288	14.563	71.422	49.012
1679 - Outros frutos e sementes oleaginosas, n. e.					
Argentina.....	>	—	21.200	—	203.061
Estados Unidos.....	>	—	1.020	—	16.350
Uruguai.....	>	—	2.236	—	24.586
Total.....	>	—	24.456	—	243.997
1699 - Sementes, bagas, grãos, frutos e semelhantes, n. e.					
Argentina.....	>	1.200	—	3.360	—
Bolívia.....	>	579	50	7.223	60
Estados Unidos.....	>	208	25.023	18.720	179.363
Peru.....	>	—	130	—	1.579
Portugal.....	>	120	20.000	1.800	60.651
Uruguai.....	>	—	1.000	—	5.692
Venezuela.....	>	3.005	—	15.188	—
Guiana Inglesa.....	>	—	120	—	412
União Sul-Africana.....	>	185	—	3.809	—
Total.....	>	5.297	46.323	50.100	247.757
800 - 1899 - Outros produtos.....	>	30.361.161	40.683.223	223.197.511	411.546.982
807 - Resíduos.					
Argentina.....	>	948	1.372	2.811	6.854
Total.....	>	948	1.372	2.811	6.854
814 - Amido ou fécula de mandioca (Povilho).					
Argentina.....	>	12.000	24.000	17.897	14.789
Bolívia.....	>	100	250	140	550
Estados Unidos.....	>	9.482.537	6.296.514	17.240.531	12.104.378
Grã-Bretanha.....	>	650.290	—	627.108	—
Espanha.....	>	399.360	1.331.000	820.692	2.813.046
Paraguai.....	>	1.000	—	4.132	—
Canadá.....	>	—	96.480	—	196.461
União Sul-Africana.....	>	—	13.000	—	41.971
Total.....	>	10.545.287	7.761.244	18.710.500	15.171.195
1819 - Amidos ou féculas amiláceas, n. e.					
Estados Unidos.....	>	508.000	—	928.059	—
Grã-Bretanha.....	>	1.997.165	9.895.061	2.926.628	15.554.517
Espanha.....	>	—	170.950	—	533.323
Portugal.....	>	—	10.000	—	30.264
Nigéria.....	>	2.697	119	15.070	412
Sierra Leone.....	>	1.100	—	6.435	—
Total.....	>	2.508.962	10.076.130	3.876.192	16.118.516

1943/1944

MERCADORIAS E PAÍSES DE DESTINO	UNIDADE	QUANTIDADE		VALOR A BORDO NO BRASIL (Cr\$)	
		1943	1944	1943	1944
1820 - 1849 - Borracha.....	Kg	14.574.644	21.192.582	189.057.323	365.838.658
1821 - Latex, Borracha líquida ou seringa. Estados Unidos.....	>	203.861	272.680	1.206.128	3.385.854
Total.....	>	203.861	272.680	1.206.128	3.385.854
1822 - Borracha fina. Estados Unidos.....	>	4.467.663	9.253.147	67.542.548	180.436.985
Total.....	>	4.467.663	9.253.147	67.542.548	180.436.985
1823 - Borracha fina crepe. Estados Unidos.....	>	2.395.727	570.500	43.295.717	12.713.135
Total.....	>	2.395.727	570.500	43.295.717	12.713.135
1824 - Borracha entre fina. Estados Unidos.....	>	45.640	444.338	782.972	10.790.166
Total.....	>	45.640	444.338	782.972	10.790.166
1825 - Sernambi. Estados Unidos.....	>	626.375	2.409.187	7.303.414	40.763.342
Total.....	>	626.375	2.409.187	7.303.414	40.763.342
1826 - Sernambi crepe. Estados Unidos.....	>	622.069	403.197	10.520.413	7.979.146
Total.....	>	622.069	403.197	10.520.413	7.979.146
1827 - Caucho. Estados Unidos.....	>	186.060	282.795	2.708.895	5.939.902
Total.....	>	186.060	282.795	2.708.895	5.939.902
1828 - Sernambi e caucho. Estados Unidos.....	>	94.126	142.580	1.527.827	2.696.946
Total.....	>	94.126	142.580	1.527.827	2.696.946
1829 - Borracha, n. e. Estados Unidos.....	>	141.911	2.827.768	2.123.546	50.523.143
Grã-Bretanha.....	>	—	50.000	—	944.905
Total.....	>	141.911	2.877.768	2.123.546	51.468.048
1841 - Chile. Estados Unidos.....	>	—	60.328	—	565.841
Total.....	>	—	60.328	—	565.841
1842 - Borracha coquirana. Estados Unidos.....	>	246.792	371.830	2.235.160	3.640.654
Grã-Bretanha.....	>	643.740	29.000	5.872.939	299.497
Suécia.....	>	—	30.000	—	368.533
Total.....	>	890.532	430.830	8.108.099	4.308.684
1843 - Guta-percha. Estados Unidos.....	>	—	38.681	—	674.840
Total.....	>	—	38.681	—	674.840
1844 - Borracha maniçoba. Estados Unidos.....	>	1.379.539	1.308.823	15.797.048	20.143.983
Total.....	>	1.379.539	1.308.823	15.797.048	20.143.983
1845 - Borracha mangabeira. Estados Unidos.....	>	296.058	104.352	3.028.302	1.441.068
Total.....	>	296.058	104.352	3.028.302	1.441.068
1846 - Borracha massaranduba. Estados Unidos.....	>	943.194	717.004	11.288.615	7.751.760
Grã-Bretanha.....	>	277.943	129.420	3.388.527	2.367.783
Total.....	>	1.221.137	846.424	14.677.142	10.119.543
1848 - Borracha sorva. Estados Unidos.....	>	2.003.946	1.746.952	10.435.272	12.411.163
Total.....	>	2.003.946	1.746.952	10.435.272	12.411.163

1943/1944

MERCADORIAS E PAÍSES DE DESTINO	UNIDADE	QUANTIDADE		VALOR A BORDO NO BRASIL (Cr\$)	
		1943	1944	1943	1944
150 - 1859 - Outras gomas, resinas e bálsamos.....	Kg	283.378	554.567	4.256.636	12.125.891
151 - Goma arábica (1).					
Bolívia.....	>	—	8	—	70
Paraguai.....	>	—	300	—	2.239
Peru.....	>	—	875	—	5.300
Guiana francesa.....	>	—	20	—	600
Total.....	>	—	1.203	—	8.209
152 - Copal.					
Argentina.....	>	7.100	26.880	208.357	159.541
Total.....	>	7.100	26.880	208.357	159.541
153 - Jatobá.					
Argentina.....	>	39.300	82.253	126.287	445.229
Colômbia.....	>	500	—	6.380	—
Estados Unidos.....	>	38.050	—	233.287	—
Espanha.....	>	10.000	7.000	47.209	49.420
Suécia.....	>	20.968	—	291.588	—
Uruguai.....	>	—	4.060	—	47.524
Total.....	>	108.818	93.313	704.751	542.173
154 - Jutaicaica.					
Argentina.....	>	20.394	87.754	128.104	664.489
Paraguai.....	>	—	3.000	—	27.037
Suécia.....	>	10.000	—	96.387	—
Uruguai.....	>	1.040	—	9.176	—
Total.....	>	31.434	90.754	233.667	691.526
155 - Goma-laca.					
Argentina.....	>	17.600	107.710	316.413	4.271.534
Bolívia.....	>	47	—	2.180	—
Chile.....	>	10.000	—	203.100	—
Colômbia.....	>	29.300	—	1.066.190	—
Cuba.....	>	—	400	—	16.192
Equador.....	>	14.150	—	486.576	—
Espanha.....	>	1.250	15.000	27.719	621.596
Paraguai.....	>	450	1.200	20.357	58.355
Peru.....	>	13.500	2.050	470.284	85.220
Portugal.....	>	—	3.500	—	163.621
Suécia.....	>	—	5.000	—	148.900
Venezuela.....	>	4.300	—	172.457	—
Guiana francesa.....	>	—	6	—	468
Nicarágua.....	>	—	2.000	—	91.409
Panamá.....	>	—	1.000	—	39.262
Haiti.....	>	9	—	481	—
Salvador.....	>	—	1.000	—	51.092
Angola.....	>	—	1.000	—	36.691
Moçambique.....	>	1.300	690	40.063	35.008
Martinica.....	>	—	2.250	—	55.600
Total.....	>	91.906	142.806	2.805.820	5.674.948
159 - Gomas, resinas e bálsamos naturais, n. e.					
Argentina.....	>	400	137.120	3.364	4.110.099
Bolívia.....	>	—	1	—	21
Equador.....	>	2.000	—	88.713	—
Estados Unidos.....	>	8.080	17.256	23.166	62.543
Grã-Bretanha.....	>	30.000	—	83.196	—
Espanha.....	>	—	39.250	—	667.325
Paraguai.....	>	599	—	6.819	—
Peru.....	>	800	—	28.063	—
Congo Belga.....	>	33	484	528	7.335
Uruguai.....	>	—	1.000	—	31.942
Venezuela.....	>	—	1.500	—	49.029
Marrocos.....	>	—	3.000	—	121.200
União Sul-Africana.....	>	1.008	—	23.950	—
Panamá.....	>	1.200	—	46.242	—
Total.....	>	44.120	199.611	304.041	5.049.494
171 - Dextrina.					
Argentina.....	>	34.889	15.853	77.018	56.248
Colômbia.....	>	15.000	—	64.293	—
Peru.....	>	35.892	3.000	111.397	8.575
Uruguai.....	>	17.700	4.020	43.687	12.979
Total.....	>	103.481	22.873	296.395	77.802
193 - Glicose de Milho.					
Colômbia.....	>	16.969	—	64.399	—
Estados Unidos.....	>	699.882	499.458	1.533.234	1.027.142
Suíça.....	>	433.057	554.366	760.423	1.112.499

(1) — Classe aberta em 1944.

1943/1944

MERCADORIAS E PAÍSES DE DESTINO	UNIDADE	QUANTIDADE		VALOR A BORDO NO BRASIL (Cr\$)	
		1943	1944	1943	1944
Egito.....	Kg	99.639	—	448.161	—
Irlança.....	>	154.876	—	595.604	—
Moçambique.....	>	24.617	—	118.526	—
Rodésia.....	>	29.937	—	169.664	—
Total.....	>	1.458.977	1.053.824	3.690.011	2.139.641
1894 - Guaraná.					
Argentina.....	>	200	—	33.789	—
Bolívia.....	>	931	—	25.781	—
Estados Unidos.....	>	199	500	5.300	15.257
Portugal.....	>	—	120	—	5.040
Total.....	>	1.330	620	64.870	20.297
1895 - Glicoses.					
Índia.....	>	273.062	—	1.352.122	—
Suíça.....	>	191.922	20.000	332.094	47.996
Irlanda.....	>	415.644	—	1.530.445	—
Total.....	>	880.628	20.000	3.214.661	47.996
1896 - Mel de fumo.					
Uruguai.....	>	3.525	—	27.762	—
Total.....	>	3.525	—	27.762	—
1899 - Não especificados.					
Bolívia.....	>	1	11	350	132
Total.....	>	1	11	350	132
1900 - 1999 - <i>Matérias primas e preparações não classificadas para as indústrias</i>	>	517.901	1.446.732	12.327.208	67.484.899
1909 - Carvões.					
Chile.....	>	75	1.960	300	14.912
Estados Unidos.....	>	—	1.200	—	250
Peru.....	>	60	—	108	—
Total.....	>	135	3.160	408	15.162
1922 - Álcool.					
Bolívia.....	Litro	170	73	401	308
Colômbia.....	>	2.712	—	8.310	—
Total.....	>	2.882	73	8.711	308
1950 - Amidos solúveis para a indústria têxtil.					
Estados Unidos.....	Kg	199.040	—	354.644	—
Grã-Bretanha.....	>	—	199.980	—	317.724
Suíça.....	>	—	5.020	—	10.271
Total.....	>	199.040	205.000	354.644	327.995
1963 - Extrato de quebracho.					
Portugal.....	>	28.000	—	75.245	—
Total.....	>	28.000	—	75.245	—
1970 - Essências de frutas cítricas.					
Argentina.....	>	275	2.195	83.551	230.519
Bolívia.....	>	75	640	13.416	42.256
Chile.....	>	60	624	10.423	58.169
Estados Unidos.....	>	10.575	230.804	384.791	8.330.046
Peru.....	>	151	380	10.593	66.902
Portugal.....	>	100	—	16.320	—
Canadá.....	>	—	1.000	—	130.053
Suécia.....	>	—	300	—	49.288
Uruguai.....	>	20	—	1.000	—
Venezuela.....	>	305	—	16.062	—
Guiana Holandesa.....	>	21	—	2.774	—
União Sul-Africana.....	>	6.722	12.165	1.145.196	1.705.978
Total.....	>	18.304	248.108	1.684.126	10.613.211
1971 - Essência de pau-rosa.					
Argentina.....	>	67	617	17.060	90.570
Estados Unidos.....	>	—	305.577	—	37.863.854
México.....	>	—	1	—	216
Peru.....	>	30	—	4.345	—
Portugal.....	>	200	—	35.520	—
União Sul-Africana.....	>	34	113	9.810	22.088
Total.....	>	331	306.308	66.735	37.976.728
1973 - Essências para perfumaria, n. e.					
Argentina.....	>	1.136	138	335.915	43.920
Chile.....	>	75	108	6.204	25.682
Estados Unidos.....	>	—	317	—	222.088

1943/1944

MERCADORIAS E PAÍSES DE DESTINO	UNIDADE	QUANTIDADE		VALOR A BORDO NO BRASIL (Cr\$)	
		1943	1944	1943	1944
		Peru.....	Kg	40	3
União Sul-Africana.....	>	272	—	14.901	—
Total.....	>	1.523	566	361.514	292.768
979 - Matérias primas e preparações para perfumaria, n. e.					
Estados Unidos.....	>	8.032	—	127.630	—
União Sul-Africana.....	>	150	—	25.038	—
Total.....	>	8.182	—	152.668	—
993 - Outras essências.					
Argentina.....	>	4.697	3.926	679.616	716.218
Bolívia.....	>	3	119	1.460	7.919
Chile.....	>	—	594	—	137.398
Estados Unidos.....	>	214.985	429.376	7.616.035	11.903.071
Grã-Bretanha.....	>	3.832	4.584	88.812	85.729
Espanha.....	>	—	256	—	47.258
Peru.....	>	744	30	40.528	8.293
Portugal.....	>	196	330	51.818	51.078
Canadá.....	>	—	227	—	39.016
Suécia.....	>	—	1.000	—	185.370
Uruguai.....	>	60	236	11.799	46.883
Venezuela.....	>	90	—	4.746	—
Guiana Francesa.....	>	—	12	—	5.177
União Sul-Africana.....	>	3.225	7.569	794.820	1.706.844
Irlanda.....	>	—	48	—	8.927
Guadalupe.....	>	—	65	—	36.977
Total.....	>	227.832	448.372	9.289.634	14.986.158
999 - Não especificadas.					
Argentina.....	>	15.840	164.877	108.662	3.109.020
Bolívia.....	>	268	96	2.702	5.888
Chile.....	>	2.000	—	16.800	—
Equador.....	>	4.560	—	45.834	—
Estados Unidos.....	>	—	42	—	40
Grã-Bretanha.....	>	15	—	100	—
Peru.....	>	525	—	5.864	—
Uruguai.....	>	—	40.130	—	63.665
Venezuela.....	>	7.448	—	67.253	—
Guiana Holandesa.....	>	580	—	8.930	—
União Sul-Africana.....	>	1.012	—	77.378	—
Martinica.....	>	—	30.000	—	93.956
Total.....	>	32.248	235.145	333.523	3.272.569
00 - 2999 - DE ORIGEM MINERAL.....		784.891.003	408.858.997	770.950.307	676.127.074
00 - 2099 - Pedras e terras.....		6.344.880	11.774.176	346.938.632	329.804.975
29 - Areias ou sílicas, n. e.					
Estados Unidos.....	>	37	—	200	—
Total.....	>	37	—	200	—
33 - Caulim.					
Argentina.....	>	1.049.309	664.582	386.039	317.495
Uruguai.....	>	4.000	20.000	8.990	14.733
Total.....	>	1.053.309	684.582	395.029	332.228
38 - Argilas refratárias.					
Argentina.....	>	1.425.712	305.560	837.762	251.423
Estados Unidos.....	>	—	85.000	—	50.206
Uruguai.....	>	7.000	—	23.945	—
Total.....	>	1.432.712	390.560	861.707	301.629
39 - Argilas, n. e.					
Argentina.....	>	—	33.522	—	14.585
Chile.....	>	35.000	—	21.009	—
Estados Unidos.....	>	128.000	50.000	78.831	29.453
Paraguai.....	>	—	10.000	—	4.768
Uruguai.....	>	—	1.500	—	2.133
Total.....	>	163.000	95.022	99.840	50.939
45 - Quartzos ou cristal de rocha.					
Argentina.....	>	4.291	—	264.789	—
Estados Unidos.....	>	1.539.201	863.142	222.286.891	151.938.805
Grã-Bretanha.....	>	867.623	258.892	102.169.150	128.174.819
Total.....	>	2.411.115	1.122.034	324.720.830	280.113.624
53 - Granito ou cantaria.					
Argentina.....	>	114.354	739.467	53.255	328.650
Estados Unidos.....	>	55.000	—	15.297	—
Canadá.....	>	54.804	—	14.458	—
Venezuela.....	>	10.169	—	30.402	—
Total.....	>	234.327	739.467	113.412	328.650

1943/1944

MERCADORIAS E PAÍSES DE DESTINO	UNIDADE	QUANTIDADE		VALOR A BORDO NO BRASIL (Cr\$)	
		1943	1944	1943	1944
2057 - Mármore.					
Argentina.....	Kg	53.350	15.200	61.651	13.38
Venezuela.....	>	—	8.720	—	36.92
Total.....	>	53.350	23.920	61.651	50.31
2067 - Gis ou greca, preparada para qualquer fim.					
Bolívia.....	>	—	4	—	3
Chile.....	>	542	500	3.30	2.05
Colômbia.....	>	2	—	60	—
Congo Belga.....	>	—	432	—	1.99
Uruguai.....	>	2.250	1.758	12.920	6.97
Total.....	>	2.794	2.694	16.280	11.04
2070 - Ágata.					
Estados Unidos.....	>	4.028	16.000	33.711	253.80
Grã-Bretanha.....	>	3.000	—	39.533	—
Total.....	>	7.028	16.000	73.244	253.80
2079 - Pedras, n. e.					
Argentina.....	>	55.246	—	18.754	—
Bolívia.....	>	—	110.000	—	5.25
Estados Unidos.....	>	—	1.446	—	79.16
Total.....	>	55.246	111.446	18.754	84.41
2085 - Gêso em bruto (1).					
Bolívia.....	>	—	292	—	42
Total.....	>	—	292	—	42
2095 - Grafite ou plumbagina.					
Argentina.....	>	14.645	193.517	94.170	992.78
Bolívia.....	>	10	31	140	22
Grã-Bretanha.....	>	—	5.000	—	15.21
Uruguai.....	>	3.974	—	25.633	—
Total.....	>	18.629	198.548	119.943	1.008.21
2097 - Mica ou malacacheta.					
Estados Unidos.....	>	597.643	682.325	14.475.080	30.620.71
Grã-Bretanha.....	>	198.287	228.241	5.850.972	15.396.98
Índia.....	>	—	30.090	—	315.91
Total.....	>	795.930	940.656	20.326.052	46.333.56
2098 - Sal para uso industrial.					
Bolívia.....	>	9.308	—	6.016	—
Uruguai.....	>	—	7.247.600	—	699.94
Total.....	>	9.308	7.247.600	6.016	699.94
2099 - Não especificadas.					
Argentina.....	>	—	70.949	—	121.70
Bolívia.....	>	305	102.165	936	8.8
Chile.....	>	1.790	—	24.699	—
Estados Unidos.....	>	100.000	20.000	74.316	11.8
Paraguai.....	>	—	500	—	4.2
Portugal.....	>	1.000	2.741	17.000	82.4
Uruguai.....	>	5.000	—	8.723	—
Martinica.....	>	—	5.000	—	7.0
Total.....	>	108.095	201.355	125.674	236.1
2100 - 2199 - Minerais preciosos, semi-preciosos e raros.....	>	582	849	208.533.732	192.124.0
2120 - Prata em bruto.					
Portugal.....	Gramas	163.638	165.000	78.546	70.9
Total.....	>	163.638	165.000	78.546	70.9
2129 - Prata, n. e.					
Portugal.....	>	—	160.000	—	90.4
Total.....	>	—	160.000	—	90.4
2162 - Diamantes.					
Chile.....	>	6	10	98.896	122.4
Colômbia.....	>	—	19	—	330.5
Estados Unidos.....	>	38.899	37.170	174.509.829	142.057.7
Grã-Bretanha.....	>	11	8	51.063	30.3
México.....	>	522	1.095	7.345.550	13.528.3
Peru.....	>	—	1	—	36.9
Canadá.....	>	13	77	173.900	1.494.8
Uruguai.....	>	—	28	—	374.4

(1) — Classe aberta em 1944.

1943/1944

MERCADORIAS E PAÍSES DE DESTINO	UNIDADE	QUANTIDADE		VALOR A BORDO NO BRASIL (Cr\$)	
		1943	1944	1943	1944
Guatemala.....	Grama	1	—	10.343	—
Panamá.....	>	5	29	88.405	689.506
Total.....	>	39.457	38.437	182.277.986	158.665.732
2169 - Pedras preciosas, n. e.					
Colômbia.....	>	11	—	517	—
Estados Unidos.....	>	67	—	57.490	—
Sulça.....	>	2	—	641	—
Total.....	>	80	—	58.648	—
2170 - Ágatas.					
Cuba.....	>	—	1	—	9
Estados Unidos.....	>	—	19.224	—	261.184
Peru.....	>	—	1	—	24
Total.....	>	—	19.226	—	261.217
2171 - Águas marinhas.					
Argentina.....	>	—	195	—	45.238
Bolívia.....	>	6	99	1.092	3.471
Chile.....	>	101	359	29.604	87.816
Colômbia.....	>	200	701	52.183	175.063
Cuba.....	>	815	1.515	108.143	260.993
Estados Unidos.....	>	27.496	62.453	4.226.729	9.611.363
México.....	>	1.216	3.555	214.416	657.031
Peru.....	>	519	556	132.042	113.981
Pôrto Rico.....	>	—	1	—	81
Canadá.....	>	42	649	16.067	200.927
Sulça.....	>	17	—	2.763	—
Uruguai.....	>	11	333	5.325	32.398
Venezuela.....	>	1.050	1.943	180.048	332.714
Costa Rica.....	>	—	9	—	5.287
Guatemala.....	>	60	11	45.881	6.960
Antilhas Holandesas.....	>	—	70	—	8.354
Panamá.....	>	206	408	45.429	37.224
Total.....	>	31.739	72.857	5.059.722	11.578.901
2172 - Ametistas.					
Argentina.....	>	—	40	—	2.617
Bolívia.....	>	2	41	225	1.327
Chile.....	>	58	23	4.240	1.535
Colômbia.....	>	121	343	7.249	34.674
Cuba.....	>	1.770	2.909	87.919	134.367
Estados Unidos.....	>	132.666	120.568	6.783.196	5.632.751
México.....	>	868	2.273	75.116	108.204
Peru.....	>	5	191	490	10.001
Pôrto Rico.....	>	—	1	—	44
Canadá.....	>	594	3.094	39.985	209.532
Sulça.....	>	21	—	1.605	—
Uruguai.....	>	39	148	5.657	5.511
Venezuela.....	>	398	824	19.486	56.353
Costa Rica.....	>	—	16	—	1.301
Guatemala.....	>	37	—	3.651	—
Antilhas Holandesas.....	>	—	151	—	7.491
Panamá.....	>	114	453	10.660	18.359
Total.....	>	136.693	121.075	7.039.479	6.224.047
2173 - Granadas.					
Cuba.....	>	—	15	—	1.326
Estados Unidos.....	>	754	31.854	39.519	1.845.997
México.....	>	23	164	1.104	9.619
Peru.....	>	4	—	269	—
Canadá.....	>	—	137	—	11.385
Venezuela.....	>	—	7	—	1.441
Panamá.....	>	—	0	—	23
Total.....	>	781	32.177	40.892	1.869.791
2175 - Topázios.					
Argentina.....	>	—	44	—	1.785
Bolívia.....	>	—	199	—	4.194
Chile.....	>	—	4	—	248
Colômbia.....	>	—	611	—	13.833
Cuba.....	>	142	2.084	7.913	136.274
Estados Unidos.....	>	2.917	12.376	206.865	785.333
México.....	>	62	5.709	3.468	348.837
Peru.....	>	—	325	—	7.759
Pôrto Rico.....	>	—	3	—	97
Canadá.....	>	39	576	2.211	55.166
Uruguai.....	>	—	99	—	4.892
Venezuela.....	>	3	37	388	4.013
Antilhas Holandesas.....	>	—	5	—	1.506
Total.....	>	3.163	22.072	220.845	1.363.937

1943/1944

MERCADORIAS E PAÍSES DE DESTINO	UNIDADE	QUANTIDADE		VALOR A BORDO NO BRASIL (Cr\$)	
		1943	1944	1943	1944
2176 - Turmalinas.					
Argentina.....	Gramas	—	32	—	2.302
Bolívia.....	>	2	43	256	724
Chile.....	>	10	6	2.108	1.431
Colômbia.....	>	49	86	3.135	1.639
Cuba.....	>	—	30	—	6.054
Estados Unidos.....	>	585	8.798	169.985	739.431
México.....	>	17	193	14.770	28.856
Peru.....	>	75	80	5.555	5.398
Canadá.....	>	14	166	7.396	57.868
Uruguai.....	>	—	96	—	4.800
Venezuela.....	>	55	3	6.427	276
Guatemala.....	>	3	1	1.720	269
Panamá.....	>	26	58	10.207	8.718
Total.....	>	836	9.592	221.559	857.766
2178 - Citrinos.					
Argentina.....	>	—	190	—	7.158
Bolívia.....	>	6	231	334	2.552
Chile.....	>	79	191	4.644	10.018
Colômbia.....	>	136	938	4.490	14.912
Cuba.....	>	2.985	1.768	95.158	64.921
Estados Unidos.....	>	191.664	121.495	7.201.685	4.939.668
México.....	>	3.537	3.355	104.361	147.203
Peru.....	>	64	539	4.197	21.242
Pôrto Rico.....	>	—	2	—	80
Canadá.....	>	572	3.298	33.716	145.600
Suíça.....	>	99	—	3.067	—
Uruguai.....	>	233	4.287	18.479	53.732
Venezuela.....	>	1.003	705	23.216	20.646
Costa Rica.....	>	—	19	—	796
Guatemala.....	>	51	—	3.375	—
Antilhas Holandesas.....	>	—	193	—	5.952
Panamá.....	>	72	354	2.404	16.050
Total.....	>	200.501	137.565	7.499.126	5.450.530
2179 - Pedras semi-preciosas, n. e.					
Argentina.....	>	—	1.375	—	56.759
Bolívia.....	>	—	58	—	1.457
Chile.....	>	4	34	396	2.915
Colômbia.....	>	—	161	—	4.760
Cuba.....	>	—	87	—	10.269
Estados Unidos.....	>	1.518	55.679	179.211	1.775.181
México.....	>	6	82	1.070	15.066
Peru.....	>	13	209	2.471	13.843
Pôrto Rico.....	>	—	1	—	16
Canadá.....	>	—	93	—	13.608
Uruguai.....	>	—	58	—	4.320
Venezuela.....	>	41	415	6.564	30.537
Antilhas Holandesas.....	>	—	9	—	687
Panamá.....	>	—	776	—	7.492
Total.....	>	1.582	59.037	189.712	1.936.910
2191 - Carbonados.					
Estados Unidos.....	>	3.899	2.159	5.847.217	3.753.870
Total.....	>	3.899	2.159	5.847.217	3.753.870
2200 - 2299 - Minérios metálicos.	Kg	698.584.106	370.383.987	156.891.318	119.521.250
2201 - Bauxita.					
Argentina.....	>	159.000	1.249.700	87.446	507.467
Chile.....	>	—	30.000	—	15.583
Estados Unidos.....	>	14.765.415	—	2.289.448	—
Grã-Bretanha.....	>	61.136.017	1.699.202	9.462.381	242.588
Uruguai.....	>	700.800	—	259.778	—
Total.....	>	76.761.232	2.978.902	12.099.053	765.638
2219 - Minérios de cromo.					
Estados Unidos.....	>	7.813.040	4.720.780	2.063.400	1.591.025
Total.....	>	7.813.040	4.720.780	2.063.400	1.591.025
2243 - Hematita.					
Grã-Bretanha.....	>	13.919.200	122.903.344	1.349.450	11.066.602
Total.....	>	13.919.200	122.903.344	1.349.450	11.066.602
2245 - Magnetita e outros óxidos de ferro.					
Argentina.....	>	5.000	147	21.568	150
Bolívia.....	>	—	15	—	75
Total.....	>	5.000	162	21.568	225

1943/1944

MERCADORIAS E PAÍSES DE DESTINO	UNIDADE	QUANTIDADE		VALOR A BORDO NO BRASIL (Cr\$)	
		1943	1944	1943	1944
2249 - Minérios de ferro, n. e.					
Estados Unidos.....	Kg	7.511.000	2.506.000	489.445	441.328
Grã-Bretanha.....	>	293.856.150	80.388.932	22.953.818	7.241.819
Canadá.....	>	7.511.000	—	495.249	—
Total.....	>	308.878.150	82.894.932	23.938.512	7.683.147
2259 - Minérios de manganês.					
Estados Unidos.....	>	275.551.800	146.782.500	67.665.202	35.197.505
Uruguai.....	>	—	200.000	—	100.000
Total.....	>	275.551.800	146.982.500	67.665.202	35.297.505
2269 - Minérios de níquel.					
Estados Unidos.....	>	502.005	—	362.586	—
Total.....	>	502.005	—	362.586	—
2274 - Ilmenita e areia de ferro titânico.					
Estados Unidos.....	>	—	2.500.000	—	438.853
Total.....	>	—	2.500.000	—	438.853
2277 - Rutilo.					
Argentina.....	>	—	20.150	—	50.375
Estados Unidos.....	>	4.556.489	1.543.857	8.284.113	3.078.022
Total.....	>	4.556.489	1.564.007	8.284.113	3.128.397
2281 - Areias monazíticas.					
Argentina.....	>	—	3.000	—	4.180
Estados Unidos.....	>	1.550.000	—	1.290.893	—
Total.....	>	1.550.000	3.000	1.290.893	4.180
2286 - Zircônio.					
Estados Unidos.....	>	4.920.510	2.117.190	2.428.654	1.018.984
Grã-Bretanha.....	>	—	35.000	—	40.698
Total.....	>	4.920.510	2.152.190	2.428.654	1.059.682
2288 - Tantalita.					
Estados Unidos.....	>	180.816	201.000	6.043.017	12.576.320
Total.....	>	180.816	201.000	6.043.017	12.576.320
290 - Berilo.					
Estados Unidos.....	>	2.027.411	1.184.690	2.156.247	2.972.809
Total.....	>	2.027.411	1.184.690	2.156.247	2.972.809
298 - Minérios de volfrâmio.					
Estados Unidos.....	>	1.167.397	1.989.166	28.492.178	42.645.919
Total.....	>	1.167.397	1.989.166	28.492.178	42.645.919
299 - Não especificados.					
Bolívia.....	>	10	—	2.000	—
Estados Unidos.....	>	751.046	4.264	694.445	55.937
Grã-Bretanha.....	>	—	305.050	—	235.011
Total.....	>	751.056	309.314	696.445	290.948
300 - 2399 - Combustíveis, óleos e matérias betuminosas.....	>	57.279.161	16.747.109	8.169.680	2.436.725
321 - Carvão de pedra.					
Argentina.....	>	41.877.000	13.320.000	5.991.923	1.883.963
Estados Unidos.....	>	5.959	—	600	—
Uruguai.....	>	15.393.200	3.420.000	2.160.823	512.700
Total.....	>	57.276.159	16.740.000	8.153.346	2.396.663
330 - Alcatrão em bruto.					
Chile.....	>	—	7.080	—	40.000
Total.....	>	—	7.080	—	40.000
339 - Produtos de destilação do carvão, n. e.					
Bolívia.....	>	3.002	29	16.334	62
Total.....	>	3.002	29	16.334	62
400 - 2499 - Ferro e aço.....	>	21.151.691	8.523.310	46.059.908	28.312.822
409 - Ferro fundido ou gusa.					
Argentina.....	>	17.858.115	4.241.675	28.296.133	6.553.116
Bolívia.....	>	31	96	378	1.000
Uruguai.....	>	100.000	—	157.931	—
Total.....	>	17.958.146	4.241.771	28.454.442	6.554.116

1943/1944

MERCADORIAS, E PAÍSES DE DESTINO	UNIDADE	QUANTIDADE		VALOR A BORDO NO BRASIL (Cr\$)	
		1943	1944	1943	1944
2411 - Ferro em barras, vergalhões e verguinhas.					
Argentina.....	Kg	662.410	1.653.500	1.694.299	4.076.324
Bolívia.....	>	599	3.755	3.879	27.161
Estados Unidos.....	>	—	150	—	504
Total.....	>	663.009	1.657.405	1.698.178	4.103.989
2415 - Ferro em lâminas ou placas.					
Bolívia.....	>	12	567	45	4.94
Total.....	>	12	567	45	4.94
2420 - Ferro manganês:					
Argentina.....	>	1.585.500	1.228.000	8.847.083	6.308.79
Uruguai.....	>	15.000	—	82.253	—
Total.....	>	1.600.500	1.228.000	8.929.336	6.308.79
2421 - Ferro níquel.					
Argentina.....	>	—	53.676	—	711.78
Total.....	>	—	53.676	—	711.78
2422 - Ferro silício.					
Argentina.....	>	914.311	501.100	6.883.057	4.152.69
Chile.....	>	156	—	1.726	—
Uruguai.....	>	8.000	7.000	52.024	64.10
Total.....	>	922.467	508.100	6.936.807	4.216.80
2431 - Aço em barras, vergalhões e verguinhas.					
Bolívia.....	>	319	—	4.999	—
Total.....	>	319	—	4.999	—
2433 - Aço em tiras.					
Argentina.....	>	—	185.386	—	1.253.97
Total.....	>	—	185.386	—	1.253.97
2490 - Cantoneiras, tês e semelhantes.					
Bolívia.....	>	12	17	111	21
Total.....	>	12	17	111	21
2499 - Não especificados.					
Argentina.....	>	—	647.304	—	5.140.20
Bolívia.....	>	7.159	1.084	34.190	17.99
Peru.....	>	67	—	1.800	—
Total.....	>	7.226	648.388	35.990	5.158.20
2500 - 2599 - Outros metais de uso corrente.....	>	1.200	1.536	12.900	153.45
2509 - Chumbo.					
Bolívia.....	>	1.200	—	12.900	—
Total.....	>	1.200	—	12.900	—
2519 - Estanho (1).					
Bolívia.....	>	—	13	—	81
Guiana Holandesa.....	>	—	1.300	—	147.10
Total.....	>	—	1.313	—	147.92
2569 - Latão e outras ligas de cobre.					
Bolívia.....	>	—	223	—	2.53
Total.....	>	—	223	—	2.53
2700 - 2799 - Metalóides e vários metais.....	>	851	1.158	8.334	66.87
2797 - Metalóides e vários metais em resíduos e retalhos.					
Bolívia.....	>	72	—	970	—
Total.....	>	72	—	970	—
2799 - Não especificados.					
Bolívia.....	>	729	755	5.864	3.27
Guiana Francesa.....	>	50	403	1.500	63.59
Total.....	>	779	1.158	7.364	66.87
2800 - 2899 - Outros produtos.....	>	1.015.522	1.013.279	895.169	1.086.70
2823 - Cinzas de ourivezaria.					
Grã-Bretanha.....	>	—	1.202	—	255.00
Total.....	>	—	1.202	—	255.00

(1) Classe aberta em 1944.

1943/1944

MERCADORIAS E PAÍSES DE DESTINO	UNIDADE	QUANTIDADE		VALOR A BORDO NO BRASIL (Cr\$)	
		1943	1944	1943	1944
2850 - Cal.					
Bolívia.....	Kg	9.500	67.500	3.775	41.400
Colômbia.....		360	—	420	—
Total.....		9.860	67.500	4.195	41.400
2856 - Cimento portland, comum.					
Bolívia.....		701.199	844.517	524.473	673.058
Colômbia.....		1.690	—	1.980	—
Estados Unidos.....		60	—	500	—
Peru.....		269.150	—	334.686	—
Guiana Holandesa.....		1.063	—	1.874	—
Guiana Francesa.....		—	100.000	—	117.000
Sierra Leone.....		21.250	—	13.711	—
Ascensão.....		11.250	—	13.750	—
Total.....		1.005.662	944.517	890.974	790.058
2899 - Não especificados (1).					
Bolívia.....		—	60	—	250
Total.....		—	60	—	250
2900 - 2999 - <i>Matérias primas e preparações não classificadas para as indústrias.</i>		513.010	413.593	3.440.634	2.623.213
2910 - Azul-ultramar.					
Argentina.....		238.500	226.475	1.239.244	1.414.389
Bolívia.....		13.144	93	148.332	812
Chile.....		149.510	28.750	1.339.651	241.043
Colômbia.....		49	—	690	—
Equador.....		—	1.100	—	10.251
Paraguai.....		4.450	12.500	35.859	111.451
Peru.....		26.875	38.050	251.403	222.064
Uruguai.....		2.000	20.000	13.864	133.570
Venezuela.....		1.000	—	7.924	—
Guiana Holandesa.....		480	475	5.728	4.605
União Sul-Africana.....		50.000	25.000	337.386	186.465
Total.....		486.008	352.443	3.380.081	2.324.650
2914 - Côres metálicas em pó (purpurinas ou bronzes-côres).					
Martinica.....		—	25.875	—	232.894
Total.....		—	25.875	—	232.894
2916 - Negro de fumo ou pó de sapato.					
Guiana Holandesa.....		1.000	—	3.216	—
Guiana Francesa.....		—	50	—	100
Total.....		1.000	50	3.216	100
2919 - Côres ou corantes, n. e.					
Bolívia.....		1.009	148	11.230	782
Peru.....		—	1.500	—	13.300
Total.....		1.009	1.648	11.230	14.082
2988 - Terras coloridas.					
Bolívia.....		173	489	1.102	1.660
Chile.....		1.000	—	6.649	—
Equador.....		2.500	3.000	9.461	4.488
Uruguai.....		6.000	3.588	5.999	5.222
Guiana Holandesa.....		2.500	5.500	3.153	16.252
Antilhas Holandesas.....		12.820	20.610	19.743	21.855
Total.....		24.993	33.187	46.107	49.477
2999 - Não especificadas (1).					
Bolívia.....		—	390	—	2.010
Total.....		—	390	—	2.010
3000 - 3399 - TÊXTEIS.....		115.641.513	138.206.070	584.802.774	877.712.469
3000 - 3199 - <i>De origem vegetal.</i>		115.460.529	137.948.373	560.587.417	830.574.078
3000 - 3099 - <i>Algodão.</i>		115.213.730	137.904.410	557.326.471	829.622.940
3064 - Algodão em fio para bordar, eoser, erochê, tricô e seme- lhantes.					
Argentina.....		27.219	87.684	1.152.725	2.626.214
Bolívia.....		15.201	3.328	943.952	186.877
Chile.....		60.231	10.930	2.642.863	469.328
Colômbia.....		26.635	—	1.671.997	—
Cuba.....		56.450	16.387	2.602.267	661.126
Equador.....		14.659	1.834	883.643	94.652
Estados Unidos.....		45	—	2.437	—

(1) Classe aberta em 1944.

1943/1944

MERCADORIAS E PAÍSES DE DESTINO	UNIDADE	QUANTIDADE		VALOR A BORDO NO BRASIL (Cr\$)	
		1943	1944	1943	1944
Grã-Bretanha.....	Kg	77	27	1.762	1.196
Paraguai.....		4.421	106	200.089	10.466
Peru.....		81.136	7.463	4.024.987	368.419
Uruguai.....		5.475	5.298	277.493	270.310
Venezuela.....		6.323	8.651	418.676	340.347
Guiana Holandesa.....		1.163	1.961	49.691	87.420
Guiana Francesa.....		522	1.391	45.352	95.194
União Sul-Africana.....		8.602	605	500.459	74.727
Antilhas Holandesas.....		908	—	46.598	—
Guadalupe.....		—	2.973	—	263.896
Congo Francês.....		2	—	1.040	—
Martinica.....		2.788	492	253.798	22.345
Total.....		311.857	149.130	15.719.829	5.572.517
3066 - Algodão em fio para tecelagem.					
Argentina.....		241.953	1.643.304	7.313.383	61.400.314
Bolívia.....		30.566	3.000	583.928	61.311
Chile.....		1.062.681	661.432	21.428.084	15.564.426
Colômbia.....		56.325	—	2.471.247	—
Equador.....		59.312	—	1.588.676	—
Estados Unidos.....		9.100	—	165.265	—
Paraguai.....		24.059	—	373.323	—
Suécia.....		85.630	5.500	1.767.173	127.081
Suíça.....		2.000	—	143.623	—
Uruguai.....		414.330	625.923	8.215.803	16.019.070
União Sul-Africana.....		41.018	—	1.097.501	—
Irlanda.....		243.387	521.514	4.572.514	13.930.490
Total.....		2.270.361	3.460.673	49.720.520	107.102.692
3069 - Algodão em fio, n. e.					
Argentina.....		24.237	126.287	803.947	5.472.175
Bolívia.....		5.439	8	125.734	450
Chile.....		415.345	6.507	7.470.551	217.088
Colômbia.....		16.187	—	939.554	—
Equador.....		6.000	279	162.173	23.412
Grã-Bretanha.....		21	—	858	—
Paraguai.....		15.000	—	210.848	—
Peru.....		100	—	1.701	—
Suécia.....		151.633	—	3.210.290	—
Uruguai.....		92.670	45.885	1.647.309	1.138.432
Guiana Holandesa.....		3.096	262	58.452	20.922
Guiana Francesa.....		—	230	—	8.165
União Sul-Africana.....		47.776	20.345	602.751	215.245
Irlanda.....		315.914	170.743	6.750.998	3.586.597
Martinica.....		3.417	—	111.510	—
Total.....		1.096.835	370.546	22.096.676	10.682.486
3093 - Estôpa de algodão.					
Bolívia.....		357	1.833	1.762	6.103
Chile.....		7.840	5.860	24.014	19.581
Colômbia.....		—	100	—	700
Estados Unidos.....		—	144.159	—	422.179
Grã-Bretanha.....		—	544.015	—	1.409.483
Uruguai.....		6.487	9.800	34.941	50.860
Guiana Holandesa.....		73	—	657	—
Martinica.....		600	—	9.290	—
Total.....		15.357	705.767	70.664	1.908.906
3094 - Algodão em rama.					
Argentina.....		45	18	240	120
Bolívia.....		199.094	203.500	1.296.661	1.275.323
Chile.....		913	—	5.805	—
Colômbia.....		8.372.835	9.098.929	40.678.671	57.818.977
Equador.....		203.985	—	1.312.968	—
Grã-Bretanha.....		35.551.545	48.313.800	178.770.808	280.833.722
Espanha.....		19.062.359	12.110.634	111.829.416	88.170.087
Portugal.....		2.115.264	981.086	13.625.772	6.448.510
Canadá.....		—	430.710	—	3.007.413
Suécia.....		12.456.058	33.887.472	66.254.228	218.820.069
Suíça.....		14	2.613.587	60	11.567.339
Venezuela.....		30	—	120	—
Guiana Holandesa.....		250	—	3.022	—
Total.....		77.962.392	107.639.736	413.777.771	667.941.560
3096 - Linters.					
Estados Unidos.....		7.941.588	896.340	11.382.065	1.648.171
Grã-Bretanha.....		23.550.151	23.059.177	36.527.369	28.427.875
Total.....		31.491.739	23.955.517	47.909.434	30.076.046
3097 - Resíduos do beneficiamento do algodão.					
Estados Unidos.....		—	38.692	—	106.042
Grã-Bretanha.....		1.854.775	1.584.349	7.359.788	6.232.691
Suécia.....		210.414	—	671.789	—
Total.....		2.065.189	1.623.041	8.031.577	6.338.733

1943/1944

MERCADORIAS E PAÍSES DE DESTINO	UNIDADE	QUANTIDADE		VALOR A BORDO NO BRASIL (Cr\$)	
		1943	1944	1943	1944
3100 - 3199 <i>Cânhamo, juta, linho e outras fibras vegetais</i>	Kg	246.799	43.963	3.260.946	951.138
3109 - Cânhamo em fio.					
Argentina.....	>	—	2.500	—	136.575
Colômbia.....	>	3.043	504	166.154	30.899
Equador.....	>	309	—	10.191	—
Peru.....	>	580	—	40.177	—
Portugal.....	>	—	1.078	—	72.472
Uruguai.....	>	51.687	—	787.657	—
Guiana Holandesa.....	>	1.250	—	25.262	—
Guiana Francesa.....	>	—	75	—	—
Guatemala.....	>	—	400	—	2.010
República Dominicana.....	>	—	403	—	22.114
Angola.....	>	—	80	—	22.292
Total.....	>	56.869	5.040	1.029.441	291.746
3126 - Juta em fio para tecelagem.					
Argentina.....	>	24.000	—	208.871	—
Total.....	>	24.000	—	208.871	—
3153 - Estôpa de linho.					
Bolívia.....	>	218	—	525	—
Total.....	>	218	—	525	—
3159 - Linho, n. e.					
Argentina.....	>	450	—	21.093	—
Estados Unidos.....	>	25.149	16.730	484.055	313.388
Peru.....	>	—	2.450	—	44.200
Suécia.....	>	—	10.000	—	212.637
Uruguai.....	>	—	113	—	6.646
Guiana Francesa.....	>	—	2.100	—	48.895
Total.....	>	25.599	31.393	505.148	625.766
3193 - Estôpa de outras fibras vegetais.					
Argentina.....	>	138.154	—	1.471.610	—
Colômbia.....	>	30	—	240	—
Peru.....	>	—	40	—	360
Portugal.....	>	—	7.140	—	30.291
Total.....	>	138.184	7.180	1.471.850	30.651
3199 - Outras fibras vegetais, n. e.					
Estados Unidos.....	>	—	350	—	2.975
Uruguai.....	>	1.569	—	14.666	—
Venezuela.....	>	360	—	30.445	—
Total.....	>	1.929	350	45.111	2.975
3200 - 3299 - <i>De origem animal</i>	>	113.753	228.170	19.887.059	44.629.858
3204 - Lã em fio para bordar, crochê, tricô e semelhantes.					
Bolívia.....	>	—	3	—	274
Peru.....	>	—	30	—	1.898
Congo Belga.....	>	192	—	12.616	—
União Sul-Africana.....	>	5.562	—	570.673	—
Antilhas Holandesas.....	>	—	171	—	15.312
Martinica.....	>	—	100	—	1.959
Total.....	>	5.754	304	583.289	19.443
3206 - Lã em fio para tecelagem.					
Colômbia.....	>	12.915	40.173	801.722	2.681.190
Venezuela.....	>	—	3.976	—	477.105
Total.....	>	12.915	44.149	801.722	3.158.295
3209 - Lã em fio, n. e.					
Argentina.....	>	—	100	—	99.495
Colômbia.....	>	24.413	34.970	1.471.147	4.131.261
Suíça.....	>	33.000	—	2.426.780	—
Venezuela.....	>	3.487	—	237.882	—
União Sul-Africana.....	>	1.798	—	172.562	—
Total.....	>	62.698	35.070	4.308.371	4.230.756
3222 - Desperdícios de lã ou resíduos da fição.					
Estados Unidos.....	>	—	21.712	—	221.941
Grã-Bretanha.....	>	—	3.995	—	17.684
Total.....	>	—	25.707	—	239.625
3223 - Resíduos do beneficiamento da lã.					
Grã-Bretanha.....	>	—	5.704	—	26.315
Total.....	>	—	5.704	—	26.315

1943/1944

MERCADORIAS E PAÍSES DE DESTINO	UNIDADE	QUANTIDADE		VALOR A BORDO NO BRASIL (Cr\$)	
		1943	1944	1943	1944
3229 - Lã, n. e.					
Estados Unidos.....	Kg	—	11.764	—	229.077
Total.....	>	—	11.764	—	229.077
3259 - Sêda em fio.					
Argentina.....	>	31.030	40.467	13.432.152	34.496.163
Bolívia.....	>	—	14	—	5.784
Colômbia.....	>	705	—	355.736	—
Uruguai.....	>	606	600	395.107	450.380
União Sul-Africana.....	>	45	—	10.682	—
Total.....	>	32.386	41.081	14.193.677	34.952.327
3273 - Bôrra de sêda, em bruto.					
Argentina.....	>	—	10.000	—	312.539
Estados Unidos.....	>	—	54.391	—	1.461.481
Total.....	>	—	64.391	—	1.774.020
3300 - 3399 - <i>Têrteis sintéticas</i>	>	67.231	29.527	4.328.298	2.508.533
3350 - 3379 - " <i>Rayon</i> ", viscose e semelhantes.....	>	67.231	29.527	4.328.298	2.508.533
3356 - " <i>Rayon</i> ", viscose e semelhantes em fio para tecelagem.					
Chile.....	>	12.792	10.000	752.107	613.548
Colômbia.....	>	25.170	—	1.348.963	—
Venezuela.....	>	6.000	—	379.306	—
Total.....	>	43.962	10.000	2.480.376	613.548
3359 - " <i>Rayon</i> ", viscose e semelhantes em fio, n. e.					
Argentina.....	>	—	902	—	849.700
Bolívia.....	>	—	1	—	40
Chile.....	>	—	653	—	71.925
Colômbia.....	>	23.026	17.855	1.821.450	965.334
Equador.....	>	82	—	8.120	—
México.....	>	—	116	—	7.986
Uruguai.....	>	119	—	6.588	—
Guiana Holandesa.....	>	42	—	11.764	—
Total.....	>	23.269	19.527	1.847.922	1.894.985
3400 - 3999 - SINTÉTICAS E OUTRAS MATÉRIAS PRIMAS.....	>	515.072	1.148.359	17.143.939	175.820.033
3400 - 3499 - <i>Matérias plásticas ou resinas sintéticas</i>	>	7.806	7.494	226.331	239.530
3469 - Galalite e semelhantes.					
Argentina.....	>	7.806	914	226.331	25.119
Total.....	>	7.806	914	226.331	25.119
3499 - Não especificadas.					
Argentina.....	>	—	6.580	—	214.411
Total.....	>	—	6.580	—	214.411
3900 - 3999 - <i>Matérias primas e preparações não classificadas para as indústrias</i>	>	507.266	1.140.865	16.917.608	175.580.503
3919 - Corantes orgânicos. (1)					
Bolívia.....	>	—	170	—	1.280
Total.....	>	—	170	—	1.280
3921 - Tinta para escrever (2).					
Argentina.....	>	—	5.960	—	289.527
Bolívia.....	>	—	20	—	403
Peru.....	>	—	1.200	—	4.200
Total.....	>	—	7.180	—	294.130
3922 - Tinta para impressão.					
Portugal.....	>	1.468	—	20.040	—
Total.....	>	1.468	—	20.040	—
3924 - Tintas preparadas a base de verniz.					
Paraguai.....	>	—	1	—	100
Guiana Francesa.....	>	728	—	17.118	—
Total.....	>	728	1	17.118	100
3929 - Tintas, n. e.					
Argentina.....	>	29	103	300	1.400
Bolívia.....	>	1.554	432	16.177	6.133
Paraguai.....	>	—	15	—	1.024
Peru.....	>	5.028	1.600	31.916	12.000
Congo Belga.....	>	—	1.281	—	13.170

1) Até 1943, anilinas e semelhantes.

2) Classe aberta em 1944.

1943/1944

MERCADORIAS E PAÍSES DE DESTINO	UNIDADE	QUANTIDADE		VALOR A BORDO NO BRASIL (Cr\$)	
		1943	1944	1943	1944
Uruguai.....	Kg	—	1.860	—	21.140
Guiana Holandesa.....	>	10.196	—	36.771	—
Martinica.....	>	176	500	700	8.232
Total.....	>	16.983	5.191	85.864	63.099
3956 - Preparações químicas para a indústria têxtil.					
Bolívia.....	>	—	3	—	174
Total.....	>	—	3	—	174
3969 - Matérias primas e preparações para curtume.					
Portugal.....	>	14.000	—	36.415	—
Total.....	>	14.000	—	36.415	—
3975 - Mentol (I).					
Argentina.....	>	—	4.420	—	2.687.440
Chile.....	>	—	984	—	649.493
Colômbia.....	>	—	150	—	99.740
Cuba.....	>	—	100	—	62.764
Equador.....	>	—	23	—	17.670
Estados Unidos.....	>	—	270.222	—	153.818.026
Grã-Bretanha.....	>	—	5.800	—	2.921.771
Espanha.....	>	—	1.996	—	1.260.854
México.....	>	—	1.110	—	667.786
Peru.....	>	—	35	—	21.930
Portugal.....	>	—	700	—	466.648
Canadá.....	>	—	2.244	—	1.341.811
Suécia.....	>	—	5.108	—	3.173.373
Suíça.....	>	—	800	—	505.349
Uruguai.....	>	—	346	—	197.515
Venezuela.....	>	—	363	—	258.329
Egito.....	>	—	150	—	86.105
Costa Rica.....	>	—	10	—	7.437
União Sul-Africana.....	>	—	1.550	—	941.549
Irlanda.....	>	—	50	—	32.175
Total.....	>	—	296.161	—	169.217.765
976 - Perfume sintéticos.					
Argentina.....	>	925	1.064	476.296	363.450
Chile.....	>	120	—	72.470	—
Equador.....	>	10	—	8.357	—
Estados Unidos.....	>	23.748	3.079	13.564.308	1.839.456
México.....	>	388	—	251.763	—
Paraguai.....	>	—	200	—	17.690
Peru.....	>	—	45	—	8.648
Uruguai.....	>	145	—	83.657	—
União Sul-Africana.....	>	—	300	—	69.225
Total.....	>	25.336	4.688	14.456.851	2.298.469
979 - Matérias primas e preparações para perfumaria.					
Argentina.....	>	100	—	36.523	—
Estados Unidos.....	>	1.450	39.000	722.818	656.886
Total.....	>	1.550	39.000	759.341	656.886
984 - Líquidos, pastas e pós para aluminar, bronzear, cobrear, dourar e pratear.					
Bolívia.....	>	13	1	220	21
Total.....	>	13	1	220	21
988 - Vernizes.					
Bolívia.....	>	1	—	30	—
Paraguai.....	>	—	17	—	350
Guiana Holandesa.....	>	—	10	—	700
Guiana Francesa.....	>	—	383	—	16.676
Total.....	>	1	410	30	17.726
991 - Desincrustantes de caldeiras.					
Argentina.....	>	—	980	—	8.029
Uruguai.....	>	—	500	—	9.000
Total.....	>	—	1.480	—	17.029
994 - Leveduras e fermentos industriais.					
Bolívia.....	>	82	118	1.081	2.345
Equador.....	>	—	246	—	11.412
Guiana Holandesa.....	>	262	—	13.709	—
Total.....	>	344	364	14.790	13.757

1943/1944

MERCADORIAS E PAÍSES DE DESTINO	UNIDADE	QUANTIDADE		VALOR A BORDO NO BRASIL (Cr\$)	
		1943	1944	1943	1944
3997 - Sabões, sapólios, saponáceos e semelhantes.					
Argentina.....	Kg	—	34.000	—	129.50
Bolívia.....	>	206.148	66.167	692.066	265.18
Colômbia.....	>	10.711	22.022	32.585	72.24
Peru.....	>	120.200	100.800	346.254	372.94
Suécia.....	>	6	39	245	33
Venezuela.....	>	720	—	2.800	—
Guiana Holandesa.....	>	45.504	—	165.912	—
Guiana Francesa.....	>	36.228	272.532	112.765	879.10
Guadalupe.....	>	—	125.000	—	641.90
Martinica.....	>	25.000	163.350	92.500	611.06
Total.....	>	444.517	783.910	1.445.127	2.972.28
3999 - Não especificadas.					
Argentina.....	>	149	20	5.845	87
Bolívia.....	>	1.807	1.096	71.462	6.97
Paraguai.....	>	—	75	—	90
Peru.....	>	—	565	—	2.70
Guiana Holandesa.....	>	370	500	4.505	14.72
Antilhas Holandesas.....	>	—	50	—	1.61
Total.....	>	2.326	2.306	81.812	27.78
4000 - 4999 - CLASSE III - GÊNEROS ALIMENTÍCIOS..	Ton	1.083.326	1.412.368	4.016.594.244	5.232.671.30
4000 - 4499 - DE ORIGEM VEGETAL E BEBIDAS.....	Kg	978.450.049	1.305.951.895	3.521.525.134	4.848.474.56
4000 - 4099 - Bebidas.....	>	576.890	49.291	2.122.799	326.01
4009 - Águas Minerais, exceto as medicinais.					
Bolívia.....	>	4.240	2.110	8.016	4.52
Espanha.....	>	80	—	494	—
Total.....	>	4.320	2.110	8.510	4.52
4021 - Aguardente.					
Bolívia.....	Litro	913	15	11.086	5
Total.....	>	913	15	11.086	5
4032 - Cerveja.					
Argentina.....	Garrafa	96	48	200	18
Bolívia.....	>	47.201	11.723	131.337	53.84
Guiana Holandesa.....	>	400.561	—	1.372.699	—
Guiana Francesa.....	>	39.600	—	99.150	—
União SulAfricana.....	>	69.384	—	238.205	—
Antilhas Holandesas.....	>	7.200	—	22.295	—
Total.....	>	564.042	11.771	1.863.886	54.03
4035 - Guaraná.					
Argentina.....	Kg	60	—	146	—
Bolívia.....	>	9.255	4.274	20.736	11.46
Colômbia.....	>	420	—	860	—
Peru.....	>	485	—	1.625	—
Guiana Holandesa.....	>	1.549	—	6.676	—
Total.....	>	11.769	4.274	30.043	11.46
4069 - Sumos e sucos de frutas (1).					
Bolívia.....	>	—	860	—	2.91
Total.....	>	—	860	—	2.91
4079 - Vinhos.					
Bolívia.....	>	285	52	1.693	17
Colômbia.....	>	4.532	1.290	27.816	10.15
Guiana Holandesa.....	>	40	—	640	—
Guiana Francesa.....	>	33	1.620	5.690	10.80
Total.....	>	4.890	2.962	35.839	21.12
4099 - Não especificadas.					
Argentina.....	>	570	—	4.459	—
Bolívia.....	>	5.609	1.807	33.588	7.29
Colômbia.....	>	1.740	100	11.780	1.08
Estados Unidos.....	>	1.055	10.274	7.400	47.39
México.....	>	929	917	14.660	11.97
Portugal.....	>	1.319	1.708	53.176	46.52
Venezuela.....	>	184	—	2.000	—
Guiana Holandesa.....	>	1.576	—	19.708	—
Guiana Francesa.....	>	145	—	3.700	—
Antilhas Holandesas.....	>	4.160	—	22.964	—
Falkland.....	>	—	9.029	—	117.63
Total.....	>	17.287	23.835	173.435	231.90

(1) Classe aberta em 1944.

1943/1944

MERCADORIAS E PAÍSES DE DESTINO	UNIDADE	QUANTIDADE		VALOR A BORDO NO BRASIL (Cr\$)	
		1943	1944	1943	1944
4100 - 4199 - Cereais, legumes e seus produtos.:	Kg	102.872.770	173.105.106	219.751.622	371.434.290
4100 - 4159 - Cereais e legumes.	>	95.523.909	166.263.533	207.505.733	358.853.462
4100 - Arroz com casca.	>				
Uruguai	>	90.500	—	156.510	—
Martinica	>	1.000	—	1.500	—
Total	>	91.500	—	158.010	—
4101 - Arroz sem casca.	>				
Argentina	>	—	6.070.972	—	13.887.639
Bolívia	>	317.689	369.836	520.108	847.681
Colômbia	>	25.775	91.700	52.772	170.163
Grã Bretanha	>	54.945.398	100.310.807	116.833.923	217.004.655
Espanha	>	1.749.540	5	3.134.176	15
Peru	>	845.200	467.400	1.676.853	942.029
Suécia	>	6.288.219	4.528.957	13.712.587	10.615.593
Suíça	>	8.232.780	6.530.834	16.438.798	14.987.946
Venezuela	>	120.000	—	487.900	—
Guiana Inglesa	>	—	450.000	—	825.001
Guiana Holandesa	>	—	450.000	—	787.500
Guiana Francesa	>	1.278.000	840.000	2.141.346	2.237.442
União Sul-Africana	>	8.498.889	19.476.210	32.236.796	42.969.951
Irlanda	>	360.000	140.000	1.564.620	608.472
Antilhas Holandesas	>	369.720	290.000	848.558	670.699
Guadalupe	>	678.600	1.729.980	1.132.947	2.937.480
Ceilão	>	—	7.098.098	—	19.809.107
Martinica	>	771.240	952.680	1.269.423	1.898.307
Sudoeste Africano Inglês	>	9.000	—	54.331	—
Total	>	84.490.050	149.796.979	192.105.138	331.199.680
4102 - Aveia.	>				
Bolívia	>	6.642	893	12.471	6.652
Colômbia	>	40	248	648	2.576
Espanha	>	—	3	—	15
Peru	>	—	125	—	1.250
Guiana Francesa	>	22	—	288	—
Total	>	6.704	1.269	13.407	10.493
4106 - Milho.	>				
Bolívia	>	363.392	338.359	248.374	351.754
Colômbia	>	7.197	2.733	6.852	3.880
Peru	>	9.000	—	6.000	—
Guiana Francesa	>	12.000	12.000	8.400	10.000
Martinica	>	—	200.200	—	250.478
Total	>	391.589	553.292	269.626	616.112
4107 - Trigo em grão.	>				
Bolívia	>	30	—	67	—
Total	>	30	—	67	—
4112 Ervilhas.	>				
Bolívia	>	4.080	645	18.717	4.202
Colômbia	>	150	—	1.130	—
Guiana Holandesa	>	32.473	—	151.025	—
Guiana Francesa	>	180	—	1.050	—
Moçambique	>	290	—	1.521	—
Total	>	37.173	645	173.443	4.202
4114 - Feijão.	>				
Argentina	>	101.625	—	138.673	—
Bolívia	>	90.604	101.942	104.272	161.485
Chile	>	—	59	—	130
Colômbia	>	1.100	2.160	1.000	5.508
Espanha	>	2.538.000	12.941.140	4.000.176	21.931.618
Peru	>	41.790	—	36.965	—
Peru	>	1.200.000	60	1.873.229	96
Suécia	>	1.417.784	204.900	1.653.746	327.862
Uruguai	>	205.176	—	514.364	—
Guiana Holandesa	>	12.000	50.580	10.000	119.881
Guiana Francesa	>	150.000	104.850	148.632	156.900
Martinica	>	—	—	—	—
Total	>	5.758.079	13.405.691	8.481.057	22.703.480
4116 - Lentilhas.	>				
Argentina	>	346.650	—	458.536	—
Bolívia	>	1.440	304	2.268	1.206
Espanha	>	2.040	677.000	1.836	911.432
Uruguai	>	242.200	—	343.664	—
Trinidad	>	83.068	107.578	215.709	245.628
Guiana Francesa	>	31.800	30.960	65.399	88.402
Guadalupe	>	61.320	89.750	92.850	165.000
Martinica	>	1.000	180.520	3.000	334.485
Sierra Leone	>	1.013	—	1.543	—
Total	>	770.531	1.086.112	1.184.805	1.746.153

1943/1944

MERCADORIAS E PAÍSES DE DESTINO	UNIDADE	QUANTIDADE		VALOR A BORDO NO BRASIL (Cr\$)	
		1943	1944	1943	1944
4120 - Quirera de arroz.					
Grã-Bretanha.....	Kg	—	1.139.548	—	1.953.696
União Sul-Africana.....	>	—	50.000	—	189.542
Total.....	>	—	1.189.548	—	2.143.238
4121 - Cangica de arroz.					
Grã-Bretanha.....	>	2.157.300	203.220	2.250.518	305.140
Suécia.....	>	1.244.820	—	1.933.227	—
União Sul-Africana.....	>	298.000	—	290.135	—
Total.....	>	3.700.120	203.220	4.473.880	305.140
4126 - Cangica de milho.					
Bolívia.....	>	6.076	6.443	6.495	10.945
Total.....	>	6.076	6.443	6.495	10.945
4129 - Cereais, n. e.					
Bolívia.....	>	—	18	—	246
Espanha.....	>	5.000	—	34.000	—
Guiana Francesa.....	>	40	—	200	—
Total.....	>	5.040	18	34.200	246
4136 - Tomates.					
Argentina.....	>	237.968	—	482.080	—
Total.....	>	237.968	—	482.080	—
4139 - Legumes frescos ou secos, n. e.					
Argentina.....	>	23.600	—	82.931	—
Bolívia.....	>	240	—	353	—
Total.....	>	23.840	—	83.284	—
4159 - Cereais e legumes em conserva.					
Argentina.....	>	—	13.877	—	70.066
Bolívia.....	>	915	127	5.968	1.208
Chile.....	>	—	490	—	5.332
Colômbia.....	>	—	50	—	600
Estados Unidos.....	>	360	1.003	1.795	7.676
Portugal.....	>	500	4	10.585	30
Guiana Holandesa.....	>	160	—	2.895	—
Guiana Francesa.....	>	16	2.600	165	15.650
Antilhas Holandesas.....	>	3.194	2.165	18.583	13.211
Martinica.....	>	64	—	250	—
Total.....	>	5.209	20.316	40.241	113.773
4160 - 4189 - Farinhas e féculas.		7.348.861	6.841.573	12.245.889	12.580.828
4160 - Fécula de araruta					
Argentina.....	>	94	200	745	1.400
Bolívia.....	>	—	15	—	120
Estados Unidos.....	>	219.000	166.226	657.235	496.339
Total.....	>	219.094	166.441	657.980	497.859
4165 - Polvilho.					
Bolívia.....	>	1.725	—	2.261	—
Estados Unidos.....	>	912.562	190.044	1.585.720	348.481
Grã-Bretanha.....	>	120.000	—	116.914	—
Canadá.....	>	—	76.200	—	155.165
Suíça.....	>	—	4.980	—	10.189
Uruguai.....	>	—	13.500	—	18.409
Total.....	>	1.034.287	284.724	1.704.895	532.244
4169 - Féculas, n. e.					
Uruguai.....	>	—	600	—	1.943
Total.....	>	—	600	—	1.943
4172 - Farinha de aveia.					
Bolívia.....	>	108	158	900	875
Total.....	>	108	158	900	875
4175 - Farinha de mandioca.					
Argentina.....	>	249.330	776.240	280.974	860.681
Bolívia.....	>	80.315	284.177	76.041	276.061
Chile.....	>	—	49	—	80
Colômbia.....	>	61.790	168.510	59.500	151.434
Estados Unidos.....	>	695.080	600.100	1.293.013	734.877
Peru.....	>	6.000	178.400	4.800	221.970
Portugal.....	>	—	756.720	—	736.079
Canadá.....	>	—	45.300	—	100.196
Suécia.....	>	—	50	—	90

1943/1944

MERCADORIAS E PAÍSES DE DESTINO	UNIDADE	QUANTIDADE		VALOR A BORDO NO BRASIL (Cr\$)	
		1943	1944	1943	1944
Suiça.....	Kg	—	59.000	—	115.166
Uruguai.....	>	1.094.088	956.298	975.548	941.148
Venezuela.....	>	—	129.990	—	225.052
Guiana Francesa.....	>	56.700	—	50.200	—
Moçambique.....	>	—	2.500	—	5.215
Total.....	>	2.243.303	3.957.334	2.740.076	4.368.049
4176 - Farinha de milho.					
Bolívia.....	>	15.975	32.963	19.049	37.816
Total.....	>	15.975	32.963	19.049	37.816
4177 - Farinha de trigo.					
Bolívia.....	>	339.714	302.074	629.301	685.470
Colômbia.....	>	11.270	—	22.280	—
Espanha.....	>	500	5	884	25
Peru.....	>	278.440	6.000	536.340	14.400
Uruguai.....	>	28.000	—	24.480	—
Total.....	>	657.924	308.079	1.213.285	699.895
4179 - Farinhas, sêmolas e semolinas, n. e.					
Argentina.....	>	21.853	—	53.762	—
Bolívia.....	>	54.330	3.696	54.340	6.112
Colômbia.....	>	43	2.000	240	1.517
Grã-Bretanha.....	>	15	—	40	—
Peru.....	>	—	30	—	400
Portugal.....	>	—	250.000	—	287.753
Uruguai.....	>	—	9.750	—	11.396
Trinidad.....	>	—	113.620	—	409.146
Guiana Inglesa.....	>	—	36.720	—	99.038
União Sul-Africana.....	>	—	96.947	—	339.622
Irlanda.....	>	—	72.000	—	235.247
Falkland.....	>	250	—	749	—
Total.....	>	76.491	584.763	109.131	1.390.231
4186 - Maizena.					
Bolívia.....	>	221	341	1.881	1.403
Colômbia.....	>	110	65	753	540
Peru.....	>	—	380	—	3.060
Portugal.....	>	—	86.880	—	603.302
Total.....	>	331	87.666	2.634	608.305
4188 - Tapioca.					
Argentina.....	>	254.443	224.855	574.707	630.867
Chile.....	>	5.960	14.250	22.968	54.471
Estados Unidos.....	>	1.833.480	89.000	2.708.259	157.372
Grã-Bretanha.....	>	628.000	10.000	1.636.077	22.373
Espanha.....	>	85.000	100.000	248.527	306.553
Peru.....	>	465	—	1.063	—
Canadá.....	>	—	15.000	—	44.598
Suiça.....	>	270.000	412.800	538.379	1.330.637
Uruguai.....	>	—	6.000	—	14.512
Irlanda.....	>	—	541.440	—	1.857.765
Ceilão.....	>	24.000	—	53.569	—
Barbados.....	>	—	3.000	—	11.009
Moçambique.....	>	3.000	2.500	14.490	13.454
Total.....	>	3.101.348	1.418.845	5.797.939	4.443.611
4300 - 4399 - Frutas de mesa e seus produtos.....	>	92.200.201	97.474.925	59.177.154	80.033.595
4300 - 4329 - Frutas de mesa.....	>	91.621.611	96.945.321	52.829.048	74.586.733
4303 - Castanhas-do-pará, sem casca.					
Argentina.....	>	101.453	317.505	337.620	1.136.000
Peru.....	>	210	—	1.176	—
Suiça.....	>	—	39.572	—	350.984
Uruguai.....	>	21.077	4.000	157.381	14.147
União Sul-Africana.....	>	55.350	46.590	627.583	482.056
Rodesia.....	>	2.100	—	21.133	—
Total.....	>	180.190	407.667	1.144.890	1.983.187
4305 - Côcos.					
Argentina.....	Cento	564	100	72.169	11.076
Colômbia.....	>	1	—	130	—
Uruguai.....	>	107	150	14.572	18.294
Total.....	>	672	250	86.871	29.370
4308 - Castanhas de caju.					
Argentina.....	Kk	27.082	34.027	258.927	418.603
Bolívia.....	>	—	28	—	80
Estados Unidos.....	>	—	252.937	—	5.033.409
Uruguai.....	>	12.642	7.720	133.954	95.020
Total.....	>	39.724	294.712	392.881	5.547.112

1943/1944

MERCADORIAS E PAÍSES DE DESTINO	UNIDADE	QUANTIDADE		VALOR A BORDO NO BRASIL (Cr\$)	
		1943	1944	1943	1944
4310 - Abacaxis.					
Argentina.....	Kg	2.082.436	2.398.481	2.767.661	3.459.061
Estados Unidos.....	>	—	52	—	120
Uruguai.....	>	117.650	167.835	171.411	215.885
Total.....	>	2.200.086	2.566.368	2.939.072	3.675.066
4312 - Bananas.					
Argentina.....	Cacho	2.158.341	2.359.217	10.026.424	10.685.307
Suécia.....	>	—	1.130	—	5.085
Uruguai.....	>	357.158	443.403	1.794.096	1.953.643
Total.....	>	2.515.499	2.803.750	11.820.520	12.644.035
4313 - Grape-fruits.					
Grã Bretanha.....	Caixa	—	100	—	2.883
Total.....	>	—	100	—	2.883
4314 - Laranjas.					
Argentina.....	>	1.330.756	1.261.042	35.056.678	50.303.601
Bolívia.....	>	14	—	450	—
Chile.....	>	10.822	10.000	316.134	335.650
Grã Bretanha.....	>	200	—	6.000	—
Total.....	>	1.341.792	1.271.042	35.379.262	50.639.251
4315 - Limões.					
Argentina.....	>	15.417	1.600	822.392	53.078
Total.....	>	15.417	1.600	822.392	53.078
4317 - Tangerinas.					
Argentina.....	>	5.103	421	234.013	12.751
Total.....	>	5.103	421	234.013	12.751
4320 - Abacates.					
Argentina.....	Kg	7.350	—	6.609	—
Total.....	>	7.350	—	6.609	—
4329 - Frutas secas ou verdes, n. e.					
Bolívia.....	>	22	—	33	—
Suécia.....	>	23	—	345	—
Venezuela.....	>	180	—	2.160	—
Total.....	>	225	—	2.538	—
4350 - 4369 - Frutas secas, passadas e em conserva.....	>	188.572	383.220	1.501.957	3.088.340
4354 - Goiabas em doces e geléias.					
Argentina.....	>	13.104	2.016	51.442	18.518
Bolívia.....	>	3.216	480	28.640	4.540
Chile.....	>	2.600	—	12.981	—
Colômbia.....	>	228	216	1.081	1.708
Grã Bretanha.....	>	6	—	30	—
Peru.....	>	288	—	1.555	—
Portugal.....	>	1.900	9.615	17.208	86.286
Suíça.....	>	—	10	—	80
Uruguai.....	>	5.904	10.512	24.027	79.920
Guiana Holandesa.....	>	36	—	300	—
Moçambique.....	>	—	1.080	—	11.285
Total.....	>	27.282	23.929	137.264	202.337
4359 - Outras frutas em conserva, n. e.					
Argentina.....	>	570	—	5.574	—
Bolívia.....	>	8.856	9.142	49.816	72.080
Chile.....	>	1.800	—	13.823	—
Colômbia.....	>	156	65	1.251	576
Estados Unidos.....	>	4.389	78.007	34.651	553.668
Grã Bretanha.....	>	—	22	—	180
Peru.....	>	3.100	—	21.455	—
Portugal.....	>	—	2.162	—	20.748
Canadá.....	>	134	17.878	1.096	146.907
Suécia.....	>	—	40	—	590
Suíça.....	>	—	72.770	—	585.870
Uruguai.....	>	2.011	3.837	14.052	31.436
Guiana Holandesa.....	>	1.357	—	12.753	—
Guiana Francesa.....	>	20	—	320	—
União Sul-Africana.....	>	—	120	—	1.161
Antilhas Holandesas.....	>	4.680	48	39.242	258
Falkland.....	>	7.782	—	51.190	—
Martinica.....	>	35	—	300	—
Total.....	>	34.890	184.091	245.523	1.413.474

1943/1944

MERCADORIAS E PAÍSES DE DESTINO	UNIDADE	QUANTIDADE		VALOR A BORDO NO BRASIL (Cr\$)	
		1943	1944	1943	1944
4365 - Cêcos ralados.					
Argentina.....	Kg	14.000	37.750	88.650	255.658
Bolívia.....	>	80	170	975	2.020
Chile.....	>	36.840	5.600	275.057	41.766
Estados Unidos.....	>	—	29.050	—	299.680
Espanha.....	>	2.100	12.000	24.212	92.476
Paraguai.....	>	300	—	1.650	—
Peru.....	>	5.150	—	42.630	—
Portugal.....	>	40.760	38.480	503.885	430.320
Uruguai.....	>	27.170	52.150	182.111	350.609
Total.....	>	126.400	175.200	1.119.170	1.472.529
4372 - Farinha de bananas.					
Argentina.....	>	182	—	2.765	—
Chile.....	>	1.179	—	22.954	—
Estados Unidos.....	>	278.233	118.976	3.398.924	1.979.404
Grã Bretanha.....	>	—	50	—	520
Canadá.....	>	101.372	19.824	1.356.388	309.920
Suíça.....	>	—	7.528	—	68.578
Total.....	>	380.966	146.378	4.781.031	2.358.422
4379 - Farinhas de frutas, n. c.					
Uruguai.....	>	2.750	—	20.747	—
Guiana Holandesa.....	>	286	—	7.068	—
Total.....	>	3.036	—	27.815	—
4399 - Não especificadas.					
Argentina.....	>	3.050	—	14.239	—
Bolívia.....	>	—	6	—	100
Chile.....	>	70	—	572	—
Estados Unidos.....	>	2.287	—	18.788	—
Canadá.....	>	109	—	892	—
Uruguai.....	>	500	—	2.812	—
Total.....	>	6.016	6	37.303	100
4400 - 4499 - Açúcar, cacau, café e outros produtos vegetais....		782.800.188	1.035.322.573	3.240.473.559	4.396.680.664
4400 - Açúcar branco.					
Bolívia.....	>	354.706	511.140	727.579	1.088.672
Colômbia.....	>	6.040	19.800	13.080	38.412
Espanha.....	>	180	5	526	9
Peru.....	>	155.760	3.000	279.541	6.620
Suécia.....	>	—	60	—	168
Suíça.....	>	—	250	—	888
Uruguai.....	>	55.920	—	96.203	—
Venezuela.....	>	6.100	—	10.900	—
Total.....	>	578.706	534.255	1.127.829	1.134.769
4403 - Açúcar cristal.					
Argentina.....	>	—	35.653.940	—	51.606.654
Bolívia.....	>	254.088	219.428	1.266.392	518.579
Colômbia.....	>	3.540	55.060	7.200	103.708
Estados Unidos.....	>	6.000	—	10.000	—
Grã Bretanha.....	>	50.150	—	113.999	—
Peru.....	>	120.000	—	220.000	—
Portugal.....	>	—	528.000	—	890.001
Suécia.....	>	—	60	—	144
Suíça.....	>	10.470.000	31.031.280	14.330.595	56.402.558
Uruguai.....	>	—	—	—	—
Total.....	>	10.903.778	67.487.768	15.948.186	109.521.644
4404 - Açúcar demerara.					
Uruguai.....	>	—	2.400.000	—	3.560.000
Total.....	>	—	2.400.000	—	3.560.000
4408 - Açúcar refinado.					
Bolívia.....	>	24.000	18.000	44.900	45.000
Colômbia.....	>	604	2.773	1.250	6.160
Espanha.....	>	1.020	—	1.610	—
Peru.....	>	42.000	—	123.127	—
Portugal.....	>	655	—	1.272	—
Uruguai.....	>	60.000	—	93.126	—
Guiana Holandesa.....	>	60	—	140	—
Total.....	>	128.339	20.773	265.425	51.160
4413 - Cacau em amêndoas.					
Argentina.....	>	8.726.060	7.819.201	30.127.375	28.086.295
Chile.....	>	327.000	577.740	1.329.033	2.514.787
Colômbia.....	>	345.000	36.000	1.555.660	132.608
Estados Unidos.....	>	100.376.745	91.082.379	291.828.531	267.418.355
Paraguai.....	>	—	18.000	—	69.138
Suécia.....	>	3.500.089	499.980	11.313.335	1.708.064
Suíça.....	>	674.940	328.620	2.125.047	1.117.806

1943/1944

MERCADORIAS E PAÍSES DE DESTINO	UNIDADE	QUANTIDADE		VALOR A BORDO NO BRASIL (Cr\$)	
		1943	1944	1943	1944
Uruguai.....	Kg	975.000	834.000	3.234.428	2.935.553
Guiana Holandesa.....		190.957	—	815.073	—
Marrocos.....		3.960	—	39.055	—
União Sul-Africana.....		—	13.020	—	46.563
Irlanda.....		—	711.180	—	3.829.611
Total.....		115.119.751	101.920.120	342.367.537	307.858.780
4414 - Cacau em pasta.					
Argentina.....		—	11.130	—	72.712
Estados Unidos.....		—	110.040	—	539.742
Guiana Holandesa.....		325	—	1.075	—
União Sul-Africana.....		19.216	8.124	130.803	59.627
Total.....		19.541	129.294	131.878	672.081
4415 - Cacau pulverizado.					
Bolívia.....		680	—	5.658	—
Chile.....		6.000	—	22.718	—
Espanha.....		15	—	150	—
Paraguai.....		12.000	—	61.638	—
Peru.....		4.000	—	10.552	—
Uruguai.....		11.270	—	26.038	—
Guiana Holandesa.....		10.000	—	55.548	—
Marrocos.....		2.000	—	20.453	—
União Sul-Africana.....		10.010	—	51.638	—
Total.....		55.975	—	254.393	—
4416 - Chocolate.					
Bolívia.....		4.980	635	27.160	3.848
Espanha.....		—	2	—	20
Peru.....		—	150	—	1.800
Suécia.....		—	5	—	30
Guiana Holandesa.....		60	—	289	—
Total.....		5.040	792	27.449	5.698
4417 - Toddy e semelhantes.					
Bolívia.....		20	30	200	265
Portugal.....		4.320	4.430	86.783	80.514
União Sul-Africana.....		2.688	—	35.956	—
Moçambique.....		39.990	13.330	765.778	169.000
Total.....		47.018	17.790	888.717	249.779
4419 - Cacau, n. e.					
Argentina.....		108.000	12.000	371.975	49.355
Chile.....		9.000	—	34.659	—
Estados Unidos.....		—	70.020	—	203.909
Uruguai.....		30.000	—	94.243	—
Total.....		147.000	82.020	500.877	253.264
4423 - Café em grão.					
Argentina.....	Saca	421.230	597.675	94.432.623	131.142.287
Bolívia.....		2.605	3.247	589.227	757.547
Chile.....		103.603	99.700	22.443.785	21.748.943
Colômbia.....		20	—	5.230	—
Estados Unidos.....		8.548.514	11.611.440	2.402.316.957	3.370.165.459
Grã Bretanha.....		190.134	323.036	53.678.264	89.771.853
Espanha.....		183.502	69.493	40.783.333	15.974.323
Paraguai.....		2.225	8.800	459.060	2.123.507
Peru.....		—	120	—	28.687
Portugal.....		10	509	2.700	103.917
Canadá.....		121.389	126.779	35.434.931	33.692.453
Canárias.....		—	8.333	—	1.807.338
Suécia.....		321.865	341.533	98.241.212	108.769.674
Suíça.....		74.391	103.928	22.705.309	35.646.743
Uruguai.....		45.799	67.824	9.450.742	13.528.501
Egito.....		—	33.877	—	8.005.103
Austrália.....		—	117.604	—	32.937.922
Guiana Holandesa.....		1	—	234	—
Guiana Francesa.....		1.550	1.275	369.997	306.505
Marrocos.....		—	6.667	—	1.399.830
Síria.....		30.270	—	7.629.701	—
União Sul-Africana.....		51.790	13.599	11.104.163	3.012.643
Islândia.....		8.693	14.728	1.912.642	3.280.256
Arábia.....		2.000	—	507.830	—
Falkland.....		16	—	3.639	—
Iraque.....		2.000	—	507.830	—
Martinica.....		—	66	—	19.800
Sudoeste Africano Inglês.....		250	25	57.336	7.313
Andorra.....		—	166	—	54.219
Total.....		10.111.817	13.555.434	2.802.733.930	3.879.342.823

1943/1944

MERCADORIAS E PAÍSES DE DESTINO	UNIDADE	QUANTIDADE		VALOR A BORDO NO BRASIL (Cr\$)	
		1943	1944	1943	1944
4425 - Café torrado ou moído.					
Bolívia.....	Kg	850	3.582	4.949	19.887
Chile.....	>	—	500	—	3.300
Espanha.....	>	—	1	—	6
Total.....	>	850	4.083	4.949	23.193
4439 - Chá.					
Argentina.....	>	59.200	80.557	1.548.179	1.104.630
Bolívia.....	>	22.071	8.262	709.527	180.384
Chile.....	>	1.000	3.000	31.840	51.767
Colômbia.....	>	27.909	7.820	1.038.092	224.161
Equador.....	>	1.204	2.678	46.908	105.709
Espanha.....	>	—	40.000	—	923.000
Paraguai.....	>	850	150	24.208	6.881
Peru.....	>	1.000	—	1.514	—
Suécia.....	>	17	—	1.311	—
Uruguai.....	>	—	9.000	—	157.651
Venezuela.....	>	3.758	2.670	117.051	75.633
Guiana Holandesa.....	>	21.385	1.385	854.990	57.023
Guiana Francesa.....	>	—	500	—	16.100
Marrocos.....	>	—	5.000	—	190.922
Irlanda.....	>	—	52.000	—	960.831
Antilhas Holandesas.....	>	8.031	33.010	222.099	734.047
Panamá.....	>	—	625	—	21.349
Moçambique.....	>	100	—	11.040	—
Total.....	>	146.525	246.657	4.606.759	4.810.088
4441 - Baunilha.					
Argentina.....	>	75	359	12.882	61.516
Chile.....	>	199	—	28.788	—
Total.....	>	274	359	41.670	61.516
4449 - Especiarias, n. e.					
Bolívia.....	>	767	152	27.524	7.701
Suécia.....	>	78	—	410	—
Suíça.....	>	5.000	—	193.334	—
Guiana Holandesa.....	>	30	—	400	—
Total.....	>	5.875	152	221.668	7.701
4452 - Mate beneficiado.					
Argentina.....	>	575.218	47.987	684.150	91.213
Bolívia.....	>	18.804	6.741	27.988	13.746
Chile.....	>	9.747.738	6.722.562	18.655.797	15.140.820
Colômbia.....	>	420	—	1.015	—
Estados Unidos.....	>	312.264	91.958	640.398	188.159
Peru.....	>	29.634	—	170.376	—
Portugal.....	>	80	2.100	140	18.000
Suécia.....	>	—	2.782	—	22.496
Uruguai.....	>	16.946.286	19.596.890	25.368.434	36.481.165
União Sul-Africana.....	>	6.227	—	52.351	—
Total.....	>	27.636.671	26.471.020	45.600.649	51.955.599
4453 - Mate cancheado.					
Argentina.....	>	18.631.504	19.182.009	21.550.388	29.598.425
Bolívia.....	>	—	1.628	—	3.506
Uruguai.....	>	1.871.000	3.036.707	2.370.824	4.747.407
Total.....	>	20.502.504	22.220.344	23.921.212	34.349.338
4462 - Azeite de caroço de algodão.					
Bolívia.....	>	2.861	449	17.406	3.497
Chile.....	>	—	1.810	—	14.554
Colômbia.....	>	35	—	331	—
Peru.....	>	7.980	3.330	42.189	22.041
Suíça.....	>	—	100.000	—	446.544
Guiana Francesa.....	>	22.752	48.357	57.288	313.408
Martinica.....	>	79.962	2.000	495.764	24.000
Total.....	>	113.590	155.946	612.978	824.044
4469 - Azeites, n. e.					
Bolívia.....	>	625	8.014	4.732	53.123
Espanha.....	>	—	5	—	30
Peru.....	>	132	7.118	4.209	45.359
União Sul-Africana.....	>	—	1.000	—	17.519
Total.....	>	757	16.137	8.932	116.031
4480 - Alhos.					
Bolívia.....	>	3.889	1.504	31.820	11.054
Colômbia.....	>	270	90	2.440	900
Peru.....	>	250	—	1.900	—
Guiana Holandesa.....	>	2.760	—	19.642	—
Guiana Francesa.....	>	5.062	—	25.976	—
Total.....	>	12.231	1.594	81.778	11.954

1943/1944

MERCADORIAS E PAÍSES DE DESTINO	UNIDADE	QUANTIDADE		VALOR A BORDO NO BRASIL (Cr\$)	
		1943	1944	1943	1944
4482 - Cebolas.					
Bolívia.....	Kg	18.110	16.631	32.044	43.575
Total.....	>	18.110	16.631	32.044	43.575
4487 - Pimentas e pimentões.					
Argentina.....	>	170	990	3.740	3.524
Bolívia.....	>	970	252	21.466	4.667
Chile.....	>	—	1	—	20
Suíça.....	>	5.500	—	72.521	—
Guiana Holandesa.....	>	539	—	7.324	—
Total.....	>	7.179	1.243	105.051	8.211
4491 - Batatas.					
Argentina.....	>	2.000	—	18.934	—
Bolívia.....	>	31.321	23.314	47.835	47.343
Uruguai.....	>	552.000	—	620.627	—
Total.....	>	585.321	23.314	687.396	47.343
4494 - Gordura de côco.					
Argentina.....	>	—	520	—	6.102
Bolívia.....	>	5.918	20	35.332	135
Total.....	>	5.918	540	35.332	6.237
4495 - Gordura ou banha de caroço de algodão.					
Bolívia.....	>	47.917	33.985	261.092	223.620
Colômbia.....	>	260	—	2.944	—
Palestina.....	>	—	200.000	—	1.482.497
Total.....	>	48.177	233.985	264.036	1.706.117
4497 - Rapadura.					
Bolívia.....	>	1.875	520	2.364	1.300
Total.....	>	1.875	520	2.364	1.300
4499 - Não especificados.					
Bolívia.....	>	163	7.756	520	57.030
Colômbia.....	>	—	10	—	205
Uruguai.....	>	—	430	—	1.184
Total.....	>	163	8.196	520	58.419
4500 - 4799 - DE ORIGEM ANIMAL.....	>	72.531.292	53.263.621	479.345.028	351.417.535
4500 - 4599 - Produtos de matadouro e caça.....	>	71.553.982	52.833.398	465.614.555	346.207.284
4511 - Carne de boi, congelada.					
Estados Unidos.....	>	—	98.454	—	414.751
Grã-Bretanha.....	>	16.266.419	7.658.042	64.275.034	32.083.178
Total.....	>	16.266.419	7.756.496	64.275.034	32.497.929
4512 - Carne de boi, resfriada.					
Grã-Bretanha.....	>	—	995.495	—	4.118.734
Total.....	>	—	995.495	—	4.118.734
4516 - Carne de carneiro, frigorificada.					
Grã-Bretanha.....	>	432.654	530.310	1.602.292	2.123.793
Total.....	>	432.654	530.310	1.602.292	2.123.793
4518 - Carne de porco, frigorificada.					
Grã-Bretanha.....	>	121.184	23.910	505.826	122.369
Guiana Francesa.....	>	325	—	3.360	—
Total.....	>	121.509	23.910	509.186	122.369
4521 - Carne de boi em salmoura.					
Bolívia.....	>	60	—	144	—
Estados Unidos.....	>	—	7.959	—	32.179
Grã-Bretanha.....	>	30.138	—	137.151	—
Trinidad.....	>	169.643	13.608	1.195.955	78.692
Guiana Holandesa.....	>	32.338	—	191.627	—
Guiana Francesa.....	>	182.442	—	1.018.155	—
Sierra Leone.....	>	—	10.841	—	80.272
Total.....	>	414.621	32.408	2.543.032	191.143
4528 - Carne de porco, em salmoura.					
Bolívia.....	>	—	2.010	—	10.050
Colômbia.....	>	50	—	480	—
Estados Unidos.....	>	2.628	—	22.752	—
Guiana Inglesa.....	>	22.679	—	96.590	—
Guiana Holandesa.....	>	54.610	—	547.422	—

1943/1944

MERCADORIAS E PAÍSES DE DESTINO	UNIDADE	QUANTIDADE		VALOR A BORDO NO BRASIL (Cr\$)	
		1943	1944	1943	1944
Guiana Francesa.....	Kg	10.341	—	53.800	—
Sierra Leone.....	>	—	7.348	—	30.126
Total.....	>	90.303	9.358	721.044	40.176
531 - Carne seca cu charque					
Bolívia.....	>	24.064	29.383	117.299	198.420
Colômbia.....	>	518	—	3.690	—
Peru.....	>	5.300	—	31.800	—
Trinidad.....	>	63.049	—	643.274	—
Total.....	>	92.931	29.383	796.063	198.420
4548 - Carne de porco, defumada.					
Trinidad.....	>	33.339	—	253.104	—
Guiana Francesa.....	>	2.472	—	23.220	—
Antilhas Holandesas.....	>	—	100	—	965
Total.....	>	35.811	100	276.324	965
4351 - Carne de boi, em conserva.					
Bolívia.....	>	41.959	—	307.048	—
Colômbia.....	>	2.252	3.578	17.420	30.680
Estados Unidos.....	>	2.408.327	116.239	15.939.475	734.715
Grã-Bretanha.....	>	38.072.525	25.560.625	252.796.250	173.799.307
Peru.....	>	16.930	27.850	114.410	212.824
Trinidad.....	>	16.329	12.511	156.355	112.913
Guiana Holandesa.....	>	10.866	—	101.489	—
Guiana Francesa.....	>	65.748	16.144	528.120	141.118
União Sul-Africana.....	>	27.864	—	265.003	—
Antilhas Holandesas.....	>	12.192	6.301	107.549	50.251
Total.....	>	40.674.992	25.743.248	270.333.119	175.081.813
4554 - Presuntos.					
Bolívia.....	>	28	21	540	444
Estados Unidos.....	>	56.930	—	641.532	—
Peru.....	>	453	—	6.029	—
Portugal.....	>	—	240	—	6.296
Suécia.....	>	4	—	352	—
Venezuela.....	>	1.741	—	18.751	—
Trinidad.....	>	8.024	—	129.441	—
Guiana Holandesa.....	>	15.797	—	280.209	—
Guiana Francesa.....	>	17.594	3.900	132.426	42.838
Antilhas Holandesas.....	>	751	151	12.581	3.647
Mozambique.....	>	1.165	—	19.292	—
Martinica.....	>	76	1.550	660	30.000
Total.....	>	102.563	5.862	1.241.813	83.225
4557 - Salsicharia.					
Bolívia.....	>	3.949	1.036	36.314	14.409
Colômbia.....	>	2.867	500	26.936	7.200
Grã-Bretanha.....	>	1.518	24	15.105	100
Peru.....	>	1.989	—	19.816	—
Portugal.....	>	—	100	—	2.848
Congo Belga.....	>	—	372	—	4.185
Trinidad.....	>	38.205	17.542	483.807	234.915
Guiana Holandesa.....	>	6.070	—	52.596	—
Guiana Francesa.....	>	5.926	—	60.309	—
União Sul Africana.....	>	624	—	5.824	—
Costa do Ouro.....	>	384	—	3.400	—
Martinica.....	>	60	160	520	4.400
Sierra Leone.....	>	2.385	—	21.900	—
Total.....	>	63.977	19.734	726.527	268.057
4558 - Carne de porco, em conserva.					
Bolívia.....	>	192	—	1.843	—
Colômbia.....	>	—	90	—	1.440
Congo Belga.....	>	—	163	—	2.232
Trinidad.....	>	808	4.368	13.075	39.593
Guiana Francesa.....	>	2.122	—	24.336	—
Antilhas Holandesas.....	>	—	4.223	—	38.955
Total.....	>	3.122	8.844	39.254	82.220
4559 - Carnes em conserva, n. e.					
Argentina.....	>	42	—	449	—
Bolívia.....	>	14.389	1.837	117.108	20.760
Colômbia.....	>	—	225	—	3.375
Estados Unidos.....	>	655.993	1.778.204	5.304.990	11.230.775
Grã-Bretanha.....	>	7.326.685	13.963.568	43.658.789	84.882.265
Espanha.....	>	208	—	2.473	—
Peru.....	>	4.729	908	48.550	10.184
Portugal.....	>	3.266	30	35.862	280
Congo Belga.....	>	—	1.019	—	12.425
Trinidad.....	>	1.400	30.827	17.000	419.744
Guiana Holandesa.....	>	48.321	—	461.870	—

1943/1944

MERCADORIAS E PAÍSES DE DESTINO	UNIDADE	QUANTIDADE		VALOR A BORDO NO BRASIL (Cr\$)	
		1943	1944	1943	1944
Guiana Francesa.....	Kg	69.212	29.850	473.894	295.77
União Sul-Africana.....	»	1.500	—	23.866	—
Antilhas Holandesas.....	»	28.667	9.738	464.734	112.11
Sierra Leone.....	»	403	—	6.910	—
Total.....	»	8.154.815	15.816.206	50.616.495	96.987.66
4560 - Línguas congeladas.					
Grã-Bretanha.....	»	—	9.375	—	46.88
Total.....	»	—	9.375	—	46.88
4561 - Línguas secas.					
Portugal.....	»	—	150	—	3.50
Total.....	»	—	150	—	3.50
4563 - Línguas em conserva.					
Bolívia.....	»	—	5	—	—
Grã-Bretanha.....	»	1.195.794	549.436	18.246.884	10.126.88
Peru.....	»	122	—	2.442	—
Trinidad.....	»	—	4.260	—	59.77
Guiana Holandesa.....	»	2.293	—	33.529	—
União Sul-Africana.....	»	13.064	—	285.167	—
Antilhas Holandesas.....	»	—	60	—	6
Total.....	»	1.211.273	553.761	18.568.022	10.187.38
4564 - Tripas secas.					
Estados Unidos.....	»	—	75	—	1.38
Espanha.....	»	2.700	1.172	37.737	33.33
Portugal.....	»	150.591	109.320	7.263.816	7.378.55
Suíça.....	»	21.179	6.361	1.097.664	562.66
Angola.....	»	—	566	—	48.33
Môçambique.....	»	243	600	1.141	45.00
Total.....	»	174.713	118.094	8.400.358	8.069.22
4565 - Tripas salgadas.					
Estados Unidos.....	»	165.863	165.731	427.045	507.66
Grã-Bretanha.....	»	550	—	11.245	—
Espanha.....	»	—	11.610	—	30.33
Suíça.....	»	23.040	—	166.819	—
Total.....	»	189.453	177.341	605.109	537.99
4567 - Línguas, intestinos e outras vísceras frigerificadas.					
Estados Unidos.....	»	—	992	—	2.55
Grã-Bretanha.....	»	1.842.013	473.245	6.974.997	1.981.00
Portugal.....	»	7.774	—	350.692	—
Total.....	»	1.849.787	474.237	7.325.689	1.983.55
4568 - Línguas, intestinos e outras vísceras em salmoura ou defumadas.					
Estados Unidos.....	»	55.971	9.611	154.377	31.33
Total.....	»	55.971	9.611	154.377	31.33
4569 - Línguas, intestinos e outras vísceras em conserva ou de qualquer outro modo preparadas.					
Bolívia.....	»	—	64	—	1.38
Estados Unidos.....	»	1.682	1.895	33.200	34.11
Grã-Bretanha.....	»	205.649	54.164	1.690.084	871.33
Trinidad.....	»	—	192	—	1.11
Antilhas Holandesas.....	»	—	48	—	—
Total.....	»	208.331	56.363	1.723.284	908.55
4573 - Extrato de carne.					
Estados Unidos.....	»	369.789	216.152	8.863.104	6.082.88
Grã-Bretanha.....	»	1.039.974	210.176	26.266.379	5.589.00
Portugal.....	»	762	816	24.892	27.44
Canadá.....	»	—	23.263	—	656.00
Suécia.....	»	58	—	944	—
Suíça.....	»	—	12.701	—	286.99
Guiana Holandesa.....	»	149	—	2.214	—
Antilhas Holandesas.....	»	—	4	—	—
Total.....	»	1.410.732	463.112	35.157.533	12.642.00
4600 - 4699 - Produtos de pesca.....		572.603	159.929	9.949.950	2.410.00
4612 - Camarões secos.					
Bolívia.....	»	67	—	1.040	—
Colômbia.....	»	—	30	—	—
Suécia.....	»	—	8	—	—
Uruguai.....	»	558	600	5.414	8.00
Total.....	»	625	638	6.454	9.00

1943/1944

MERCADORIAS E PAÍSES DE DESTINO	UNIDADE	QUANTIDADE		VALOR A BORDO NO BRASIL (Cr\$)	
		1943	1944	1943	1944
6629 - Crustáceos e moluscos, em conserva.					
Bolívia.....	Kg	220	—	2.942	—
União Sul-Africana.....		12.000	—	66.399	—
Antilhas Holandesas.....	>	—	3.438	—	83.762
Total.....	>	12.220	3.438	69.341	83.762
666 - Sardinhas em conserva.					
Argentina.....	>	1.036	16.590	4.833	172.792
Bolívia.....	>	10.826	56.488	196.750	518.540
Colômbia.....	>	60	1.655	970	35.900
Equador.....	>	420	870	6.575	17.830
Estados Unidos.....	>	—	19.600	—	518.000
Peru.....	>	4.290	1.350	45.150	23.400
Congo Belga.....	>	5.620	—	112.296	—
Suécia.....	>	—	5	—	300
Uruguai.....	>	4.174	1.100	29.395	25.903
Trinidad.....	>	3.950	—	120.023	—
Guiana Holandesa.....	>	7.720	2.225	161.933	41.350
Guiana Francesa.....	>	8.150	—	121.400	—
União Sul-Africana.....	>	426.427	37.930	7.573.816	701.348
Antilhas Holandesas.....	>	—	450	—	9.754
Congo Francês.....	>	1.130	—	22.238	—
Costa do Ouro.....	>	5.700	—	78.800	—
Martinica.....	>	—	600	—	15.200
Sierra Leone.....	>	18.241	—	324.765	—
Sudoeste Africano Inglês.....	>	3.800	—	71.126	—
Total.....	>	501.544	138.863	8.870.070	2.080.317
669 - Peixes em conserva, n. e.					
Argentina.....	>	336	1.500	3.110	13.544
Bolívia.....	>	448	3.026	6.576	32.040
Colômbia.....	>	25	50	325	750
Estados Unidos.....	>	800	7.414	12.513	45.454
Peru.....	>	928	—	5.200	—
Guiana Holandesa.....	>	500	—	7.638	—
Guiana Francesa.....	>	250	5.000	3.120	145.000
União Sul-Africana.....	>	54.927	—	965.603	—
Total.....	>	58.214	16.990	1.004.085	236.788
700 - 4799 - Outros produtos animais.....	>	404.707	270.294	3.780.523	2.800.138
079 - Banha de porco.....					
Bolívia.....	>	92.105	60.612	771.929	435.227
Colômbia.....	>	3.470	39.590	32.135	286.542
Peru.....	>	21.000	6.490	153.717	38.592
Guiana Francesa.....	>	14.703	12.000	116.600	80.040
Total.....	>	131.283	118.692	1.074.381	840.401
710 - Leite condensado.					
Bolívia.....	>	44.353	26.340	276.314	184.211
Colômbia.....	>	2.165	795	13.875	6.240
Grã-Bretanha.....	>	963	—	5.910	—
Peru.....	>	31.000	17.270	182.163	113.947
Guiana Holandesa.....	>	1.556	—	7.354	—
Guiana Francesa.....	>	11.500	2.400	61.054	15.200
União Sul-Africana.....	>	26.592	—	169.691	—
Total.....	>	118.129	46.805	716.361	319.598
712 - Leite em pó.					
Bolívia.....	>	327	2.587	3.258	16.841
Peru.....	>	400	—	2.000	—
Venezuela.....	>	12.240	—	140.816	—
Guiana Francesa.....	>	944	—	10.887	—
Total.....	>	13.911	2.587	156.961	16.841
719 - Leite, n. e.					
Argentina.....	>	—	800	—	5.233
Bolívia.....	>	—	4.850	—	31.349
Colômbia.....	>	—	400	—	3.169
Total.....	>	—	6.050	—	39.751
729 - Manteiga.					
Argentina.....	>	—	2.800	—	31.416
Bolívia.....	>	17.700	24.856	248.407	323.511
Colômbia.....	>	250	384	3.538	7.420
Peru.....	>	6.380	7.310	96.060	182.700
Portugal.....	>	—	1	—	10
Suécia.....	>	1	—	16	—
Guiana Inglês.....	>	6.613	—	84.717	—
Guiana Holandesa.....	>	9.322	—	121.482	—

(1) Classe aberta em 1944.

1943/1944

MERCADORIAS E PAÍSES DE DESTINO	UNIDADE	QUANTIDADE		VALOR A BORDO NO BRASIL (Cr\$)	
		1943	1944	1943	1944
Guiana Francesa.....	Kg	11.750	9.250	177.975	165.88
Martinica.....	>	30	3.000	320	75,00
Total.....	>	52.046	47.601	732.515	785.97
4739 - Queijos.					
Bolívia.....	>	1.890	1.239	23.901	16.2
Peru.....	>	1.036	—	13.100	—
Trinidad.....	>	—	10	—	1
Guiana Holandesa.....	>	2.711	—	53.208	—
Guiana Francesa.....	>	4.000	10.640	60.400	203.3
Martinica.....	>	32	720	250	16.2
Total.....	>	9.669	12.609	150.859	235.9
4771 - Banha bovina.					
Bolívia.....	>	20	—	125	—
Total.....	>	20	—	125	—
4781 - Toucinho defumado.					
Bolívia.....	>	137	1.239	980	8.3
Estados Unidos.....	>	25.066	—	228.888	—
Portugal.....	>	—	491	—	4.9
Guiana Francesa.....	>	7.210	2.241	49.242	34.1
Total.....	>	32.413	3.971	279.110	47.5
4787 - Toucinho em salmoura.					
Bolívia.....	>	12.542	90	63.635	7
Peru.....	>	—	95	—	9
Guiana Holandesa.....	>	160	—	1.784	—
Guiana Francesa.....	>	1.100	—	7.500	—
Sierra Leone.....	>	—	3.084	—	26.5
Total.....	>	13.802	3.269	72.919	28.1
4794 - Margarina e semelhantes.					
Guiana Holandesa.....	>	6.300	—	61.900	—
Guiana Francesa.....	>	6.000	11.000	42.356	128.8
Total.....	>	12.300	11.000	104.256	128.8
4795 - Mel de abelhas.					
Bolívia.....	>	880	—	3.920	—
Suíça.....	>	3.000	3.500	10.029	16.2
Antilhas Holandesas.....	>	—	48	—	2
Total.....	>	3.880	3.548	13.949	16.4
4799 - Não especificados.					
Argentina.....	>	—	147	—	4
Bolívia.....	>	2.059	4.196	16.121	29.0
Chile.....	>	1.200	—	11.333	—
Estados Unidos.....	>	—	4.989	—	67.3
Peru.....	>	2.400	—	22.118	—
Portugal.....	>	10.119	4.152	385.251	206.6
Venezuela.....	>	888	678	39.591	37.1
Guiana Holandesa.....	>	288	—	2.163	—
Antilhas Holandesas.....	>	300	—	2.510	—
Total.....	>	17.254	14.162	479.087	340.5
4800 - 4899 - PRODUTOS DIVERSOS.....	>	1.717.962	1.158.734	1.901.131	1.485.0
4815 - Massa de tomate.					
Bolívia.....	>	1.864	810	14.324	7.5
Peru.....	>	3.800	—	41.068	—
Guiana Francesa.....	>	—	9.720	—	89.9
Martinica.....	>	1.500	4.000	13.000	45.0
Total.....	>	7.164	14.530	68.392	142.4
4817 - Sal para uso culinário.					
Bolívia.....	>	513.681	254.853	421.110	219.8
Colômbia.....	>	67.430	18.875	36.265	8.6
Peru.....	>	499.300	155.500	325.402	72.5
Venezuela.....	>	3.000	—	1.800	—
Guiana Francesa.....	>	196.000	265.000	91.780	148.4
Martinica.....	>	300.000	300.000	176.501	176.5
Total.....	>	1.579.411	994.228	1.052.858	626.0
4818 - Vinagre.					
Bolívia.....	>	3.895	3.377	6.160	7.8
Colômbia.....	>	705	70	990	1
Guiana Holandesa.....	>	570	—	1.864	—
Total.....	>	5.170	3.447	9.014	8.0

1943/1944

MERCADORIAS E PAÍSES DE DESTINO	UNIDADE	QUANTIDADE		VALOR A BORDO NO BRASIL (Cr\$)	
		1943	1944	1943	1944
1819 - Condimentos e mólhos temperados, n. e.					
Argentina.....	Kg	3.000	2.025	22.091	16.936
Bolívia.....	>	957	524	9.573	4.471
Colômbia.....	>	193	48	1.200	350
Peru.....	>	96	—	960	—
Guiana Francesa.....	>	30	—	246	—
Antilhas Holandesas.....	>	230	9	2.222	95
Martinica.....	>	—	10.181	—	59.376
Total.....	>	4.506	12.787	36.292	81.228
1822 - Confeitos, balas e bombons.					
Bolívia.....	>	3.069	982	29.206	9.369
Chile.....	>	3.000	—	78.343	—
Colômbia.....	>	970	636	5.160	21.147
Guiana Holandesa.....	>	856	—	16.263	—
Antilhas Holandesas.....	>	—	13	—	479
Total.....	>	7.895	1.631	128.972	30.995
1829 - Doces de confeitaria, n. e.					
Argentina.....	>	—	1	—	20
Bolívia.....	>	6.051	715	33.622	7.579
Peru.....	>	1.110	—	7.800	—
Suécia.....	>	—	21	—	137
Guiana Holandesa.....	>	83	—	1.518	—
União Sul-Africana.....	>	35	—	134	—
Antilhas Holandesas.....	>	—	22	—	40
Total.....	>	7.279	759	43.074	7.776
1860 - Aletria, macarrão, talharim e semelhantes.					
Bolívia.....	>	38.247	40.405	118.372	121.610
Colômbia.....	>	685	—	2.403	—
Total.....	>	38.932	40.405	120.775	121.610
1861 - Bolachas, bolachinhas e biscoitos.					
Bolívia.....	>	4.658	3.023	33.144	20.790
Chile.....	>	2.280	—	35.551	—
Colômbia.....	>	516	—	5.878	—
Peru.....	>	306	—	4.800	—
Suécia.....	>	—	20	—	260
Guiana Holandesa.....	>	570	500	4.735	6.095
Guiana Francesa.....	>	27	—	75	—
Total.....	>	8.357	3.543	84.183	27.145
1869 - Massas alimentícias, n. e.					
Bolívia.....	>	267	400	1.715	1.370
Espanha.....	>	300	—	1.348	—
Total.....	>	567	400	3.063	1.370
1873 - Conservas e extratos, n. e.					
Bolívia.....	>	6.058	3.412	41.159	38.675
Estados Unidos.....	>	120	—	598	—
Uruguai.....	>	499	—	2.921	—
Trinidad.....	>	50.330	—	291.515	—
Guiana Holandesa.....	>	1.066	—	12.634	—
Guiana Francesa.....	>	64	—	336	—
Antilhas Holandesas.....	>	—	1.315	—	7.417
Salvador.....	>	—	548	—	6.479
Total.....	>	58.137	5.275	349.163	52.571
1899 - Não especificados.					
Bolívia.....	>	290	80	1.381	630
Colômbia.....	>	50	—	731	—
Grã-Bretanha.....	>	96	81.649	1.120	385.198
Espanha.....	>	50	—	600	—
Peru.....	>	58	—	1.513	—
Total.....	>	544	81.729	5.345	385.828
900 - 4999 - PRODUTOS ALIMENTÍCIOS PARA ANIMAIS.....	>	30.626.744	51.993.509	13.822.951	31.294.169
901 - Alpiste.					
Trinidad.....	>	24.300	—	104.928	—
Guiana Holandesa.....	>	3.000	—	18.543	—
Total.....	>	27.300	—	123.471	—
920 - 4939 - Farelos.....	>	13.824.144	44.659.606	5.777.179	27.266.923
926 - Farelo de milho.					
Bolívia.....	>	—	1.192	—	1.200
Total.....	>	—	1.192	—	1.200

1943/1944

MERCADORIAS E PAÍSES DE DESTINO	UNIDADE	QUANTIDADE		VALOR A BORDO NO BRASIL (Cr\$)	
		1943	1944	1943	1944
4932 - Farelo de caroço de algodão. Estados Unidos.....	Kg	13.777.464	44.627.417	5.754.286	27.249.300
Total.....	>	13.777.464	44.627.417	5.754.286	27.249.300
938 - Farelo de trigo. Bolívia.....	>	40.950	24.997	19.073	12.411
Total.....	>	40.950	24.997	19.073	12.411
4939 - Farelos, n. e. Bolívia.....	>	5.730	6.000	3.820	4.000
Total.....	>	5.730	6.000	3.820	4.000
4950 - Alfafa. Bolívia.....	>	4.850	12.497	4.316	13.941
Total.....	>	4.850	12.497	4.316	13.941
4980 - 4989 - Tortas.....	>	16.075.185	7.182.322	7.416.234	3.756.600
4982 - Torta de caroço de algodão. Estados Unidos.....	>	12.747.872	2.245.305	5.545.824	1.151.190
Grã-Bretanha.....	>	3.167.313	4.936.932	1.657.285	2.605.220
Total.....	>	15.915.185	7.182.237	7.263.109	3.756.420
4983 - Torta de castanhas. Estados Unidos.....	>	—	85	—	170
Total.....	>	—	85	—	170
4987 - Torta de cacáu. Argentina.....	>	100.000	—	150.000	—
Uruguai.....	>	60.000	—	63.125	—
Total.....	>	160.000	—	213.125	—
4993 - Carnarina. Estados Unidos.....	>	695.265	139.084	501.751	256.700
Total.....	>	695.265	139.084	501.751	256.700
5000 - 9999 - CLASSE IV - MANUFATURAS.....	Ton	65.856	51.471	1.717.839.991	1.597.799.670
5000 - 5999 - DE MATÉRIAS-PRIMAS DE ORIGEM ANIMAL.....	Kg	184.773	153.592	8.931.078	8.878.690
5000 - 5099 - Animais e partes de animais com preparo especial	>	26	—	9.579	—
5090 - Animais empalhados. Estados Unidos.....	>	26	—	8.000	—
Total.....	>	26	—	8.000	—
5092 - Animais dissecados. Estados Unidos.....	>	0	—	1.579	—
Total.....	>	0	—	1.579	—
5100 - 5199 - De cabelos e pêlos.....	>	15.468	17.991	1.195.682	1.518.540
5119 - Escôvas. Argentina.....	>	—	300	—	49.440
Bolívia.....	>	219	37	38.243	3.880
Chile.....	>	—	115	—	21.000
Peru.....	>	—	161	—	19.140
Guiana Holandesa.....	>	8	4	1.800	980
Costa Rica.....	>	8	—	3.267	—
União Sul-Africana.....	>	774	—	42.972	—
Antilhas Holandesas.....	>	—	33	—	3.360
Panamá.....	>	28	—	449	—
Total.....	>	1.037	650	86.731	97.790
5121 - Pincéis e brochas de crina para verniz, pinturas grossas e usos semelhantes. Argentina.....	>	—	2.428	—	169.480
Bolívia.....	>	11	12	510	980
Chile.....	>	636	—	46.485	—
Colômbia.....	>	461	146	39.268	18.940
Paraguai.....	>	189	—	12.544	—
Portugal.....	>	—	851	—	34.410
Uruguai.....	>	269	487	26.730	39.170
Venezuela.....	>	—	307	—	34.970
Guiana Holandesa.....	>	—	6	—	580
Guiana Francesa.....	>	18	26	733	720
União Sul-Africana.....	>	4.755	—	440.109	—
Total.....	>	6.339	4.263	566.379	299.200

1943/1944

MERCADORIAS E PAÍSES DE DESTINO	UNIDADE	QUANTIDADE		VALOR A BORDO NO BRASIL (Cr\$)	
		1943	1944	1943	1944
5129 - Pincéis, Brochas e semelhantes, n. e.					
Argentina.....	Kg	3.630	3.098	236.035	390.251
Bolívia.....	>	1	730	100	75.342
Chile.....	>	11	2.465	6.013	195.450
Colômbia.....	>	81	342	10.180	39.407
Paraguai.....	>	—	391	—	28.805
Peru.....	>	—	113	—	15.665
Portugal.....	>	171	2.500	20.091	90.189
Uruguai.....	>	76	392	5.955	37.560
Venezuela.....	>	—	372	—	50.468
Guiana Holandesa.....	>	1.403	—	111.966	—
União Sul-Africana.....	>	1.204	—	99.150	—
Antilhas Holandesas.....	>	—	16	—	3.266
Panamá.....	>	—	200	—	16.980
Martinica.....	>	—	620	—	51.350
Total.....	>	6.577	11.234	489.490	994.733
131 - Filtros de crina.					
Chile.....	>	367	—	15.344	—
Peru.....	>	—	617	—	24.079
Total.....	>	367	617	15.344	24.079
139 - Tecidos de cabelos e pêlos, n. e.					
Portugal.....	>	—	1.089	—	93.750
Total.....	>	—	1.089	—	93.750
199 - Não especificadas.					
Argentina.....	>	160	—	4.905	—
Bolívia.....	>	—	3	—	145
Estados Unidos.....	>	988	—	32.833	—
Antilhas Holandesas.....	>	—	135	—	8.782
Total.....	>	1.148	138	37.738	8.927
200 - 5299 - De despojos animais.....	>	17.601	15.448	1.811.741	1.511.479
243 - Botões ou marcas de chifre ou osso.					
Bolívia.....	>	1.245	14	57.185	1.463
Paraguai.....	>	378	2.960	11.235	111.124
Venezuela.....	>	1.968	804	89.371	22.409
Guiana Holandesa.....	>	223	372	11.989	11.902
União Sul-Africana.....	>	3.547	2.977	217.415	332.440
Martinica.....	>	61	—	3.365	—
Total.....	>	7.422	7.127	390.560	479.338
247 - Grampos, pentes travessas e semelhantes de chifre ou osso					
Argentina.....	>	—	109	—	16.110
Bolívia.....	>	109	89	10.731	7.860
Chile.....	>	15	513	2.198	53.372
Colômbia.....	>	—	174	—	18.587
Cuba.....	>	—	85	—	7.875
Paraguai.....	>	242	675	22.676	59.471
Peru.....	>	204	150	10.876	20.133
Venezuela.....	>	1.896	2.729	141.752	248.957
Guiana Holandesa.....	>	150	53	7.940	2.118
Guiana Francesa.....	>	85	—	6.040	—
Antilhas Holandesas.....	>	—	342	—	26.087
República Dominicana.....	>	—	745	—	62.411
Congo Francês.....	>	3	—	174	—
Total.....	>	2.764	5.664	202.387	522.981
253 - Botões ou marcas de madrepérola.					
Argentina.....	>	21	—	2.366	—
Bolívia.....	>	245	45	49.657	9.674
Chile.....	>	—	68	—	8.410
Colômbia.....	>	140	28	18.639	5.627
Paraguai.....	>	136	16	16.374	4.382
Peru.....	>	28	—	5.881	—
Portugal.....	>	261	199	41.087	29.028
Suécia.....	>	658	746	133.206	138.159
Uruguai.....	>	—	75	—	10.802
Venezuela.....	>	20	—	4.163	—
Austrália.....	>	—	144	—	45.572
Guiana Holandesa.....	>	15	—	2.190	—
União Sul-Africana.....	>	5.845	1.263	933.993	243.680
Congo Francês.....	>	—	5	—	774
Costa do Ouro.....	>	—	10	—	1.714
Nigéria.....	>	46	58	11.238	11.338
Total.....	>	7.415	2.657	1.218.794	509.160
00 - 5399 - De corpos graços.....	>	24.210	30.100	333.134	464.230
98 - Velas.					
Bolívia.....	>	5.103	2.034	44.252	21.661
Colômbia.....	>	688	316	7.260	5.170

1943/1944

MERCADORIAS E PAÍSES DE DESTINO	UNIDADE	QUANTIDADE		VALOR A BORDO NO BRASIL (Cr\$)	
		1943	1944	1943	1944
Guiana Holandesa.....	Kg	69	—	3.519	—
Guiana Francesa.....	>	3.500	27.750	59.700	437.39
União Sul-Africana.....	>	10.000	—	134.093	—
Antilhas Holandesas.....	>	4.850	—	84.310	—
Total.....	>	24.210	30.100	333.134	464.23
5600 - 5699 - De peles e couros.....	>	127.468	90.053	5.580.942	5.384.43
5609 - Calçados.....	>	—	—	—	—
Argentina.....	>	3	—	500	—
Bolívia.....	>	16.634	5.029	795.865	248.90
Colômbia.....	>	212	1.291	8.695	57.41
Estados Unidos.....	>	—	294	—	61.95
Grã-Bretanha.....	>	—	2	—	15
Paraguai.....	>	568	148	35.879	7.89
Congo Belga.....	>	1.415	3.316	91.209	172.91
Venezuela.....	>	170	—	11.996	—
Trinidad.....	>	11.494	18	569.185	2.52
Guiana Inglesa.....	>	29.222	17.946	1.077.300	1.029.44
Guiana Holandesa.....	>	15.052	8.421	644.669	529.60
Guiana Francesa.....	>	10.078	21.909	433.690	1.272.02
União Sul-Africana.....	>	4.639	188	375.529	26.07
Antilhas Holandesas.....	>	250	2.423	23.824	197.62
Panamá.....	>	2.596	—	189.900	—
Guadalupe.....	>	—	10.487	—	632.37
Antigua.....	>	—	253	—	11.50
Camerun Francês.....	>	3.963	—	122.496	—
Congo Francês.....	>	246	—	25.344	—
Costa do Ouro.....	>	520	—	10.946	—
Mocambique.....	>	202	—	26.370	—
Martinica.....	>	863	14.616	51.837	824.50
Nigéria.....	>	208	—	4.378	—
Santa Lúcia.....	>	—	249	—	11.52
Sierra Leone.....	>	2.167	—	91.765	—
Antilhas Britânicas.....	>	5.842	2	163.557	42.01
Total.....	>	106.344	86.592	4.754.434	5.087.07
5649 - Artigos de peles e couros para confecções (1).	>	—	—	—	—
União Sul-Africana.....	>	—	781	—	49.12
Martinica.....	>	—	192	—	23.60
Total.....	>	—	973	—	72.72
5669 - Acessórios para máquinas.....	>	—	—	—	—
Argentina.....	>	248	—	10.109	—
Bolívia.....	>	10	394	480	22.5
Chile.....	>	3.726	—	112.363	—
Colômbia.....	>	2.592	300	108.025	15.1
Equador.....	>	192	—	10.564	—
Peru.....	>	78	23	6.109	2.6
Guadalupe.....	>	—	267	—	29.7
Total.....	>	6.846	984	247.650	70.0
5674 - Carteiras, charuteiras, porta-moedas e semelhantes (1).	>	—	—	—	—
Bolívia.....	>	—	8	—	7
Estados Unidos.....	>	—	26	—	24.1
Trinidad.....	>	—	15	—	21.3
Guiana Holandesa.....	>	—	24	—	5.7
Antilhas Holandesas.....	>	—	6	—	1.1
Panamá.....	>	—	20	—	10.0
Total.....	>	—	99	—	63.7
5679 - Artigos de peles e couros de uso pessoal, n. e. (1).	>	—	—	—	—
Bolívia.....	>	—	54	—	1.7
Estados Unidos.....	>	—	9	—	3.1
Trinidad.....	>	—	10	—	9.5
Guiana Holandesa.....	>	—	67	—	8.1
Guiana Francesa.....	>	—	69	—	3.5
Antilhas Holandesas.....	>	—	40	—	6.7
Total.....	>	—	249	—	32.9
5699 - Não especificadas.....	>	—	—	—	—
Argentina.....	>	316	—	10.274	—
Bolívia.....	>	2.687	662	67.976	14.4
Chile.....	>	360	—	8.751	—
Colômbia.....	>	13	64	364	16.4
Estados Unidos.....	>	51	—	33.208	—
Peru.....	>	78	—	22.332	—
Congo Belga.....	>	—	108	—	4.4
Uruguai.....	>	108	—	7.482	—
Venezuela.....	>	1.990	—	112.615	—
Guiana Holandesa.....	>	707	124	53.667	12.0

(1) — Classe aberta em 1944.

1943/1944

MERCADORIAS E PAÍSES DE DESTINO	UNIDADE	QUANTIDADE		VALOR A BORDO NO BRASIL (Cr\$)	
		1943	1944	1943	1944
		Guiana Francesa.....	Kg	1.464	100
União Sul-Africana.....	>	3.870	—	11.576	—
Antilhas Holandesas.....	>	1.543	98	40.620	7.469
Panamá.....	>	1.091	—	49.202	—
Total.....	>	14.278	1.156	578.858	57.931
6000 - 6999 - DE MATÉRIAS PRIMAS DE ORIGEM VEGETAL.....	>	8.000.766	9.238.070	53.789.452	78.619.478
6000 - 6099 - De côcos e de outras partes de vegetais.....	>	142.469	64.677	3.703.435	2.602.859
6019 - Obras de cortiça.					
Bolívia.....	>	39	2	1.018	35
Estados Unidos.....	>	122	—	250	—
Paraguai.....	>	50	—	7.656	—
Peru.....	>	—	315	—	10.600
Uruguai.....	>	113	—	4.397	—
Trinidad.....	>	2.529	—	117.657	—
Guiana Holandesa.....	>	2.218	—	77.101	—
Guiana Francesa.....	>	—	2.154	—	36.210
Antilhas Holandesas.....	>	258	—	6.008	—
Panamá.....	>	1.355	—	45.140	—
Martinica.....	>	—	300	—	22.500
Total.....	>	6.684	2.771	259.227	69.345
6023 - Botões ou marcas de corozô, jarina e semelhantes.					
Argentina.....	>	1.136	—	80.669	—
Bolívia.....	>	23	87	3.684	11.552
Paraguai.....	>	—	224	—	21.471
Venezuela.....	>	465	582	30.901	31.943
União Sul-Africana.....	>	10.612	2.187	1.243.785	248.590
Total.....	>	12.236	3.080	1.359.039	313.556
6031 - Fumo Desfiado.					
Bolívia.....	>	1	—	100	—
Colômbia.....	>	90	—	1.140	—
Guiana Francesa.....	>	5.850	13.643	66.887	156.208
Total.....	>	5.941	13.643	68.127	156.208
6033 - Charutos.					
Argentina.....	Um	878.364	654.550	361.904	387.116
Bolívia.....	>	43.576	46.250	52.189	33.534
Estados Unidos.....	>	2.896	7.800	2.576	9.410
Grã-Bretanha.....	>	1.189.638	500.000	487.951	108.229
Peru.....	>	1.600	15.183	1.071	10.684
Portugal.....	>	768.750	1.279.286	288.193	570.750
Congo Belga.....	>	—	370	—	1.500
Suécia.....	>	—	8.425	—	13.038
Suíça.....	>	95.000	276.700	63.206	169.546
Uruguai.....	>	210.250	141.610	107.309	95.514
Venezuela.....	>	600	—	374	—
Guiana Holandesa.....	>	21.683	95.250	8.673	30.107
Guiana Francesa.....	>	—	50.000	—	40.466
União Sul-Africana.....	>	45.160	20.000	18.745	9.898
Antilhas Holandesas.....	>	428.125	285.600	125.302	108.294
Argélia.....	>	3.000	—	35.506	—
Falkland.....	>	300	—	883	—
Havai.....	>	—	475	—	249
Moçambique.....	>	7.400	14.945	7.017	5.031
Total.....	>	3.696.342	3.396.444	1.560.899	1.593.366
6034 - Cigarrilhas.					
Uruguai.....	>	10.000	10.080	4.006	2.198
União Sul-Africana.....	>	10.080	—	3.808	—
Antilhas Holandesas.....	>	300.000	—	16.590	—
Total.....	>	320.080	10.080	24.404	2.198
6035 - Cigarros.					
Bolívia.....	Kg	14.509	12.401	352.946	377.788
Chile.....	>	3	—	55	—
Grã-Bretanha.....	>	—	593	—	20.120
Portugal.....	>	471	—	20.358	—
Suécia.....	>	—	12	—	623
Guiana Francesa.....	>	1.656	4.290	16.380	67.200
Total.....	>	16.639	17.296	389.739	465.731
6036 - Rapé ou tabaco em pó.					
Bolívia.....	>	2.700	1	42.000	55
Total.....	>	2.700	1	42.000	55
6099 - Não especificadas.					
Colômbia.....	>	—	400	—	2.400
Total.....	>	—	400	—	2.400

1943/1944

MERCADORIAS E PAÍSES DE DESTINO	UNIDADE	QUANTIDADE		VALOR A BORDO NO BRASIL (Cr\$)	
		1943	1944	1943	1944
6100 - 6199 - De caules não lenhosos.....	Kg	130	—	2.920	—
6199 - Não especificadas.					
Guiana Holandesa.....	>	130	—	2.920	—
Total.....	>	130	—	2.920	—
6200 - 6299 - De fibras e matérias filamentosas exclusive as têsteis	>	320.943	147.238	3.240.616	1.976.716
6219 - Escóvas.					
Bolívia.....	>	19	13	244	586
Panamá.....	>	247	—	4.221	—
Total.....	>	266	13	4.465	586
6229 - Pincéis, brochas e semelhantes.					
Bolívia.....	>	14	3	90	16
Portugal.....	>	—	7.576	—	333.200
Total.....	>	14	7.579	90	333.216
6231 - Tecidos de caroa.					
Argentina.....	>	100.749	—	1.021.610	—
Peru.....	>	83	—	1.750	—
Martinica.....	>	19.716	—	209.491	—
Total.....	>	120.548	—	1.232.851	—
6272 - Chapéus simples de palha do chile e semelhantes.					
Bolívia.....	>	144	—	1.170	—
Estados Unidos.....	>	—	2.910	—	42.062
Peru.....	>	1.048	—	19.699	—
Guiana Inglesa.....	>	2.750	—	40.324	—
Guiana Holandesa.....	>	254	—	9.401	—
Guiana Francesa.....	>	675	—	7.850	—
Total.....	>	4.871	2.910	77.944	42.062
6274 - Chapéus simples de palha de arroz e semelhantes.					
Argentina.....	>	4.408	4.425	59.029	77.894
Bolívia.....	>	209	213	8.359	3.838
Colômbia.....	>	3	10	40	180
Estados Unidos.....	>	3.624	40.705	75.750	810.277
Peru.....	>	1.779	2.784	15.600	46.188
Uruguai.....	>	504	—	19.000	—
Guiana Inglesa.....	>	20.056	3.527	336.718	61.465
Guiana Holandesa.....	>	808	—	14.749	—
Guiana Francesa.....	>	—	292	—	8.168
Grenada.....	>	660	—	11.996	—
Total.....	>	32.051	51.956	541.241	1.008.010
6275 - Chapéus enfeitados de palha de arroz e semelhantes.					
Argentina.....	>	1.850	—	18.806	—
Total.....	>	1.850	—	18.806	—
6294 - Cordoalha.					
Argentina.....	>	11.854	107	129.711	2.421
Bolívia.....	>	5.627	186	77.370	2.371
Chile.....	>	4.273	—	59.903	—
Colômbia.....	>	74	28	1.147	499
Equador.....	>	—	3.000	—	68.437
Paraguai.....	>	1.800	0	26.572	38
Peru.....	>	10.267	8.838	130.944	126.329
Venezuela.....	>	12.200	5.866	158.565	73.881
Guiana Holandesa.....	>	30.666	—	352.644	—
Guiana Francesa.....	>	—	1.205	—	23.286
União Sul-Africana.....	>	10.070	—	173.113	—
Guadalupe.....	>	8.370	—	66.906	—
Martinica.....	>	5.445	30.551	73.484	233.379
Total.....	>	100.646	49.781	1.250.359	530.841
6295 - Esteiras e esteirinhas.					
Guiana Holandesa.....	>	240	750	2.248	5.160
Total.....	>	240	750	2.248	5.160
6298 - Vassouras.					
Bolívia.....	>	916	597	4.135	4.413
Colômbia.....	>	514	80	1.840	340
Peru.....	>	605	170	2.980	1.436
Guiana Holandesa.....	>	100	90	648	600
Total.....	>	2.135	937	9.603	6.789

1943/1944

MERCADORIAS E PAÍSES DE DESTINO	UNIDADE	QUANTIDADE		VALOR A BORDO NO BRASIL (Cr\$)	
		1943	1944	1943	1944
6299 - Não especificadas.					
Argentina.....	Kg	54.424	32.470	59.856	37.381
Bolívia.....	"	1.563	32	4.689	1.741
Uruguai.....	"	146	—	3.572	—
Guiana Holandesa.....	"	968	—	20.029	—
Antilhas Holandesas.....	"	1.221	810	14.863	10.930
Total.....	"	58.322	33.312	103.009	50.052
6500 - 6599 - De madeiras.....	"	6.618.862	8.001.070	6.597.977	12.479.127
6501 - Caixas para encaixotamento, armadas ou não.					
Argentina.....	"	63.000	—	112.143	—
Colômbia.....	"	—	29	—	600
Paraguai.....	"	—	138.000	—	177.000
Uruguai.....	"	352.300	905.513	385.041	1.669.013
União Sul-Africana.....	"	505.693	—	711.896	—
Total.....	"	925.993	1.043.542	1.209.080	1.846.613
6529 - Móveis, móveis e peças avulsas.					
Argentina.....	"	—	30	—	200
Bolívia.....	"	5.184	14.362	71.771	98.770
Chile.....	"	—	40	—	1.800
Estados Unidos.....	"	—	112	—	6.861
Paraguai.....	"	6.800	—	54.000	—
Peru.....	"	136	500	2.530	4.775
Guiana Holandesa.....	"	7.272	596	51.471	2.793
Guiana Francesa.....	"	2.250	1.500	9.640	8.600
Panamá.....	"	4.760	—	53.979	—
Martinica.....	"	570	—	8.003	—
Total.....	"	26.972	17.140	251.394	123.799
6545 - Cabos de madeira para chapéus de chuva ou sol (1).					
Argentina.....	"	—	478	—	9.994
Estados Unidos.....	"	—	17.076	—	249.597
México.....	"	—	16	—	5.337
Uruguai.....	"	—	428	—	9.691
Total.....	"	—	17.998	—	274.619
6549 - Artigos para confecções, n. e.					
Argentina.....	"	2.321	4.704	49.709	53.455
Bolívia.....	"	5.730	1.400	24.340	2.612
Chile.....	"	873	215	14.463	2.508
Estados Unidos.....	"	20.532	—	270.097	—
Uruguai.....	"	—	1.476	—	31.105
Guiana Holandesa.....	"	457	—	7.107	—
Antilhas Holandesas.....	"	37	—	150	—
Total.....	"	29.951	7.795	355.866	89.680
6555 - Tacos para assoalho.					
União Sul-Africana.....	"	29.910	—	22.649	—
Total.....	"	29.910	—	22.649	—
6580 - Brinquedos.					
Argentina.....	"	73	—	2.576	—
Bolívia.....	"	2.298	159	7.928	9.079
Chile.....	"	—	275	—	14.554
Colômbia.....	"	404	—	21.961	—
Equador.....	"	1.306	—	28.430	—
Peru.....	"	175	653	3.594	19.185
Uruguai.....	"	—	63	—	3.218
Venezuela.....	"	1.276	886	11.037	12.146
Antilhas Holandesas.....	"	—	1.640	—	40.584
Panamá.....	"	509	—	4.296	—
Total.....	"	6.041	3.676	79.822	98.766
6584 - Objetos para cima de mesa, parede ou teto, de adorno ou fantasia.					
Argentina.....	"	43	12	2.512	1.178
Bolívia.....	"	—	14.000	—	24.000
Chile.....	"	—	694	—	69.029
Colômbia.....	"	—	37	—	1.800
Estados Unidos.....	"	—	3	—	1.252
Grã-Bretanha.....	"	4	—	200	—
México.....	"	—	96	—	10.148
Peru.....	"	646	214	26.648	19.801
Canadá.....	"	—	1	—	62
Uruguai.....	"	—	226	—	14.296
Venezuela.....	"	216	95	20.005	3.982
Trinidad.....	"	—	1.068	—	86.696

(1) — Classe aberta em 1944.

1943/1944

MERCADORIAS E PAÍSES DE DESTINO	UNIDADE	QUANTIDADE		VALOR A BORDO NO BRASIL (Cr\$)	
		1943	1944	1943	1944
Antilhas Holandesas.....	Kg	38	148	5.810	20.651
Panamá.....	>	2.525	1.891	158.353	116.873
Total.....	>	3.472	18.485	213.528	369.768
6585 - Artigos de colégio e escritório.					
Argentina.....	>	130	53	4.508	2.100
Bolívia.....	>	39	1	749	69
Chile.....	>	2.101	705	81.290	30.754
Colômbia.....	>	190	40	14.128	1.109
Equador.....	>	1.874	—	72.795	—
Paraguai.....	>	62	228	3.706	10.413
Peru.....	>	368	2.141	10.788	81.096
Portugal.....	>	3.395	—	2.161	—
Congo Belga.....	>	—	115	—	3.008
Uruguai.....	>	—	13	—	422
Venezuela.....	>	—	31	—	1.325
Total.....	>	8.159	3.327	190.125	130.296
6586 - Objetos de uso doméstico.					
Bolívia.....	>	1.721	14	24.904	514
Chile.....	>	—	59	—	635
Estados Unidos.....	>	606	—	8.513	—
Paraguai.....	>	—	493	—	14.095
Venezuela.....	>	—	891	—	15.805
Guiana Holandesa.....	>	12	—	550	—
Guiana Francesa.....	>	—	24	—	1.656
União Sul-Africana.....	>	10.369	—	179.490	—
Total.....	>	12.708	1.481	213.457	33.605
6590 - Ancoretas, barris, pipas e semelhantes.					
Argentina.....	>	1.399.820	3.021.508	1.490.228	4.151.707
Bolívia.....	>	210	—	296	—
Uruguai.....	>	24.000	206.351	29.221	308.289
Total.....	>	1.424.030	3.227.859	1.519.745	4.459.996
6593 - Cabos para vassouras.					
Argentina.....	>	3.455.260	3.495.347	1.795.662	4.715.544
Bolívia.....	>	—	0	—	1
Uruguai.....	>	513.920	147.000	203.654	76.794
União Sul-Africana.....	>	81.619	—	62.289	—
Total.....	>	4.050.799	3.642.347	2.061.605	4.792.339
6599 - Não especificadas.					
Argentina.....	>	87.712	3.178	117.233	35.532
Bolívia.....	>	6.387	11.407	28.024	56.274
Chile.....	>	3.734	37	176.039	10.974
Colômbia.....	>	—	1.314	—	126.126
Estados Unidos.....	>	220	—	9.113	—
Paraguai.....	>	22	—	950	—
Peru.....	>	427	80	25.145	9.131
Portugal.....	>	316	—	170	—
Uruguai.....	>	25	788	1.461	10.090
Venezuela.....	>	301	—	27.518	—
Guiana Holandesa.....	>	160	458	9.823	3.825
Antilhas Holandesas.....	>	170	158	12.953	7.694
Panamá.....	>	1.087	—	42.231	—
Nigéria.....	>	266	—	19.996	—
Total.....	>	100.827	17.420	470.706	259.646
6600 - 6699 - Papel.....	>	80.372	100.696	1.435.335	3.155.076
6611 - Papel para escrever (1).					
Argentina.....	>	—	153	—	2.500
Bolívia.....	>	—	84	—	2.004
Colômbia.....	>	—	60	—	1.250
Paraguai.....	>	—	1	—	32
Uruguai.....	>	—	200	—	4.000
Guiana Francesa.....	>	—	1.067	—	56.019
Total.....	>	—	1.565	—	65.805
6614 - Papel para embrulho.					
Bolívia.....	>	1.463	510	7.521	2.713
Colômbia.....	>	458	250	2.510	1.260
Peru.....	>	400	—	4.125	—
Guiana Francesa.....	>	450	17.898	2.270	96.954
Total.....	>	2.771	18.658	16.426	100.927
6623 - Papel crepon, gaufre, seda e semelhantes (1).					
Argentina.....	>	—	41.356	—	1.608.625
Bolívia.....	>	—	4	—	295

(1) — Classe aberta em 1944.

1943/1944

MERCADORIAS E PAÍSES DE DESTINO	UNIDADE	QUANTIDADE		VALOR A BORDO NO BRASIL (Cr\$)	
		1943	1944	1943	1944
Chile.....	Kg	—	2.864	—	128.407
Guiana Holandesa.....	>	—	200	—	7.304
Guiana Francesa.....	>	—	5.000	—	221.160
Total.....	>	—	49.444	—	1.965.791
6655 - Papel em tiras para cigarros.					
Bolívia.....	>	—	12	—	876
Peru.....	>	—	517	—	100.667
Total.....	>	—	529	—	101.343
6662 - Papel higiênico.					
Bolívia.....	>	307	209	2.296	1.375
Peru.....	>	210	545	1.750	4.880
Guiana Holandesa.....	>	189	—	2.062	—
União Sul-Africana.....	>	53.711	—	821.710	—
Total.....	>	54.417	754	827.818	6.255
6669 - Papel em folhas, bobinas ou rolos, n. e.					
Argentina.....	>	—	17.838	—	662.619
Bolívia.....	>	408	25	14.045	745
Chile.....	>	4.405	—	210.216	—
Colômbia.....	>	350	—	1.250	—
Estados Unidos.....	>	—	613	—	16.621
Peru.....	>	48	—	500	—
Congo Belga.....	>	901	2.524	11.790	27.756
Guiana Francesa.....	>	4.154	3.089	24.900	48.373
União Sul-Africana.....	>	1.432	—	17.900	—
Cabo Verde.....	>	672	—	4.000	—
Total.....	>	12.470	24.089	284.601	756.114
6672 - Cartão para carteiras de cigarros e outros usos.					
Bolívia.....	>	—	2	—	169
Paraguai.....	>	—	18	—	2.570
Total.....	>	—	20	—	2.739
6669 - Papel, n. e.					
Argentina.....	>	3.939	4.141	240.704	139.400
Bolívia.....	>	1.146	12	18.601	736
Equador.....	>	67	—	1.482	—
Paraguai.....	>	15	54	80	1.166
Peru.....	>	5.380	1.430	39.350	14.800
Venezuela.....	>	117	—	700	—
Martinica.....	>	50	—	5.574	—
Total.....	>	10.714	5.637	306.491	156.102
6700 - 6799 - Aplicações do papel.....	>	34.290	58.131	830.274	1.548.526
6700 - Almanagues cu folhinhas, jornais e revistas.					
Argentina.....	>	22	—	1.290	—
Bolívia.....	>	—	247	—	2.053
Equador.....	>	256	—	3.900	—
Grã-Bretanha.....	>	16	9	225	400
Paraguai.....	>	568	—	4.667	—
Peru.....	>	26	—	400	—
Portugal.....	>	—	30	—	800
Total.....	>	888	286	10.482	3.253
6705 - Livros para leitura					
Argentina.....	>	—	70	—	15.769
Bolívia.....	>	32	12	600	1.890
Colômbia.....	>	1	160	40	15.000
Estados Unidos.....	>	823	540	8.600	18.000
Grã-Bretanha.....	>	1.887	371	26.653	15.396
México.....	>	—	142	—	25.310
Portugal.....	>	13.261	38.057	232.451	944.143
Congo Belga.....	>	1.587	—	66.187	—
Uruguai.....	>	452	—	18.705	—
Congo Francês.....	>	102	—	4.385	—
Total.....	>	17.645	39.372	357.621	1.035.508
6720 - Cadernos escolares (1).					
Bolívia.....	>	—	1	—	24
Guiana Francesa.....	>	—	80	—	1.400
Total.....	>	—	81	—	1.424
6722 - Envelopes para cartas, cíficos e semelhantes (1).					
Bolívia.....	>	—	1	—	97
Paraguai.....	>	—	1	—	6
Guiana Francesa.....	>	—	448	—	7.176
Total.....	>	—	450	—	7.279

(1) Classe aberta em 1944.

1943/1944

MERCADORIAS E PAÍSES DE DESTINO	UNIDADE	QUANTIDADE		VALOR A BORDO NO BRASIL (Cr\$)	
		1943	1944	1943	1944
6725 - Mortalhas para cigarros.					
Bolívia.....	Kg	479	7	24.612	900
Colômbia.....		33	—	1.340	—
Peru.....		640	—	68.000	—
Guiana Holandesa.....		13	—	378	—
Guiana Francesa.....		1.245	—	51.300	—
Total.....		2.410	7	145.630	900
6789 - Manufaturas de papelão, cartão ou massa de papel (1).					
Argentina.....		—	112	—	4.000
Estados Unidos.....		—	0	—	98
Peru.....		—	5	—	405
Venezuela.....		—	38	—	342
Guiana Francesa.....		—	1.535	—	112.933
Total.....		—	1.690	—	117.778
6790 - Álbuns, capas e pastas (1).					
Bolívia.....		—	4	—	108
Paraguai.....		—	1	—	12
Total.....		—	5	—	120
6797 - Obras impressas.					
Argentina.....		—	103	—	4.630
Bolívia.....		968	1.912	14.616	59.236
Chile.....		263	35	186	10.972
Colômbia.....		—	979	—	1.562
Cuba.....		362	29	800	115
Equador.....		3	31	2.100	433
Estados Unidos.....		984	31	20.243	105.865
México.....		—	372	—	200
Paraguai.....		76	1.613	1.000	1.967
Peru.....		60	42	6.705	543
Portugal.....		278	55	7.408	5.000
Congo Belga.....		—	9	—	132
Venezuela.....		—	592	—	1.514
Guiana Francesa.....		—	80	—	15.017
República Dominicana.....		45	—	100	—
Total.....		2.811	6.021	53.158	207.186
6799 - Não especificadas.					
Bolívia.....		2.908	16	33.076	2.156
Chile.....		390	—	12.895	—
Colômbia.....		233	—	16.228	—
Equador.....		—	76	—	3.918
Estados Unidos.....		—	51	—	11.000
Paraguai.....		—	72	—	2.300
Peru.....		678	—	20.095	—
Congo Belga.....		1.592	9.789	17.092	140.253
Guiana Holandesa.....		2.863	168	103.967	13.676
Guiana Francesa.....		59	47	610	1.775
Antilhas Holandesas.....		391	—	18.121	—
Mocambique.....		830	—	33.648	—
Martínia.....		592	—	7.651	—
Total.....		10.536	10.219	263.383	175.078
6800 - 6889 - De borracha, guta-percha, ebonite e semelhantes.....		803.700	866.258	37.978.894	56.857.174
6829 - Borracha em fio.					
Argentina.....		81.034	3.009	6.602.254	412.536
Chile.....		14.385	2.600	1.349.050	300.107
Colômbia.....		200	1.022	23.595	214.543
Equador.....		—	853	—	98.094
Peru.....		2.026	1.400	239.261	142.390
Uruguai.....		5.177	363	536.862	33.721
Venezuela.....		350	500	56.014	70.382
Total.....		103.172	9.747	8.807.036	1.271.773
6830 - Borracha em tecidos de algodão.					
Argentina.....		—	5.069	—	489.188
Bolívia.....		748	17	85.878	7.444
Chile.....		1.180	6.745	258.279	688.773
Colômbia.....		655	1.376	238.022	268.676
Cuba.....		48	356	8.665	45.935
México.....		1.401	953	172.341	116.257
Paraguai.....		183	63	19.289	4.455
Peru.....		1.591	4.504	231.667	349.636
Uruguai.....		—	1.963	—	182.076
Venezuela.....		3.699	3.034	615.497	344.551
União Sul-Africana.....		11.541	367	1.810.777	80.004
Irlanda.....		—	3.300	—	277.762

(1) Classe aberta em 1944.

1943/1944

MERCADORIAS E PAÍSES DE DESTINO	UNIDADE	QUANTIDADE		VALOR A BORDO NO BRASIL (Cr\$)	
		1943	1944	1943	1944
Antilhas Holandesas.....	Kg	—	79	—	12.522
Panamá.....	>	120	—	16.869	—
Rodésia.....	>	598	—	135.613	—
Total.....	>	21.764	27.926	3.592.897	2.867.279
8833 - Borracha em tecidos e outros artefatos com mescla de rayon.					
Cuba.....	>	296	1.188	81.881	358.901
Equador.....	>	—	23	—	9.215
Peru.....	>	448	219	79.692	53.618
Uruguai.....	>	—	68	—	40.194
Venezuela.....	>	—	27	—	6.901
União Sul-Africana.....	>	6.526	6.330	1.497.411	2.197.343
Irlanda.....	>	—	350	—	119.424
República Dominicana.....	>	—	24	—	8.046
Rodésia.....	>	101	—	36.633	—
Total.....	>	7.371	8.229	1.655.617	2.793.642
8835 - Borracha em outros artefatos e obras, com algodão (1).					
Argentina.....	>	—	754	—	57.995
Chile.....	>	—	1.805	—	260.826
Colômbia.....	>	—	7.415	—	1.693.848
Cuba.....	>	—	2.044	—	516.193
Equador.....	>	—	85	—	14.651
México.....	>	—	11.752	—	1.764.867
Paraguai.....	>	—	47	—	6.620
Peru.....	>	—	4.735	—	824.878
Uruguai.....	>	—	65	—	17.730
Venezuela.....	>	—	5.097	—	976.522
Guiana Holandesa.....	>	—	66	—	14.151
Costa Rica.....	>	—	161	—	54.158
União Sul-Africana.....	>	—	14.608	—	3.688.481
Irlanda.....	>	—	218	—	45.516
Panamá.....	>	—	138	—	20.006
República Dominicana.....	>	—	337	—	62.846
Total.....	>	—	49.327	—	10.019.288
8839 - Borracha em tecidos e artefatos com mescla de qualquer matéria têxtil, n. e.					
Argentina.....	>	244	590	14.585	60.026
Bolívia.....	>	67	—	16.279	—
Chile.....	>	—	520	—	96.422
Colômbia.....	>	192	2.788	26.761	485.782
Cuba.....	>	—	2.128	—	637.767
Equador.....	>	—	5	—	1.529
Paraguai.....	>	—	77	—	9.500
Peru.....	>	486	1.786	67.958	493.695
Portugal.....	>	—	1.055	—	72.000
Uruguai.....	>	197	107	37.916	23.827
Venezuela.....	>	479	22	92.742	9.338
União Sul-Africana.....	>	5.915	7.489	1.162.648	2.213.796
Panamá.....	>	—	17	—	6.858
Rodésia.....	>	333	101	94.590	37.577
Total.....	>	7.913	16.685	1.513.479	4.148.117
845 - Crepe sola, lençol de crepe, saltos e solas para calçados (1):					
Argentina.....	>	—	185.539	—	4.842.648
Bolívia.....	>	—	6.240	—	145.065
Paraguai.....	>	—	8.171	—	202.755
Peru.....	>	—	1.377	—	24.309
Congo Belga.....	>	—	171	—	3.681
Uruguai.....	>	—	131	—	3.026
Antilhas Holandesas.....	>	—	461	—	13.310
Camerun Francês.....	>	—	221	—	4.391
Total.....	>	—	202.331	—	5.246.185
861 - Correias de borracha para máquinas.					
Argentina.....	>	20.046	35.818	1.873.783	3.196.008
Bolívia.....	>	23	23	1.050	196
Chile.....	>	—	1.194	—	78.902
Colômbia.....	>	434	445	23.441	78.082
Equador.....	>	576	—	25.543	—
México.....	>	3.643	4.960	162.554	224.903
Paraguai.....	>	1.015	869	52.858	50.676
Peru.....	>	11.479	5.800	567.738	358.752
Uruguai.....	>	4.468	4.162	180.806	249.222
Venezuela.....	>	—	51	—	8.122
Trinidad.....	>	104	—	5.354	—
Guiana Francesa.....	>	—	1.341	—	57.675
Salvador.....	>	—	601	—	30.151
Moçambique.....	>	859	352	67.190	41.833
Total.....	>	42.647	55.616	2.960.317	4.374.522

(1) Classe aberta em 1944.

1943/1944

MERCADORIAS E PAÍSES DE DESTINO	UNIDADE	QUANTIDADE		VALOR A BORDO NO BRASIL (Cr\$)	
		1943	1944	1943	1944
6869 - Acessórios de borracha para máquinas, n. e.					
Argentina.....	Kg	—	15.927	—	1.558.783
Chile.....	>	—	54	—	6.862
Paraguai.....	>	—	41	—	3.000
Peru.....	>	—	106	—	9.165
Uruguai.....	>	—	424	—	22.639
Total.....	>	—	16.562	—	1.600.449
6876 - Calçados e galochas de borracha.					
Argentina.....	>	11.669	17.107	499.222	721.075
Bolívia.....	>	15.403	5.594	637.558	173.257
Chile.....	>	12.658	440	452.587	44.175
Equador.....	>	257	376	16.570	18.874
Paraguai.....	>	10.126	1.047	261.928	49.292
Peru.....	>	764	475	35.243	22.599
Congo Belga.....	>	26.452	—	593.839	—
Uruguai.....	>	176	—	7.709	—
Venezuela.....	>	—	320	—	16.703
Trinidad.....	>	676	14.397	30.928	572.362
Guiana Inglesa.....	>	—	3.495	—	102.734
Guiana Holandesa.....	>	2.668	2.759	63.163	62.150
Guiana Francesa.....	>	—	2.700	—	60.000
Costa Rica.....	>	—	368	—	13.734
União Sul-Africana.....	>	2.039	15.814	55.026	494.267
Irlanda.....	>	—	21.581	—	912.091
Antilhas Holandesas.....	>	2.137	—	68.045	—
Barbados.....	>	—	8.166	—	265.321
Camerun Francês.....	>	3.311	250	86.929	7.300
Congo Francês.....	>	4.196	—	89.248	—
Costa do Ouro.....	>	3.341	6.483	94.933	198.461
Libéria.....	>	4.027	—	110.162	—
Nigéria.....	>	59.476	1.700	1.664.443	46.656
Santa Lúcia.....	>	—	45	—	1.035
Sierra Leone.....	>	13.451	7.207	343.003	194.722
Gâmbia.....	>	5.682	430	147.376	15.054
Total.....	>	178.509	110.754	5.257.912	3.991.862
6877 - Grampos, pentes, travessas e semelhantes de borracha.					
Argentina.....	>	24.890	47.070	1.620.914	4.075.762
Bolívia.....	>	54	768	7.394	95.059
Chile.....	>	2.010	5.177	183.753	488.205
Colômbia.....	>	—	1.094	—	117.210
Equador.....	>	—	275	—	32.098
Paraguai.....	>	267	150	25.289	24.518
Peru.....	>	—	126	—	13.463
Portugal.....	>	1.701	3.511	124.655	255.794
Uruguai.....	>	427	1.531	26.150	138.915
Venezuela.....	>	—	1.850	—	187.230
Costa Rica.....	>	—	488	—	37.504
União Sul-Africana.....	>	7.090	287	700.680	28.881
Antilhas Holandesas.....	>	355	—	16.509	—
Panamá.....	>	—	476	—	45.800
Salvador.....	>	153	—	14.084	—
Total.....	>	36.947	62.803	2.719.488	5.640.439
6878 - Artigos de borracha de uso pessoal, n. e.					
Argentina.....	>	772	11.462	17.000	3.905.612
Bolívia.....	>	507	45	24.128	8.376
Chile.....	>	12	205	1.050	29.800
Equador.....	>	120	—	6.573	—
México.....	>	—	167	—	49.409
Paraguai.....	>	—	261	—	31.238
Peru.....	>	660	1.256	43.906	182.382
Portugal.....	>	—	195	—	42.255
Uruguai.....	>	205	559	23.314	62.747
Venezuela.....	>	102	304	15.671	50.592
Guiana Francesa.....	>	—	4	—	486
Marrocos.....	>	—	114	—	49.113
União Sul-Africana.....	>	444	—	39.979	—
Baamas.....	>	—	1	—	300
Total.....	>	2.822	14.573	171.621	4.412.310
6883 - Lâminas de borracha com ou sem tecido inferior.					
Argentina.....	>	—	1.096	—	71.168
Chile.....	>	843	1.855	24.253	130.750
Equador.....	>	64	—	3.976	—
Estados Unidos.....	>	7.663	15.228	145.131	307.644
Peru.....	>	425	6.205	21.612	176.274
Uruguai.....	>	992	1.250	20.908	21.011
Guiana Francesa.....	>	—	85	—	2.250
Total.....	>	9.987	25.719	215.880	709.097

1943/1944

MERCADORIAS E PAÍSES DE DESTINO	UNIDADE	QUANTIDADE		VALOR A BORDO NO BRASIL (Cr\$)	
		1943	1944	1943	1944
6885 - Artigos de borracha para colégio e escritório.					
Chile.....	Kg	6	1.090	541	52.950
Equador.....	>	689	392	30.228	17.435
Paraguai.....	>	217	388	10.175	21.646
Peru.....	>	—	2.707	—	147.049
Congo Belga.....	>	—	114	—	3.365
Uruguai.....	>	574	721	26.129	29.656
Venezuela.....	>	—	27	—	4.412
Guiana Holandesa.....	>	32	—	2.169	—
Martinica.....	>	12	—	132	—
Total.....	>	1.530	5.439	69.374	276.513
6887 - Tubos de borracha (1).					
Argentina.....	>	—	113.522	—	4.053.384
Bolivia.....	>	—	3.471	—	73.235
Chile.....	>	—	15.661	—	387.780
Colômbia.....	>	—	2.257	—	68.833
Equador.....	>	—	148	—	8.089
Estados Unidos.....	>	—	14	—	350
Paraguai.....	>	—	7.663	—	215.679
Peru.....	>	—	13.837	—	378.808
Uruguai.....	>	—	18.280	—	491.200
Venezuela.....	>	—	3	—	1.576
Guiana Francesa.....	>	—	105	—	2.808
Total.....	>	—	174.361	—	5.681.742
6888 - Dispersões de borracha.					
Estados Unidos.....	>	—	126	—	3.030
Total.....	>	—	126	—	3.030
6889 - Manufaturas de borracha n. e.					
Argentina.....	>	139.991	24.063	4.101.308	1.526.304
Bolivia.....	>	47.689	13.042	1.181.364	230.021
Chile.....	>	85.008	10.641	2.630.531	647.508
Colômbia.....	>	293	3.296	37.391	282.790
Equador.....	>	1.961	3.931	67.994	130.014
Estados Unidos.....	>	5	—	400	—
México.....	>	4.455	1	267.298	150
Paraguai.....	>	4.977	1.859	132.772	98.464
Peru.....	>	25.652	16.102	784.291	615.634
Portugal.....	>	—	475	—	73.250
Uruguai.....	>	30.266	1.607	816.806	137.168
Venezuela.....	>	26.241	99	572.489	7.366
Guiana Holandesa.....	>	500	—	20.440	—
Costa Rica.....	>	—	138	—	17.900
União Sul-Africana.....	>	22.054	176	323.358	16.225
Antilhas Holandesas.....	>	1.946	350	38.831	31.094
Sierra Leone.....	>	—	280	—	7.038
Total.....	>	391.038	86.060	10.975.273	3.820.926
7000 - 7999 - DE MATÉRIAS PRIMAS DE ORIGEM MINERAL.....	>	15.162.559	12.190.325	53.974.961	51.771.530
7000 - 7099 - De pedras e de outras matérias minerais.....	>	2.270.580	2.939.036	4.608.877	6.246.440
7017 - Tubos, calhas e semelhantes de amianto.					
Peru.....	>	87.044	—	480.103	—
Guiana Holandesa.....	>	491.000	—	813.970	—
Total.....	>	578.044	—	1.294.073	—
7028 - Tijolos de outras peças de sílica para construção de fornos(1)					
Argentina.....	>	—	1.241.188	—	1.820.337
Uruguai.....	>	—	14.509	—	18.873
Total.....	>	—	1.255.688	—	1.839.210
7031 - Caçarolas, formas e semelhantes para o fogo, alguidares, potes e semelhantes de argila.					
Bolivia.....	>	1.815	375	530	2.593
México.....	>	—	996	—	24.632
Guiana Holandesa.....	>	—	108	—	504
Total.....	>	1.815	1.479	530	27.729
7032 - Telhas de argila.					
Bolivia.....	>	72.360	140.720	16.828	61.450
Uruguai.....	>	2.400	17.850	388	7.216
Guiana Francesa.....	>	—	31.000	—	39.503
Total.....	>	74.760	189.570	17.216	108.174

(1) Classe aberta em 1944.

1943/1944

MERCADORIAS E PAÍSES DE DESTINO	UNIDADE	QUANTIDADE		VALOR A PORTO NO BRASIL (Cr\$)	
		1943	1944	1943	1944
7034 - Tijolos e outras peças refratárias de argila.					
Argentina.....	Kg	676.531	195.081	1.478.891	300.903
Total.....	>	676.531	195.081	1.478.891	300.903
7035 - Tijolos de alvenaria.					
Bolívia.....	>	374.500	24.450	30.492	2.498
Total.....	>	374.500	24.450	30.492	2.498
7039 - Manufaturas de argila, n. e.					
Argentina.....	>	14.754	—	120.008	—
Bolívia.....	>	6.143	8.642	8.624	9.281
Colômbia.....	>	194	202	16.431	19.278
Cuba.....	>	6	6	480	720
Peru.....	>	1.260	1.148	3.240	9.499
Guiana Holandesa.....	>	90	—	294	—
Total.....	>	22.447	9.998	149.077	38.778
7054 - Objetos de alabastro, mármore, pórfiro e pedras semelhantes para cima de mesa, parede ou teto, de adorno ou fantasia.					
Paraguai.....	>	—	330	—	16.827
Total.....	>	—	330	—	16.827
7057 - Manufaturas de mármore, n. e.					
Bolívia.....	>	1.100	—	6.030	—
Chile.....	>	—	96	—	4.919
Peru.....	>	174	—	1.341	—
Total.....	>	1.274	96	7.371	4.919
7069 - Manufaturas de granito.					
Argentina.....	>	2.190	—	7.418	—
Bolívia.....	>	38	—	454	—
Estados Unidos.....	>	2.636	—	9.421	—
Guiana Holandesa.....	>	955	—	10.520	—
Total.....	>	5.819	—	27.813	—
7080 - Azulejos, ladrilhos e guranções de pedras e de outras matérias minerais.					
Argentina.....	>	306.205	1.155.334	871.000	3.266.693
Bolívia.....	>	56.057	13.109	143.909	15.931
Chile.....	>	44.623	10.067	136.254	30.047
Paraguai.....	>	11.117	6.486	74.313	29.236
Peru.....	>	21.007	40	48.223	5.590
Uruguai.....	>	—	51.567	—	153.849
Guiana Holandesa.....	>	2.615	—	4.086	—
Total.....	>	441.624	1.236.603	1.277.785	3.501.346
7083 - Discos ou vclãs para filtrar, de pedras e de outras matérias minerais (1).					
Bolívia.....	>	—	123	—	1.990
Total.....	>	—	123	—	1.990
7084 - Objetos de pedras e de outras matérias minerais para cima de mesa, parede ou teto, de adorno ou fantasia.					
Argentina.....	>	1.431	2.766	83.502	109.579
Chile.....	>	—	226	—	13.907
Colômbia.....	>	—	763	—	35.960
Equador.....	>	—	187	—	11.383
Estados Unidos.....	>	—	279	—	11.855
Paraguai.....	>	—	58	—	4.262
Peru.....	>	116	—	5.738	—
Uruguai.....	>	—	1.015	—	38.115
Venezuela.....	>	—	277	—	10.487
Antilhas Holandesas.....	>	—	22	—	452
Panamá.....	>	—	179	—	11.817
Total.....	>	1.547	5.772	89.240	247.817
7099 - Não especificadas.					
Argentina.....	>	3.292	16.207	13.635	60.739
Bolívia.....	>	5.641	1.911	5.311	25.279
Chile.....	>	283	169	8.524	9.500
Colômbia.....	>	151	—	15.533	—
Cuba.....	>	4	—	919	—
Estados Unidos.....	>	2.258	—	58.010	—
Paraguai.....	>	—	187	—	3.332
Peru.....	>	1.875	1.108	2.364	42.849
Uruguai.....	>	96	—	112	—

(1) Classe aberta em 1944.

1943/1944

MERCADORIAS E PAÍSES DE DESTINO	UNIDADE	QUANTIDADE		VALOR A BORDO NO BRASIL (Cr\$)	
		1943	1944	1943	1944
Venezuela.....	Kg	1.283	30	37.897	1.200
Guiana Holandesa.....	>	77.336	—	94.054	—
Guiana Francesa.....	>	—	8	—	198
Antilhas Holandesas.....	>	—	226	—	13.152
Total.....	>	92.219	19.846	236.389	156.249
7100 - 7199 - De minerais preciosos, semi-preciosos e raros.....	>	1	35	6.515	221.097
7129 - Manufaturas de prata.					
Argentina.....	Gramas	—	11.000	—	73.209
Chile.....	>	—	6.500	—	47.527
Estados Unidos.....	>	—	45	—	400
Venezuela.....	>	—	8.000	—	3.783
Antilhas Holandesas.....	>	1.350	—	6.515	—
Total.....	>	1.350	25.545	6.515	124.919
7190 - Adereços e objetos semelhantes para adorno pessoal.					
Chile.....	>	—	500	—	3.910
Cuba.....	>	—	8.345	—	80.488
Estados Unidos.....	>	—	104	—	5.450
Peru.....	>	—	75	—	150
Panamá.....	>	—	40	—	6.180
Total.....	>	—	9.064	—	96.173
7400 - 7499 - De ferro e aço.....	Kg	11.393.440	8.672.598	30.559.428	26.431.878
7410 - Alfinetes.					
Argentina.....	>	—	200	—	7.796
Bolívia.....	>	—	2	—	160
Paraguai.....	>	—	50	—	2.386
Venezuela.....	>	—	240	—	10.116
União Sul-Africana.....	>	—	9	—	2.254
Total.....	>	—	501	—	22.712
7412 - Arame farpado.					
Bolívia.....	>	704	250	8.700	1.900
Total.....	>	704	250	8.700	1.900
7416 - Arame nu, simples ou galvanizado.					
Argentina.....	>	24.000	—	172.800	—
Bolívia.....	>	6.644	59	54.946	924
Total.....	>	30.644	59	227.746	924
7417 - Tela de arame.					
Bolívia.....	>	928	40	35.339	2.490
Total.....	>	928	40	35.339	2.490
7419 - Manufaturas de arame, n. e.					
Bolívia.....	>	48	213	514	13.816
Chile.....	>	5.513	—	150.666	—
Total.....	>	5.561	213	151.180	13.816
7439 - Obras de folha de flandres.					
Argentina.....	>	—	10.500	—	483.600
Bolívia.....	>	26.674	383	213.167	8.239
Chile.....	>	—	1.164	—	68.861
Estados Unidos.....	>	—	33.147	—	103.261
Paraguai.....	>	8	18	50	103
Total.....	>	26.682	45.217	213.217	664.064
7440 - Cadeados, fechaduras, trincos, molas e semelhantes.					
Argentina.....	>	—	3.610	—	46.102
Bolívia.....	>	954	1.115	46.255	40.901
Colômbia.....	>	—	93	—	4.347
Equador.....	>	971	—	25.921	—
Paraguai.....	>	1.476	2.264	38.872	48.314
Peru.....	>	61	280	3.800	5.100
Guiana Holandesa.....	>	—	12	—	469
Guiana Francesa.....	>	—	338	—	11.782
Total.....	>	3.462	7.715	114.848	157.015
7417 - Pregos.					
Argentina.....	>	—	115.000	—	886.493
Bolívia.....	>	3.913	3.669	38.457	38.746
Chile.....	>	2.000	—	17.172	—
Paraguai.....	>	—	1.600	—	36.410
Peru.....	>	3.430	80	50.550	2.800
Guiana Francesa.....	>	520	2.260	6.500	32.676
Martinica.....	>	—	5.500	—	63.001
Total.....	>	9.863	128.109	112.679	1.060.126

1943/1944

MERCADORIAS E PAÍSES DE DESTINO	UNIDADE	QUANTIDADE		VALOR A BORDO NO BRASIL (Cr\$)	
		1943	1944	1943	1944
7449 - Artigos para confecções e instalações, n. e.					
Argentina.....	Kg	1.719	2.460	44.874	139.079
Bolívia.....	>	482	1.196	9.138	9.569
Chile.....	>	5.243	621	141.024	40.052
Equador.....	>	—	100	—	7.858
Estados Unidos.....	>	376	676	54.000	700
Paraguai.....	>	1.149	4.546	22.773	81.636
Peru.....	>	996	2.494	37.372	52.064
Guiana Holandesa.....	>	3.768	89	43.954	4.730
Guiana Francesa.....	>	70	—	1.900	—
União Sul-Africana.....	>	23	—	1.220	—
Antilhas Holandesas.....	>	47	—	7.869	—
Total.....	>	13.873	12.182	364.104	335.688
7482 - Fogões a gás.					
Bolívia.....	>	268	295	4.320	5.650
Portugal.....	>	—	50	—	1.609
Total.....	>	268	345	4.320	7.250
7483 - Fogareiros, fornos e semelhantes.					
Bolívia.....	>	562	206	12.709	2.170
Colômbia.....	>	—	731	—	42.656
Equador.....	>	—	542	—	33.145
Peru.....	>	—	845	—	928
Guiana Holandesa.....	>	6.112	—	59.498	—
Guiana Francesa.....	>	3.752	—	9.815	—
Antilhas Holandesas.....	>	—	118	—	8.411
Total.....	>	10.426	2.442	82.022	87.310
7485 - Artigos para escritório.					
Bolívia.....	>	—	401	—	3.023
Paraguai.....	>	—	20	—	1.273
Moçambique.....	>	18	—	2.901	—
Total.....	>	18	421	2.901	4.296
7486 - Objetos de uso doméstico ou pessoal.					
Bolívia.....	>	13.230	2.958	178.810	30.973
Chile.....	>	980	904	30.605	31.266
Colômbia.....	>	27	250	1.225	6.354
Equador.....	>	15.154	675	121.491	35.796
Paraguai.....	>	1.931	3.787	61.038	25.751
Peru.....	>	1.355	564	27.200	28.672
Uruguai.....	>	2.341	—	93.615	—
Venezuela.....	>	—	222	—	11.241
Guiana Holandesa.....	>	1.840	—	106.685	—
Guiana Francesa.....	>	1.338	20	10.299	2.802
Total.....	>	38.196	9.380	630.968	172.860
7488 - Tubos, exclusive os flexíveis.					
Argentina.....	>	6.505.446	5.436.191	13.594.459	12.722.961
Bolívia.....	>	1.064	3.069	14.554	35.765
Chile.....	>	3.280.369	1.522.826	5.877.859	2.861.531
Estados Unidos.....	>	—	7.234	—	34.020
Paraguai.....	>	630	—	12.119	—
Peru.....	>	182	158.000	2.724	472.728
Uruguai.....	>	460.518	503.476	1.040.027	1.178.281
Guiana Holandesa.....	>	—	15	—	352
Total.....	>	10.248.209	7.630.811	20.541.772	17.305.638
7490 - Recipientes para condução de mercadorias.					
Bolívia.....	>	1	66	10	450
Estados Unidos.....	>	30	124.189	15.000	796.738
Total.....	>	31	124.255	15.010	797.188
7494 - Obras cromadas, douradas, niqueladas ou prateadas, n. e.					
Argentina.....	>	8	4.287	1.091	208.023
Bolívia.....	>	1.135	—	45.732	—
Chile.....	>	—	84	—	11.556
Colômbia.....	>	—	581	—	44.881
Cuba.....	>	—	0	—	1.173
Equador.....	>	37	—	2.843	—
Paraguai.....	>	—	257	—	13.283
Venezuela.....	>	322	—	13.755	—
União Sul-Africana.....	>	—	283	—	15.148
Total.....	>	1.502	5.492	63.421	294.064
7495 - Obras envernizadas, galvanizadas ou pintadas, n. e.					
Bolívia.....	>	218	49	4.873	1.254
Chile.....	>	—	82	—	5.694

1943/1944

MERCADORIAS E PAÍSES DE DESTINO	UNIDADE	QUANTIDADE		VALOR A BORDO NO BRASIL (Cr\$)	
		1943	1944	1943	1944
Peru.....	Kg	—	129	—	9.709
União Sul-Africana.....	>	—	283	—	11.435
Total.....	>	218	543	4.873	28.092
7496 - Obras para instalações sanitárias.					
Bolívia.....	>	105.835	42.829	1.447.207	558.218
Chile.....	>	708.751	407.686	4.560.353	2.813.431
Colômbia.....	>	4.289	35.932	68.527	383.806
Equador.....	>	7.139	9.007	70.671	115.080
Paraguai.....	>	5.842	4.542	41.846	59.570
Peru.....	>	98.667	98.534	760.436	732.788
Venezuela.....	>	10.913	33.537	52.195	252.473
Martinica.....	>	—	10	—	198
Total.....	>	941.436	632.077	7.001.235	4.915.564
7497 - Obras esmaltadas, n. e.					
Bolívia.....	>	3.648	3.646	142.748	121.122
Chile.....	>	29.804	—	350.775	—
Colômbia.....	>	—	95	—	3.392
Peru.....	>	1.432	1.195	23.020	20.850
Guiana Holandesa.....	>	1.441	26.002	24.177	251.173
Guiana Francesa.....	>	135	—	2.765	—
Total.....	>	36.460	30.938	543.480	396.537
7499 - Não especificadas.					
Argentina.....	>	3.320	666	71.323	25.152
Bolívia.....	>	13.025	37.900	277.209	119.028
Chile.....	>	440	—	3.778	—
Colômbia.....	>	—	100	—	5.153
Estados Unidos.....	>	—	154	—	1.000
Paraguai.....	>	170	87	3.710	1.355
Peru.....	>	7.002	2.688	56.733	12.243
Uruguai.....	>	682	—	18.060	—
Guiana Holandesa.....	>	120	—	4.000	—
Guiana Francesa.....	>	200	13	3.800	413
Total.....	>	24.959	41.608	441.613	164.344
7500 - 7599 - De outros metais de uso corrente.....	>	94.396	99.949	6.561.314	14.594.427
7509 - Manufaturas de chumbo.					
Bolívia.....	>	490	5	5.350	56
Colômbia.....	>	2.383	3.127	40.690	39.604
Equador.....	>	780	—	12.136	—
Estados Unidos.....	>	1.400	3.880	19.924	52.836
Paraguai.....	>	—	34	—	450
Peru.....	>	50	—	1.200	—
Canadá.....	>	30.223	7.200	448.593	106.198
Venezuela.....	>	4.500	—	47.767	—
Total.....	>	39.826	14.246	575.660	199.144
7519 - Manufaturas de estanho.					
Bolívia.....	>	1	—	21	—
Colômbia.....	>	—	14	—	474
Total.....	>	1	14	21	474
7520 - Cadeados, fechaduras, trincos, molas e semelhantes, de					
Argentina.....	>	—	98	—	18.414
Bolívia.....	>	2.062	—	77.650	—
Colômbia.....	>	—	3.102	—	93.382
Paraguai.....	>	—	59	—	1.480
Peru.....	>	—	20	—	2.195
Guiana Francesa.....	>	—	24	—	2.541
Total.....	>	2.062	3.303	77.650	118.012
7528 - Torneiras, registros e válvulas de cobre.					
Bolívia.....	>	—	83	—	3.022
Colômbia.....	>	—	3.273	—	87.390
Equador.....	>	—	7	—	716
Venezuela.....	>	7.759	7.710	276.020	240.824
Guiana Francesa.....	>	—	1	—	55
Total.....	>	7.759	11.074	276.020	332.007
7529 - Artigos de cobre para instalações n. e.					
Bolívia.....	>	198	—	655	—
Equador.....	>	—	118	—	5.597
México.....	>	—	6	—	1.924
Peru.....	>	22	—	180	—
Total.....	>	220	124	835	7.521

1943/1944

MERCADORIAS E PAÍSES DE DESTINO	UNIDADE	QUANTIDADE		VALOR A BORDO NO BRASIL (Cr\$)	
		1943	1944	1943	1944
7544 - Fechos de cobre para bolsas malas e semelhantes (1).					
Bolívia.....	Kg	—	172	—	36.133
Chile.....		—	5.147	—	830.830
Colômbia.....		—	8.438	—	1.708.198
Cuba.....		—	1.551	—	505.486
Equador.....		—	848	—	193.079
Estados Unidos.....		—	2.283	—	438.443
México.....		—	4.810	—	905.252
Peru.....		—	5.806	—	1.124.196
Congo Belga.....		—	160	—	39.867
Uruguai.....		—	483	—	101.382
Venezuela.....		—	4.727	—	1.137.713
Costa Rica.....		—	106	—	38.224
Guatemala.....		—	138	—	44.759
União Sul-Africana.....		—	19.006	—	4.618.563
Antilhas Holandesas.....		—	7	—	2.061
Nicaragua.....		—	181	—	52.565
Panamá.....		—	632	—	189.307
Congo Frances.....		—	32	—	6.002
Nigéria.....		—	155	—	29.183
Total.....		—	55.282	—	12.001.243
7549 - Artigos de cobre para confecções n. e.					
Bolívia.....		250	4	16.828	170
Chile.....		19.309	298	825.075	48.022
Colômbia.....		207	302	64.113	84.578
Cuba.....		762	97	269.960	39.983
Equador.....		226	—	71.770	—
Estados Unidos.....		869	—	174.194	—
México.....		2.465	752	601.034	181.427
Peru.....		1.279	931	197.335	148.061
Uruguai.....		77	—	22.698	—
Venezuela.....		1.173	75	307.909	12.643
Costa Rica.....		—	48	—	12.336
União Sul-Africana.....		11.761	32	2.648.296	11.398
Antilhas Holandesas.....		48	—	24.510	—
Rodésia.....		214	—	69.250	—
Total.....		38.640	2.539	5.292.972	538.618
7550 - Adereços e objetos semelhantes de cobre para adorno pessoal.					
Argentina.....		—	895	—	93.425
Bolívia.....		90	0	15.782	151
Colômbia.....		—	2	—	6.148
Estados Unidos.....		—	0	—	320
Peru.....		—	13	—	12.747
Uruguai.....		—	1	—	2.374
Venezuela.....		—	7	—	15.859
Antilhas Holandesas.....		—	38	—	55.621
Paraná.....		24	196	13.485	189.504
Total.....		114	1.152	29.267	376.153
7554 - Objetos de cobre para cima de mesa parede ou teto de adorno ou fantasia.					
Chile.....		—	233	—	37.101
Venezuela.....		—	3	—	6.220
Panamá.....		—	734	—	63.620
Total.....		—	970	—	106.941
7556 - Objetos de cobre para serviço de mesa.					
Argentina.....		612	15	115.945	4.650
Bolívia.....		90	—	7.200	—
Chile.....		—	5.265	—	277.473
Equador.....		—	106	—	22.211
Paraguai.....		141	—	15.795	—
Peru.....		—	88	—	27.661
Uruguai.....		—	670	—	186.651
Total.....		843	6.144	138.940	518.651
7570 - Objetos de cristal e semelhantes.					
Argentina.....		—	6	—	2.70
Guiana Francesa.....		—	60	—	5.50
Total.....		—	66	—	8.20
7574 - Obras de bronze e outras ligas de cobre.					
Bolívia.....		—	300	—	52.78
Equador.....		—	403	—	24.19
Paraguai.....		—	248	—	10.21
Peru.....		3	999	1.238	140.04
Uruguai.....		—	7	—	7.76

(1) Classe aberta em 1944.

1943/1944

MERCADORIAS E PAÍSES DE DESTINO	UNIDADE	QUANTIDADE		VALOR A BORDO NO BRASIL (Cr\$)	
		1943	1944	1943	1944
Venezuela.....	Kg	—	1.820	—	82.586
Guiana Francesa.....	>	56	—	3.690	—
União Sul-Africana.....	>	147	72	32.827	6.842
Total.....	>	206	3.849	37.755	324.422
7579 - Obras de cobre n. e.					
Bolívia.....	>	54	414	2.562	24.780
Chile.....	>	281	49	5.497	10.969
Colômbia.....	>	—	128	—	8.889
Peru.....	>	46	—	2.000	—
Venezuela.....	>	329	28	26.716	2.422
Total.....	>	710	629	36.775	47.060
7589 - Obras de zinco (1).					
Bolívia.....	>	—	557	—	15.792
Total.....	>	—	557	—	15.792
7599 - Não especificadas.					
Bolívia.....	>	665	—	8.409	—
Paraguai.....	>	3.277	—	83.599	—
Peru.....	>	58	—	3.184	—
Guiana Holandesa.....	>	15	—	227	—
Guiana Francesa.....	>	—	0	—	180
Total.....	>	4.015	0	95.419	180
7600 - 7699 - De metais de uso especial.....	>	582	1.488	25.048	74.783
7608 - Objetos de alumínio de uso doméstico.					
Bolívia.....	>	483	1.284	19.464	71.049
Paraguai.....	>	13	—	400	—
Guiana Holandesa.....	>	70	—	4.471	—
Guiana Francesa.....	>	—	80	—	1.842
Total.....	>	566	1.364	24.335	72.891
7609 - Manufaturas de alumínio n. e.					
Bolívia.....	>	15	124	610	1.892
Peru.....	>	1	—	103	—
Total.....	>	16	124	713	1.892
7800 - 7889 - De louça e vidro.....	>	1.403.560	477.219	12.213.779	4.202.905
7819 - Lâminas de vidro para vidraça, claraboias, navios e outros usos.					
Bolívia.....	>	429	768	3.862	10.153
Chile.....	>	—	9.240	—	47.604
Paraguai.....	>	—	7.158	—	45.109
Total.....	>	429	17.166	3.862	102.866
7820 - Azulejos ou ladrilhos e guarnições de louça e vidro.					
Argentina.....	>	166.364	132.514	495.846	380.310
Bolívia.....	>	150	4.996	330	16.289
Chile.....	>	12.121	—	69.755	—
Colômbia.....	>	6.074	—	33.163	—
Paraguai.....	>	4.356	9.798	18.461	47.243
Peru.....	>	—	3.310	—	18.690
Guiana Holandesa.....	>	—	488	—	4.600
Total.....	>	189.065	151.106	617.555	467.132
7821 - Mosaicos de porcelana.					
Argentina.....	>	112.605	—	347.628	—
Bolívia.....	>	4.730	—	4.404	—
Total.....	>	117.335	—	352.032	—
7826 - Artigos sanitários de louça e vidro.					
Argentina.....	>	149	6.527	1.300	41.225
Bolívia.....	>	6.084	1.556	95.300	10.403
Chile.....	>	15.239	10.357	124.364	93.693
Colômbia.....	>	1.248	649	21.081	13.505
Equador.....	>	420	934	4.382	9.009
Paraguai.....	>	—	4.195	—	41.424
Peru.....	>	—	505	—	6.450
Guiana Holandesa.....	>	201	—	2.615	—
Martinica.....	>	—	133	—	3.773
Total.....	>	23.341	24.856	249.042	219.482

(1) Classe aberta em 1944.

1943/1944

MERCADORIAS E PAÍSES DE DESTINO	UNIDADE	QUANTIDADE		VALOR A BORDO NO BRASIL (Cr\$)	
		1943	1944	1943	1944
7851 - Empoas de vidro para laboratório.					
Argentina.....	Kg	2.016	2.372	74.947	100.416
Colômbia.....	»	4.840	1.864	226.470	96.146
Cuba.....	»	10.485	3.074	338.316	89.092
Paraguai.....	»	611	180	21.702	3.864
Peru.....	»	1.320	1.160	63.860	54.793
Uruguai.....	»	783	352	40.228	11.450
Venezuela.....	»	3.903	8.245	88.636	230.811
Guiana Francesa.....	»	63	40	7.710	4.000
União Sul-Africana.....	»	335	—	22.023	—
Total.....	»	24.356	17.287	883.892	590.577
7859 - Artigos de louça e vidro para laboratório, n. e.					
Argentina.....	»	1.870	—	23.921	—
Bolívia.....	»	528	116	20.775	1.219
Chile.....	»	50	—	1.860	—
Colômbia.....	»	8.649	—	78.412	—
Paraguai.....	»	229	277	6.424	9.109
Uruguai.....	»	—	1.309	—	66.016
Venezuela.....	»	952	—	46.030	—
Guiana Holandesa.....	»	816	—	2.829	—
União Sul-Africana.....	»	91	—	9.355	—
Total.....	»	13.183	1.702	189.615	76.344
7876 - Objetos de louça para serviço de mesa.					
Argentina.....	»	133.975	23.471	944.243	164.130
Bolívia.....	»	116.830	2.987	1.333.007	22.976
Colômbia.....	»	1.480	7.193	20.564	124.677
Equador.....	»	64.679	770	852.405	7.913
Estados Unidos.....	»	—	12	—	371
México.....	»	—	8.931	—	246.707
Paraguai.....	»	33.966	12.359	263.616	159.787
Peru.....	»	128.741	60.389	1.124.999	486.785
Uruguai.....	»	72.906	32.153	500.269	238.486
Venezuela.....	»	45.858	750	606.994	8.881
Guiana Holandesa.....	»	22.217	5.536	205.645	43.388
Guiana Francesa.....	»	—	809	—	13.983
União Sul-Africana.....	»	299.645	32.347	2.643.525	367.275
Antilhas Holandesas.....	»	9.832	—	131.270	—
Camerum Franceses.....	»	752	—	34.767	—
Total.....	»	930.881	187.709	8.661.304	1.885.359
7879 - Manufaturas de louça, n. e.					
Argentina.....	»	445	813	16.546	54.832
Bolívia.....	»	962	425	13.860	4.060
Chile.....	»	18.035	434	141.410	56.725
Colômbia.....	»	—	175	—	9.867
México.....	»	—	100	—	13.117
Paraguai.....	»	29	—	4.928	—
Peru.....	»	11.946	1.455	117.880	64.851
Uruguai.....	»	5.870	14	61.233	2.362
Guiana Holandesa.....	»	265	10	9.894	340
Guiana Francesa.....	»	—	1.975	—	23.712
União Sul-Africana.....	»	18.357	4.336	133.699	50.397
Total.....	»	55.909	9.787	499.453	280.263
7881 - Empoas ou bulbos de vidro para lâmpadas elétricas.					
Uruguai.....	»	8.973	51.033	96.622	301.714
Total.....	»	8.973	51.033	96.622	301.714
7882 - Garrafas, frascos e potes de vidro.					
Bolívia.....	»	72	6	1.572	54
Chile.....	»	1.100	—	15.358	—
Colômbia.....	»	—	1.000	—	27.345
Cuba.....	»	515	2.824	14.961	25.613
Peru.....	»	—	991	—	31.681
Venezuela.....	»	4.783	—	62.633	—
Guiana Holandesa.....	»	2.567	—	9.570	—
Total.....	»	9.037	4.821	104.094	84.693
7884 - Objetos de vidro para cima de mesa, parede ou teto, de adorno ou fantasia.					
Argentina.....	»	128	—	9.662	—
Bolívia.....	»	320	373	5.185	7.783
Chile.....	»	—	125	—	15.824
Guiana Holandesa.....	»	66	—	1.278	—
Total.....	»	514	498	16.125	23.607
7885 - Mangas ou chaminés de vidro (1).					
Bolívia.....	»	—	65	—	773
Guiana Francesa.....	»	—	55	—	1.197
Total.....	»	—	120	—	1.970

(1) Classe aberta em 1944.

1943/1944

MERCADORIAS E PAÍSES DE DESTINO	UNIDADE	QUANTIDADE		VALOR A BORDO NO BRASIL (Cr\$)	
		1943	1944	1943	1944
7886 - Objetos de vidro para serviço de mesa.					
Argentina.....	Kg	729	—	4.909	—
Bolívia.....	>	2.012	1.284	54.341	14.416
Chile.....	>	339	490	16.817	6.680
Colômbia.....	>	35	—	280	—
Estados Unidos.....	>	882	—	17.074	—
Peru.....	>	158	—	1.520	—
Uruguai.....	>	188	—	3.529	—
Guiana Holandesa.....	>	595	—	29.411	—
União Sul-Africana.....	>	14.040	2.480	217.299	57.963
Total.....	>	18.978	4.254	345.180	79.059
7889 - Manufaturas de vidro, n. e.					
Argentina.....	>	400	400	14.756	21.815
Bolívia.....	>	1.339	3.096	31.891	14.937
Chile.....	>	192	50	17.492	1.199
Colômbia.....	>	—	161	—	25.007
Estados Unidos.....	>	1.976	—	23.707	—
Paraguai.....	>	—	345	—	5.760
Peru.....	>	—	2.508	—	14.259
Uruguai.....	>	—	300	—	5.520
Venezuela.....	>	4.584	—	75.658	—
Guiana Holandesa.....	>	2.804	20	22.770	1.220
Guiana Francesa.....	>	—	0	—	120
União Sul-Africana.....	>	172	—	7.932	—
Martinica.....	>	92	—	797	—
Total.....	>	11.559	6.880	195.003	89.839
8000 - 8399 - DE MATÉRIAS PRIMAS TÊSTEIS.....					
	>	29.815.350	21.186.455	1.292.658.732	1.151.835.169
8000 - 8199 - De têxteis de origem vegetal.....					
	>	29.321.778	20.924.336	1.201.945.738	1.088.646.394
8000 - 8099 - De algodão.....					
	>	29.236.338	20.886.292	1.200.642.779	1.087.843.696
8009 - Tecidos de algodão brancos (1).					
Argentina.....	>	—	1.326.536	—	77.491.957
Bolívia.....	>	—	19.299	—	939.934
Chile.....	>	—	77.112	—	5.992.921
Colômbia.....	>	—	7.729	—	341.319
Cuba.....	>	—	2.508	—	299.162
Equador.....	>	—	4.967	—	289.529
México.....	>	—	266	—	27.520
Paraguai.....	>	—	79.680	—	4.491.460
Peru.....	>	—	4.820	—	327.708
Portugal.....	>	—	4.162	—	616.252
Congo Belga.....	>	—	3.849	—	127.429
Madeira.....	>	—	4.630	—	491.090
Uruguai.....	>	—	165.218	—	8.000.605
Venezuela.....	>	—	81.852	—	4.474.089
Guiana Holandesa.....	>	—	1.014	—	51.363
Guiana Francesa.....	>	—	3.533	—	235.317
Guatemala.....	>	—	1.760	—	81.868
União Sul-Africana.....	>	—	163.502	—	8.376.874
Irlanda.....	>	—	69.359	—	3.801.564
Antilhas Holandesas.....	>	—	720	—	33.266
República Dominicana.....	>	—	3.893	—	196.302
Guadalupe.....	>	—	5.660	—	338.097
Angola.....	>	—	3.652	—	191.800
Açores.....	>	—	3.565	—	652.782
Cabo Verde.....	>	—	5.121	—	282.303
Grenada.....	>	—	60	—	2.587
Honduras.....	>	—	313	—	17.351
Moçambique.....	>	—	4.874	—	242.710
Martinica.....	>	—	498	—	30.778
Nigéria.....	>	—	14.532	—	615.463
S. Tomé e Príncipe.....	>	—	1.327	—	81.772
Guiné Portuguesa.....	>	—	9.703	—	586.806
Total.....	>	—	2.075.714	—	119.729.978
8019 - Tecidos de algodão crus (1).					
Argentina.....	>	—	1.331.153	—	40.220.010
Bolívia.....	>	—	2.042	—	81.169
Chile.....	>	—	492.907	—	13.069.176
Paraguai.....	>	—	84.287	—	2.908.061
Peru.....	>	—	5.013	—	97.698
Congo Belga.....	>	—	236.906	—	6.602.124
Turquia Européia.....	>	—	41.768	—	1.054.783
Uruguai.....	>	—	776.587	—	23.236.391
Venezuela.....	>	—	4.388	—	121.762
União Sul-Africana.....	>	—	55.913	—	1.348.599
Irlanda.....	>	—	460.793	—	18.786.969
Angola.....	>	—	9.045	—	285.341
Moçambique.....	>	—	6.473	—	246.520

(1) Classe aberta em 1944.

1943/1944 .

MERCADORIAS E PAÍSES DE DESTINO	UNIDADE	QUANTIDADE		VALOR A BORDO NO BRASIL (Cr\$)	
		1943	1944	1943	1944
Martinica.....	Kg	—	6.507	—	278.685
Nigéria.....	»	—	18.972	—	377.714
S. Tomé e Príncipe.....	»	—	438	—	23.424
Total.....	»	—	3.533.192	—	108.738.423
8024 - Tecidos de algodão estampados (1).					
Argentina.....	»	—	3.512.740	—	207.036.930
Bolívia.....	»	—	61.879	—	4.145.836
Chile.....	»	—	329.322	—	27.772.104
Colômbia.....	»	—	4.740	—	307.883
Equador.....	»	—	20.333	—	1.481.715
Estados Unidos.....	»	—	10.146	—	654.091
Paraguai.....	»	—	174.293	—	12.490.890
Peru.....	»	—	30.616	—	2.663.699
Congo Belga.....	»	—	139	—	8.177
Uruguai.....	»	—	278.659	—	15.867.560
Venezuela.....	»	—	166.014	—	12.115.536
Guiana Holandesa.....	»	—	8	—	609
Guiana Francesa.....	»	—	2.734	—	253.883
Guatemala.....	»	—	1.204	—	116.237
União Sul-Africana.....	»	—	971.525	—	60.556.673
Irlanda.....	»	—	90.869	—	7.782.881
Antilhas Holandesas.....	»	—	57	—	6.617
Panamá.....	»	—	200	—	14.660
República Dominicana.....	»	—	2.421	—	148.246
Guadalupe.....	»	—	141	—	21.115
Angola.....	»	—	75.955	—	5.020.718
Cabo Verde.....	»	—	3.233	—	267.852
Mocambique.....	»	—	64.425	—	4.145.788
S. Tomé e Príncipe.....	»	—	4.091	—	311.028
Guiné Portuguesa.....	»	—	12.947	—	962.282
Total.....	»	—	5.818.691	—	364.155.010
8027 - Tecidos de algodão tintos (1).					
Argentina.....	»	—	2.589.038	—	148.647.410
Bolívia.....	»	—	77.638	—	4.498.571
Chile.....	»	—	265.433	—	21.384.710
Colômbia.....	»	—	101.521	—	3.930.442
Cuba.....	»	—	868	—	73.865
Equador.....	»	—	26.533	—	1.629.586
Estados Unidos.....	»	—	8.986	—	410.643
Grã-Bretanha.....	»	—	21.064	—	1.194.228
México.....	»	—	1.085	—	143.469
Paraguai.....	»	—	629.994	—	31.682.062
Peru.....	»	—	19.822	—	1.381.775
Portugal.....	»	—	2.218	—	288.402
Congo Belga.....	»	—	25.181	—	909.780
Uruguai.....	»	—	521.782	—	24.256.157
Venezuela.....	»	—	228.816	—	15.775.383
Trinidad.....	»	—	1.503	—	57.853
Guiana Inglesa.....	»	—	98.327	—	5.456.347
Guiana Holandesa.....	»	—	648	—	30.248
Guiana Francesa.....	»	—	110.447	—	5.730.731
Guatemala.....	»	—	5.942	—	347.821
União Sul-Africana.....	»	—	791.160	—	37.793.567
Irlanda.....	»	—	607.233	—	28.846.921
Antilhas Holandesas.....	»	—	5.787	—	313.801
Nicaragua.....	»	—	1.186	—	61.804
Panamá.....	»	—	533	—	47.934
Haiti.....	»	—	1.343	—	50.644
República Dominicana.....	»	—	40.424	—	2.075.321
Guadalupe.....	»	—	14.762	—	810.971
Angola.....	»	—	40.519	—	2.629.121
Cabo Verde.....	»	—	9.785	—	552.071
Antigua.....	»	—	2.493	—	109.104
Barbados.....	»	—	728	—	25.391
Congo Frances.....	»	—	4.148	—	137.251
Grenada.....	»	—	4.025	—	168.631
Honduras.....	»	—	14.291	—	663.461
Mocambique.....	»	—	55.394	—	3.861.981
Martinica.....	»	—	36.016	—	1.606.901
Nigéria.....	»	—	7.031	—	291.871
Santa Lúcia.....	»	—	640	—	26.171
Saint Vicent.....	»	—	1.172	—	48.001
S. Tomé Príncipe.....	»	—	7.826	—	421.221
Guiné Portuguesa.....	»	—	8.976	—	522.621
Antilhas Britânicas.....	»	—	361	—	17.601
Total.....	»	—	6.392.679	—	348.911.921
8030 - Pelúcias, veludos e semelhantes (1).					
Bolívia.....	»	—	31	—	1.54
Chile.....	»	—	9.165	—	654.041
União Sul-Africana.....	»	—	5.226	—	416.541
Total.....	»	—	14.422	—	1.072.131

(1) Classe aberta em 1944;

1943/1944

MERCADORIAS E PAÍSES DE DESTINO	UNIDADE	QUANTIDADE		VALOR A BORDO NO BRASIL (Cr\$)	
		1943	1944	1943	1944
031 - Tecidos de algodão com mescla (1).					
Argentina.....	Kg	—	2.224	—	407.987
Bolívia.....	»	—	779	—	31.131
Chile.....	»	—	227	—	41.217
Paraguai.....	»	—	398	—	51.545
Peru.....	»	—	6.149	—	153.227
Uruguai.....	»	—	26.398	—	1.246.133
Guatemala.....	»	—	913	—	22.810
União Sul-Africana.....	»	—	634	—	30.608
Irlanda.....	»	—	3.902	—	184.769
Total.....	»	—	41.624	—	2.169.427
034 - Lonas.					
Argentina.....	»	6.316	—	225.116	—
Bolívia.....	»	1.169	480	25.958	14.104
Chile.....	»	11.737	19.418	258.853	502.249
Colômbia.....	»	—	15.782	—	441.593
Equador.....	»	1.495	—	45.324	—
Estados Unidos.....	»	99.277	6.043	1.461.734	187.980
Paraguai.....	»	—	12.083	—	447.388
Peru.....	»	652	13.524	16.234	220.395
Portugal.....	»	—	1.090	—	85.924
Suécia.....	»	13.667	11.430	300.710	242.445
Uruguai.....	»	27.110	1.801	562.044	61.107
Venezuela.....	»	16.723	14.432	452.368	376.435
Guiana Holandesa.....	»	6.514	—	163.827	—
Guiana Francesa.....	»	663	18	15.962	1.040
União Sul-Africana.....	»	192.285	53.228	4.667.397	1.489.458
Irlanda.....	»	—	1.223	—	37.024
Antilhas Holandesas.....	»	5.041	—	155.832	—
Angola.....	»	—	2.763	—	124.307
Moçambique.....	»	3.409	659	152.226	30.172
Martinica.....	»	700	9.451	26.000	397.623
Rodésia.....	»	1.184	—	33.676	—
Total.....	»	387.892	163.425	8.564.161	4.659.244
037 - Fitas isolantes (1).					
Argentina.....	»	—	657	—	24.893
Bolívia.....	»	—	5	—	409
Guiana Francesa.....	»	—	8	—	625
Total.....	»	—	670	—	25.927
039 - Tecidos, n. e.					
Argentina.....	»	5.312.721	955.065	219.156.733	45.369.131
Bolívia.....	»	461.523	125.092	21.550.544	6.713.979
Chile.....	»	1.538.816	171.403	56.386.970	9.621.240
Colômbia.....	»	187.656	2.645	8.863.631	96.420
Cuba.....	»	11.897	812	694.142	60.260
Equador.....	»	131.864	32.115	8.179.245	1.912.160
Estados Unidos.....	»	28.172	552	704.506	58.552
México.....	»	—	1.541	—	161.959
Paraguai.....	»	702.226	61.622	25.339.919	2.958.814
Peru.....	»	356.668	32.221	18.287.339	1.986.024
Portugal.....	»	423	1.254	50.294	111.855
Congo Belga.....	»	3.501.703	129.356	106.647.889	4.654.518
Canadá.....	»	2.357	—	56.763	—
Tanganica.....	»	1	—	150	—
Madeira.....	»	3.584	2.452	333.219	251.887
Suécia.....	»	43.474	24.164	1.161.722	690.670
Turquia Asiática.....	»	—	14.294	—	356.044
Turquia Européia.....	»	16.028	—	363.462	—
Uruguai.....	»	985.896	164.562	32.570.687	6.596.894
Venezuela.....	»	740.634	29.026	36.811.294	1.318.935
Trinidad.....	»	23.840	—	974.903	—
Guiana Inglesa.....	»	90.022	—	2.575.277	—
Guiana Holandesa.....	»	363.599	4.215	13.233.289	269.191
Guiana Francesa.....	»	59.775	4.995	2.319.325	289.406
Guatemala.....	»	11.220	439	597.503	15.117
União Sul-Africana.....	»	10.499.994	159.796	499.366.300	9.106.129
Irlanda.....	»	141.228	26.858	4.715.631	912.513
Antilhas Holandesas.....	»	48.583	1.437	1.933.394	73.021
Nicaragua.....	»	46.961	—	1.974.130	—
Panamá.....	»	19.643	12	795.523	3.924
República Dominicana.....	»	8.052	7.460	215.974	295.312
Madagascar.....	»	34.316	—	1.541.826	—
Guadalupe.....	»	8.423	262	299.702	7.273
Angola.....	»	34.259	34.593	1.791.753	1.713.355
Quênia.....	»	74.966	—	3.612.699	—
Zanzibar.....	»	33.605	—	2.617.243	—
Camerum Francês.....	»	4.497	—	239.436	—
Congo Francês.....	»	138.126	—	4.931.857	—
Costa do Ouro.....	»	84.413	—	2.718.160	—
Falkland.....	»	603	—	26.238	—

(1) Classe aberta em 1944.

1943/1944

MERCADORIAS E PAÍSES DE DESTINO	UNIDADE	QUANTIDADE		VALOR A BORDO NO BRASIL (Cr\$)	
		1943	1944	1943	1944
Grenada.....	Kg	—	382	—	13.21
Honduras.....	»	15.748	1.342	553.431	56.07
Moçambique.....	»	51.651	5.965	2.623.715	265.66
Libéria.....	»	17.750	—	590.684	—
Martinica.....	»	4.324	2.931	183.092	78.43
Nigéria.....	»	141.819	27.081	4.144.575	560.41
Sudocste Africano-Inglês.....	»	342	—	9.363	—
Saint Vicent.....	»	—	1.070	—	41.88
Rodésia.....	»	74.864	249	3.118.994	12.05
Saint Thomas.....	»	1.351	—	46.603	—
São Tomé e Príncipe.....	»	2.505	—	131.220	—
Guiné Portuguesa.....	»	10.203	1.260	478.682	65.68
Antilhas Britânicas.....	»	3.132	868	143.598	33.05
Ascensão.....	»	351	—	18.879	—
Total.....	»	26.045.818	2.029.391	1.095.681.558	96.731.06
8040 - Passamanaria.					
Peru.....	»	—	136	—	12.56
Uruguai.....	»	104	—	42.618	—
Total.....	»	104	136	42.618	12.56
8047 - Rendas de algodão (1).					
Argentina.....	»	—	4.413	—	1.357.77
Bolívia.....	»	—	158	—	52.35
Colômbia.....	»	—	1.615	—	147.21
Equador.....	»	—	83	—	9.25
Peru.....	»	—	25	—	12.61
Canadá.....	»	—	2.157	—	251.11
Uruguai.....	»	—	233	—	54.18
Guiana Holandesa.....	»	—	12	—	2.26
Panamá.....	»	—	5	—	1.26
Total.....	»	—	8.701	—	1.888.06
8049 - Artigos para confecções, n. e.					
Argentina.....	»	14.559	5.833	862.219	340.78
Bolívia.....	»	434	124	47.115	9.46
Chile.....	»	3.623	7	251.864	4.1
Colômbia.....	»	1.092	548	73.664	35.5
Cuba.....	»	—	134	—	7.5
Equador.....	»	168	110	20.500	8.2
Paraguai.....	»	31	207	991	17.7
Peru.....	»	2.738	710	237.781	80.2
Canadá.....	»	397	515	25.237	28.4
Uruguai.....	»	106	555	24.925	51.5
Venezuela.....	»	352	—	111.988	—
Guiana Holandesa.....	»	175	216	16.426	20.2
Guiana Francesa.....	»	—	20	—	5
União Sul-Africana.....	»	18.095	5.754	1.229.802	429.6
Panamá.....	»	—	3	—	3.4
Guadalupe.....	»	—	11	—	7
Congo Francês.....	»	3	—	600	—
Rodésia.....	»	246	—	20.872	—
Total.....	»	42.019	14.747	2.923.984	1.038.1
8050 - Alcatifas e tapetes.					
Argentina.....	»	157	—	31.762	—
Bolívia.....	»	7.656	—	239.720	—
Chile.....	»	3.869	4.211	150.013	204.8
Colômbia.....	»	—	275	—	16.4
Peru.....	»	8.817	370	255.039	29.8
Portugal.....	»	—	100	—	3.0
Uruguai.....	»	266	2.400	8.064	116.2
Venezuela.....	»	244	269	15.070	26.2
Guiana Holandesa.....	»	805	—	28.075	—
Antilhas Holandesas.....	»	913	39	20.050	1.4
Total.....	»	22.727	7.664	756.793	398.0
8077 - Meias.					
Argentina.....	»	1.259	2.540	226.376	499.9
Bolívia.....	»	2.289	2.335	162.921	182.3
Chile.....	»	1.487	525	235.480	82.6
Colômbia.....	»	1.134	289	166.344	54.1
Cuba.....	»	—	83	—	14.1
Equador.....	»	3.190	1.892	347.292	283.3
Estados Unidos.....	»	—	216	—	61.5
Paraguai.....	»	107	1.073	12.652	124.3
Peru.....	»	103.754	3.364	6.211.804	421.1
Congo Belga.....	»	342	—	33.717	—
Uruguai.....	»	12	—	3.654	—
Venezuela.....	»	1.805	1.742	281.347	352.5
Guiana Holandesa.....	»	2.436	2	230.438	—

(1) Classe aberta em 1944.

1943/1944

MERCADORIAS E PAÍSES DE DESTINO	UNIDADE	QUANTIDADE		VALOR A BORDO NO BRASIL (Cr\$)	
		1943	1944	1943	1944
Guiana Francesa.....	Kg	298	169	22.226	18.638
Costa Rica.....	"	43	160	6.466	62.577
União Sul-Africana.....	"	113.565	13.160	10.981.418	1.179.733
Panamá.....	"	54	—	111.474	—
Islândia.....	"	—	342	—	43.381
Pérsia ou Iran.....	"	—	129	—	14.280
Camerum Francês.....	"	—	611	—	58.261
Congo Francês.....	"	58	—	4.916	—
Costa do Ouro.....	"	372	—	16.841	—
Martinica.....	"	—	35	—	1.864
Nigéria.....	"	—	38	—	4.985
Santa Lúcia.....	"	—	8	—	911
Rodésia.....	"	326	—	27.159	—
Total.....	"	232.531	28.713	19.082.525	3.460.911
78 - Roupas feitas.					
Bolívia.....	"	5.539	4.555	290.583	317.153
Chile.....	"	46	145	6.235	22.767
Colômbia.....	"	220	643	7.555	64.964
Cuba.....	"	—	97	—	8.635
Equador.....	"	159	—	13.368	—
Estados Unidos.....	"	—	0	—	300
Grã-Bretanha.....	"	1.200	—	34.474	—
México.....	"	—	313	—	60.571
Paraguai.....	"	1.219	460	2.027	44.172
Peru.....	"	1.023	—	63.419	—
Congo Belga.....	"	3.116	—	177.692	—
Venezuela.....	"	302	330	51.207	79.875
Guiana Inglesa.....	"	—	3.009	—	151.630
Guiana Holandesa.....	"	2.253	1.579	158.537	84.923
Guiana Francesa.....	"	1.149	1.155	90.906	42.220
União Sul-Africana.....	"	53.044	5.319	4.400.934	395.887
Antilhas Holandesas.....	"	3.924	3	139.857	1.028
Panamá.....	"	350	—	24.784	—
Guadalupe.....	"	—	15	—	61
Quênia.....	"	1.665	—	94.946	—
Zanzibar.....	"	422	—	28.518	—
Camerum Francês.....	"	550	680	54.460	60.355
Congo Francês.....	"	1.819	—	84.123	—
Costa do Ouro.....	"	757	—	36.555	—
Moçambique.....	"	—	1.195	—	43.196
Martinica.....	"	785	1.279	26.864	92.730
Nigéria.....	"	8.588	2.110	508.247	117.647
Sierra Leone.....	"	—	381	—	31.783
Rodésia.....	"	4.234	—	212.166	—
Total.....	"	92.364	23.268	6.507.457	1.619.897
79 - Artigos de uso pessoal, n. e.					
Argentina.....	"	14.835	20.594	1.116.226	2.826.094
Bolívia.....	"	4.126	1.460	343.479	94.299
Chile.....	"	4.697	18.960	648.765	3.187.269
Colômbia.....	"	3	31	264	9.641
Equador.....	"	1.572	2.518	192.457	387.504
Estados Unidos.....	"	350	366	57.072	146.294
México.....	"	—	100	—	19.867
Paraguai.....	"	728	484	45.828	62.235
Peru.....	"	4.817	1.034	661.068	210.976
Congo Belga.....	"	478	—	34.088	—
Uruguai.....	"	—	13	—	1.132
Venezuela.....	"	854	3.309	76.106	691.881
Guiana Holandesa.....	"	182	5	14.133	710
Guiana Francesa.....	"	195	1.260	29.432	36.109
União Sul-Africana.....	"	60.030	8.627	4.914.325	592.500
Irlanda.....	"	—	326	—	17.728
Antilhas Holandesas.....	"	508	—	33.646	—
Congo Francês.....	"	557	—	28.251	—
Martinica.....	"	591	—	61.543	—
Nigéria.....	"	—	114	—	10.669
Total.....	"	94.523	59.201	8.256.683	8.294.908
81 - Cobertores					
Argentina.....	"	54	—	2.557	—
Bolívia.....	"	8.698	12.560	238.845	308.732
Chile.....	"	694	229	8.653	4.169
Colômbia.....	"	5.596	457	74.312	12.181
Equador.....	"	3.820	961	104.715	25.504
Paraguai.....	"	7.607	3.469	218.819	46.652
Peru.....	"	41.953	1.640	603.353	35.400
Congo Belga.....	"	174.388	—	3.856.878	—
Uruguai.....	"	634	—	9.266	—
Guiana Inglesa.....	"	29.757	15.229	547.741	236.519
Guiana Holandesa.....	"	20.716	2.240	304.419	54.352
Guiana Francesa.....	"	95	86	1.950	1.000
Costa Rica.....	"	—	2.051	—	33.050
União Sul-Africana.....	"	478.616	16.119	10.032.268	475.979
Antilhas Holandesas.....	"	—	845	—	34.240

1943/1944

MERCADORIAS E PAÍSES DE DESTINO	UNIDADE	QUANTIDADE		VALOR A BORDO NO BRASIL (Cr\$)	
		1943	1944	1943	1944
Panamá.....	Kg	2.224	—	25.560	—
Madagascar.....	»	214.690	—	3.565.102	—
Angola.....	»	—	27.331	—	644.074
Quênia.....	»	42.000	—	631.408	—
Camerun Francês.....	»	30.000	—	596.903	—
Congo Francês.....	»	7.819	—	130.707	—
Costa do Ouro.....	»	873	—	29.129	—
Honduras.....	»	—	695	—	11.826
Rodésia.....	»	59.680	—	94.612	—
Saint Thomas.....	»	2.305	—	55.232	—
Total.....	»	1.132.219	83.912	21.979.459	1.923.678
8084 - Colchas, fronhas, lençóis e semelhantes.					
Argentina.....	»	378	764	22.068	29.763
Bolívia.....	»	3.501	11.087	121.025	392.220
Chile.....	»	78	610	3.156	53.086
Colômbia.....	»	5.848	2.879	263.487	178.360
Cuba.....	»	—	92	—	9.430
Equador.....	»	1.899	1.099	51.859	37.583
México.....	»	—	284	—	32.209
Paraguai.....	»	1.156	18	30.899	748
Peru.....	»	56.607	7.636	1.420.325	278.118
Canadá.....	»	80	—	6.086	—
Uruguai.....	»	473	380	14.708	24.855
Venezuela.....	»	7.393	9.708	278.229	393.711
Guiana Holandesa.....	»	178	—	8.180	—
Guiana Francesa.....	»	300	—	59.294	—
União Sul-Africana.....	»	75.168	50.937	2.352.229	2.848.540
Antilhas Holandesas.....	»	—	130	—	6.175
Total.....	»	153.059	85.624	4.631.545	4.284.798
8086 - Toalhas e guardanapos.					
Argentina.....	»	2.826	—	77.740	—
Bolívia.....	»	9	587	347	31.347
Chile.....	»	179	359	11.405	14.777
Estados Unidos.....	»	—	2.691	—	160.647
México.....	»	—	893	—	79.365
Paraguai.....	»	—	39	—	2.509
Peru.....	»	—	225	—	7.447
Congo Belga.....	»	25	1.634	1.584	141.062
Uruguai.....	»	28	11	1.519	347
Venezuela.....	»	—	51	—	2.280
Guiana Holandesa.....	»	108	—	5.844	—
União Sul-Africana.....	»	16.901	497	887.370	17.895
Antilhas Holandesas.....	»	—	604	—	27.993
Nigéria.....	»	4.432	—	175.176	—
Rodésia.....	»	—	119	—	19.010
Total.....	»	24.508	7.710	1.160.985	504.678
8089 - Artigos de uso doméstico, n. e.					
Argentina.....	»	3.027	—	140.678	—
Bolívia.....	»	9.137	4.202	336.213	184.851
Chile.....	»	134	243	8.991	14.000
Colômbia.....	»	—	73	—	3.180
Cuba.....	»	—	53	—	4.080
Equador.....	»	—	263	—	24.110
Grã-Bretanha.....	»	68	—	3.650	—
México.....	»	—	170	—	17.170
Paraguai.....	»	—	206	—	8.460
Peru.....	»	10.772	1.177	376.278	49.740
Congo Belga.....	»	3.220	585	97.174	24.230
Canadá.....	»	179	—	17.590	—
Suécia.....	»	320	—	13.394	—
Uruguai.....	»	201	95	10.411	6.980
Venezuela.....	»	1.446	1.177	115.215	97.350
Guiana Inglesa.....	»	3.982	—	116.418	—
Guiana Holandesa.....	»	1.561	154	59.258	5.990
Guiana Francesa.....	»	299	768	21.156	14.000
União Sul-Africana.....	»	408.352	78.345	16.589.587	3.028.900
Irlanda.....	»	—	6.899	—	290.570
Antilhas Holandesas.....	»	—	332	—	17.640
Panamá.....	»	2.026	—	32.739	—
República Dominicana.....	»	—	150	—	5.980
Antigua.....	»	—	1.448	—	58.410
Barbados.....	»	—	3.121	—	117.790
Camerun Francês.....	»	1.272	—	47.828	—
Congo Francês.....	»	1.079	3.040	28.709	128.820
Costa do Ouro.....	»	15.377	—	547.012	—
Grenada.....	»	—	1.571	—	62.760
Libéria.....	»	554	—	24.527	—
Martinica.....	»	137	—	5.728	—
Nigéria.....	»	24.716	—	846.372	—
Santa Lúcia.....	»	—	263	—	11.310
Sierra Leone.....	»	5.880	1.964	238.373	130.660

1943/1944

MERCADORIAS E PAÍSES DE DESTINO	UNIDADE	QUANTIDADE		VALOR A BORDO NO BRASIL (Cr\$)	
		1943	1944	1943	1944
Saint Vicent.....	Kg	—	396	—	15.152
Antilhas Britânicas.....	>	—	30	—	1.861
Total.....	>	493.745	106.725	19.727.301	4.324.101
8091 - Manufaturas de algodão com mescla (1).					
Argentina.....	>	—	323	—	97.269
Colômbia.....	>	—	48	—	11.759
Paraguai.....	>	—	293	—	37.633
Uruguai.....	>	—	1.472	—	37.896
União Sul-Africana.....	>	—	4	—	786
Total.....	>	—	2.140	—	185.343
8092 - Redes.					
Bolívia.....	>	7.901	2.305	162.871	81.097
Colômbia.....	>	466	2.274	9.692	26.040
Peru.....	>	7.720	6.943	117.493	182.187
Uruguai.....	>	—	72	—	43.131
Guiana Holandesa.....	>	4.796	12.302	87.375	261.970
Guiana Francesa.....	>	734	1.614	13.000	43.956
Panamá.....	>	898	462	23.735	10.144
Total.....	>	22.515	25.972	414.166	648.525
8093 - Sacos.					
Argentina.....	>	44.096	17.306	637.783	272.674
Bolívia.....	>	41	—	300	—
Guadalupe.....	>	211.381	25.852	2.638.143	372.400
Martinica.....	>	28.870	—	315.844	—
Total.....	>	284.388	43.158	3.592.070	645.074
8094 - Cordoalha.					
Argentina.....	>	3.028	1.168	75.593	46.483
Bolívia.....	>	49	1.770	1.093	72.142
Chile.....	>	1.290	—	34.534	—
Colômbia.....	>	500	1	11.695	26
Equador.....	>	630	—	17.360	—
Peru.....	>	3.735	—	51.586	—
Uruguai.....	>	400	1.196	13.917	47.643
Guiana Francesa.....	>	220	—	8.855	—
União Sul-Africana.....	>	1.749	—	63.475	—
Martinica.....	>	2.498	—	55.710	—
Total.....	>	14.099	4.135	234.118	166.294
8097 - Oleados.					
Argentina.....	>	46.405	76.556	1.230.576	2.441.577
Bolívia.....	>	269	1.794	15.741	43.281
Chile.....	>	8.459	45.724	222.928	1.405.788
Colômbia.....	>	1.810	43.276	61.465	1.377.624
Equador.....	>	1.720	3.886	52.283	131.244
Paraguai.....	>	2.112	838	60.509	29.267
Peru.....	>	6.045	12.622	200.656	542.216
Portugal.....	>	—	13.585	—	567.242
Congo Belga.....	>	—	138	—	1.942
Uruguai.....	>	1.657	4.516	48.005	143.087
Venezuela.....	>	—	27.567	—	930.272
Guiana Holandesa.....	>	596	125	18.393	8.190
União Sul Africana.....	>	3.249	—	115.279	—
Irlanda.....	>	4.268	21.431	167.942	865.560
Antilhas Holandesas.....	>	—	142	—	7.199
Salvador.....	>	178	—	5.879	—
Rodésia.....	>	627	—	22.205	—
Total.....	>	77.395	252.200	2.222.521	8.494.489
8098 - Manufaturas de lona (1).					
Chile.....	>	—	253	—	29.028
Uruguai.....	>	—	80	—	6.169
Total.....	>	—	333	—	35.197
8099 - Não especificadas.					
Argentina.....	>	526	1.929	47.098	87.315
Bolívia.....	>	6.200	266	280.572	16.169
Chile.....	>	2.981	82	156.400	10.790
Colômbia.....	>	1.165	173	142.243	28.825
Equador.....	>	49	—	5.957	—
Grã-Bretanha.....	>	76	—	4.100	—
México.....	>	—	137	—	17.354
Paraguai.....	>	—	755	—	36.500
Peru.....	>	17.797	658	393.746	31.663
Portugal.....	>	—	28	—	7.935
Congo Belga.....	>	6.034	—	163.687	—

(1) Classe aberta em 1944.

1943/1944

MERCADORIAS E PAÍSES DE DESTINO	UNIDADE	QUANTIDADE		VALOR A BORDO NO BRASIL (Cr\$)	
		1943	1944	1943	1944
Uruguai.....	Kg	1.936	—	140.111	—
Venezuela.....	>	20	—	2.613	—
Trinidad.....	>	32	—	1.137	—
Guiana Inglesa.....	>	8.800	—	204.500	—
Guiana Holandesa.....	>	6.035	—	267.688	—
Guiana Francesa.....	>	110	—	5.276	—
Guatemala.....	>	11	—	700	—
União Sul-Africana.....	>	52.537	55.329	2.425.122	3.440.335
Antilhas Holandesas.....	>	1.339	—	88.725	—
Panamá.....	>	—	2.788	—	39.918
Congo Francês.....	>	10.299	—	377.097	—
Martinica.....	>	484	—	58.063	—
Total.....	>	116.432	62.145	4.764.835	3.725.804
8100 - 8199 - De cânhamo, juta, linho e outras fibras vegetais.....	>	85.440	38.044	1.302.959	802.698
8119 - Manufaturas de cânhamo.	>	—	—	—	—
Argentina.....	>	—	1.731	—	19.290
Equador.....	>	296	—	6.984	—
Peru.....	>	1.373	150	36.200	4.447
Uruguai.....	>	—	3.288	—	172.023
Venezuela.....	>	—	2.200	—	78.620
Costa Rica.....	>	120	—	11.380	—
Martinica.....	>	—	60	—	1.800
Total.....	>	1.789	7.429	54.544	276.180
8121 - Anagem de juta.	>	—	—	—	—
Colômbia.....	>	48	—	400	—
Estados Unidos.....	>	28	—	235	—
Peru.....	>	754	—	8.760	—
Total.....	>	830	—	9.395	—
8129 - Tecidos de juta, n. e.	>	—	—	—	—
Chile.....	>	2.070	—	37.400	—
Colômbia.....	>	30	—	900	—
Peru.....	>	2.143	—	23.600	—
Total.....	>	4.248	—	61.900	—
8130 - Alcatifas e tapetes de juta.	>	—	—	—	—
Argentina.....	>	625	—	13.396	—
Chile.....	>	269	—	9.091	—
México.....	>	—	1.182	—	68.992
Uruguai.....	>	—	529	—	11.631
Costa Rica.....	>	—	38	—	2.122
Total.....	>	894	1.749	22.487	82.745
8133 - Sacos de juta.	>	—	—	—	—
Argentina.....	>	1.713	—	6.588	—
Bolívia.....	>	—	1.712	—	18.000
Peru.....	>	578	—	4.900	—
Portugal.....	>	51.159	—	447.051	—
Total.....	>	53.450	1.712	458.539	18.000
8139 - Manufaturas de juta, n. e.	>	—	—	—	—
Argentina.....	>	—	3.600	—	40.000
Total.....	>	—	3.600	—	40.000
8169 - Tecidos de linho.	>	—	—	—	—
Chile.....	>	—	280	—	46.846
Estados Unidos.....	>	—	8.092	—	156.635
Paraguai.....	>	227	302	25.127	21.571
União Sul-Africana.....	>	3.014	—	187.851	—
Total.....	>	3.241	8.674	212.973	225.052
8189 - Manufaturas de linho, n. e.	>	—	—	—	—
Colômbia.....	>	—	90	—	1.995
Paraguai.....	>	256	—	34.115	—
Venezuela.....	>	3	2	1.372	2.423
União Sul-Africana.....	>	146	22	9.559	4.000
Total.....	>	405	114	45.046	8.418
8192 - Redes de outras fibras vegetais.	>	—	—	—	—
Bolívia.....	>	1.837	—	32.347	—
Peru.....	>	—	500	—	6.000
Guiana Holandesa.....	>	412	—	7.803	—
Total.....	>	2.249	500	40.150	6.000
8193 - Sacos de outras fibras vegetais.	>	—	—	—	—
Argentina.....	>	266	6.565	1.051	26.252
Bolívia.....	>	679	—	3.000	—
Total.....	>	945	6.565	4.051	26.252

1943/1944

MERCADORIAS E PAÍSES DE DESTINO	UNIDADE	QUANTIDADE		VALOR A BORDO NO BRASIL (Cr\$)	
		1943	1944	1943	1944
194 - Cordoalha de outras fibras vegetais.					
Argentina.....	Kg	4.488	—	57.620	—
Bolívia.....	>	630	3.010	18.066	42.233
Colômbia.....	>	1.065	—	49.055	—
Paraguai.....	>	50	—	525	—
Peru.....	>	3.586	—	73.452	—
Venezuela.....	>	2.000	—	48.655	—
Guiana Holandesa.....	>	5.570	459	146.466	12.000
Martinica.....	>	—	3.674	—	55.110
Total.....	>	17.389	7.143	393.839	109.343
199 - Manufaturas de outras fibras vegetais, n. e. (1).					
Bolívia.....	>	—	2	—	120
Guiana Holandesa.....	>	—	518	—	8.257
Costa Rica.....	>	—	38	—	2.331
Total.....	>	—	558	—	10.708
200 - 8299 - De têxteis de origem animal.		336.644	163.941	59.989.945	42.232.811
200 - 8249 - De lã.		260.895	121.736	29.179.463	13.055.907
Argentina.....	>	33.795	17.036	4.880.376	2.847.195
Bolívia.....	>	1.341	150	135.428	10.122
Chile.....	>	44.120	5.014	5.056.738	697.802
Colômbia.....	>	1.535	960	111.976	112.309
Cuba.....	>	—	374	—	165.705
Equador.....	>	49.476	26.649	5.309.698	3.103.374
Estados Unidos.....	>	2.163	1.067	261.581	184.693
México.....	>	—	73	—	24.254
Paraguai.....	>	2.480	462	365.768	142.038
Peru.....	>	12.996	4.964	2.196.365	603.405
Portugal.....	>	—	253	—	23.920
Congo Belga.....	>	318	—	56.420	—
Suécia.....	>	—	8	—	2.655
Suíça.....	>	12.788	1.528	1.853.148	208.055
Uruguai.....	>	—	68	—	8.288
Venezuela.....	>	3.982	5.192	325.072	485.242
Guiana Holandesa.....	>	—	5	—	1.382
União Sul-Africana.....	>	46.536	3.538	4.233.718	432.783
Antilhas Holandesas.....	>	821	—	125.410	—
Martinica.....	>	548	—	107.918	—
Total.....	>	212.809	67.341	25.019.626	9.053.222
3220 - Alcatifas e tapetes de lã.					
Chile.....	>	959	5.021	58.737	343.355
Colômbia.....	>	933	—	46.363	—
Paraguai.....	>	703	—	39.276	—
Peru.....	>	—	904	—	56.425
Uruguai.....	>	—	1.938	—	134.898
Total.....	>	2.595	7.863	144.381	534.678
3232 - Chapéus simples de feltro.					
Bolívia.....	>	2.563	218	465.111	14.224
Colômbia.....	>	7.156	10.252	532.816	598.256
Cuba.....	>	2.983	7.780	261.776	612.768
Equador.....	>	16	—	5.489	—
Paraguai.....	>	—	9	—	1.301
Uruguai.....	>	—	875	—	77.502
Venezuela.....	>	1.874	—	130.557	—
Trinidad.....	>	300	—	30.600	—
Guiana Holandesa.....	>	855	223	74.655	28.969
Guiana Francesa.....	>	107	98	10.669	11.010
Guatemala.....	>	570	1.426	45.414	104.579
União Sul-Africana.....	>	7.814	5.207	659.666	719.372
República Dominicana.....	>	—	1.376	—	119.138
Congo Francês.....	>	—	51	—	19.310
Costa do Ouro.....	>	—	84	—	12.354
Nigéria.....	>	—	726	—	122.984
Sierra Leone.....	>	—	109	—	14.788
Gâmbia.....	>	—	128	—	15.349
Total.....	>	24.233	28.562	2.216.783	2.471.904
3233 - Chapéus de feltro enfeitados.					
Bolívia.....	>	—	128	—	76.200
Total.....	>	—	128	—	76.200
244 - Peças de lã para máquinas.					
Argentina.....	>	4.967	3.989	409.078	345.032
Bolívia.....	>	—	171	—	15.823
Chile.....	>	783	213	92.386	27.531

(1) Classe aberta em 1944.

1943/1944

MERCADORIAS E PAÍSES DE DESTINO	UNIDADE	QUANTIDADE		VALOR A BORDO NO BRASIL (Cr\$)	
		1943	1944	1943	1944
Portugal.....	Kg	—	844	—	70.811
Uruguai.....	>	1.220	1.433	118.143	149.706
União Sul-Africana.....	>	510	—	60.226	—
Total.....	>	7.480	6.650	679.833	608.903
8248 - Trapos, orelas e retalhos de lã.					
Estados Unidos.....	>	—	7.684	—	113.239
Canadá.....	>	—	2.300	—	9.357
Total.....	>	—	9.984	—	122.596
8249 - Manufaturas de lã, n. e.					
Argentina.....	>	2.234	69	198.159	5.737
Bolívia.....	>	2.168	520	139.199	63.780
Chile.....	>	623	—	144.364	—
Colômbia.....	>	—	27	—	3.247
Cuba.....	>	—	8	—	2.550
Equador.....	>	113	—	6.614	—
Estados Unidos.....	>	3.960	3	201.246	350
Grã-Bretanha.....	>	4	—	200	—
México.....	>	—	112	—	11.529
Paraguai.....	>	209	184	14.203	14.315
Peru.....	>	501	84	29.441	27.745
Uruguai.....	>	943	—	98.025	—
Venezuela.....	>	16	180	2.927	48.766
Guiana Holandesa.....	>	—	6	—	750
União Sul-Africana.....	>	2.905	15	283.962	4.635
Panamá.....	>	7	—	500	—
Total.....	>	13.683	1.208	1.118.840	188.404
8250 - 8289 - De seda.....	>	75.749	42.205	30.810.482	29.176.904
8259 - Tecidos de seda.					
Argentina.....	>	2.938	7.170	1.599.427	3.769.607
Bolívia.....	>	557	626	123.309	155.904
Chile.....	>	176	496	60.397	221.349
Colômbia.....	>	1.308	140	451.634	107.649
Cuba.....	>	—	23	—	35.189
Equador.....	>	7	—	18.248	—
Estados Unidos.....	>	2.166	874	1.595.337	947.087
México.....	>	—	173	—	132.871
Paraguai.....	>	424	221	158.388	52.722
Peru.....	>	65	1	36.099	1.891
Uruguai.....	>	1.621	560	225.929	312.785
Venezuela.....	>	21	31	43.696	63.636
União Sul-Africana.....	>	9.019	235	687.358	108.083
Total.....	>	18.302	10.550	4.999.822	5.908.823
8264 - Fitas de seda.					
Bolívia.....	>	21	114	3.159	25.530
Chile.....	>	19	96	3.253	70.197
Colômbia.....	>	—	62	—	12.149
Peru.....	>	—	75	—	17.299
Venezuela.....	>	—	80	—	17.613
Congo Francês.....	>	4	—	1.807	—
Total.....	>	44	427	8.219	142.788
8277 - Meias de seda.					
Argentina.....	>	841	150	800.935	247.327
Bolívia.....	>	266	707	86.435	630.853
Chile.....	>	42	71	35.189	68.933
Equador.....	>	253	5	88.961	16.221
Estados Unidos.....	>	—	1	—	1.424
México.....	>	—	227	—	511.611
Paraguai.....	>	4	—	2.047	—
Peru.....	>	470	79	549.337	52.981
Congo Belga.....	>	72	—	71.000	—
Canadá.....	>	—	4	—	6.661
Uruguai.....	>	80	260	79.335	261.841
Venezuela.....	>	6.379	298	1.365.468	549.781
Trinidad.....	>	—	408	—	597.451
Egito.....	>	19	—	27.683	—
Guiana Holandesa.....	>	160	—	55.737	—
Costa Rica.....	>	181	439	228.576	478.451
Guatemala.....	>	—	128	—	70.741
União Sul-Africana.....	>	46.302	16.816	20.953.214	10.736.401
Irlanda.....	>	—	8.373	—	4.153.121
Antilhas Holandesas.....	>	581	445	396.820	312.281
Panamá.....	>	442	2.026	622.272	4.205.141
Pérsia ou Iran.....	>	—	43	—	29.831
Rodésia.....	>	55	—	28.921	—
Total.....	>	56.147	30.480	25.391.930	22.931.091

1943/1944

MERCADORIAS E PAÍSES DE DESTINO	UNIDADE	QUANTIDADE		VALOR A BORDO NO BRASIL (Cr\$)	
		1943	1944	1943	1944
8289 - Manufaturas de sêda, n. e.					
Argentina.....	Kg	181	—	143.847	—
Bolívia.....	>	93	2	29.438	294
Chile.....	>	370	—	55.294	—
Colômbia.....	>	123	708	59.067	146.186
Estados Unidos.....	>	5	—	6.000	—
México.....	>	—	34	—	42.812
Peru.....	>	4	—	8.831	—
Uruguai.....	>	7	—	6.856	—
Venezuela.....	>	8	—	1.858	—
União Sul-Africana.....	>	465	4	99.320	4.910
Total.....	>	1.256	748	410.511	194.202
8300 - 8399 - De têxteis sintéticos.....	>	156.928	98.178	30.723.049	20.955.964
8350 - 8389 - De rayon, viscose e semelhantes.....	>	156.928	98.178	30.723.049	20.955.964
8359 - Tecidos de rayon, viscose e semelhantes.					
Argentina.....	>	5.099	23.189	1.053.518	4.824.973
Bolívia.....	>	4.117	2.900	549.730	428.288
Chile.....	>	1.129	1.007	258.957	269.663
Colômbia.....	>	719	1.971	204.026	486.235
Cuba.....	>	—	53	—	18.069
Equador.....	>	2.826	351	578.895	72.040
México.....	>	—	148	—	37.063
Paraguai.....	>	1.670	4.014	286.549	811.542
Peru.....	>	827	989	153.724	221.289
Portugal.....	>	—	33	—	6.332
Uruguai.....	>	5.726	9.231	957.850	1.463.198
Venezuela.....	>	1.600	10.994	305.969	2.033.572
Guiana Holandesa.....	>	677	231	103.542	51.887
União Sul-Africana.....	>	55.224	20.555	9.413.243	4.491.048
Irlanda.....	>	—	1.244	—	264.784
Antilhas Holandesas.....	>	—	608	—	146.284
Salvador.....	>	2.527	—	373.033	—
Moçambique.....	>	—	263	—	83.210
Libéria.....	>	—	414	—	70.825
Rodésia.....	>	252	—	52.029	—
Total.....	>	82.393	78.195	14.291.065	15.780.302
8377 - Meias de rayon, viscose e semelhantes.					
Argentina.....	>	—	0	—	83
Bolívia.....	>	1.192	1.518	299.872	272.439
Colômbia.....	>	1.064	18	170.992	9.824
Equador.....	>	755	127	167.844	20.557
Estados Unidos.....	>	—	0	—	23
Paraguai.....	>	25	45	6.999	11.445
Peru.....	>	223	1.279	79.234	271.766
Venezuela.....	>	342	891	87.103	286.866
Guiana Holandesa.....	>	576	—	35.520	—
Coata Rica.....	>	572	1.080	171.359	426.804
União Sul-Africana.....	>	58.867	6.167	12.976.490	1.627.861
Irlanda.....	>	—	1.740	—	588.869
Antilhas Holandesas.....	>	—	29	—	5.952
Islândia.....	>	—	104	—	29.767
Rodésia.....	>	1.637	—	599.420	—
Total.....	>	65.253	12.998	14.394.833	3.552.256
8389 - Manufaturas de rayon, viscose e semelhantes, n. e.					
Argentina.....	>	678	—	108.480	—
Bolívia.....	>	9	355	2.380	70.853
Chile.....	>	139	204	28.329	47.893
Colômbia.....	>	53	1.026	34.351	340.506
Equador.....	>	—	234	—	43.836
Estados Unidos.....	>	—	7	—	15.336
México.....	>	—	268	—	106.982
Paraguai.....	>	69	12	6.327	3.727
Peru.....	>	460	30	150.623	7.387
Uruguai.....	>	230	697	45.461	152.073
Venezuela.....	>	149	311	82.022	51.878
Trinidad.....	>	—	8	—	5.155
Guiana Holandesa.....	>	217	1	23.445	315
Guiana Francesa.....	>	65	—	28.767	—
União Sul-Africana.....	>	6.778	3.832	1.418.099	777.965
Rodésia.....	>	435	—	108.867	—
Total.....	>	9.282	6.985	2.037.151	1.623.406
8400 - 8499 - DE MATÉRIAS PLÁSTICAS.....	>	37.396	8.036	1.840.652	1.099.980
8417 - Grampos, pentes, travessas e semelhantes de celulóide.					
Bolívia.....	>	—	5	—	130
Total.....	>	—	5	—	130

1943/1944

MERCADORIAS E PAÍSES DE DESTINO	UNIDADE	QUANTIDADE		VALOR A BORDO NO BRASIL (Cr\$)	
		1943	1944	1943	1944
8439 - Manufaturas de celulóide, n. e.					
Estados Unidos.....	Kg	500	—	27.536	—
Congo Belga.....	>	—	49	—	15.081
Total.....	>	500	49	27.536	15.081
8443 - Botões ou marcas de matérias plásticas.					
Argentina.....	>	423	440	75.923	218.992
Bolívia.....	>	16	—	980	—
Chile.....	>	226	106	120.497	54.455
Colômbia.....	>	8	—	3.523	—
Peru.....	>	138	—	64.915	—
Uruguai.....	>	16	—	6.619	—
União Sul-Africana.....	>	597	645	84.805	97.548
Camerum Francês.....	>	15	—	2.979	—
Nigéria.....	>	67	—	7.808	—
Total.....	>	1.506	1.191	368.059	371.025
8465 - Galalite e semelhantes em lâmpas.					
Argentina.....	>	16.355	1.039	457.564	35.780
Chile.....	>	—	215	—	6.939
Total.....	>	16.355	1.254	457.564	42.719
8469 - Manufaturas de galalite e semelhantes, n. e.					
Argentina.....	>	15.824	3.002	649.381	329.798
Bolívia.....	>	90	—	63.258	—
Chile.....	>	827	1.781	132.567	224.289
Colômbia.....	>	—	63	—	7.680
México.....	>	—	93	—	11.535
Portugal.....	>	1.466	—	39.551	—
Uruguai.....	>	560	189	38.889	30.297
Guiana Holandesa.....	>	60	—	13.324	—
Guiana Francesa.....	>	—	2	—	760
União Sul-Africana.....	>	96	97	26.893	12.533
Antilhas Holandesas.....	>	—	44	—	22.572
Congo Francês.....	>	6	—	936	—
Total.....	>	18.929	5.271	964.799	639.464
8470 - Adereços e objetos semelhantes de matérias plásticas para adorno pessoal.					
Argentina.....	>	—	21	—	10.511
Chile.....	>	15	12	5.590	11.031
Total.....	>	15	33	5.590	21.542
8499 - Não especificadas.					
Bolívia.....	>	3	—	390	—
Chile.....	>	—	233	—	10.019
Paraguai.....	>	50	—	6.576	—
União Sul-Africana.....	>	38	—	9.838	—
Total.....	>	91	233	16.804	10.019
8500 - 8999 - PRODUTOS QUÍMICOS, FARMACÊUTICOS E SEMELHANTES.					
8500 - 8599 - Produtos químicos orgânicos.....	>	4.228.703	2.005.468	73.249.654	103.756.209
8515 - Glicerina.					
Bolívia.....	>	—	15	—	165
Congo Belga.....	>	—	1.080	—	21.500
Guiana Francesa.....	>	—	21	—	600
Total.....	>	—	1.116	—	22.265
8519 - Alcoois, n. e.					
Bolívia.....	>	935	50	3.458	304
Total.....	>	935	50	3.458	304
8532 - Cloreto de etila.					
Colômbia.....	>	—	90	—	13.832
Guiana Francesa.....	>	—	1	—	200
Total.....	>	—	91	—	14.032
8545 - Carburcto de cálcio.					
Bolívia.....	>	1.209	360	5.694	3.205
Venezuela.....	>	180	—	690	—
Guiana Holandesa.....	>	7.750	—	50.557	—
Total.....	>	9.139	360	56.941	3.205
8599 - Não especificados.					
Argentina.....	>	25	9.853	13.395	504.663
Bolívia.....	>	2	20	30	360
Colômbia.....	>	11	—	7.752	—

1943/1944

MERCADORIAS E PAÍSES DE DESTINO	UNIDADE	QUANTIDADE		VALOR A BORDO NO BRASIL (Cr\$)	
		1943	1944	1943	1944
Equador.....	Kg	50	—	32.554	—
Espanha.....	>	2.000	1.000	38.800	22.000
Portugal.....	>	—	2.000	—	17.464
Uruguai.....	>	—	300	—	6.300
Guiana Francesa.....	>	—	30	—	1.800
Martinica.....	>	—	9.910	—	39.057
Total.....	>	2.088	23.113	92.531	591.644
8600 - 8699 - Sais minerais.....	>	483	139.212	6.021	1.748.983
8601 - Bicarbonato de sódio.					
Bolívia.....	>	10	29	105	345
Total.....	>	10	29	105	345
8354 - Sulfeto de carbono..					
Paraguai.....	>	—	20	—	400
Total.....	>	—	20	—	400
8699 - Não especificados.					
Argentina.....	>	200	128.930	1.518	1.541.362
Bolívia.....	>	113	100	770	772
Chile.....	>	160	100	3.628	165
Paraguai.....	>	—	26	—	1.000
Uruguai.....	>	—	10.000	—	202.489
Guiana Francesa.....	>	—	7	—	2.450
Total.....	>	473	139.163	5.916	1.748.238
8700 - 8799 - Outros produtos químicos inorgânicos.....	>	22.044	56.713	128.640	301.391
8737 - Soda cáustica (hidróxido de sódio).					
Bolívia.....	>	48	76	355	730
Total.....	>	48	76	355	730
8758 - Alvaide de zinco (óxido de zinco).					
Bolívia.....	>	710	160	8.246	1.665
Total.....	>	710	160	8.246	1.665
8799 - Não especificados.					
Argentina.....	>	5.000	1.000	19.984	2.089
Bolívia.....	>	86	470	630	2.388
Chile.....	>	—	50.027	—	129.840
Colômbia.....	>	150	—	495	—
Estados Unidos.....	>	—	480	—	97.895
Portugal.....	>	14.500	—	90.685	—
Congo Belga.....	>	—	3.000	—	56.517
Guiana Holandesa.....	>	1.500	1.000	7.995	6.624
Guiana Francesa.....	>	50	—	250	—
Antilhas Holandesas.....	>	—	500	—	3.643
Total.....	>	21.286	56.477	120.039	298.996
8800 - 8899 - Drogas, medicamentos e preparações farmacêuticas.					
8811 - Cafêina e seus sais.					
Argentina.....	>	3.702	2.620	1.593.863	1.156.838
Chile.....	>	5	—	3.402	—
Colômbia.....	>	2	—	2.079	—
Estados Unidos.....	>	110.182	146.598	43.474.259	55.933.124
Grã-Bretanha.....	>	91	861	36.904	349.720
Espanha.....	>	271	1.570	129.336	650.584
Peru.....	>	10	—	4.054	—
Portugal.....	>	610	395	370.180	154.872
Suécia.....	>	250	2.000	83.696	826.486
Uruguai.....	>	100	—	51.958	—
Venezuela.....	>	76	—	45.987	—
União Sul-Africana.....	>	986	240	479.605	102.751
Total.....	>	116.285	154.284	46.275.323	59.174.375
8818 - Teobromina e seus sais.					
Argentina.....	>	25	50	13.545	24.618
Chile.....	>	125	—	73.567	—
Estados Unidos.....	>	—	7.904	—	1.424.974
Espanha.....	>	85	—	44.550	—
Peru.....	>	44	—	28.461	—
Portugal.....	>	775	110	505.401	63.517
Suécia.....	>	600	2.980	267.826	1.454.548
União Sul-Africana.....	>	185	48	122.643	32.702
Total.....	>	1.839	11.092	1.055.993	3.000.359
8819 - Alcalóides, n. e.					
Argentina.....	>	3	15	60.326	246.455
Bolívia.....	>	—	1	—	9.019
Colômbia.....	>	83	8	130.977	133.990
Cuba.....	>	1	29	17.576	328.246

II — EXPORTAÇÃO DE MERCADORIAS NACIONAIS POR PAÍSES DE DESTINO

1943/1944

MERCADORIAS E PAÍSES DE DESTINO	UNIDADE	QUANTIDADE		VALOR A BORDO NO BRASIL (Cr\$)	
		1943	1944	1943	1944
Equador.....	Kg	28	16	483.337	10.090
Estados Unidos.....		35	231	599.492	3.517.306
Grã-Bretanha.....		—	318	—	5.245.459
Espanha.....		—	2	—	36.920
México.....		2	41	33.844	666.940
Peru.....		4	2	54.895	38.044
Canacá.....		—	2	—	38.965
Venezuela.....		6	8	121.844	139.266
Guatemala.....		1	0	14.282	22.761
União Sul-Africana.....		—	0	—	8.985
Nicarágua.....		—	2	—	28.488
República Dominicana.....		—	42	—	16.446
Honduras.....		—	74	—	23.388
Total.....		163	791	1.516.573	10.510.768
8829 - Alcoolatos, tinturas medicinais e semelhantes.					
Argentina.....		590	1.400	12.283	27.249
Bolívia.....		70	90	250	240
Colômbia.....		510	180	19.342	1.874
Cuba.....		—	30	—	507
México.....		920	—	22.320	—
Uruguai.....		—	30	—	5.449
Venezuela.....		2.274	—	93.452	—
Guiana Francesa.....		—	13	—	645
Guadalupe.....		—	2.589	—	169.071
Total.....		4.364	4.332	147.647	205.035
8839 - Cápsulas, grânulos e semelhantes.					
Argentina.....		7	259	6.100	52.911
Bolívia.....		265	19	50.607	5.136
Chile.....		123	910	8.858	73.940
Colômbia.....		2.710	10.275	364.677	1.109.080
Cuba.....		1.486	6.935	87.182	322.320
Equador.....		91	494	18.150	99.286
Estados Unidos.....		—	1.257	—	72.367
México.....		2.348	3.788	77.549	161.546
Paraguai.....		—	242	—	30.255
Peru.....		13	1.331	19.671	107.827
Portugal.....		—	23	—	2.125
Congo Belga.....		—	313	—	18.098
Canadá.....		—	1.882	—	152.418
Venezuela.....		1.913	9.775	224.795	679.954
Guiana Francesa.....		—	20	—	9.548
Costa Rica.....		9	57	—	7.206
União Sul-Africana.....		9	—	16.386	—
Panamá.....		139	—	22.801	—
Salvador.....		—	358	—	12.396
República Dominicana.....		—	167	—	22.511
Angola.....		—	56	—	4.017
Moçambique.....		—	36	—	7.770
Martinica.....		—	7	—	8.278
Total.....		9.104	38.204	896.776	2.958.989
8849 - Injeções medicinais.					
Argentina.....		1.231	3.481	322.199	907.227
Bolívia.....		321	208	74.779	37.845
Chile.....		218	609	41.957	224.275
Colômbia.....		9.902	21.936	2.768.460	3.736.439
Cuba.....		3.336	10.761	1.229.550	1.984.932
Equador.....		2.258	4.474	668.934	965.884
Estados Unidos.....		1.450	954	409.193	204.875
México.....		7.674	21.228	1.769.669	3.818.037
Paraguai.....		36	164	9.562	54.573
Peru.....		1.652	1.585	478.854	455.235
Portugal.....		507	749	31.692	72.496
Pôrto Rico.....		1.282	3.030	527.789	612.558
Canadá.....		—	240	—	23.000
Índia.....		—	451	—	122.904
Uruguai.....		155	239	22.061	25.191
Venezuela.....		4.710	9.045	1.713.498	2.584.364
Egito.....		174	106	32.350	24.300
Guiana Francesa.....		—	1	—	324
Costa Rica.....		63	—	11.110	—
Guatemala.....		57	328	14.983	29.884
União Sul-Africana.....		—	19	—	4.560
Nicarágua.....		177	782	62.030	210.200
Panamá.....		3	4	1.818	909
Salvador.....		106	—	21.915	—
República Dominicana.....		218	637	133.686	151.022
Guadalupe.....		—	121	—	84.920
Angola.....		—	84	—	17.409
Ceilão.....		15	—	3.200	—
Honduras.....		2	131	1.209	17.924
Moçambique.....		954	294	182.742	56.388
Martinica.....		—	26	—	35.745
Total.....		36.501	81.637	10.533.240	16.463.420

1943/1944

MERCADORIAS E PAÍSES DE DESTINO	UNIDADE	QUANTIDADE		VALOR A BORDO NO BRASIL (Cr\$)	
		1943	1944	1943	1944
8859 - Cérebro, glândulas e semelhantes.					
Paraguai.....	Kg	—	5	—	300
Total.....	>	—	5	—	300
8859 - Medicamentos opoterápicos, substâncias organoterapêuticas e outros produtos opoterápicos, n. c.					
Bolívia.....	>	53	11	3.000	1.290
Cuba.....	>	1.483	84	110.855	105.177
Equador.....	>	136	—	6.180	—
Estados Unidos.....	>	—	14.065	—	768.299
México.....	>	72	33	74.914	69.000
Paraguai.....	>	—	67	—	12.082
Peru.....	>	1.213	—	108.569	—
Venezuela.....	>	1.013	1	165.150	22
Nicarágua.....	>	—	0	—	1.680
Total.....	>	3.970	14.261	468.668	957.550
8871 - Creolina e semelhantes (1).					
Bolívia.....	>	—	254	—	1.867
Peru.....	>	—	100	—	440
Total.....	>	—	354	—	2.307
8874 - Preparações nutritivas e dietéticas.					
Estados Unidos.....	>	1.797	5.355	36.090	93.825
Total.....	>	1.797	5.355	36.090	99.825
8889 - Seruns, vacinas e semelhantes.					
Argentina.....	>	1.323	1.013	199.428	172.027
Bolívia.....	>	6	178	5.127	25.551
Colômbia.....	>	451	351	89.652	48.854
Cuba.....	>	80	129	22.472	34.730
Equador.....	>	37	14	14.970	6.510
México.....	>	—	126	—	53.411
Paraguai.....	>	281	5	20.545	1.230
Portugal.....	>	—	150	—	31.700
Uruguai.....	>	990	1.320	166.500	223.944
Venezuela.....	>	109	114	41.207	35.356
Costa Rica.....	>	71	7	14.072	6.596
Angola.....	>	—	30	—	7.478
Mocambique.....	>	—	96	—	11.150
Total.....	>	3.348	3.533	573.973	658.537
8892 - Elixires, licôres, vinhos e xaropes medicinais (1).					
Bolívia.....	>	—	248	—	11.816
Colômbia.....	>	—	4.870	—	89.196
Cuba.....	>	—	2.558	—	69.944
Equador.....	>	—	605	—	18.061
Estados Unidos.....	>	—	320	—	7.255
México.....	>	—	290	—	7.774
Paraguai.....	>	—	2.807	—	41.124
Congo Belga.....	>	—	537	—	18.180
Canadá.....	>	—	150	—	21.994
Uruguai.....	>	—	1.665	—	17.779
Venezuela.....	>	—	4.607	—	226.528
Panamá.....	>	—	382	—	13.656
República Dominicana.....	>	—	778	—	27.088
Angola.....	>	—	59	—	1.606
Total.....	>	—	19.876	—	572.001
8893 - Emulsões e óleos medicinais.					
Bolívia.....	>	520	—	10.757	—
Uruguai.....	>	—	1.778	—	12.752
Venezuela.....	>	—	38	—	1.200
Trinidad.....	>	—	7.112	—	94.506
Guiana Inglesa.....	>	—	8.972	—	62.193
Barbados.....	>	—	1.295	—	7.077
Total.....	>	520	19.195	10.757	177.728
8896 - Gotas medicinais (1).					
Chile.....	>	—	86	—	17.216
Colômbia.....	>	—	404	—	90.379
Cuba.....	>	—	30	—	8.520
Equador.....	>	—	47	—	4.836
México.....	>	—	406	—	78.847
Paraguai.....	>	—	52	—	4.810
Peru.....	>	—	844	—	112.037
Portugal.....	>	—	18	—	1.125
Canadá.....	>	—	25	—	6.451

(1) Classe aberta em 1944.

1943/1944

MERCADORIAS E PAÍSES DE DESTINO	UNIDADE	QUANTIDADE		VALOR A BORDO NO BRASIL (Cr\$)	
		1943	1944	1943	1944
Venezuela.....	Kg	—	1.569	—	252.09
Guiana Francesa.....		—	1	—	40
Total.....		—	3.482	—	576.71
8897 - Sabonetes medicinais.					
Argentina.....		—	16	—	24
Bolívia.....		478	21	7.729	16
Total.....		478	37	7.729	41
8898 - Ácido ascórbico (vitamina c) e outras vitaminas (1).					
Venezuela.....		—	3.250	—	106.12
Total.....		—	3.250	—	106.12
8899 - Não especificados.					
Argentina.....		1.723	3.023	309.847	190.41
Bolívia.....		13.118	2.821	429.573	75.73
Chile.....		308	2.984	134.493	152.07
Colômbia.....		20.751	6.178	2.026.058	495.11
Cuba.....		4.806	3.637	471.523	262.89
Equador.....		1.615	1.303	152.879	67.85
Estados Unidos.....		3.991	105	102.722	14.47
México.....		874	2.485	523.648	145.67
Paraguai.....		6.998	1.668	136.775	86.87
Peru.....		703	3.565	149.953	354.51
Portugal.....		979	61	17.707	3.80
Congo Belga.....		—	177	—	5.40
Canadá.....		331	245	34.893	17.47
Uruguai.....		6.176	1.530	58.292	13.85
Venezuela.....		16.535	14.467	1.002.180	682.70
Trinidad.....		2.200	—	79.291	—
Guiana Holandesa.....		65	—	6.233	—
Guiana Francesa.....		—	760	—	52.44
Costa Rica.....		26	—	8.634	—
Guatemala.....		—	435	—	25.45
União Sul-Africana.....		817	200	29.956	32.62
Antilhas Holandesas.....		37	—	2.118	—
Nicarágua.....		0	1	167	100
Panamá.....		5.251	—	145.218	—
Salvador.....		4	—	3.275	—
República Dominicana.....		1.153	1.674	52.173	89.70
Angola.....		—	121	—	10.40
Mocambique.....		3.473	778	277.534	86.92
Martinica.....		—	513	—	88.75
Total.....		91.844	48.731	6.155.140	2.955.30
8900 - 8999 - Adubos químicos e outros produtos.....		3.923.804	1.376.394	5.284.154	2.654.50
8902 - Farinha de sangue.					
Estados Unidos.....		2.016.064	845.107	2.474.856	1.141.20
Grã-Bretanha.....		1.208.459	473.513	994.884	605.20
Total.....		3.224.523	1.318.620	3.469.740	1.746.50
8917 - Farinha de ossos.					
Grã-Bretanha.....		598.654	—	462.616	—
Total.....		598.654	—	462.616	—
8939 - Adubos químicos, n. e.					
Bolívia.....		5.014	—	14.000	—
Estados Unidos.....		60.963	—	47.875	—
Total.....		65.977	—	61.875	—
8949 - Massas ou pastas.					
Argentina.....		—	900	—	8.90
Bolívia.....		260	1	3.648	—
Total.....		260	901	3.648	9.00
8957 - Sabonetes.					
Bolívia.....		474	1.016	7.750	15.30
Colômbia.....		12	76	250	3.60
Estados Unidos.....		—	1	—	—
Paraguai.....		2	—	10	—
Portugal.....		—	2	—	—
Suécia.....		3	—	588	—
Guiana Holandesa.....		153	212	6.577	3.60
Guiana Francesa.....		511	745	7.979	18.80
Total.....		1.155	2.052	23.154	41.40

(1) Classe aberta em 1944

1943/1944

MERCADORIAS E PAÍSES DE DESTINO	UNIDADE	QUANTIDADE		VALOR A BORDO NO BRASIL (Cr\$)	
		1943	1944	1943	1944
959 - Perfumarias, n. c.					
Argentina.....	Kg	3.219	6.488	112.808	290.429
Bolívia.....		2.010	1.321	85.733	55.176
Colômbia.....		160	—	4.667	—
Cuba.....		—	14	—	2.986
Estados Unidos.....		—	1.323	—	92.178
Paraguai.....		—	40	—	300
Peru.....		109	34	2.726	3.025
Portugal.....		—	0	—	12
Venezuela.....		57	—	3.814	—
Guiana Holandesa.....		1.286	646	51.795	75.493
Guiana Francesa.....		320	443	11.123	27.424
Panamá.....		540	1.320	34.063	76.563
Moçambique.....		174	—	5.472	—
Total.....		7.875	11.629	312.201	623.586
969 - Inseticidas e semelhantes.					
Argentina.....		1.000	—	23.846	—
Bolívia.....		1.639	172	7.851	1.960
Colômbia.....		35	20	240	432
Estados Unidos.....		—	25	—	30.363
Uruguai.....		400	—	6.997	—
Venezuela.....		—	200	—	5.003
Total.....		3.074	417	38.934	37.763
979 - Preparações, n. e					
Bolívia.....		859	46	11.210	1.063
Grã-Bretanha.....		7	—	50	—
Paraguai.....		—	88	—	2.809
Suécia.....		—	5	—	80
Guiana Holandesa.....		410	—	15.140	—
Guiana Francesa.....		—	183	—	4.721
Total.....		1.276	322	26.400	8.673
983 - Colas preparadas.					
Argentina.....		20.720	23.600	882.095	96.695
Bolívia.....		46	—	352	—
Paraguai.....		—	12	—	997
Portugal.....		—	8.100	—	41.893
Congo Belga.....		74	307	858	2.895
Venezuela.....		150	—	2.149	—
Martinica.....		20	10.000	132	40.000
Total.....		21.010	42.019	885.586	182.480
999 - Não especificados:					
Bolívia.....		—	55	—	2.040
Congo Belga.....		—	379	—	2.957
Total.....		—	434	—	4.997
00 - 9999 - MANUFATURAS DIVERSAS.....		8.426.464	6.689.622	233.395.462	201.838.614
00 - 9099 - <i>Aparelhos, instrumentos, máquinas e objetos físicos, químicos, matemáticos e óticos.</i>		1.728	312	54.109	73.602
66 - Óculos.					
Bolívia.....		4	—	1.642	—
Total.....		4	—	1.642	—
99 - Não especificados.					
Argentina.....		943	85	21.867	19.712
Bolívia.....		50	26	5.000	1.385
Chile.....		150	0	6.000	6.638
Cuba.....		—	1	—	1.612
Estados Unidos.....		—	2	—	2.160
Grã-Bretanha.....		—	2	—	3.001
Paraguai.....		61	—	4.000	—
Portugal.....		—	25	—	9.000
Canadá.....		—	168	—	16.442
Uruguai.....		520	—	15.600	—
Venezuela.....		—	2	—	11.652
Guiana Francesa.....		—	1	—	2.000
Total.....		1.724	312	52.467	73.602
00 - 9199 - <i>Aparelhos, instrumentos e objetos de cirurgia, medicina, odontologia e veterinária.</i>		82.594	53.153	1.845.496	2.032.770
30 - Algodão hidrófilo.					
Chile.....		—	900	—	13.532
Peru.....		200	—	2.800	—
Suécia.....		40.000	30.000	502.562	388.719
Uruguai.....		2.000	—	85.430	—
Guiana Holandesa.....		900	—	10.736	—
Guiana Francesa.....		—	563	—	7.617

1943/1944

MERCADORIAS E PAÍSES DE DESTINO	UNIDADE	QUANTIDADE		VALOR A BORDO NO BRASIL (Cr\$)	
		1943	1944	1943	1944
União Sul-Africana.....	Kg	8.450	—	184.760	—
Mozambique.....	>	6.000	—	60.450	—
Martinica.....	>	300	—	4.032	—
Total.....	>	57.850	31.463	850.770	409.868
9134 - Gaze em tiras e ataduras.	>	4.721	—	112.396	—
Argentina.....	>	25	—	979	—
Bolívia.....	>	348	2.517	11.627	133.960
Chile.....	>	498	—	16.239	—
Paraguai.....	>	7.511	550	276.340	21.043
Uruguai.....	>	1.081	—	66.695	—
Guiana Holandesa.....	>	—	115	—	9.505
Guiana Francesa.....	>	165	—	6.508	—
União Sul-Africana.....	>	—	249	—	26.613
Martinica.....	>	—	—	—	—
Total.....	>	14.349	3.431	490.784	191.121
9139 - Curativos cirúrgicos, n. e.	>	10	6	168	194
Bolívia.....	>	—	4	—	1.656
Guiana Francesa.....	>	80	—	7.978	—
União Sul-Africana.....	>	—	—	—	—
Total.....	>	90	10	8.146	1.850
9149 - Aparelhos, instrumentos e objetos de cirurgia.	>	84	—	58.191	—
Chile.....	>	12	—	16.889	—
Colômbia.....	>	—	40	—	24.411
Peru.....	>	125	—	16.518	—
Guiana Holandesa.....	>	—	—	—	—
Total.....	>	221	40	91.598	24.411
9161 - Cadeiras para dentista.	>	522	—	16.578	—
Bolívia.....	>	3.362	—	87.950	—
Paraguai.....	>	1.372	—	25.477	—
Peru.....	>	2.028	—	33.210	—
Uruguai.....	>	—	—	—	—
Total.....	>	7.284	—	163.215	—
9169 - Aparelhos, instrumentos e objetos para odontologia, exclu- sive os elétricos, n. e.	>	198	—	29.536	—
Argentina.....	>	7	—	3.003	—
Grã-Bretanha.....	>	15	—	11.754	—
Paraguai.....	>	253	—	11.633	—
Peru.....	>	29	—	4.339	—
Uruguai.....	>	—	—	—	—
Total.....	>	502	—	60.265	—
9191 - Artigos de borracha para uso em medicina (1).	>	—	11.496	—	735.10
Argentina.....	>	—	2.100	—	193.91
Chile.....	>	—	206	—	17.69
Paraguai.....	>	—	133	—	13.06
Peru.....	>	—	380	—	66.66
Portugal.....	>	—	1.858	—	139.17
Uruguai.....	>	—	—	—	—
Total.....	>	—	16.173	—	1.165.62
9199 - Não especificados.	>	7	1.442	234	192.03
Bolívia.....	>	16	—	6.593	—
Chile.....	>	109	—	10.478	—
Equador.....	>	—	116	—	2.00
Grã-Bretanha.....	>	696	463	46.960	35.01
Uruguai.....	>	—	15	—	10.81
Guiana Francesa.....	>	1.470	—	116.453	—
União Sul-Africana.....	>	—	—	—	—
Total.....	>	2.298	2.036	180.718	239.81
9300 - 9399 - Instrumentos de música, relojoaria e aparelhos de mecanismo delicado.....	>	14.483	17.057	967.631	1.769.81
9343 - Discos para vitrolas e semelhantes.	>	146	1	4.150	1
Argentina.....	>	—	4	—	1
Estados Unidos.....	>	17	—	329	—
Grã-Bretanha.....	>	332	—	9.794	—
Portugal.....	>	—	60	—	2.4
Uruguai.....	>	—	—	—	—
Total.....	>	495	65	14.273	2.7
9349 - Instrumentos de música e acessórios, n. e.	>	4.736	7.405	262.663	693.31
Argentina.....	>	655	122	103.780	5.51
Bolívia.....	>	—	—	—	—

(1) Classe aberta em 1944.

1943/1944

MERCADORIAS E PAÍSES DE DESTINO	UNIDADE	QUANTIDADE		VALOR A BORDO NO BRASIL (Cr\$)	
		1943	1944	1943	1944
Chile.....	Kg	363	178	30.955	27.203
Colômbia.....	>	—	1.106	—	94.569
Cuba.....	>	—	25	—	3.296
Equador.....	>	—	76	—	11.486
Estados Unidos.....	>	5.649	6.123	277.402	596.044
Grã-Bretanha.....	>	1	—	200	—
México.....	>	—	60	—	20.295
Peru.....	>	—	254	—	14.534
Uruguai.....	>	1.534	387	175.939	112.563
Guiana Holandesa.....	>	100	35	9.576	2.954
Guiana Francesa.....	>	—	150	—	26.209
União Sul-Africana.....	>	—	129	—	36.364
Antilhas Holandesas.....	>	—	640	—	88.828
Panamá.....	>	135	251	10.327	25.435
Total.....	>	13.173	16.941	870.842	1.758.734
9379 - Relógios.	>				
Bolívia.....	>	101	46	35.610	7.650
Chile.....	>	—	5	—	759
União Sul-Africana.....	>	714	—	46.906	—
Total.....	>	815	51	82.516	8.409
9400 - 9499 - Cutelaria, ferramentas e outros utensílios.....	>	53.065	73.401	2.897.964	5.577.183
9401 - Canivetes.	>				
Bolívia.....	>	—	5	—	155
Paraguai.....	>	—	6	—	2.580
Total.....	>	—	11	—	2.735
9402 - Facas.	>				
Argentina.....	>	—	478	—	65.614
Bolívia.....	>	1.001	111	40.923	5.484
Chile.....	>	976	3.750	34.323	232.830
Colômbia.....	>	—	1.398	—	74.790
Paraguai.....	>	—	441	—	26.907
Peru.....	>	40	295	2.800	15.829
Total.....	>	2.017	6.473	78.046	421.454
9408 - Tesouras.	>				
Argentina.....	>	2.530	4.330	190.804	538.220
Bolívia.....	>	1.737	1.000	196.573	89.718
Chile.....	>	2.841	5.174	271.109	393.022
Colômbia.....	>	266	7.705	29.097	699.782
Cuba.....	>	—	23	—	10.998
Equador.....	>	55	1.218	6.390	132.318
México.....	>	84	399	25.759	137.164
Paraguai.....	>	—	163	—	19.904
Peru.....	>	1	1.166	18	125.576
Uruguai.....	>	310	139	13.726	17.975
Venezuela.....	>	151	4.691	33.149	462.032
Costa Rica.....	>	1	—	50	—
União Sul-Africana.....	>	—	190	—	37.723
Antilhas Holandesas.....	>	—	834	—	88.534
Total.....	>	7.996	27.392	766.675	2.752.966
9409 - Cutelaria, n. e.	>				
Bolívia.....	>	1.276	35	35.267	9.658
Chile.....	>	60	—	2.312	—
Colômbia.....	>	—	3.478	—	732.670
Equador.....	>	—	296	—	19.681
Paraguai.....	>	—	216	—	4.250
Peru.....	>	—	534	—	24.509
Portugal.....	>	—	1.356	—	342.415
Venezuela.....	>	—	1.296	—	217.294
Guiana Holandesa.....	>	926	351	46.419	21.982
União Sul-Africana.....	>	14.936	5.670	1.231.021	461.926
Costa do Ouro.....	>	—	486	—	40.432
Total.....	>	17.198	13.712	1.315.019	1.874.817
9419 - Ferramentas grossas.	>				
Bolívia.....	>	5.954	2.152	84.147	44.049
Paraguai.....	>	4.170	9.986	129.979	133.984
Peru.....	>	—	2.377	—	48.355
Venezuela.....	>	12	70	3.996	4.671
Guiana Holandesa.....	>	1.232	—	15.708	—
Guiana Francesa.....	>	—	377	—	18.273
Antilhas Holandesas.....	>	1.334	648	13.778	8.866
Total.....	>	12.702	15.610	247.608	258.139
9434 - Ferros de engomar, exclusive os elétricos.	>				
Bolívia.....	>	1.502	747	9.448	4.545
Peru.....	>	1.600	5.095	7.900	28.280
Total.....	>	3.102	5.842	17.348	32.825

1943/1944

MERCADORIAS E PAÍSES DE DESTINO	UNIDADE	QUANTIDADE		VALOR A BORDO NO BRASIL (Cr\$)	
		1943	1944	1943	1944
4499 - Ferramentas e utensílios para artes e ofícios, n. e.					
Argentina.....	Kg	1.226	138	107.180	23.9
Bolívia.....	>	1.635	660	33.335	47.1
Chile.....	>	3.831	1.038	172.991	50.4
Colômbia.....	>	—	1.375	—	47.5
Equador.....	>	—	157	—	8.1
Estados Unidos.....	>	108	48	14.623	10.2
Paraguai.....	>	—	38	—	2.5
Peru.....	>	297	21	18.625	2.7
Uruguai.....	>	32	88	1.310	4.4
Venezuela.....	>	—	186	—	17.2
Guiana Holandesa.....	>	4	—	754	—
Guiana Francesa.....	>	19	—	491	—
União Sul-Africana.....	>	25	—	2.621	—
Congo Francês.....	>	6	—	725	—
Total.....	>	7.183	3.749	352.655	214.8
9469 - Ferramentas e utensílios para máquinas.					
Argentina.....	>	36	—	3.840	—
Bolívia.....	>	125	397	2.359	4.6
Chile.....	>	2.396	165	51.335	11.8
Estados Unidos.....	>	227	9	11.061	—
México.....	>	11	3	1.280	—
Paraguai.....	>	—	1	—	—
Canadá.....	>	7	—	800	—
Uruguai.....	>	24	—	2.500	—
Guiana Holandesa.....	>	192	—	13.211	—
Total.....	>	3.018	575	86.386	17.3
9499 - Não especificados.					
Bolívia.....	>	213	22	5.217	—
Paraguai.....	>	—	15	—	1.8
Peru.....	>	24	—	720	—
Trinidad.....	>	212	—	28.290	—
Total.....	>	449	37	34.227	2.1
9500 - 9599 - Máquinas, aparelhos elétricos e artigos eletrotécnicos..		549.022	524.170	13.532.352	10.537..
9511 - Aparelhos eletro-dentários.					
Paraguai.....	>	103	—	7.150	—
Total.....	>	103	—	7.150	—
9518 - Empólas e lâmpadas para aparelhos de raios x e semelhantes.					
Uruguai.....	>	153	—	24.461	—
Total.....	>	153	—	24.461	—
9520 - Acumuladores e baterias de acumuladores.					
Argentina.....	>	1.919	1.564	18.895	17.
Bolívia.....	>	940	58	11.535	—
Chile.....	>	—	39.741	—	526.
Paraguai.....	>	—	2.407	—	34.
Peru.....	>	—	189	—	2.
União Sul-Africana.....	>	7.938	—	91.434	—
Total.....	>	10.797	43.959	121.864	581.
9534 - Lâmpadas comuns para iluminação.					
Bolívia.....	>	39	89	1.289	3.
Paraguai.....	>	—	5	—	—
Peru.....	>	59	132	3.642	10.
Uruguai.....	>	12.323	—	137.143	—
Guiana Holandesa.....	>	—	76	—	4.
Guiana Francesa.....	>	8	—	180	—
Total.....	>	12.429	302	142.254	19.
9554 - Ferros de engomar.					
Bolívia.....	>	—	9	—	—
Colômbia.....	>	—	2.304	—	150.
Equador.....	>	—	196	—	6.
Peru.....	>	—	1.820	—	10.
Venezuela.....	>	—	2.484	—	99.
Total.....	>	—	6.813	—	267.
9556 - Máquinas e aparelhos elétricos para uso doméstico, n. e.					
Colômbia.....	>	465	—	59.583	—
Total.....	>	465	—	59.583	—
9563 - Fio de cobre isolado para instalações elétricas (1).					
Argentina.....	>	—	48.360	—	1.389
Bolívia.....	>	—	6.971	—	184

(1) Classe aberta em 1944.

1943/1944

MERCADORIAS E PAÍSES DE DESTINO	UNIDADE	QUANTIDADE		VALOR A BORDO NO BRASIL (Cr\$)	
		1943	1944	1943	1944
Chile.....	Kg	—	17.713	—	605.871
Paraguai.....	>	—	3.486	—	78.194
Peru.....	>	—	3.274	—	137.994
Guiana Holandesa.....	>	—	27	—	1.630
Guiana Francesa.....	>	—	48	—	1.730
Total.....	>	—	79.879	—	2.400.088
9564 - Cabo ou cordoalha de cobre para instalações elétricas.					
Chile.....	>	15.201	—	589.992	—
Colômbia.....	>	17.838	—	497.276	—
Paraguai.....	>	10.820	—	248.172	—
Total.....	>	43.859	—	1.335.440	—
9567 - Cabos e fios de cobre, com capa de chumbo, para instalações elétricas.					
Paraguai.....	>	5.921	—	129.923	—
Peru.....	>	982	—	44.564	—
Uruguai.....	>	2.819	—	63.935	—
Total.....	>	9.722	—	238.422	—
9569 - Cabos e fios para instalações elétricas, n. e.					
Argentina.....	>	14	258	500	10.454
Bolívia.....	>	17.574	26.063	522.967	704.489
Chile.....	>	134.368	6.313	3.995.704	257.140
Colômbia.....	>	60.822	1.904	1.949.585	62.425
Equador.....	>	2.000	—	121.647	—
Paraguai.....	>	212	9	6.930	100
Peru.....	>	84.371	1.608	2.393.848	45.714
Venezuela.....	>	25.486	—	853.247	—
Antilhas Holandesas.....	>	190	—	6.000	—
Total.....	>	325.037	36.155	9.850.428	1.080.322
9576 - Isoladores de matérias cerâmicas.					
Argentina.....	>	14.646	1.793	126.410	10.974
Bolívia.....	>	4.522	318	29.780	2.000
Chile.....	>	6.795	—	120.842	—
Paraguai.....	>	—	1.970	—	30.433
Peru.....	>	2.067	2.303	15.041	15.570
Uruguai.....	>	62.523	11.429	385.495	85.944
Guiana Holandesa.....	>	3.387	—	26.117	—
Total.....	>	93.940	17.813	703.685	144.921
9586 - Peças de ferro e aço para instalações elétricas.					
Bolívia.....	>	—	270	—	1.800
Total.....	>	—	270	—	1.800
9587 - Peças de louça e vidro para instalações elétricas.					
Bolívia.....	>	1.090	502	29.942	18.352
Chile.....	>	6.067	4.832	162.231	166.014
Colômbia.....	>	—	737	—	21.707
Equador.....	>	—	768	—	20.412
Paraguai.....	>	15	—	889	—
Peru.....	>	1.440	21.246	42.695	456.962
Uruguai.....	>	11.834	6.729	204.437	107.127
Venezuela.....	>	—	700	—	20.893
Guiana Holandesa.....	>	260	459	7.920	11.608
Total.....	>	20.706	35.973	448.114	823.075
9589 - Peças para instalações elétricas, n. e.					
Argentina.....	>	—	1.903	—	20.676
Bolívia.....	>	371	155	14.663	3.173
Chile.....	>	—	104	—	24.567
Colômbia.....	>	—	4.326	—	212.538
Equador.....	>	—	235	—	6.093
Paraguai.....	>	45	181	1.990	8.525
Peru.....	>	—	3.553	—	131.315
Uruguai.....	>	—	44	—	8.963
Venezuela.....	>	—	2.871	—	105.658
Guiana Holandesa.....	>	3.112	—	35.534	531
Guiana Francesa.....	>	—	10	—	—
União Sul-Africana.....	>	262	—	21.040	—
Total.....	>	3.790	13.382	73.227	522.039
9594 - Elevadores elétricos.					
Chile.....	>	26.715	—	492.000	—
Total.....	>	26.715	—	492.000	—
9599 - Não especificados.					
Argentina.....	>	—	285.710	—	4.555.622
Bolívia.....	>	1.170	2.910	31.910	103.138

1943/1944

MERCADORIAS E PAÍSES DE DESTINO	UNIDADE	QUANTIDADE		VALOR A BORDO NO BRASIL (Cr\$)	
		1943	1944	1943	1944
Chile.....	Kg	—	623	—	29.000
Grã-Bretanha.....	»	—	1	—	1.000
Paraguai.....	»	136	380	3.814	8.358
Total.....	»	1.306	289.624	35.724	4.697.118
9600 - 9699 - Máquinas, aparelhos e utensílios para as indústrias..	»	232.408	53.258	2.731.864	1.512.427
9609 - Instrumentos e máquinas agrícolas.	»	—	—	—	—
Argentina.....	»	—	5.550	—	41.733
Bolívia.....	»	174	408	11.050	18.783
Uruguai.....	»	980	370	10.718	1.950
Guiana Francesa.....	»	4.200	—	12.500	—
Total.....	»	5.354	6.328	34.268	62.466
9640 - Máquinas, aparelhos e utensílios para beneficiamento de cereais e produtos agrícolas.	»	—	—	—	—
Argentina.....	»	229	—	7.270	—
Bolívia.....	»	—	24	—	2.750
Chile.....	»	2.929	80	31.044	1.770
Paraguai.....	»	—	2.055	—	30.162
Uruguai.....	»	—	2.000	—	18.098
Moçambique.....	»	—	3.302	—	54.850
Total.....	»	3.158	7.461	38.314	107.630
9649 - Máquinas, aparelhos e utensílios para indústrias alimentares, n. e.	»	—	—	—	—
Argentina.....	»	8.285	1.412	183.084	36.936
Bolívia.....	»	27	—	440	—
Chile.....	»	690	800	42.556	29.814
Paraguai.....	»	1.540	—	34.131	—
Uruguai.....	»	4.568	—	119.447	—
Total.....	»	15.110	2.212	379.658	66.750
9669 - Máquinas, aparelhos e utensílios para trabalhar madeiras e metais.	»	—	—	—	—
Bolívia.....	»	2	559	100	10.950
Total.....	»	2	559	100	10.950
9688 - Teares.	»	—	—	—	—
Chile.....	»	—	50	—	9.396
Uruguai.....	»	120.184	—	1.034.035	—
Total.....	»	120.184	50	1.034.035	9.396
9688 - Acessórios para máquinas de indústrias têxteis, n. e.	»	—	—	—	—
Chile.....	»	5.868	—	297.728	—
Colômbia.....	»	1.482	6.699	67.749	132.981
Total.....	»	7.350	6.699	365.477	132.981
9689 - Máquinas, aparelhos e utensílios para as indústrias têxteis, n. e.	»	—	—	—	—
Argentina.....	»	3	—	195	—
Chile.....	»	3	—	195	—
Total.....	»	6	—	390	—
9698 - Tijelinhas para recolher borracha.	»	—	—	—	—
Bolívia.....	»	7.210	4.300	52.484	38.552
Total.....	»	7.210	4.300	52.484	38.552
9699 - Não especificados.	»	—	—	—	—
Argentina.....	»	38.586	—	236.034	—
Bolívia.....	»	2.176	6	18.515	164
Colômbia.....	»	—	2.354	—	43.500
Paraguai.....	»	8.599	28.265	298.010	1.038.222
Peru.....	»	10.150	24	161.832	1.814
Guiana Holandesa.....	»	14.523	—	115.247	—
Total.....	»	74.034	30.649	827.138	1.083.701
9700 - 9799 - Outras máquinas e aparelhos.	»	—	—	—	—
9719 - Prensas, exclusive as para beneficiar algodão.	»	77.619	104.747	1.791.246	2.756.761
Argentina.....	»	4.269	—	19.340	—
Bolívia.....	»	16	—	5.718	—
Chile.....	»	—	632	—	11.299
Uruguai.....	»	4.500	—	22.484	—
Total.....	»	8.785	632	47.542	11.299
9764 - Geladeiras, refrigeradores e semelhantes.	»	—	—	—	—
Peru.....	»	520	—	6.420	—
Total.....	»	520	—	6.420	—

1943/1944

MERCADORIAS E PAÍSES DE DESTINO	UNIDADE	QUANTIDADE		VALOR A BORDO NO BRASIL (Cr\$)	
		1943	1944	1943	1944
9770 - Bombas hidráulicas.					
Bolívia.....	Kg	353	—	3.410	—
Chile.....	>	4.569	2.490	71.100	29.900
Peru.....	>	56	—	760	—
Uruguai.....	>	—	2.400	—	27.540
Total.....	>	4.978	4.890	75.270	57.440
9780 - Máquinas de costura.					
Argentina.....	>	14.247	18.182	360.342	496.152
Bolívia.....	>	42	2.785	1.150	100.950
Chile.....	>	—	2.360	—	88.374
Equador.....	>	—	99	—	3.900
Estados Unidos.....	>	—	90	—	6.000
Peru.....	>	—	400	—	12.520
Antilhas Holandesas.....	>	—	725	—	30.540
Total.....	>	14.289	24.641	361.492	738.436
9789 - Máquinas operatrizes, n. e.					
Argentina.....	>	6.382	32.120	114.778	800.409
Bolívia.....	>	32	1.174	312	56.379
Chile.....	>	6.300	—	289.066	—
Colômbia.....	>	—	2.800	—	77.700
Estados Unidos.....	>	—	653	—	32.508
Paraguai.....	>	295	148	10.352	13.680
Peru.....	>	—	66	—	2.925
Uruguai.....	>	—	2.774	—	87.479
Guiana Holandesa.....	>	162	—	22.125	—
União Sul-Africana.....	>	—	502	—	20.830
Total.....	>	13.171	40.237	436.633	1.091.910
9791 - Balanças.					
Argentina.....	>	17.293	12.283	319.178	242.373
Bolívia.....	>	124	733	1.950	13.531
Chile.....	>	5.272	5.386	171.342	172.015
Colômbia.....	>	5.625	4.704	157.015	163.126
Equador.....	>	—	1.400	—	46.800
Peru.....	>	—	1.521	—	50.154
Uruguai.....	>	—	240	—	9.490
Venezuela.....	>	3.566	—	91.177	—
Guiana Francesa.....	>	348	—	3.570	—
Total.....	>	32.228	26.272	744.232	697.539
9794 - Moínhos, exceto os de vento (1).					
Bolívia.....	>	—	136	—	1.438
Total.....	>	—	136	—	1.438
9795 - Fitas para máquinas de escrever e semelhantes.					
Bolívia.....	>	—	10	—	2.608
Martinica.....	>	22	—	2.716	—
Total.....	>	22	10	2.716	2.608
9799 - Não especificados.					
Argentina.....	>	800	—	7.921	—
Bolívia.....	>	1.221	7.587	52.715	139.987
Chile.....	>	—	243	—	9.763
Equador.....	>	—	65	—	3.357
Estados Unidos.....	>	163	—	11.764	—
Paraguai.....	>	706	34	8.593	3.000
Portugal.....	>	481	—	34.000	—
Uruguai.....	>	250	—	1.948	—
Total.....	>	3.626	7.929	116.941	156.107
9800 - 9899 - Veículos e acessórios.....	>	6.677.456	5.048.559	187.890.045	150.722.196
9829 - Acessórios para automóveis.					
Bolívia.....	>	12.003	1.465	484.908	54.035
Chile.....	>	1.449	—	36.839	—
Estados Unidos.....	>	4.086	26	117.758	100
Paraguai.....	>	40	10	1.075	980
Peru.....	>	465	—	10.967	—
Uruguai.....	>	—	9.549	—	103.560
Venezuela.....	>	153	—	3.344	—
Guiana Francesa.....	>	89	—	1.220	—
Total.....	>	18.295	11.050	656.111	158.675
9841 - Carros de tração animal.					
Bolívia.....	>	2.300	6.177	8.050	20.967
Paraguai.....	>	3.600	300	11.700	1.900
Peru.....	>	—	1.200	—	10.500
Total.....	>	5.900	7.677	19.750	33.367

(1) Classe aberta em 1944.

1943/1944

MERCADORIAS E PAÍSES DE DESTINO	UNIDADE	QUANTIDADE		VALOR A BORDO NO BRASIL (Cr\$)	
		1943	1944	1943	1944
9892 - Câmaras de ar.					
Argentina.....	Kg	904	13.174	53.688	991.982
Bolívia.....	>	18.957	23.950	621.396	800.036
Chile.....	>	67.945	35.866	2.551.050	1.321.652
Colômbia.....	>	59.498	108.760	2.053.337	3.895.313
Cuba.....	>	—	1.109	—	117.884
Equador.....	>	19.261	3.935	59.325	160.966
Estados Unidos.....	>	129.562	55.512	3.926.081	1.758.393
México.....	>	—	184	—	16.000
Paraguai.....	>	4.171	3.915	167.625	168.681
Peru.....	>	76.618	26.572	2.582.435	927.567
Portugal.....	>	—	1.024	—	67.782
Uruguai.....	>	—	2.894	—	87.267
Venezuela.....	>	20.572	41.146	714.552	1.440.404
Trinidad.....	>	—	51	—	1.527
Guiana Holandesa.....	>	365	286	13.359	9.841
Guiana Francesa.....	>	684	712	48.600	23.439
Costa Rica.....	>	21	—	9.519	—
Guatemala.....	>	—	127	—	10.021
Antilhas Holandesas.....	>	—	11.737	—	485.317
República Dominicana.....	>	—	117	—	4.152
Total.....	>	398.558	331.121	13.400.967	12.288.224
9893 - Pneumáticos.					
Argentina.....	>	7.557	43.306	265.064	2.046.719
Bolívia.....	>	243.696	324.550	8.107.242	9.959.484
Chile.....	>	629.532	589.933	19.268.930	17.359.589
Colômbia.....	>	813.593	1.663.888	24.538.513	49.238.736
Cuba.....	>	—	2.045	—	55.596
Equador.....	>	200.768	113.906	6.748.273	3.478.375
Estados Unidos.....	>	3.288.039	911.976	80.816.290	23.890.558
México.....	>	—	1.094	—	58.197
Paraguai.....	>	65.263	54.144	2.136.135	1.712.513
Peru.....	>	753.564	330.746	24.350.005	10.101.267
Portugal.....	>	—	4.513	—	165.702
Uruguai.....	>	—	34.032	—	1.047.998
Venezuela.....	>	233.359	498.401	7.038.307	15.293.838
Trinidad.....	>	—	455	—	12.703
Guiana Holandesa.....	>	4.371	4.450	151.292	131.689
Guiana Francesa.....	>	4.279	7.444	131.360	213.294
Costa Rica.....	>	710	—	31.913	—
Guatemala.....	>	—	266	—	19.239
União Sul-Africana.....	>	90	—	3.000	—
Antilhas Holandesas.....	>	—	101.209	—	3.265.232
Salvador.....	>	117	—	6.358	—
República Dominicana.....	>	—	1.454	—	47.313
Martinica.....	>	—	1.293	—	50.113
Total.....	>	6.244.938	4.689.105	173.592.682	138.148.155
9899 - Não especificados.					
Bolívia.....	>	6.415	9.588	82.773	86.493
Chile.....	>	850	—	110.000	—
Colômbia.....	>	—	12	—	4.774
México.....	>	—	6	—	2.508
Guiana Holandesa.....	>	2.500	—	27.762	—
Total.....	>	9.765	9.606	220.535	93.775
9900 - 9999 - Vários artigos.					
9909 - Aparelhos e artigos ginásticos, desportivos e ortopédicos.					
Argentina.....	>	245	5.179	22.320	821.280
Bolívia.....	>	677	1.026	35.591	47.601
Chile.....	>	146	465	42.858	63.970
Colômbia.....	>	—	72	—	1.328
Paraguai.....	>	—	41	—	17.181
Peru.....	>	—	764	—	117.662
Uruguai.....	>	82	812	8.000	95.003
Venezuela.....	>	203	—	16.341	—
Guiana Francesa.....	>	—	5	—	1.114
Antilhas Holandesas.....	>	6	—	5.640	—
Guadalupe.....	>	—	100	—	10.406
Total.....	>	1.359	8.464	130.750	1.175.545
9916 - Fósforos.					
Argentina.....	>	—	5	—	200
Bolívia.....	>	4.784	2.758	51.206	45.233
Colômbia.....	>	27	616	918	14.051
Peru.....	>	—	240	—	3.900
Congo Belga.....	>	5.000	—	63.705	—
Venezuela.....	>	46.250	63.259	323.115	348.600
Guiana Francesa.....	>	—	7.920	—	117.169
União Sul-Africana.....	>	5.692	348	182.768	4.877
Camerum Francês.....	>	7.404	—	108.325	—
Congo Francês.....	>	21.364	—	338.696	—

1943/1944

MERCADORIAS E PAÍSES DE DESTINO	UNIDADE	QUANTIDADE		VALOR A BORDO NO BRASIL (Cr\$)	
		1943	1944	1943	1944
Libéria.....	Kg	2.640	—	32.632	—
Nigéria.....	>	52.000	12.000	652.648	209.085
Sierra Leone.....	>	10.032	12.000	216.422	209.085
Total.....	>	155.193	99.146	1.970.435	952.200
9932 — Lápiz.					
Argentina.....	>	138.922	191.804	3.485.593	6.265.213
Bolívia.....	>	10.173	2.398	267.802	81.936
Chile.....	>	19.908	22.130	558.764	569.266
Colômbia.....	>	7.659	27.618	159.318	625.485
Cuba.....	>	—	3.141	—	104.512
Equador.....	>	6.941	5.414	239.362	149.202
Paraguai.....	>	9.882	1.313	226.491	58.474
Peru.....	>	20.598	37.006	473.558	1.022.741
Congo Belga.....	>	20	275	550	8.568
Uruguai.....	>	3.122	8.301	96.720	242.571
Venezuela.....	>	7.260	11.092	298.220	342.190
Trinidad.....	>	411	—	7.562	—
Guiana Francesa.....	>	—	3	—	170
União Sul-Africana.....	>	18.632	840	661.336	43.520
Antilhas Holandesas.....	>	—	78	—	2.989
Martinica.....	>	20	—	630	—
Total.....	>	243.548	311.413	6.475.906	9.516.837
9938 — Penas de escrever.					
Bolívia.....	>	—	0	—	60
Total.....	>	—	0	—	60
9939 — Artigos para escritório, n. e.					
Argentina.....	>	3.002	393	88.621	12.347
Bolívia.....	>	2.187	100	53.380	2.043
Chile.....	>	4.152	215	109.669	19.555
Equador.....	>	3.079	1.670	106.883	44.475
Paraguai.....	>	2.121	1.236	61.921	49.388
Peru.....	>	4.990	564	101.862	19.995
Congo Belga.....	>	—	94	—	2.989
Guiana Holandesa.....	>	188	—	9.857	—
Guiana Francesa.....	>	—	416	—	16.557
União Sul-Africana.....	>	816	—	18.413	—
Total.....	>	20.535	4.688	550.606	167.349
9943 — Botões ou marcas, n. e.					
Argentina.....	>	48	707	7.294	18.492
Bolívia.....	>	8	—	862	—
Chile.....	>	236	—	21.398	—
Colômbia.....	>	1	—	90	—
Peru.....	>	190	—	30.215	—
Uruguai.....	>	—	6	—	3.843
Guiana Holandesa.....	>	3	—	1.174	—
Guiana Francesa.....	>	—	30	—	3.714
União Sul-Africana.....	>	2.533	324	258.328	34.395
Congo Francês.....	>	56	—	3.262	—
Total.....	>	3.075	1.067	322.623	60.444
9944 — Artigos de armarinho.					
Argentina.....	>	181	131	30.939	48.882
Bolívia.....	>	1.734	123	57.267	20.716
Chile.....	>	1.699	—	103.248	—
Colômbia.....	>	120	3	9.833	2.400
Equador.....	>	291	—	37.819	—
Estados Unidos.....	>	—	11	—	1.304
Grã-Bretanha.....	>	3	—	100	—
Paraguai.....	>	239	—	21.408	—
Peru.....	>	868	183	104.586	41.156
Guiana Holandesa.....	>	7.043	—	210.908	—
Guiana Francesa.....	>	500	562	8.000	47.906
União Sul-Africana.....	>	14.893	346	643.395	31.376
Congo Francês.....	>	8	—	617	—
Rodésia.....	>	5	—	400	—
Total.....	>	27.584	1.359	1.228.520	193.740
9949 — Artigos para confecções, n. e.					
Argentina.....	>	6.390	75	242.548	43.160
Bolívia.....	>	4.962	20	116.956	17.000
Chile.....	>	8.985	1.801	192.682	99.493
Colômbia.....	>	330	395	11.401	13.390
Equador.....	>	666	—	28.521	—
México.....	>	2.347	—	313.737	—
Paraguai.....	>	—	1.935	—	212.648
Peru.....	>	416	2.788	24.658	95.958
Portugal.....	>	—	2.000	—	125.706
Congo Belga.....	>	—	33	—	1.730
Uruguai.....	>	3.500	—	59.448	—

1943/1944

MERCADORIAS E PAÍSES DE DESTINO	UNIDADE	QUANTIDADE		VALOR A BORDO NO BRASIL (Cr\$)	
		1943	1944	1943	1944
Venezuela.....	Kg	962	5.581	99.227	228.461
Guiana Holandesa.....	>	760	—	54.785	—
Guiana Francesa.....	>	42	20	2.000	1.857
União Sul Africana.....	>	4.367	234	305.282	19.592
Antilhas Holandesas.....	>	292	62	20.575	5.350
Martinica.....	>	—	10.571	—	151.887
Total.....	>	34.019	25.515	1.471.820	1.016.232
9953 - Espelhos e quadros.					
Argentina.....	>	8	191	50	40.300
Bolívia.....	>	275	55	6.727	955
Estados Unidos.....	>	—	30	—	6.500
Peru.....	>	6	—	90	—
Guiana Holandesa.....	>	2.260	223	39.748	4.868
Guiana Francesa.....	>	—	30	—	260
Antilhas Holandesas.....	>	—	53	—	2.211
Congo Francês.....	>	209	—	2.860	—
Martinica.....	>	52	45	2.627	3.003
Total.....	>	2.810	627	52.102	58.097
9957 - Alcatifas e tapetes, n. e.					
Argentina.....	>	3.152	843	352.137	27.811
Bolívia.....	>	2.425	1.121	170.736	49.241
Chile.....	>	13.730	13.456	538.052	711.201
Colômbia.....	>	5.744	8.597	202.499	358.295
Equador.....	>	—	728	—	27.730
Estados Unidos.....	>	25.059	28.546	746.536	1.136.307
México.....	>	2.286	15.501	69.598	898.412
Paraguai.....	>	247	452	11.265	26.970
Peru.....	>	4.451	926	149.621	32.613
Uruguai.....	>	4.348	5.019	156.967	301.234
Venezuela.....	>	1.907	4.454	72.491	231.028
União Sul-Africana.....	>	—	9.849	—	494.697
Antilhas Holandesas.....	>	888	—	15.792	—
Panamá.....	>	24.447	—	840.115	—
Rodésia.....	>	652	—	27.023	—
Total.....	>	90.336	80.492	3.352.832	4.295.539
9959 - Artigos para decoração e ornamentação, n. e.					
Argentina.....	>	—	26	—	5.000
Bolívia.....	>	67	330	300	8.225
Chile.....	>	1.547	275	47.463	34.259
Colômbia.....	>	1.222	1.868	73.911	135.821
Cuba.....	>	1	124	1.729	35.005
Equador.....	>	—	340	—	19.447
Estados Unidos.....	>	6	518	2.454	78.240
México.....	>	—	235	—	26.805
Paraguai.....	>	—	26	—	1.341
Peru.....	>	480	—	14.511	—
Pôrto Rico.....	>	—	0	—	59
Venezuela.....	>	308	406	21.377	40.397
Trinidad.....	>	—	634	—	84.443
Antilhas Holandesas.....	>	2.738	4.152	319.450	292.029
Panamá.....	>	7.553	8.246	829.657	775.356
Total.....	>	13.922	17.180	1.310.852	1.536.427
9969 - Artigos para fumantes (1).					
Bolívia.....	>	—	7	—	297
Chile.....	>	—	4	—	616
Colômbia.....	>	—	154	—	17.707
Cuba.....	>	—	535	—	46.796
Estados Unidos.....	>	—	1	—	85
Venezuela.....	>	—	1.269	—	108.213
Antilhas Holandesas.....	>	—	184	—	15.661
Panamá.....	>	—	23	—	6.933
Nigéria.....	>	—	112	—	10.386
Total.....	>	—	2.289	—	206.697
9972 - Chapéus simples, n. e.					
Bolívia.....	>	202	21	29.635	2.812
Colômbia.....	>	46	—	1.108	—
Peru.....	>	330	2	4.200	3.799
Guiana Holandesa.....	>	267	505	29.997	42.877
Guiana Francesa.....	>	—	720	—	15.000
União Sul Africana.....	>	3.565	—	468.086	—
Total.....	>	4.410	1.248	533.026	64.488
9974 - Chapéus de chuva ou sol.					
Argentina.....	>	—	5	—	1.440
Bolívia.....	>	410	20	10.148	1.490

(1) Classe aberta em 1944.

1943/1944

MERCADORIAS E PAÍSES DE DESTINO	UNIDADE	QUANTIDADE		VALOR A BORDO NO BRASIL (Cr\$)	
		1943	1944	1943	1944
Chile.....	Kg	13.857	8.045	775.980	554.052
Colômbia.....	»	4.557	9.499	163.116	661.357
Equador.....	»	—	409	—	35.028
Estados Unidos.....	»	—	161	—	24.109
Paraguai.....	»	201	634	13.175	58.697
Peru.....	»	75	774	6.463	71.799
Uruguai.....	»	3.534	199	184.365	19.261
Guiana Holandesa.....	»	342	27	19.932	2.996
Guiana Francesa.....	»	—	168	—	15.027
União Sul-Africana.....	»	—	3.573	—	310.279
Irlanda.....	»	—	230	—	20.458
Panamá.....	»	385	58	29.201	9.177
Costa de Ouro.....	»	260	512	16.797	23.632
Libéria.....	»	483	539	29.554	28.454
Nigéria.....	»	1.316	776	71.484	46.659
Sierra Leone.....	»	—	1.596	—	131.830
Total.....	»	25.420	27.275	1.320.215	2.015.750
9979 — Artigos de uso pessoal, n. e.					
Argentina.....	»	11	0	1.373	2.415
Bolívia.....	»	1.646	131	199.797	17.184
Chile.....	»	2.178	294	177.546	48.413
Colômbia.....	»	56	—	2.309	—
Cuba.....	»	—	4	—	7.665
Estados Unidos.....	»	2	13	1.520	27.434
Grã-Bretanha.....	»	—	2	—	350
Espanha.....	»	—	2	—	180
Paraguai.....	»	1	25	150	2.420
Peru.....	»	22	—	9.141	—
Portugal.....	»	—	20	—	19.340
Porto Rico.....	»	—	2	—	2.314
Uruguai.....	»	—	125	—	16.500
Venezuela.....	»	199	—	41.412	20.950
Trinidad.....	»	—	3	—	1.010
Guiana Holandesa.....	»	449	3	15.515	765
Guiana Francesa.....	»	135	—	5.760	—
União Sul-Africana.....	»	616	48	88.201	46.286
Antilhas Holandesas.....	»	110	205	24.861	218.867
Panamá.....	»	82	982	7.342	885.279
Nigéria.....	»	291	54	18.549	3.049
Total.....	»	5.798	1.939	593.476	1.320.421
9980 — Brinquedos, n. e.					
Argentina.....	»	4.680	3.034	189.778	191.955
Bolívia.....	»	2.638	450	98.227	19.017
Chile.....	»	1.560	1.044	66.065	89.989
Colômbia.....	»	1.266	2.691	85.987	182.793
Cuba.....	»	39	—	5.309	—
Estados Unidos.....	»	1.576	10	66.067	818
México.....	»	—	735	—	55.445
Paraguai.....	»	509	383	24.027	12.777
Peru.....	»	4.533	2.906	130.085	114.794
Portugal.....	»	335	—	33.775	—
Uruguai.....	»	64	1.071	3.349	84.519
Venezuela.....	»	5.986	692	64.226	9.859
Trinidad.....	»	—	3	—	650
Guiana Holandesa.....	»	—	160	—	4.163
Antilhas Holandesas.....	»	21	824	1.737	53.989
Panamá.....	»	827	18	42.974	2.191
Angola.....	»	775	—	30.407	—
Total.....	»	24.809	14.021	842.013	822.989
9984 — Lixa.					
Argentina.....	»	4.601	9.462	83.917	261.699
Bolívia.....	»	249	72	3.260	1.434
Chile.....	»	711	233	10.609	2.835
Paraguai.....	»	—	214	—	13.462
Uruguai.....	»	445	565	7.274	17.811
Guiana Francesa.....	»	—	46	—	888
Total.....	»	6.006	10.592	105.060	298.129
9985 — Artigos para iluminação, n. e. (1).					
Bolívia.....	»	—	383	—	10.436
Chile.....	»	—	422	—	68.432
Equador.....	»	—	137	—	14.928
Guiana Francesa.....	»	—	3.000	—	44.768
Total.....	»	—	3.942	—	138.564
9986 — Artigos de uso doméstico, n. e.					
Bolívia.....	»	4.189	5.498	96.611	63.755
Chile.....	»	176	89	21.985	10.997

(1) Classe aberta em 1944.

1943/1944

MERCADORIAS E PAÍSES DE DESTINO	UNIDADE	QUANTIDADE		VALOR A BORDO NO BRASIL (Cr\$)	
		1943	1944	1943	1944
Colômbia.....	Kg	699	101	21.186	3.343
Equador.....	»	50	—	305	—
Estados Unidos.....	»	—	7	—	1.956
Grã-Bretanha.....	»	—	4	—	500
Paraguai.....	»	11	—	800	—
Portugal.....	»	—	192	—	28.000
Uruguai.....	»	—	36	—	3.074
Venezuela.....	»	—	208	—	23.154
Guiana Holandesa.....	»	716	—	35.560	—
União Sul-Africana.....	»	732	—	5.699	—
Antilhas Holandesas.....	»	—	235	—	9.530
Panamá.....	»	36	—	280	—
Total.....	»	6.609	6.370	182.426	144.309
9987 - Artigos para toucador (1).					
Argentina.....	»	—	123	—	9.608
Bolívia.....	»	—	85	—	2.731
Chile.....	»	—	1.342	—	177.195
Colômbia.....	»	—	28	—	5.839
Uruguai.....	»	—	85	—	10.303
Total.....	»	—	1.663	—	205.676
9988 - Artigos religiosos, n. e.					
Argentina.....	»	—	15	—	350
Bolívia.....	»	20	—	82	—
Antilhas Holandesas.....	»	—	6	—	132
Congo Francês.....	»	31	—	639	—
Total.....	»	51	21	721	482
9990 - Amostras.					
Argentina.....	»	1.033	4.278	4.889	17.074
Bolívia.....	»	4	59	20	778
Chile.....	»	68	668	250	10.870
Colômbia.....	»	326	1.198	6.888	3.711
Cuba.....	»	65	0	4.620	20
Equador.....	»	8	44	2.030	100
Estados Unidos.....	»	1.770	7.348	5.605	23.369
Grã-Bretanha.....	»	266	1.732	1.863	14.226
Espanha.....	»	14	193	100	467
México.....	»	—	121	—	3.000
Paraguai.....	»	—	307	—	1.520
Peru.....	»	17	306	1.206	7.914
Portugal.....	»	193	669	3.726	7.172
Pôrto Rico.....	»	—	0	—	30
Congo Belga.....	»	1.325	1	6.121	50
Canadá.....	»	—	525	—	2.460
Suécia.....	»	70	66.847	278	443.536
Suíça.....	»	6	271	50	1.147
Turquia Europeia.....	»	—	117	—	1.000
Uruguai.....	»	67	40	350	450
Venezuela.....	»	1.507	408	1.433	6.650
Trinidad.....	»	—	30	—	200
Guiana Inglesa.....	»	—	7	—	100
Guiana Francesa.....	»	—	10	—	80
Costa Rica.....	»	4	—	20	—
Guatemala.....	»	—	38	—	872
União Sul-Africana.....	»	5.150	893	20.880	8.535
Irlanda.....	»	—	2.700	—	689
Antilhas Holandesas.....	»	11	140	115	7.950
Panamá.....	»	—	1	—	50
Haiti.....	»	—	1	—	60
Angola.....	»	—	1	—	50
Barbados.....	»	—	10	—	200
Congo Francês.....	»	27	—	200	—
Mozambique.....	»	75	—	500	—
Martinica.....	»	—	0	—	43
Nigéria.....	»	—	2	—	30
Rodésia.....	»	10	—	300	—
Total.....	»	12.016	88.965	61.444	564.403
9991 - Artigos de bazar.					
Argentina.....	»	412	—	16.818	—
Bolívia.....	»	9.483	5	61.627	431
Chile.....	»	—	11	—	569
Colômbia.....	»	726	200	30.239	26.131
Cuba.....	»	227	—	4.695	—
Paraguai.....	»	4	105	80	8.852
Peru.....	»	705	126	17.885	4.662
Guiana Holandesa.....	»	507	147	24.846	34.904
Antilhas Holandesas.....	»	—	218	—	16.779
Martinica.....	»	—	190	—	14.992
Total.....	»	12.064	1.002	156.190	107.320

(1) Classe aberta em 1944.

1943/1944

MERCADORIAS E PAÍSES DE DESTINO	UNIDADE	QUANTIDADE		VALOR A BORDO NO BRASIL (Cr\$)	
		1943	1944	1943	1944
9996 - Artigos sanitários, n. e.					
Bolivia.....	Kg	113	30	660	60
Equador.....	>	48	—	917	—
Paraguai.....	>	—	1.030	—	29.534
Peru.....	>	260	—	2.780	—
Guiana Holandesa.....	>	838	—	7.680	—
Antilhas Holandesas.....	>	—	920	—	11.965
Total.....	>	1.259	1.980	12.037	41.559
9999 - Não especificados.					
Bolivia.....	>	17.563	15.165	385.475	262.480
Chile.....	>	63	—	9.073	—
Colômbia.....	>	405	33	6.240	5.988
Equador.....	>	247	—	22.500	—
Estados Unidos.....	>	2	8	2.020	1.129
Grã-Bretanha.....	>	12	485	117	24.996
México.....	>	—	33	—	6.120
Paraguai.....	>	7	—	350	—
Peru.....	>	20.220	46.453	417.489	844.687
Uruguai.....	>	—	650	—	65.258
Guiana Holandesa.....	>	7.500	—	152.356	—
Guiana Francesa.....	>	—	1.880	—	79.094
União Sul-Africana.....	>	596	25.000	15.801	663.272
Rodésia.....	>	51	—	280	—
Total.....	>	46.666	89.707	1.011.701	1.953.024
RESUMO POR CLASSE					
0000 - 0099 - CLASSE I - ANIMAIS VIVOS.....	Ton	186	74	310.011	228.912
0100 - 3999 - CLASSE II - MATÉRIAS PRIMAS.....	>	1.546.721	1.207.492	2.993.824.562	3.895.809.223
4000 - 4999 - CLASSE III - GÊNEROS ALIMENTÍCIOS..	>	1.083.326	1.412.368	4.016.594.244	5.232.671.305
5000 - 9999 - CLASSE IV - MANUFATURAS.....	>	65.856	51.471	1.717.839.991	1.597.799.671
TOTAL GERAL DA EXPORTAÇÃO.....	>	2.696.089	2.671.405	8.728.568.808	10.726.509.111

ÍNDICE POR MERCADORIAS

IMPORTAÇÃO

A			
Abrasivos.....	2009	Ácido láctico.....	8504
Aceleradores na vulcanização da borracha.....	3948	> oxálico.....	8505
Acessórios (V. Aparelhos).		> tânico.....	8507
> de aço (V. de ferro).		> tartárico.....	8508
> de algodão para máquinas de indústria têxtil.....	8067	Ácidos, álcalis e anidridos para análise.....	8780
> de algodão para máquinas, n. e.....	8069	> minerais, n. e.....	8709
> de borracha para máquinas, n. e.....	6869	> orgânicos, n. e.....	8509
> de cobre para máquinas de indústria açucareira.....	7560	Áço, matérias primas de.....	2400
> de cobre para máquinas de indústria têxtil.....	7567	a.....	2499
> de cobre para máquinas, n. e.....	7569	> em barras, vergalhões e verguinhas.....	2431
> de couros (V. de peles).		> em lâminas ou placas.....	2435
> de ferro e aço para locomotivas.....	9736	> em tiras.....	2433
> de ferro e aço para máquinas de indústria açucareira.....	7460	> manufaturas de (V. Ferro).	
> de ferro e aço para máquinas de indústria de cimento.....	7461	Aços especiais.....	2449
> de ferro e aço para máquinas de indústria de calçados.....	7462	Açúcares e edulcorantes, naturais ou artificiais.....	8521
> de ferro e aço para máquinas de indústria de couros e peles.....	7463	Acumuladores e baterias de acumuladores.....	9520
> de ferro e aço para máquinas de indústria de mineração.....	7465	Adereços e objetos semelhantes de cobre para adorno pessoal.....	7550
> de ferro e aço para máquinas de indústrias siderúrgica e metalúrgica.....	7466	> e objetos semelhantes de prata para adorno pessoal.....	7120
> de ferro e aço para máquinas de indústria têxtil.....	7467	Adesivos e emplastros.....	8809
> de ferro e aço para máquinas, n. e.....	7469	Adubos animais, n. e.....	0809
> de ferro e aço para veículos, n. e.....	9896	> químicos.....	8900
> de ferro e aço para velocípedes.....	9886	a.....	8939
> de louça e vidro para máquinas.....	7869	Agasalhos, tais como: boás, golas, manchons e semelhantes de peles, fechados e forrados de qualquer tecido.....	5670
> de madeira para máquinas de indústria têxtil.....	6567	Agave (V. Sisal).	
> de madeira para máquinas, n. e.....	6569	Água oxigenada.....	8764
> de peles e couros para máquinas de indústria têxtil.....	5667	Água-rás artificial.....	2980
> de peles e couros para máquinas, n. e.....	5669	> natural.....	1980
> de vidro (V. de louça).		Agulhas de ferro e aço para costura, croché, tricô e semelhantes.....	7480
> para aeroplanos, n. e.....	9804	> para injeções de ferro e aço.....	9104
> para arados.....	9602	> para injeções, exclusive as de ferro e aço.....	9105
> para automóveis, n. e.....	9829	Alabastro, pórfiro e semelhantes.....	2050
> para cinematógrafos.....	9088	Alambiques, autoclaves, estufas e semelhantes.....	9790
> para embarcações.....	9890	Albuminas.....	0819
> para fotografia, n. e.....	9089	Álcalis (V. Ácidos).	
> para geladeiras, refrigeradores e semelhantes.....	9765	Alcalóides, n. e.....	8819
> para instrumentos de corda (V. Instrumentos).		Alcatifas e tapetes de lã.....	8220
> para instrumentos de percussão (V. Instrumentos).		Alcoóis.....	8519
> para locomotivas, n. e.....	9737	Alcoolatos, tinturas medicinais e semelhantes.....	8829
> para máquinas de indústrias têxteis, n. e.....	9688	Alfinetes de ferro e aço.....	7410
> para motores de aeroplanos.....	9802	Algodão, matérias primas de.....	3000
> para pianos.....	9337	a.....	3099
> para rádios.....	9506	> em fio, n. e.....	3069
> para trens-unidades.....	9832	> em fio para bordar, coser, croché, tricô e semelhantes.....	3064
> para vagões, n. e.....	9835	> em fio para tecelagem.....	3066
> para veículos (V. Veículos).		> , manufaturas de.....	8000
> para velocípedes, n. e.....	9888	a.....	8099
> para vitrolas e semelhantes.....	9344	Alhos.....	4480
Acetato de cálcio.....	8571	Almanaques ou folhinhas, jornais e revistas.....	6700
> de celulose.....	1990	Alumens (V. Sulfatos).	
Ácido ascórbico (Vitamina C) e outras vitaminas.....	8898		
> bórico.....	8701		
> cítrico.....	8502		
> fórmico.....	8503		
> fosfórico.....	8706		

Alumínio, matérias primas de.....	2600 a 2609
> em barras, ligotes, linguados, pães, vergalhões e verguinhas.....	2601
> em lâminas ou placas.....	2605
> em resíduos e retalhos.....	2607
Alumínio, manufaturas de.....	7600 a 7609
Alvaiade de chumbo (Carbonato básico de chumbo).....	8602
> de zinco (Óxido de zinco).....	8758
Alvaiades de titânio, de ultramar, litopônio e outros.....	2911
Ambulâncias (V. Caminhões).	
Ameixas frescas.....	4321
> secas ou passadas.....	4361
Amêndoas.....	4300
Amianto, ou asbesto.....	2019
> manufaturas de.....	7019
Amidos ou féculas amiláceas.....	1819
> solúveis para a indústria têxtil.....	1950
Amônia comprimida.....	8791
> líquida ou em solução aquosa.....	8790
Amostras.....	9990
Amplificadores elétricos de som.....	9591
Ancoretas, barrís, pipas e semelhantes de madeira.....	6590
Anéis de borracha para máquinas (V. Gachetas).	
Anidrido arsenioso ou arsênico branco.....	8712
Anidridos para análise (V. Ácidos).	
Animais vivos.....	0000 a 0099
Anis ou erva doce comum.....	4440
Anti-detonantes (V. Super-carburantes).	
Antimônio para uso industrial.....	2790
Aparatos de papel (V. Fagamentos).	
Aparelhos (V. Máquinas).	
> de electricidade médica, n. e.....	9519
> de intercomunicações e acessórios.....	9507
> de movimento e transmissão.....	9720
> de observação e ótica, n. e.....	9069
> de rádio para uso doméstico e rádios-vitrolas.....	9505
> de sinalização.....	9702
> de sinalização elétrica, inclusive os para estrada de ferro.....	9592
> de transporte ou de transporte e elevação.....	9726
> e artigos ginásticos, ortopédicos e desportivos.....	9099
> e dispositivos sonoros.....	9092
> e instrumentos para geodésia, topografia e levantamento de planos.....	9049
> electro-dentários.....	9511
> electrotérmicos (V. Fornos).	
> instrumentos e objetos de cirurgia, medicina, odontologia e veterinária.....	9100 a 9199
> instrumentos e objetos de cirurgia, n. e.....	9149
> instrumentos e objetos para odontologia, exclusive os elétricos, n. e.....	9169
> instrumentos, máquinas e objetos físicos, químicos, matemáticos e óticos.....	9000 a 9099
> ortopédicos.....	9121
> ou máquinas de tirar filmes cinematográficos e acessórios.....	9082
> para demonstração e ensaio.....	9029
> para medida, calibração e verificação, n. e.....	9059
> para medidas elétricas.....	9590
> receptores de rádio-telefonía e rádio-telegrafia.....	9504
> receptores de telefonía e telegrafia.....	9503
> sonóros para cinematografia.....	9087
Aplicações do papel.....	6700 a 6799
Aquecedores de água e de ar para uso doméstico.....	9700
Arados e instrumentos aratórios.....	9600
Arame de ferro e aço farpado.....	7412
> de ferro e aço nu, simples ou galvanizado.....	7416
> de cobre nu.....	7536
Ardósia ou lousa natural ou artificial.....	2351
Ardósias para escrever.....	7041
Arcoas ou sfilias.....	2029
Areómetros (V. Densímetros).	
Arestas, pinos, rebites e semelhantes de ferro e aço.....	7145
Argilas.....	2389
Argónio.....	2700
Arquivos e fichários.....	7420
Arroz com casca.....	4100
Arruelas de borracha para máquinas (V. Gachetas).	
Arseniato de chumbo.....	8693
Arsênico branco (V. Anidrido arsenioso).	
Artefatos de amianto (V. Tecidos).	

Artigos de aço (V. de Ferro).	
> de algodão de uso doméstico.....	8089
> de algodão de uso pessoal, n. e.....	8079
> de algodão para confecções, n. e.....	8049
> de algodão para decoração e ornamentação, n. e.....	8059
> de borracha de uso na medicina.....	9191
> de borracha de uso pessoal, n. e.....	6879
> de borracha para colégio e escritório.....	6885
> de borracha para confecções.....	6849
> de borracha para esporte.....	6881
> de cobre para confecções, n. e.....	7549
> de cobre para escritório.....	7555
> de cobre para instalações, n. e.....	7529
> de couros (V. de peles).	
> de ferro e aço para confecções e instalações, n. e.....	7449
> de ferro e aço para escritório.....	7485
> de lã de uso doméstico ou pessoal, n. e.....	8239
> de linho de uso pessoal.....	8179
> de louça e vidro para confecções, n. e.....	7849
> de louça e vidro para escritório.....	7839
> de louça e vidro para laboratórios.....	7859
> de madeira para colégio e escritório.....	6585
> de madeira para esporte.....	6581
> de matérias plásticas de uso pessoal.....	8479
> de matérias plásticas para escritório.....	8485
> de peles e couros de uso pessoal, n. e.....	5649
> de peles e couros para confecções, n. e.....	8279
> de seda de uso doméstico ou pessoal, n. e.....	8269
> de seda para confecções, n. e.....	9986
> de uso doméstico, n. e.....	9979
> de uso pessoal, n. e.....	
> de vidro (V. de louça).	
> elétricos para iluminação, n. e.....	9539
> electrotérmicos (V. Máquinas).	
> ginásticos, desportivos e ortopédicos (V. Aparelhos).	
> para confecções, n. e.....	9949
> para decoração e ornamentação, n. e.....	9959
> para escritório, n. e.....	9939
> para fumantes, n. e.....	9969
> para iluminação, n. e.....	9985
> para tocador, n. e.....	9987
> religiosos, n. e.....	9988
> sanitários de argila.....	7036
> sanitários de louça e vidro.....	7826
> sanitários, n. e.....	9996
> vários.....	9900 a 9999
Asbestos (V. Amianto).	
Asfalto ou betume.....	2309
Aspiradores de pó (V. Ventiladores).	
Ataduras (V. Gaze).	
Autoclaves (V. Alambiques).	
Automotrices.....	9838
Automóveis para correr sobre linhas férreas.....	9817
> para passageiros.....	9811
> providos de tanque, guindastes, escada e aparelhagem semelhante.....	9815
Aveia.....	4102
Avelãs.....	4302
Aves de canto ou de luxo.....	0029
> domésticas ou para alimentação.....	0039
Avcs.....	0029 a 0049
Azeite de oliveira.....	4468
Azeitonas.....	4350
Azul ultramar.....	2910
Azulejos, ladrilhos e guarnições de louça e vidro.....	7820
> ladrilhos e guarnições de pedras e de outras matérias minerais.....	7080

B

Bacallau.....	4643
Bagagens.....	9970
Bagas (V. Sementes).	
Balanças.....	9791
Balas (V. Confeitos).	
Bálsamos, pomadas medicinais e semelhantes.....	8891
> naturais (V. Gomas).	
Baquelite, galalite e semelhantes, matérias primas de.....	3419
> e semelhantes, manufaturas de.....	8440 a 8499
Baralhos.....	6792
Barracas ou tendas de abrigo.....	9993
Barrilha (Carbonato neutro de sódio).	8637
Barrís (V. Ancoretas).	
Bastões de ardósia (V. Lápiz).	
Batatas alimentícias.....	4491
Baterias de acumuladores (V. Acumuladores).	
Bebidas alcoólicas, n. e.....	4029
> amargas, aperitivas e quinadas.....	4020

Bebidas.....	4900
a	4099
Bctume (V. Asfalto).	
Bicarbonato de amônio (V. Carbonato).	
de sódio.....	8601
Bicicletas (V. Triciclos).	
Bicos de cobre para gás.....	7521
Bilhetes de banco (V. Moeda-papel).	
Bióxidos (V. Peróxidos).	
Biscoitos (V. Bolachas).	
Boas (V. Agasalhos).	
Bolachas, bolachinhas e biscoitos.....	4861
Bolachinhas (V. Bolachas).	
Bolas de matérias plásticas para bilhares e semelhantes.....	8181
Bólsas, cestas, estojos de caules não lenhosos.....	6109
n. e. (V. Carteiras).	
Bombas centrífugas.....	9771
hidráulicas.....	9770
n. e.....	9773
para gasolina ou para álcool motor.....	9772
Bombons (V. Confeitos).	
Boquilhas (V. Cachimbos).	
Boratos.....	8695
Bórax natural.....	2081
Borra de "rayon", viscosa e semelhantes em fio para tecelagem	3366
de seda em fio, n. e.....	3269
Borracha em outros artefatos e obras com algodão.....	6835
em tecidos de algodão.....	6830
em tecidos de seda.....	6831
em tecidos e artefatos, com mescla de qualquer ma-	
téria têxtil, n. e.....	6839
líquida (V. Látex).	
preparada para dentista.....	6836
guta-percha, ebonite e semelhantes, manufaturas de.....	6800
a	6889
Botões ou marcas de louça e vidro.....	7843
ou marcas de madrepérola.....	5253
ou marcas de matérias plásticas.....	8143
ou marcas, n. e.....	9943
n. e.....	9980
Breu (V. Resina).	
Briquetes.....	2322
Brochas (V. Pincéis).	
Bronze-côres (V. Côres metálicas).	
Bulbos para lâmpadas (V. Empólas).	
para medicina (V. Raízes).	
Burras ou cofres.....	7421
Buzinas para automóveis.....	9821

C

Cabelos e pêlos, matérias primas de.....	0100
a	0199
e pêlos, manufaturas de.....	5100
a	5199
Cabo ou cordoalha de aço (V. de ferro).	
ou cordoalha de cobre para instalações elétricas.....	9564
ou cordoalha de ferro e aço.....	7414
Cabos, castões e ponteiros de matérias plásticas para bengalas	
e chapéus de sol.....	8445
de madeira para chapéus de sol.....	6545
cachimbos, boquilhas e piteiras.....	9952
carrinhos, cordões e tranças de algodão.....	8044
cadeados, fechaduras, trincos, molas e semelhantes de cobre.....	7520
fechaduras, trincos, molas e semelhantes de ferro	
e aço.....	7440
cafeiras para dentista.....	9161
adernais, moitões, polés e semelhantes.....	7492
adinhos de grafite.....	7095
caixas, escrínios e estojos, n. e.....	9982
caixilharia, grades e portões.....	7452
caféina e seus sais.....	8811
al.....	2850
alçados de couro.....	5609
e galochas de borracha.....	6876
aladeiras.....	9792
alhas (V. Tubos).	
âmaras de ar.....	9892
aminhões, ônibus, ambulâncias e semelhantes.....	9812
amurça, marroquim e semelhantes.....	0692
anela.....	4444
ânfora sintética.....	8522
Ânhamo, matérias primas de.....	3100
a	3119
em bruto.....	3111
em fio para tecelagem.....	3106
manufaturas de.....	8100
a	8119

Canivetes.....	9401
Canos de chumbo.....	7507
Cartoneiras, tês e semelhantes.....	2490
Cápsulas (V. Obreias).	
Cápsulas, grânulos e semelhantes.....	8839
Caramelo ou côr de açúcar.....	1921
Carbonato básico de chumbo (V. Alvaide de chumbo).	
neutro de potássio (V. Potassa).	
neutro de sódio (V. Barrilha).	
neutro e bicarbonato de amônio.....	8604
Carne seca ou charque.....	4531
Carnes em conserva, n. e.....	4559
frigorificadas.....	4519
Carrctéis, espulas, tubos e semelhantes de papel para máquinas	
de fiação.....	6767
ou tubos de madeira para linha, barbante ou retroz.....	6591
Carros motores urbanos de tração elétrica.....	9837
Cartão cortado para etiquetas e fichários.....	6676
Cartão ou cartolina em folhas ou rolos.....	6670
folhas, lâminas, papelão e tela de amianto.....	7011
manufaturas de (V. Papelão).	
Carteiras, bólsas e semelhantes, n. e.....	9975
charuteiras, porta-moedas e semelhantes de couro.....	5674
Cartolina (V. Cartão).	
Carvão de pedra.....	2321
Carvões ativos.....	1900
para eletricidade.....	9572
Cascas, folhas e semelhantes para medicina.....	1089
Castanhas.....	4304
Castões (V. Cabos).	
"Catgut", crina e semelhantes para suturas e drenos de borracha	
ou metal.....	9136
Caules não lenhosos, matérias primas de.....	1100
a	1199
não lenhosos, manufaturas de.....	6100
a	6199
Cavalos de corrida.....	0093
Cebolas.....	4482
Celotex, treetex e semelhantes.....	1598
Celulóide, matérias primas de.....	3432
manufaturas de.....	8400
a	8439
Celulose em blocos ou placas para filtrar.....	1992
para fabricação de papel.....	1991
Cêra preparada para dentista.....	0316
Ceras e resinas minerais ou fósseis.....	2319
Cerdas.....	0119
Cercas e legumes em conserva.....	4159
legumes e seus produtos.....	4100
a	4199
n. e.....	4129
para alimentação de pássaros.....	4909
Cerveja.....	4032
Cestas (V. Bólsas).	
Cevada.....	4104
torrefata ou malte.....	4184
Chá.....	4439
Chaminés de vidro (V. Mangas).	
Champanha e semelhantes.....	4074
Chapas de aço (V. de ferro).	
de alumínio.....	7603
de ferro e aço, corrugadas, onduladas, simples para	
confeccões de portas e semelhantes.....	7403
de ferro e aço galvanizadas para coberturas de casas,	
carros e vagões de estrada de ferro.....	7405
de ferro e aço, galvanizadas para construção de boeiros	
de zinco.....	7533
e telhas de amianto.....	7012
Chapéus-de-chuva ou sol.....	9974
enfeitados, n. e.....	9973
simples, de feltro.....	8232
simples de palha de arroz e semelhantes.....	6274
simples de palha do Chile e semelhantes.....	6272
simples de papel.....	6772
simples de pêlo de castor e semelhantes.....	5172
simples, n. e.....	9972
Charque (V. Carne seca).	
Charuteiras (V. Carteiras).	
Charutos.....	6033
Chás medicinais.....	8894
Chassis para automóveis de passageiros.....	9821
para caminhões, ônibus, ambulâncias e semelhantes.....	9822
Chifre ou osso, manufaturas de.....	5249
Chumbo, matérias primas.....	2500
a	2509
em barras, lingotes, pães e pastas, vergalhões e ver-	
guinhas.....	2501
em lençol, lâminas ou placas.....	2505

Estôpa de cânhamo.....	3113
> de linho.....	3153
Estriquinina e seus sais.....	8817
Estufas (V. Alambiques).	
Éteres e seus derivados, n. e.....	8539
Extintores portáteis do incêndio.....	9774
Extrato de quebracho.....	1963
Extratos colorantes ou eurtientes.....	1994
> medicinais.....	8824

F

Facas.....	9402
Fações de mato (V. Terçados).	
> grosseiros sem gume para cortar cana.....	9413
Fáctis e produtos semelhantes.....	3944
Farinha de aveia.....	4172
> de trigo.....	4177
Farinhas, sêmolas e semolinas, n. e.....	4179
Faróis, faróletes, lanternas, projetores e sinais luminosos elétricos.....	9536
> , faróletes, lanternas, projetores e outros sinais luminosos.....	9708
> , faróletes e lanternas para automóveis.....	9828
Faroltes (V. Faróis).	
Fechaduras (V. Cadeados).	
Fechos de cobre para bolsas, molas e semelhantes.....	7544
> de matérias plásticas para bolsas e semelhantes.....	8444
Féculas amiláceas (V. Amidos).	
Feltro de lã.....	8246
Fenol.....	8367
Fermentos (V. Leveduras).	
Ferramentas e utensílios manuais para artes e ofícios, n. e.....	9449
> elétricas.....	9553
> grossas, n. e.....	9419
> e utensílios para máquinas.....	9469
> e utensílios para uso doméstico.....	9495
> pneumáticas (V. Máquinas).	
Ferro e aço, matérias primas de.....	2400
a.....	2493
> em barras, vergalhões e verguinhas.....	2411
> em lâminas ou placas.....	2415
> em tiras.....	2413
> fundido ou gusa.....	2409
> manganês.....	2420
> níquel.....	2421
> silício.....	2422
> e aço, manufaturas de.....	7400
a.....	7499
Ferrocianeto de potássio (V. Prussiato amarelo).	
> de sódio.....	8575
Ferros de engomar elétricos.....	9554
Fibra americana (V. Papelão).	
Fibras, matérias primas de.....	1200
a.....	1299
> , manufaturas de.....	6200
a.....	6299
> vegetais, matérias primas de.....	3000
a.....	3199
> vegetais, manufaturas de.....	8000
a.....	8199
Fichários (V. Arquivos).	
Filmes cinematográficos, impressos.....	9085
> cinematográficos, virgens.....	9086
Fio de cobre ilado para instalações elétricas.....	9563
> de cobre nu ou simples para instalações elétricas.....	9562
Fitas de medir (V. Trensas).	
> isolantes de algodão.....	8037
> para máquinas de escrever e semelhantes.....	9795
Fixadores de perfume (V. Resin aromas).	
> para fotografia (V. Reveladore).	
Fogareiros de cobre.....	7573
> de fornos e semelhantes de ferro e aço.....	7483
Foguetes para iluminação.....	9915
Fólias de amianto (V. Cartão).	
> de cobre para pratear ou dourar.....	7573
> de louro.....	4484
> delgadas de cortiça para cigarros e usos semelhantes.....	6015
> para medicina (V. Cascas).	
Folhinhas (V. Almanagues).	
Fornol.....	8525
Fornalhas industriais (V. Fornos).	

Fornos (V. Fogareiro).	
> , fornalhas industriais e outros aparelhos eletrotérmicos, exclusive os fornos de metalurgia.....	9593
> metalúrgicos.....	9666
Forragens verdes ou secas.....	4959
Fosfatos naturais.....	8916
Fósforo.....	2735
Fósforos.....	9916
Fragmentos, aparas ou retalhos para fins industriais.....	6691
Frascos (V. Garrafas).	
Fritas metálicas (Esmaltes vitrificáveis).....	3992

Frutas de mesa e seus produtos.....	4300
a.....	4399
> em conserva.....	4859
> frescas ou verdes, n. e.....	4329
> secas, n. e.....	4369
Frutos (V. Sementes).	
Fumo em fôlhas.....	1033
> , manufaturas de.....	6039
Fuel oil (V. óleo combustível para caldeiras).	

G

Gachetas, anéis e arruelas de borracha para máquinas.....	6863
Gado asinino para qualquer outro fim.....	0360
> asinino para reprodução.....	0350
> caprino para reprodução.....	0032
> cavalari para qualquer outro fim.....	0063
> cavalari para reprodução.....	0053
> muar.....	0065
> ovino para qualquer outro fim.....	0066
> ovino para reprodução.....	0056
> suíno para reprodução.....	0058
> vacum para qualquer outro fim.....	0061
> vacum para reprodução.....	0051
Gaitas.....	9326
Galalite, manufaturas de (V. Baquelite).	
Galochas (V. Calçados).	
Garrafas, frascos e potes de vidro.....	7882
> , térmicas e semelhantes.....	9493
Garrações de vidro.....	7883
Gases compostos.....	8794
> comuns, comprimidos ou liquefeitos.....	2703
> raros (V. Hélio).	
Gasogénio.....	9095
Gasolina a granel.....	2353
> acondicionada.....	2354
Gaze de seda gomada para peneiras.....	8254
> em tiras e ataduras.....	9134
Geladeiras, refrigeradores e semelhantes.....	9764
Genebra.....	4026
Geradores e semelhantes.....	9522
> e semelhantes, conjugados a máquinas a gás pobre ou álcool.....	9524
> e semelhantes, conjugados a máquinas a vapor ou hidráulicas.....	9523
Géssio em bruto.....	2085
> para dentista.....	2086
Giz ou greda, em bruto.....	2064
> ou greda, preparada para qualquer fim.....	2067
Glicosos.....	1895
Glicósidos.....	8395
Golas (V. Agasalhos).	
Goma adragante.....	1850
> arábica.....	1851
> laca.....	1855
Gomas, resinas e bálsamos naturais, n. e.....	1859
Gotas medicinais.....	8896
Grades (V. Caixilharia).	
Grafite ou plumbagina.....	2035
Gramofones, vitrolas e semelhantes.....	9342
Grampos de ferro e aço galvanizados para cerca.....	7413
> , pentes, travessas e semelhantes de celulósido.....	8417
> , pentes, travessas e semelhantes de chifre ou osso.....	5247
Grandes depósitos ou tanques de ferro e aço par instalações industriais.....	7454
Grânulos (V. Cápsulas).	
Grão de bico.....	4115
Grãos (V. Sementes).	
Gravatas de algodão.....	8075
Graxa animal (V. Sêbo).	
> preta para lubrificação.....	2345
> graxas lubrificantes, consistentes e complexas.....	3995
> sólidas ou semi-sólidas, n. e.....	0339
Greda (V. Giz).	
Guano.....	0805
Guinchos manuais.....	9724
Guindastes, n. e.....	9725
Gusa (V. Ferro fundido).	
Guta-percha, manufaturas de (V. Borracha).	

H

Harmônicas.....	9331
-----------------	------

Hélio e outros gases raros.....	2705
Hidrômetros.....	9053
Hidrossulfitos (V. Sulfitos).....	8793
» estabilizados pelo formal ou acetona.....	
Hidróxido de potássio (V. Potassa cáustica).....	
» de sódio (V. Soda cáustica).....	8633
Hipoclorito de cal ou cálcio (Cloro de cal).....	
» de cálcio (V. de eal).....	
Hipossulfitos (V. Sulfitos).....	
Hóstias (V. Obreias).....	

I

Injeções medicinais.....	8849
Injetores e outros aparelhos de ar comprimido para pulverização e dispersão de matérias líquidas ou em pó, n. e.....	9779
Inseticidas e semelhantes para a lavoura.....	8965
» e semelhantes, n. e.....	8969
Instrumentos (V. Aparelhos).....	
» aratórios (V. Arados).....	9309
» de corda acessórios.....	9349
» de música e acessórios, n. e.....	9319
» de percução e acessórios.....	9329
» de sopro e acessórios, n. e.....	9609
» e máquinas agrícolas, n. e.....	9833
» e objetos físicos para equipamento de aeroplanos físicos para automóveis (V. Peças).....	
» físicos para embarcações.....	9891
» para desenho.....	9019
» para laboratórios industriais.....	9096
» para laboratórios industriais.....	8559
Intermediários para fabricação de anilinas, n. e.....	
Intestinos (V. Línguas).....	8616
Iodeto de potássio.....	2716
Iodo bruto ou impuro.....	2717
» puro.....	9576
Isoladores de matérias cerâmicas.....	9575
» de vidro.....	

J

Jarina (V. Corozó).....	9929
Jogos.....	
Jornais (V. Almanques).....	
Junco ou rotim, em bruto.....	1141
» ou rotim em palhinha.....	1147
Juta, matérias primas de.....	3120
» a.....	3139
» em bruto.....	3131
» , manufaturas de.....	8120
» a.....	8139

L

Lã, matérias primas de.....	3200
» a.....	3229
» cardada, pentada ou preparada de qualquer forma.....	3227
» em bruto.....	3221
» em fio, n. e.....	3209
» em fio para bordar, croché, tricô e semelhantes.....	3204
» em fio para tecelagem.....	3206
» lavada, simples ou carbonizada.....	3228
» , manufaturas de.....	8200
» a.....	8249
Ladrilhos (V. Azulejos).....	
Lamé de algodão dourado ou prateado e tecidos semelhantes..	8038
Lâminas de amianto (V. Cartão).....	
» de borracha com ou sem tecido interior.....	6883
» de celulósido.....	8435
» de folha-de-flandres.....	7435
» de vidro para vidraças, clarabóias, navios e outros usos.....	7819
» de vidro polidas, sem aço.....	7815
Lâmpadas elétricas comuns para iluminação.....	9534
» elétricas especiais para iluminação.....	9535
» para aparelhos de raios X (V. Empólas).....	
Lanolina.....	0334
Lanternas (V. Faróis).....	
Lápis.....	9932
» ou bastões de ardósia.....	7042
» ou bastões de cobre.....	2659
Latão e outras ligas de cobre.....	1821
Látex, borracha líquida ou seringa.....	4749
Laticínios, n. e (Outros).....	4712
Leite em pó.....	4712
Leite, n. e.....	4719
Legumes (V. Cereais).....	

Legumes frescos ou secos.....	4139
Lentes (V. Objetivas).....	
Leveduras e fermentos para panificação.....	3934
» e fermentos industriais, n. e.....	3994
Licores de qualquer qualidade.....	4049
» medicinais (V. Elixires).....	
Ligas especiais de metais de uso corrente.....	2579
Limalha grossa.....	2492
Limas de aço.....	9444
Línguas, intestinos e outras vísceras.....	0896
» , intestinos e outras vísceras em conserva ou de qualquer outro modo preparadas.....	4569
Linhaça (V. Sementes).....	

Linho, matérias primas de.....	3140
» a.....	3159
» em fio, n. e.....	3149
» em fio para coser, croché, tricô e semelhantes.....	3144
» em fio para tecelagem.....	3146
» , manufaturas de.....	8140
» a.....	8189
» , manufaturas de.....	9956
Linóleo, congóleo e semelhantes.....	
Líquidos, pastas e pós para aluminar, bronzear, cobrear, dourar e pratear.....	3984
Lisol e semelhantes.....	8872
Litargírio, minio ou zarcão (Óxido de chumbo).....	8752
Livros para contabilidade, notas e lembranças.....	6702
» para leitura.....	6705
Lixa.....	9984
Locomotivas, n. e.....	9738
» para estabelecimentos agrícolas, industriais e de minas.....	9735
» a.....	9734
Locomóveis.....	8034
Lonas de algodão.....	7871
Louça para resistir ao fogo.....	7879
» manufaturas de.....	
Lousa (V. Ardósia).....	1054
Lúpulo.....	

M

Maças.....	4324
Machados.....	9415
Madeiras, matérias primas de.....	1500
» a.....	1599
» compensadas.....	1589
» em bruto.....	1591
» serradas em tabuas.....	1597
» , manufaturas de.....	6500
» a.....	6599
Madrepérola.....	0259
Magnésia calcinada (Óxido de magnésio).....	8756
Magnético (V. Óxido ferroso férrico).....	
Malas de couro.....	5695
» de papelão.....	6735
Malte (V. Cevada torrefata).....	
Manchons (V. Agasalhos).....	
Mangas ou chaminés de vidro.....	7885
Mangueiras de outras fibras vegetais.....	8197
Manufaturas de algodão com mescla de seda.....	8091
» de prata com marfim e outras matérias.....	7123
» a.....	6794
Mapas geográficos e semelhantes.....	
Maquetes (V. Desenhos).....	
Máquinas (V. Aparelhos).....	
» a ar comprimido e rarefeito, n. e.....	9769
» agrícolas (V. Instrumentos).....	
» , aparelhos e utensílios para as indústrias, n. e.....	9699
» , aparelhos e utensílios para as indústrias siderúrgica e metalúrgica.....	9665
» , aparelhos e utensílios para as indústrias têxteis, n. e.....	9639
» , aparelhos e utensílios para beneficiamento de cereais e produtos agrícolas.....	9640
» , aparelhos e utensílios para fabricação da cerveja.....	9642
» , aparelhos e utensílios para fabricação de artefatos de metal.....	9662
» , aparelhos e utensílios para fabricação de cigarros e semelhantes.....	9643
» , aparelhos e utensílios para fabricação de cimento.....	9651
» , aparelhos e utensílios para fabrico de açúcar e álcool.....	9645
» , aparelhos e utensílios para indústria de cacau.....	9630
» , aparelhos e utensílios para indústria de borracha.....	9644
» , aparelhos e utensílios para indústria de calçados.....	9626
» , aparelhos e utensílios para indústria de celulose.....	9631
» , aparelhos e utensílios para indústria de cerâmica e vidro.....	9619
» , aparelhos e utensílios para indústria de couros e peles.....	9624
» , aparelho e utensílios para indústria de laticínios, n. e.....	9675

Máquinas aparelhos e utensílios para indústria de mineração.	9655
> , aparelhos e utensílios para indústria de óleos vegetais e seus derivados.....	9635
> , aparelhos e utensílios para indústria de papel.....	9636
> , aparelhos e utensílios para indústria de pesca.....	9647
> , aparelhos e utensílios para indústria de petróleo.....	9656
> , aparelhos e utensílios para indústrias alimentares, n. e.	9649
> , aparelhos e utensílios para indústrias extrativas, n. e.	9650
> , aparelhos e utensílios para indústrias químicas, n. e.	9639
> , aparelhos e utensílios para trabalhar madeiras e metais.....	9669
> , aparelhos elétricos e artigos eletrotécnicos.....	9500 a 9599
> centrífugas.....	9744
> de calcular, "Hollerith" e outros sistemas.....	9782
> de costura.....	9780
> de escrever.....	9781
> de germinar e incubar.....	9783
> e aparelhos (Outras).....	9700 a 9799
> e aparelhos elétricos para uso doméstico, n. e.	9556
> e aparelhos elétricos para uso profissional, n. e.	9557
> e ferramentas pneumáticas.....	9741
> elétricas para encerrar, varrer e semelhantes.....	9555
> ferramentas.....	9743
> fotográficas.....	9030
> Hollerith (V. Máquinas de calcular).	
> motrizes a gás, petróleo, álcool, nafta ou ar quente.....	9750
> motrizes a vapor, n. e.	9739
> motrizes, n. e.	9759
> operatrizes, n. e.	9789
> para acondicionamento de ar.....	9760
> para beneficiar algodão (V. Descaroçadores).	
> para conservação de estradas.....	9796
> para construção, execução e exploração de fornecimento de água, luz e outros serviços públicos e semelhantes.....	9797
> para escritório, n. e.	9785
> para usos profissionais.....	9784
> para registrar pagamentos.....	9787
> para tipografia.....	9397
> para trabalhos de engenharia.....	9798
> para uso doméstico, n. e.	9786
Maquinismos para relógios (V. Peças).	
Marcas (V. Botões).	
Marfim.....	0264
> vegetal (V. Corozó).	
Mármore.....	2057
Marroquim (V. Camurça).	
Massa de papel (V. Papelão).	
Massas alimentícias, n. e.	4869
> ou pastas.....	8949
Mata borrão.....	6663
Matérias gelatinosas.....	0869
> plásticas ou resinas sintéticas.....	3400 a 3499
> plásticas, manufaturas de.....	8400 a 8499
> primas e preparações animais não classificadas para as indústrias.....	0900 a 0999
> primas e preparações para curtume, n. e.	3969
> primas e preparações para perfumaria, n. e.	3979
Medicamentos (V. Drogas).	
> opoterápicos, substâncias organoterapêuticas e outros produtos opoterápicos.....	8859
> de algodão.....	8077
> escúrio em bruto.....	2651
> refinado.....	2658
Mesas para operações.....	9144
> de uso corrente, matérias primas.....	2500 a 2599
> de uso corrente, manufaturas de.....	7500 a 7599
> de uso especial, matérias primas.....	2600 a 2699
> de uso especial, manufaturas de.....	7600 a 7699
> e metalóides coloidais.....	8866
> preciosos em preparações químicas.....	8867

Metalóides, n. e.	2759
> coloidais (V. Metais).	
> para análise ou uso científico.....	2796
Micrômetros.....	9054
Minerais preciosos, semi-preciosos e raros, matérias primas de	2100 a 2199
> preciosos, semi-preciosos e raros, manufaturas de....	7100 a 7199
Minérios metálicos, n. e.	2299
Miáio (V. Litargírio).	
Misturas e emulsões de asfalto, pixe e alcatrão.....	2379
Mobiliás, móveis e peças avulsas de ferro e aço, n. e.	7429
> , móveis e peças avulsas de madeira.....	6529
Modelos (V. Desenhos).	
> de papelão ou massa de papel para estudos de anatomia, outras ciências, artes e ofícios.....	6786
Moada-papel ou bilhetes de banco.....	6795
Moinhos de vento.....	9755
> , exceto os de vento.....	9794
Moiões (V. Cadernais).	
Molas (V. Cadeados).	
> para vagões (V. Trucks).	
Moldes de papel para artes e ofícios.....	6791
Molhos temperados (V. Condimentos).	
Molibdênio em fio.....	7664
Moluscos (V. Crustáceos).	
Morfina e seus sais.....	8815
Mortalhas para cigarros.....	6725
Motocicletas.....	9880
Motores elétricos.....	9525
> para automóveis.....	9823
Móveis (V. Mobílias).	
Músicas.....	6796

N

Naftalina.....	8547
Navalhas.....	9405
Negro de fumo ou pó de sapato.....	2916
Níquel.....	2679
> , manufaturas de.....	7679
Nitrato de amônio.....	8640
> de chumbo.....	8642
> de potássio.....	8646
> de potássio impuro (V. Salitre).	
> de sódio.....	8647
> de sódio impuro (V. Salitre do Chile).	
Nitratos e nitritos, n. e.	8649
Nitrito (V. Nitratos).	
Nitrobenzol, nitrotolúis, clorobenzóis e clordinitrobenzóis..	8552
Nitrotolúis (V. Nitrobenzól).	
Níveis comuns de bolha de ar.....	9446
Nozes.....	4306

O

Objetivas oculares, condensadores e lentes.....	9065
Objetos (V. Aparelhos).	
> (V. Instrumentos).	
> de cobre para cima de mesa, parede ou teto, de adorno ou fantasia.....	7554
> de cobre para serviço de mesa.....	7556
> de ferro e aço de uso doméstico ou pessoal.....	7486
> de ferro e aço para cima de mesa, parede ou teto, de adorno ou fantasia.....	7484
> de louça para cima de mesa, parede ou teto de adorno ou fantasia.....	7874
> de louça para serviço de mesa.....	7876
> de madeira de uso doméstico.....	6586
> de madeira para cima de mesa, parede ou teto, de adorno ou fantasia.....	6584
> de matérias plásticas de uso doméstico.....	8496
> de vidro para cima de mesa, parede ou teto, de adorno ou fantasia.....	7884
> de vidro para serviço de mesa.....	7886
Obras de aço (V. de ferro).	
> de bronze e outras ligas de cobre.....	7574
> de cobre, n. e.	7579
> de cortiça, n. e.	6019
> de ferro e aço cromadas, douradas, niqueladas ou pretadas, n. e.	7494
> de ferro e aço envernizadas, galvanizadas ou pintadas, n. e.	7495
> de ferro e aço esmaltadas, n. e.	7497
> de ferro e aço para construções, n. e.	7459
> de ferro e aço para instalações sanitárias.....	7496
> de folha-de-flandres, n. e.	7439
> de malacacheta (V. de mica).	
> de mica ou malacacheta.....	7097

Pinho	1546
Pinos (V. Arestas).	
Pipas (V. Ancoretas).	
Pita	1296
Piteiras (V. Cachimbos).	
Pixe de alcatrão.....	1997
Placas ou róis para fotografia.....	9081
Plantas vivas.....	1090
Plastificantes.....	3986
Platina.....	2119
> , manufaturas de.....	7119
Plombagina (V. Grafite).	
Pneumáticos.....	9893
Pó de sapato (V. Negro de fumo).	
Polés (V. Cadernais).	
Pomadas (V. Balsamos).	
Ponteiras (V. Cabos).	
Porcas (V. Parafusos).	
Pórfito (V. Alabastro).	
Porta-moedas (V. Carteiras).	
Portões (V. Caixailharia).	
Pós (V. Líquidos).	
Postes e torres de ferro e aço para cabos de transmissão elétrica.....	7456
Potassa (Carbonato neutro de potássio).....	8606
> cáustica (Hidróxido de potássio).....	8736
Potes (V. Garrafas).	
Prata.....	2129
> , manufaturas de.....	7129
Prensas filtros.....	9712
> hidráulicas.....	9713
> para algodão.....	9685
> para numerar, marcar ou picotar papel.....	9715
> exclusive as para beneficiar algodão, n. e.....	9719
Preparações (V. Matérias primas).	
> a base de sais de cromo para curtume.....	3966
> a base de sais de cromo para preservação do ferro e do aço.....	8973
> a base de sais de ouro, prata e platina para indústria de cerâmica.....	8974
> farmacêuticas (V. Drogas).	
> , n. e.....	8979
> nutritivas e dietéticas.....	8874
> para análise.....	8989
> para cervejeiros.....	1998
> para dentista.....	9196
> purgativas.....	8877
> químicas para a indústria têxtil.....	3956
Presuntos.....	4554
Produtos alimentícios para animais	4900
> a.....	4999
> da destilação do carvão.....	2339
> de matadouro e caça.....	4500
> a.....	4599
> de pesca.....	4600
> a.....	4699
> diversos.....	4800
> a.....	4899
> opoterápicos (V. Medicamentos).	
> químicos agressivos, sujeitos à licença do Ministério da Guerra.....	8795
> químicos inorgânicos.....	8700
> a.....	8799
> químicos orgânicos.....	8500
> a.....	8599
> químicos orgânicos para análise.....	8589
> químicos para análise, n. e.....	8789
> refratários, n. e.....	7088
Projetores (V. Faróis).	
Prussiato amarelo (Ferrocianeto de potássio).....	8374
Pulverizadores e aparelhos semelhantes para lavoura.....	9775
Purpurinas (V. Córes metálicas).	

Q

Quadros (V. Espelhos).	
Quebracho.....	1547
Queijos.....	4739
Querosene.....	2363
Quinino e seus sais.....	8816

R

Radiadores para automóveis.....	9825
Rádio e produtos radíferos.....	2175
Rádios-vitrólas (V. Aparelhos de rádio).	
Raízes e bulbos para medicina.....	1069
"Rayon", viscoso e semelhantes em bruto, n. e.....	3379
> , viscoso e semelhantes em fio, para tecelagem.....	3356
> , viscoso e semelhantes, manufaturas de.....	3350
> a.....	8389
Rebites (V. Arestas).	
Rebolos de granito.....	7066
> e pedras de amolar, de esmeril e outros abrasivos.....	7006
Recipientes de ferro e aço para condução de mercadorias.....	7490
Refrigeradores (V. Celadeiras)	
Registradores de gás (V. Contadores).	
Registros (V. Torneiras).	
Relógios de algebeira ou de pulso.....	9370
> de cima de mesa, de parede, de pendurar e de pousar no chão ou de armário.....	9371
> , n. e.....	9379
> próprios para logradouros públicos, edifícios e torres.....	9378
> registradores de frequência.....	9375
Removedores de tinta (V. Dissolventes).	
Resíduos da fição (V. Desperdícios de lã).	
> do beneficiamento de lã.....	3223
> e retalhos de alumínio.....	2607
Resina negra de pinho ou breu.....	1857
Resinaromas ou fixadores de perfumes.....	3977
Resinas de pinho, "Bourgogne" e colofônia.....	1856
> minerais ou fósseis (V. Cêras).	
> naturais (V. Gomas).	
> sintéticas (V. Matérias plásticas).	
Retalhos de alumínio (V. Resíduos).	
> de lã (V. Trapos).	
> de linho (V. Trapos).	
> de papel (V. Fragmentos).	
Reveladores e fixadores para fotografia.....	8996
Revistas (V. Almanques).	
Rodas massiças de borracha.....	9894
> para vagões (V. Trucks).	
Rolamentos e esferas para mancais.....	9727
Rólis ou discos de cortiça.....	6013
Róis para fotografia (V. Placas).	
Rotim (V. Junco).	
Roupa de linho de cama ou mesa.....	8176
> feita de algodão.....	8078
> feita de lã.....	8238
> feita de "rayon", viscoso e semelhantes.....	8378
> feita de seda.....	8278

S

Sabões, sapólios saponáceos e semelhantes, n. e.....	3997
> , sapólios, saponáceos e semelhantes para a indústria têxtil.....	3957
Sabonetes medicinais.....	8897
Sacos de papel para embalagem de frutas.....	6726
Sais de cromo, n. e.....	8692
> de cromo para análise.....	8682
> halóides, n. e.....	8619
> halóides, para análise.....	8681
> minerais.....	8600
> a.....	8699
> orgânicos de cromo.....	8572
Sal amargo ou sulfato de magnésio.....	8665
> de Glauber (Sulfato neutro de sódio).....	8667
> para uso culinário.....	4817
> para uso industrial.....	2093
Salitre (Nitrito de potássio impuro).....	8936
> do Chile (Nitrito de sódio impuro).....	8907
Sapólios (V. Sabões).	
Saponáceos (V. Sabões).	
Sardinhas em conserva.....	4666
Sêbo comum ou graxa.....	9337
Secantes ou secativos.....	3987
Secativos (V. Secantes).	

Sêda, matérias primas de.....	3250
> a.....	3279
> em fio, n. e.....	3269
> em fio para bordar, coser e semelhantes.....	3254
> , manufaturas de.....	3250
> a.....	8289

Selênio.....	2726
Selos e outras fórmulas de franquia postal ou telegráfica.....	6798
Semeadoras.....	0605
Sementes, bagas, grãos, frutos e semelhantes.....	1600
> a.....	1699
> de cânhamo.....	497 ²
> de linho ou linhaça.....	167 ¹
> para agricultura.....	169 ⁷
> frutos e semelhantes próprios para medicina.....	168 ⁹
Sémolas (V. Farinhas).....	
Semolinhas (V. Farinhas).....	
Seringas de vidro graduadas.....	9197
Seruns, vacinas e semelhantes.....	8598
Signal oil (V. Óleos para lamparinas).....	
Silex preparada para isqueiros e semelhantes.....	2078
Sílicas (V. Areias).....	
Silicato de potássio.....	8696
> de sódio.....	8697
Silício de alumínio para fabricação de aço.....	2606
Sinais luminosos (V. Faróis).....	
Sintanas ou cortinas sintéticos.....	3967
Sisal ou agave.....	1297
Soda cáustica (Hidróxido de sódio).....	8737
Solda de ferro e aço.....	2498
Soldas de estanho.....	2578
Substâncias organoterapêuticas (V. Medicamentos).....	
Substitutos de banha de porco.....	4779
Sucos (V. Sumos).....	
Sulfato de alumínio.....	8660
> de amônio.....	8904
> de bário.....	8662
> de cobre.....	8664
> de magnésio (V. Sal amargo).....	
> de potássio.....	8927
> neutro de sódio (V. Sal de Glauber).....	
Sulfatos e alumens, n. e.....	8669
Sulfetos de antimônio.....	8651
> de sódio.....	8657
> n. e.....	8659
Sulfitos, hidrosulfitos e hiposulfitos.....	8679
Sumos ou sucos, n. e.....	1889
Super-carburantes e anti-detonantes.....	8997
Superfosfatos de cálcio.....	8918
Superóxidos (V. Peróxidos).....	

T

Tabletes (V. Pastilhas).....	
Talco em bruto.....	2087
Tanques (V. Grandes depósitos).....	
Tapetes (V. Alcatifas).....	
Tartarato de antimônio e potássio (V. Tártaro emético).....	
Tártaro emético (Tartarato de antimônio e potássio).....	8578
Teares.....	9686
Tecidos de algodão brancos.....	8009
> de algodão com mescla de seda.....	8031
> de algodão crus.....	8019
> de algodão estampados.....	8024
> de algodão, n. e.....	8039
> de algodão tintos.....	8027
> de cabelos e pêlos.....	5139
> de junco ou rotim.....	6133
> de lã, n. e.....	8209
> de linho, n. e.....	8169
> de papel.....	6739
> de pêlos (V. de cabelos).....	
> de "rayon", viscosa e semelhantes.....	8359
> de rotim (V. de junco).....	
> de seda, n. e.....	8259
> de viscosa (V. de "rayon").....	
> e artefatos de amianto.....	7015
Tela de amianto (V. Cartão).....	
> de arame de cobre.....	7537
Telhas (V. Chapas).....	
Temperos e condimentos ao natural, n. e.....	4489
Tecbromina e seus sais.....	8818
Terçados ou faços de mato.....	9407
Termômetros.....	9058
Terras (V. Pedras).....	
> coloridas.....	2988
Tês (V. Cantoneiras).....	
Tesouras.....	9408
Tijolos de argila para limpar facas.....	7033
> e outras peças de sílica para construção de fornos.....	7028
> e outras peças refratárias de argila.....	7034
Tinta para escrever.....	3921
> para impressão.....	3922
Tintas, n. e.....	3929
> para squarela, desenho ou pintura.....	3920
> preparadas a água.....	3923
> preparadas a base de betume.....	3927
> preparadas a base de piroxilina.....	3925
> preparadas a base de verniz.....	3924
> preparadas a óleo.....	3926
Tinturas medicinais (V. Alcoólatos).....	
Tipos, espaços e semelhantes para tipografia.....	7598
Tiras de couro para chapéus.....	5647
Torneiras, registros e válvulas de cobre.....	7528
> , registros e válvulas de ferro e aço.....	7448

Tornos.....	9742
Torres (V. Postes).....	
Tragadol (V. Tragol).....	
Tragon ou tragadol.....	1858
Tranças (V. Cadarços).....	
> e obras semelhantes de palha.....	6247
Transformadores estáticos.....	9527
Trapos, ourelas e retalhos de lã.....	8248
Tratores agrícolas.....	9606
> , exclusive os agrícolas, rôlos mecânicos, compressores a vapor, petróleo, álcool, essência ou eletricidade.....	9756
Treetex (V. Celotex).....	
Trenas ou fitas de medir.....	9448
Trens-unidades, elétricos.....	9830
Triциclos e bicicletas a pedal.....	9882
Trigo em grão.....	4107
Trilhos, cremalheiras e acessórios de ferro e aço.....	7477
Trincos (V. Cadeados).....	
Trucks, rodas, eixos, molas e outras peças da parte inferior de vagões.....	9836
Tubos para máquinas de fição (V. Carretéis).....	
> calhas e semelhantes de amianto.....	7017
> de aço (V. de ferro).....	
> de borracha.....	6887
> de cobre.....	7577
> de ferro e aço, exclusive os flexíveis.....	7488
> de vidro.....	7887
> flexíveis de ferro e aço.....	7487
> para linha (V. Carretéis).....	
> para rádios (V. Válvulas).....	
Tungstênio ou volfrâmio em fio.....	7684
Turbinas a vapor.....	9732
> hidráulicas.....	9737

U

Uisque.....	4028
Utensílios (V. Ferramentas).....	
> (V. Máquinas).....	
Uvas frescas.....	4328
> secas ou passas.....	4368

V

Vacinas (V. Seruns).....	
Vagões para estrada de ferro.....	9834
Vagonetes para estabelecimentos agrícolas, industriais e de minas.....	9833
Válvulas (V. Torneiras).....	
> e tubos para rádios.....	9508
Vaselina para farmácia.....	2343
> para indústria.....	2342
Vegetais próprios para medicina, indústria e outros usos.....	1000
> a.....	1099
> b.....	9800
> c.....	9899
Veículos e acessórios.....	
Velas para filtros (V. Discos).....	
Velas para motores.....	9753
Veludos (V. Pelúcias).....	
Ventiladores, aspiradores de pó e semelhantes.....	9558
Verde Paris.....	2918
Vermelho de ferro (Óxido de ferro férrico).....	8754
Vernizes.....	3988
Vidro em pó ou em fio.....	2889
> , manufaturas de.....	7800
> a.....	7889
Vidros para óculos.....	9068
> para relógios.....	9388
Vime.....	1159
Vinagre.....	4818
Vinho do Porto e semelhantes.....	4076
Vinhos comuns de mesa até 14 graus.....	4071
> comuns de mesa de mais de 14 graus.....	4072
> espumantes, n. e.....	4075
> medicinais (V. Elixires).....	
Visceras (V. Línguas).....	
Viscose ("V. Rayon").....	
Vitamina C (Ácido ascórbico).....	
Vitaminas (V. Ácido ascórbico).....	
Vitrolas (V. Gramofones).....	
Volfrâmio (V. Tungstênio).....	

X

Xaropes (V. Elixires).....	
----------------------------	--

Z

Zarcão (V. Litargírio).....	
Zinco, matérias primas.....	2580
> a.....	2589
> em barras, lingotes, linguados e verguinhas.....	2581
> em lâminas ou placas.....	2585
> b.....	7580
> , manufaturas de.....	7589

Borracha, matérias primas de.....	1820
> a.....	1849
> coquirana.....	1842
> entrefina.....	1824
> fina.....	1822
> fina crepe.....	1823
> líquida (V. Látex).....	
> mangabeira.....	1845
> maniçoba.....	1844
> massaranduba.....	1846
> , n. e.....	1829
> , guta-percha, ebonite e semelhantes, manufaturas de	6800
> em fio.....	6889
> em outros artefatos e obras de com algodão.....	6829
> em tecidos de algodão.....	6835
> em tecidos e outros artefatos com mescla de "rayon"	6830
> em tecidos e artefatos com mescla de qualquer ma-	6833
téria têxtil, n. e.....	6839
Botões ou mareas de chifre ou osso.....	5243
> ou mareas de corozô, jarina e semelhantes.....	6023
> ou mareas de madrepérola.....	5253
> ou mareas de matérias plásticas.....	8143
> ou mareas, n. e.....	9943
Brinquedos de madeira.....	6580
> , n. e.....	9980
Brochas (V. Pincéis).....	
Bronze-côres (V. Côres metálicas).....	
Bulbos para lâmpadas (V. Empôlas).....	

C

Cabelo animal (V. Crina).....	
Cabelos e pêlos, matérias primas de.....	0100
> a.....	0199
> e pêlos, manufaturas de.....	5100
> a.....	5199
Cabo ou cordoalha de cobre para instalações elétricas.....	9564
Cabos de madeira para chapéus-de-chuva ou sol.....	6545
> de madeira para vassouras.....	6593
> e fios de cobre, com capa de chumbo, para instalações	
elétricas.....	9567
> e fios para instalações elétricas, n. e.....	9569
Cabriúva.....	1521
Cacau em amêndoas.....	4413
> em pasta.....	4414
> n. e.....	4419
> pulverizado.....	4415
Caçrolas, fôrmas e semelhantes para o fogo, alguidares, potes	
e semelhantes de argila.....	7031
Cadeados, fechaduras, trincos, molas e semelhantes, de cobre.	7520
> fechaduras, trincos, molas e semelhantes de ferro e	
aço.....	7440
Cadeiras para dentistas.....	9161
Cadernos escolares.....	6720
Cães e gatos.....	0002
Café em grão.....	4423
> torrado ou moído.....	4425
Cafeína e seus sais.....	8811
Caixas de madeira para encaixotamento, armadas ou não.....	6501
Cal.....	2850
Calçados de couro.....	5609
> e galochas de borracha.....	6876
Calhas de amianto (V. tubos).....	
Câmaras de ar.....	9892
Camarão secos.....	4612
Camurça, marroquin e semelhantes.....	0692
Canã da Índia, bambu e semelhantes.....	1119
Canela (Madeira).....	1512
Canjica de arroz.....	4121
> de milho.....	4126
Cânhamo, matérias primas de.....	3100
> a.....	3119
> em fio.....	3109
> , manufaturas de.....	8100
> a.....	8119
> n. e.....	9401
Canivetes.....	
Cantaria (V. Granito).....	
Cantoneiras, tês e semelhantes.....	2490
Caolim.....	2033
Capas (V. Alburns).....	
Cápsulas, grânulos e semelhantes.....	8839
Carbonados.....	2191
Carbureto de cálcio.....	8445
Carnarina.....	4993
Carne de boi, congelada.....	4511
> de boi, em conserva.....	4551
> de boi, em salmoura.....	4521
> de boi, resfriada.....	4512

Carne de carneiro, frigorificada.....	4516
> de pôrco defumada.....	4548
> de pôrco, em conserva.....	4558
> de pôrco, em salmoura.....	4528
> de pôrco, frigorificada.....	4518
> seca ou charque.....	4531
Carnes em conserva, n. e.....	4559
Caroá em fio.....	1201
> (Fibra).....	1291
> (Fruto).....	1671
Carros de tração animal.....	9841
Cartão para carteiras de cigarros e outros usos.....	6672
Carteiras, charuteiras, porta-moedas e semelhantes.....	5674
Carvão de pedra.....	2321
Carvões vegetais.....	1909
Cascas, folhas e semelhantes para medicina.....	1089
Cascos ou unhas.....	0229
Castanhas de caju.....	4308
> -do-pará, com casca.....	1663
> -do-pará, sem casca.....	4803
Caucho.....	1327
Caules não lenhosos, matérias primas de.....	1100
> a.....	1199
> não lenhosos, manufaturas de.....	6100
> a.....	6199
Cebolas.....	4482
Cedro.....	1531
Celulóide, manufaturas de.....	8400
> a.....	8439
Cera de abelha.....	0310
> de carnaúba.....	1312
> de ouricuri.....	1318
Cêras, n. e.....	1319
Cerdas.....	0119
Cereais e legumes, em conserva.....	4159
> , n. e.....	4129
Cérebro, glândulas e semelhantes.....	8851
Cerveja.....	4032
Chá.....	4439
Chaminés de vidro (V. Mangas).....	
Chapéus-de-chuva ou sol.....	9974
> enfeitados de feltro.....	8233
> enfeitados de palha de arroz e semelhantes.....	0275
> simples de feltro.....	8232
> simples de palha de arroz e semelhantes.....	6274
> simples de palha do Chile e semelhantes.....	6272
> simples, n. e.....	9972
Charque (V. Carne seca).....	
Charuteiras (V. Carteiras).....	6033
Charuto.....	1841
Chicle.....	
Chifre (V. Pontas).....	
Chocolate.....	4416
Chumbo, matérias primas de.....	2509
> manufaturas de.....	7509
Cigarrilhos.....	6034
Cigarros.....	6035
Cimento "Portland" comum.....	2856
Cinzas de ouriversaria.....	2823
Citrinos.....	2178
Cloreto de cálcio.....	8532
Colbertores de algodão.....	8081
Côcos.....	4305
> e outras partes de vegetais, manufaturas de.....	6000
> a.....	6099
> ralados.....	4365
Cola de peixe.....	0861
> , exclusive a de peixe.....	0862
Colas preparadas.....	8993
Colchas, fronhas, lençóis e semelhantes.....	8084
Condimentos e molhos temperados, n. e.....	4819
Confeitos, balas e bombons.....	4822
Conservas e extratos, n. e.....	4873
Copal.....	1852
Corantes (V. Côres).....	
> orgânicos.....	3919
Cordoalha de algodão.....	8094
> de cobre (V. Cabo).....	
> de fibras.....	6294
> de outras fibras vegetais.....	8194
Côres metálicas em pó (Purpurinos ou bronze-côres).....	2914
Correias de borracha para máquinas.....	6861
Couros (V. Peles).....	
> de pôrco, curtidos.....	0668
> de pôrco salgados.....	0548
> de pôrco, secos.....	0568
> vacuns curtidos ou sola.....	0661
> vacuns, salgados.....	0541
> vacuns, secos.....	0561
Creolina e semelhantes.....	8871
Crina ou cabelo animal.....	0129
> vegetal ou zóstera marina.....	1248

Cristal de rocha (V. Quartzo).....			
Crosta, quadros e raspas.....	0694		
Crustáceos e moluscos, em conserva.....	4629		
Cumaru.....	1666		
Curativos cirúrgicos, n. e.....	9139		
Cutelaria, ferramentas e outros utensílios.....	{ 9400		
a.....	{ 9499		
, n. e.....	9409		
D			
Desincrustantes de caldeiras.....	3991		
Desperdícios de borracha.....	6888		
de lá ou resíduos da fiação.....	3222		
Despojos animais, matérias primas de.....	{ 0200		
a.....	{ 0299		
animais, manufaturas de.....	{ 5200		
a.....	{ 5299		
Dextrina.....	1871		
Diamantes.....	2162		
Discos ou velas para filtrar, de pedras e de outras matérias minerais.....	7083		
para vitrolas e semelhantes.....	9343		
Doces de confeitaria, n. e.....	4829		
Dormentes.....	1572		
Drágeas (V. Cápsulas).....			
Drogas, medicamentos e preparações farmacêuticas.....	{ 8800		
a.....	{ 8809		
E			
Ebonite, manufaturas de (V. Borracha).....			
Elevadores elétricos.....	9594		
Elixires, licores, vinhos e xarops medicinais.....	8892		
Empólas de vidro para laboratórios.....	7851		
e lâmpadas para aparelhos de raios X e semelhantes.....	9518		
ou bulbos de vidro para lâmpadas elétricas.....	7881		
Emulsões e óleos medicinais.....	8893		
Envelopes para cartas, officios e semelhantes.....	6722		
Ervilhas.....	4112		
Escôvas de cabelos e pêlos.....	5119		
de fibras.....	6219		
Espaciarias, n. e.....	4449		
Espelhos e quadros.....	9953		
Esponjas ordinárias.....	0281		
Essência de mau rosa.....	1971		
Essências de frutas cítricas.....	1970		
outras.....	1993		
para perfumaria, n. e.....	1978		
Estanho, matérias primas de.....	2519		
Estanho, manufaturas de.....	7519		
Esterina ou margarina de algodão.....	1383		
Esteiras e esteirinhas.....	6295		
Esteirinhas (V. Esteiras).....			
Estôpa de algodão.....	3093		
de linho.....	3153		
de outras fibras vegetais.....	3193		
Extrato de quebracho.....	1963		
Extratos (V. Conservas).....			
de carne.....	4573		
F			
Facas.....	9402		
Farelo de caroço de algodão.....	4932		
de milho.....	4926		
de trigo.....	4933		
Farelos, n. e.....	4939		
Farinha de aveia.....	4172		
de bananas.....	4372		
de mandioca.....	4175		
de milho.....	4176		
de ossos.....	8917		
de sangue.....	8922		
de trigo.....	4177		
Farinhas de frutas, n. e.....	4379		
, sêmolas e semolinhas, n. e.....	4179		
Fechaduras (V. Cadeados).....			
Fechos de cobre para bolsas, malas e semelhantes.....	7544		
Fécula (V. Amido).....			
de araruta.....	4160		
Féculas (V. Amidos).....			
, n. e.....	4169		
Feijão.....	4114		
Fel de boi.....	0893		
Fermentos (V. Leveduras).....			
Ferramentas e utensílios manuais para artes e officios.....	9419		
e utensílios para máquinas.....	9469		
grossas.....	9419		
Ferro e aço, matérias primas de.....	{ 2400		
a.....	{ 2499		
em barras, vergalhões e verguinhas.....	2411		
em lâminas ou placas.....	2415		
fundido ou gusa.....	2409		
manganês.....	2420		
níquel.....	2421		
silício.....	2422		
e aço, manufaturas de.....	{ 7400		
a.....	{ 7499		
Ferros de engomar elétricos.....	9554		
de engomar, exclusive os elétricos.....	9434		
Fibras, matérias primas de.....	{ 1200		
a.....	{ 1299		
, manufaturas de.....	{ 6200		
a.....	{ 6299		
Filtros de crina.....	5131		
Fios (V. Cabos).....			
Fio de cobre isolado para instalações elétricas.....	9563		
Fitas de seda.....	8264		
isolantes de algodão.....	8037		
para máquinas de escrever e semelhantes.....	9795		
Fixadores para fotografia (V. Reveladores).....			
Fogareiros, fornos e semelhantes de ferro e aço.....	7483		
Fogões a gás de ferro e aço.....	7482		
Fólias de jaborandi.....	1044		
(V. Cascas).....			
Folhinhas (V. Almanagues).....			
Formas (V. Caçarolas).....			
Fornos (V. Fogareiros).....			
Fósforos.....	9916		
Frascos (V. Garrafas).....			
Fronhas (V. Colchas).....			
Frutas de mesa e seus produtos.....	{ 4300		
a.....	{ 4399		
em conserva, outras.....	4359		
frescas ou verdes, n. e.....	4329		
Frutos (V. Sementes).....			
e sementes oleaginosas, n. e.....	1679		
Fumo desfiado.....	6031		
em corda.....	1032		
em fôlhas.....	1033		
G			
Gado cavalari.....	0063		
muq.....	0065		
, n. e.....	0039		
vacum.....	0061		
Galalite e semelhantes.....	3469		
e semelhantes em lâminas.....	8465		
e semelhantes, manufaturas de.....	8459		
Galochas (V. Calçados).....			
Garrafas, frascos e potes de vidro.....	7832		
Gase em tiras e ataduras.....	9134		
Gatos (V. Cães).....			
Gergelim (V. Sésamo).....			
Gesso em bruto.....	2035		
Germens de trigo.....	1677		
Gis ou greda, preparada para qualquer fim.....	2067		
Glândulas.....	0895		
Glicerina.....	8515		
Glicose de milho.....	1893		
Glicoses.....	1895		
Golubas em doces e geléias.....	4354		
Goma arábica.....	1851		
laca.....	1859		
Gomas, resinas e bálsamos naturais, n. e.....	1859		
Gongalo Alves.....	1536		
Gordura de côco.....	4494		
ou banha de caroço de algodão.....	4495		
Gotas medicinais.....	8396		
Grafite ou plombarina.....	2095		
Grampos, pentes, travessas e semelhantes de borracha.....	6877		
, pentes, travessas e semelhantes de celulósida.....	8417		
, pentes, travessas e semelhantes de chifre ou osso.....	5247		
Grandas.....	2173		
Granito ou cantaria.....	2053		
, manufaturas de.....	7069		
Grânulos (V. Cápsulas).....			
Grãos (V. Sementes).....			
"Grape-fruits".....	4313		
Graxa animal (V. Sebo).....			
Graxas sólidas ou semi-sólidas, n. e.....	0339		

Greda (V. Giz).....	1533
Guajuvira.....	1894
Guaraná.....	4035
> (Bebidas).....	
Guardanapos (V. Toalhas).....	
Gusa (V. Ferro).....	1843
Guta-percha.....	
> , manufaturas de (V. Borracha).....	

H

Hematita.....	2243
Hidróxido de sódio (V. Soda cáustica).....	

I

Ilmenita e areia de ferro titânico.....	2274
Imbuia.....	1514
Injeções medicinais.....	8849
Inseticidas e semelhantes.....	8969
Instrumentos (V. Aparelhos).....	
> de música e acessórios, n. e.....	9349
> e máquinas agrícolas.....	9609
Intestinos (V. Línguas).....	
Ipê.....	1503
Ipecaçuanha.....	1064
Isoladores de matérias cerâmicas.....	9576
Itaúba.....	1515

J

Jacarandá.....	1522
Jatobá.....	1853
Jequitibá.....	1534
Jornais (V. Almanagues).....	

Juta, matérias primas de.....	{ 3120
a.....	3139
> em fio para tecelagem.....	3126
> manufaturas de.....	{ 8120
a.....	8139
Jutafásica.....	1854

L

Lã, matérias primas de.....	{ 3200
a.....	3229
> em fio, n. e.....	3209
> em fio para bordar, crochê, tricô e semelhantes.....	3204
> em fio para tecelagem.....	3206
> , manufaturas de.....	{ 8200
a.....	8249

Ladrilhos (V. Azulejos).....	
Lâminas de borracha com ou sem tecido interior.....	6883
> de vidro para vidraças, clarabóias, navios e outros usos.....	7819
Lâmpadas elétricas comuns para iluminação.....	9534
> para aparelhos de raios X (V. Empólas).....	

Lanolina.....	0634
Lápis.....	9032
Laranjas.....	4314
Latão e outras ligas de cobre.....	2569
Látex, borracha líquida ou seringa.....	1821

Legumes (V. Cereais).....	
> frescos ou secos, n. e.....	4139
Leite condensado.....	4710
> em pó.....	4712
Leite, n. c.....	4719

Lençol de crepe (V. Crepe sola).....	
Lençóis (V. Colchas).....	

Lentilhas.....	4116
Leveduras e fermentos industriais.....	3994

Licores medicinais (V. Elixires).....	
Limões.....	4315
Línguas congeladas.....	4560
> em conserva.....	4563
> , intestinos e outras vísceras, em conserva ou de qualquer outro modo preparadas.....	4569
> , intestinos e outras vísceras, em salmoura ou defumadas.....	4568
> , intestinos e outras vísceras, exclusive para alimentação.....	0896
> , intestinos e outras vísceras, frigorificadas.....	4567

Linho, matérias primas de.....	{ 3140
a.....	3159
> , manufaturas de.....	{ 8140
a.....	8189

Línters de algodão.....	3096
Líquidos, pastas e pós para aluminar, bronzar, cobrear, dourar e pratear.....	3984
Livros para leitura.....	6705
Lixa.....	9984
Lons.....	8034
Louça, manufaturas.....	7879
Louro vermelho.....	1516
Lousa (V. Ardósia).....	

M

Macacatúba.....	1523
Macarrão (V. Aletria).....	

Madeiras, matérias primas de.....	{ 1500
a.....	1599
> compensadas, n. e.....	1589
> de cedro, compensadas.....	1581
> de imbuia, compensadas.....	1584
> de lei, compensadas.....	1585
> de pinho, compensadas.....	1586
> em bruto.....	1591
> , manufaturas de.....	{ 6500
a.....	6599

Magnetita e outros óxidos de ferro.....	2245
Maizena.....	4186

Malacacheta (V. Mica).....	
Mamona, palma-cristi ou rícino.....	1667
Mangas ou chaminé de vidro.....	7885
Manguieiras de lona.....	8098
Manteiga.....	4729
> de cacau.....	1331
Manufaturas de algodão com mescla.....	8091
> de papelão, cartão ou massa de papel.....	6789

Máquinas (V. Aparelhos).....	
> agrícolas (V. Instrumentos).....	

> , aparelhos e utensílios para as indústrias.....	{ 9600
a.....	9699
> aparelhos e utensílios para as indústrias têxteis, n. e.....	9639
> aparelhos e utensílios para beneficiamento de cereais e produtos agrícolas.....	9640
> aparelhos e utensílios para as indústrias alimentares, n. e.....	9649
> aparelhos e utensílios para trabalhar madeiras e metais.....	9669

> , aparelhos elétricos e artigos eletrotécnicos.....	{ 9500
a.....	9599
> de costura.....	9780
> e aparelhos elétricos para uso doméstico, n. e.....	9556

> e aparelhos, outras.....	{ 9700
a.....	9799
> operatrizes, n. e.....	9789

Marcas (V. Botões).....	
Margarina de algodão (V. Estearina).....	
> e semelhantes.....	4794

Mármore.....	2057
> , manufaturas de.....	7057

Marroquim (V. Camurça).....	
Massa de tomate.....	4815
Massaranduba.....	1504
Massas alimentícias, n. e.....	4869
> ou pastas.....	8949
Mate beneficiado.....	4452


Matérias plásticas ou resinas sintéticas.....	{ 3400
a.....	3499


> plásticas, manufaturas de.....	{ 8400
a.....	8499
> primas e preparações para curtume.....	3969
> primas e preparações para perfumaria, n. e.....	3979
> primas e preparações vegetais para perfumaria, n. e.....	1979


Medicamentos (V. Drogas).....	
> opoterápicos, substâncias organoterapêuticas e outros produtos opoterápicos, n. e.....	8859
Meias de algodão.....	8077
Meias de "rayon", viscosc e semelhantes.....	8377
> de seda.....	8277
Mel de abelhas.....	4795
Mel de fumo.....	1896
Mentol.....	3975
Metalóides e vários metais em resíduos e retalhos.....	2797

> e vários metais.....	{ 2700
a.....	2799

Mica ou malacacheta.....	2097	Papel crepon "gaufre", de sãda e semelhantes.....	6623
Milho.....	4106	» em fôlhas, bobinas ou rolos, n. e.....	6669
Minerais preciosos, semi-preciosos e raros, matérias primas de	2100	» em tiras para cigarros.....	6655
» a	2199	» higiênico.....	6662
» a	7100	» para embrulho.....	6614
» preciosos, semi-preciosos e raros, manufaturas de.....	7199	» para escrever.....	6611
Minérios de cromo.....	2219	Passamanaria de algodão.....	8040
» de ferro, n. e.....	2249	Pastas (V. Albus).	
» de manganês.....	2259	» (V. Massas).	
» de níquel.....	2269	Pastilhas (V. Cápsulas).	
» de volfrâmio.....	2298	Pau Brasil.....	1524
» a	2200	» rosa.....	1538
» a	2299	Peças de ferro e aço para instalações elétricas.....	9586
Mobiliás móveis e peças avulsas de madeira.....	6520	» de lã para máquinas.....	8244
Moinhos, excepto os de vento.....	9794	» de louça e vidro para instalações elétricas.....	9587
Molas (V. Cadeados).		» para instalações elétricas, n. e.....	9589
Molhos temperados (V. Condimentos).	6725	» refratárias de argila (V. Tijolos).	
Moluscos (V. Crustáceos).	7821	Pedras e terras.....	2000
Mortalhas de papel para cigarros.....	6725	» a	2099
Mosaicos de porcelana.....	7821	» n. e.....	2079
Móveis (V. Mobílias).		» preciosas, n. e.....	2169
Murumuru.....	1615	» semi-preciosa, n. e.....	2179
N			
Negro de fumo ou pó de sapato.....	2916	» e outras matérias minerais, manufaturas de.....	7000
O			
Objetos (V. Aparelhos).		» a	7099
» de alabastro, mármore, pórfito e pedras semelhantes para cima de mesa, parede ou teto, de adorno ou fantasia.....	7054	Peixes em conserva, n. e.....	4669
» de alumião, de uso doméstico.....	7603	Pêlos conservados por "picklage" ou processo semelhante.....	0592
» de cobre para cima de mesa, parede ou teto, de adorno ou fantasia.....	7554	» de animais selvagens, em bruto, n. e.....	0519
» de cobre para serviço de mesa.....	7556	» de animais selvagens, preparadas, n. e.....	0619
» de cristal e semelhantes.....	7570	» de ariranha, arminho, castor, lontra, raposa e semelhantes, em bruto.....	0511
» de ferro e aço de uso doméstico ou pessoal.....	7486	» de cabra, preparadas.....	0662
» de louça para serviço de mesa.....	7876	» de cabra, secas.....	0562
» de madeira de uso doméstico.....	6586	» de castetu, ou queixada em bruto.....	0612
» de madeira para cima de mesa, parede ou teto, de adorno ou fantasia.....	6384	» de castetu ou queixada preparadas.....	0513
» de pedras e de outras matérias minerais para cima de mesa, parede ou teto, de adorno ou fantasia.....	7934	» de capivata, em bruto.....	0666
» de vidro para cima de mesa, parede ou teto, de adorno ou fantasia.....	7884	» de carneiro, preparadas.....	0566
» de vidro para serviço de mesa.....	7886	» de carneiro, secas.....	0574
Obras de aço (V. de ferro).		» de cobra, jacaré, lagarto e semelhantes, em bruto.....	0674
» de bronze e outras ligas de cobre.....	7574	» de onça e semelhantes, em bruto.....	0515
» de cobre, n. e.....	7579	» de peixe, em bruto.....	0589
» de cortiça.....	6019	» de veado, em bruto.....	0518
» de ferro e aço, cromadas, douradas, niqueladas ou prateadas, n. e.....	7494	» de veado, preparadas.....	0618
» de ferro e aço, envernizadas, galvanizadas ou pintadas, n. e.....	7495	» e couros em bruto.....	0005
» de ferro e aço esmaltadas, n. e.....	7497	» a	0599
» de ferro e aço para instalações sanitárias.....	7496	» e couros, preparados.....	0600
» de fôlha-de-flandres.....	7439	» a	0699
» de malacacheta (V. de mica).		» e couros, manufaturas de.....	5600
» impressas.....	6797	» e couros tintos, engraxados, graneados ou não.....	0698
» de zinco.....	7589	Pêlos (V. Cabelos).	
Óculos.....	9066	Pêlúcias, veludos e semelhantes.....	8030
Óptica.....	1655	Penas, matérias primas de.....	0700
Óleos de algodão.....	8097	» a	0799
Óleo de andiroba.....	1360	Penas de ema.....	0742
» de babaçu.....	1361	» de escrever.....	9938
» de caroço de algodão.....	1362	Perfumes (V. Grampos).	
» de côco.....	1363	Perfumarias, n. e.....	8959
» de copaíba.....	1365	Perfumes sintéticos.....	3976
» de cumaru.....	1366	Peroba.....	1507
» de linhaça.....	1344	Perolas (V. Cápsulas).	
» de mamona, palma-cristi ou ricino.....	1367	Piaçava.....	1226
» de mocotó.....	0863	Pílulas (V. Cápsulas).	
» de optica.....	1345	Pimentas e pimentões.....	4487
Oleomargarina (V. Margarina).		Pimentões (V. Pimentas).	
Óleos de animais marinhos (V. de peixes).		Pincéis e brochas de crina para verniz, pinturas grossas e usos semelhantes.....	5121
» fixos, líquidos vegetais, n. e.....	1369	» e brochas e semelhantes de cabelos e pêlos, n. e.....	5129
» de peixes e de animais marinhos, n. e.....	0359	» e brochas e semelhantes de fibras.....	6229
» medicinais (V. Emulsões).		Pinho.....	1546
Oleostearina (V. Sêbo).		Pipas (V. Ancoretas).	
Ossos.....	0268	Piretro.....	1057
» calcinados em branco.....	0807	Plantas vivas.....	1009
Orelas (V. Trapos).		Plombagina (V. Grafite).	
Outicuri.....	1608	Pneumáticos.....	9893
Óxido de zinco (V. Alvaide de zinco)		Pó de sapato (V. Negro).	
P			
Paina.....	1246	Polvilho (V. Amido).	
Palma-cristi (V. Mamona).		» para alimentação.....	4165
Papel.....	6600	Pontas ou chifres, n. e.....	0289
» a	6699	Porta-moedas (V. Carteiras).	
» b		Potes (V. Garrafas).	
» c		» de argila (V. Caçarolas)	2129
» d		» em bruto.....	2120
» e		» manufaturas de.....	7129
» f		Pregos de ferro e aço.....	7447
» g		Pronsas, exclusive as para beneficiar algodão.....	9719
» h		Preparações (V. Matérias primas).	
» i		Preparações farmacêuticas (V. Drogas).	
» j		Preparações, n. e.....	8979








100000
13700

18111
COM INVENTARIO
FOOT. 10070



14862-48

382.981
C732 mp

14862-48

382.981
C732 mp

Brasil, Serv. de Est. Econ. Fin. ^B

AUTOR

Por mercadorias segundo os pais

TITULO

1943/44

Devolver em

NOME DO LEITOR

14862-48

382.981
C732 mp

Brasil.

1943/44

